



Storage Fittings อุปกรณ์สำหรับจัดเก็บ

Drawers & Drawer Inserts รางลิ้นชักและถาดใส่ของในลิ้นชัก

Hanging Cabinet & Accessories ตู้ลอยและอุปกรณ์สำหรับตู้ลอย

Railing & wall mount storage systems อุปกรณ์ราวแขวนและอุปกรณ์เก็บของแบบติดเข้าผนัง

Waste Bins ถังขยะ

Sinks & Water Taps อ่างล้างจานและก๊อกสำหรับอ่างล้างจาน

Table Legs & Extensions ขาโต๊ะและอุปกรณ์เสริมพื้นโต๊ะ

Lighting Solution อุปกรณ์ส่องสว่าง

Frontal Covers อุปกรณ์เกี่ยวกับหน้าบาน

We reserve the right to alter specifications without notice (HTH Design Kitchen Fittings Catalogue 2022). บริษัทฯ ขอสงวนการเปลี่ยนแปลงรายละเอียดโดยมิได้มีการแจ้งล่วงหน้า (HTH อุปกรณ์ภายในท้องครัว 2565).















































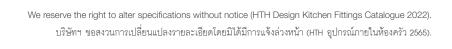












HXFELE

Make your live easier with the perfect combination of Functionality & Design!

at t

We reserve the right to alter specifications without notice (HTH Design Kitchen Fittings Ostelogue <mark>บริษัทฯ ขอสงวนการเปลี่ยนแปลงรายละเอียดโดยมิได้มีการแจ้งล่วงหน้า (HTH อุปกรณ์ภายในห้องครัว 2565).</mark>



We reserve the right to alter specifications without notice (HTH Design Kitchen Fittings Catalogue 2022). บริษัทฯ ขอสงวนการเปลี่ยนแปลงรายละเอียดโดยมิได้มีการแจ้งล่วงหน้า (HTH อุปกรณ์ภายในห้องครัว 2565).



Häfele worldwide ... เครือข่ายทั่วโลกของเฮเฟเล่

Häfele Headquater is located in Nagold, Black Forest, Germany with 100 % private ownership. Häfele is a leading company as a furniture fittings and architectural hardware supplier. The Häfele Group's International sales centres are characterized by a product range concept unique in the furniture hardware sector, as well as individual consultancy and a comprehensive logistic system. Häfele employs a workforce of around 7,600 worldwide in subsidiaries offices in 38 countries in 5 continents.

สำนักงานใหญ่ของเฮเฟเล่ตั้งอยู่ที่เมืองนาโกลด์ ประเทศเยอรมนี เฮเฟเล่ได้รับการยอมรับในรานะผู้จัดจำหน่ายอุปกรณ์ฮาร์ดแวร์และอุปกรณ์เฟอร์นิเจอร์ขั้นนำ ศูนย์จัดจำหน่ายของเฮเฟเล่ตั้งอยู่ตามประเทศต่าง ๆทั่วโลก คือแหล่งรวมสินค้าหลากหลายประเภทที่ล้วนแล้วแต่มีความโดดเด่นเฉพาะตัว รวมถึงความพร้อม ในด้านระบบขนส่งที่ครอบคลุมอย่างทั่วถึง และเป็นศูนย์ที่ให้คำปรึกษาอันจะสร้างประโยชน์แก่ลูกค้าสูงสุด นอกจากนี้เรายังมีบุคลากรมากความสามารถกว่า 7,600 คน ใน 5 ทวีป หรือกว่า 38 ประเทศตัวโลก ที่พร้อมให้บริการระดับคุณภาพแก่ท่าน



Häfele has its own gigantic main warehouse in Nagold, in which the comprehensive range of hardware is managed and made available. Because it invests heavily in stock keeping, Häfele can guarantee delivery capability and short delivery times. More than 3,500 orders are processed in the main warehouse and the dispatch centre in Nagold every day, more than 100,000 storage locations are managed and more than 50,000 articles are stored.

คลังสินค้าหลักขนาดใหญ่ของเฮเฟเล่ในเมืองนาโกลด์ มีระบบการจัดเก็บและการจัดการที่ดีเยี่ยม เฮเฟเล่รับประกันประสิทธิภาพในการจัดส่งสินค้า รวมถึงระยะเวลาที่ ใช้ในแต่ละวัน คลังสินค้าหลักและศูนย์กระจายสินค้าในเมืองนาโกลด์รองรับใบสั่งซื้อกว่า 3,500 ใบสั่งซื้อ และจัดการกับพื้นที่เก็บสินค้ากว่า 100,000 จุด รวมถึงสินค้า กว่า 50,000 รายการ

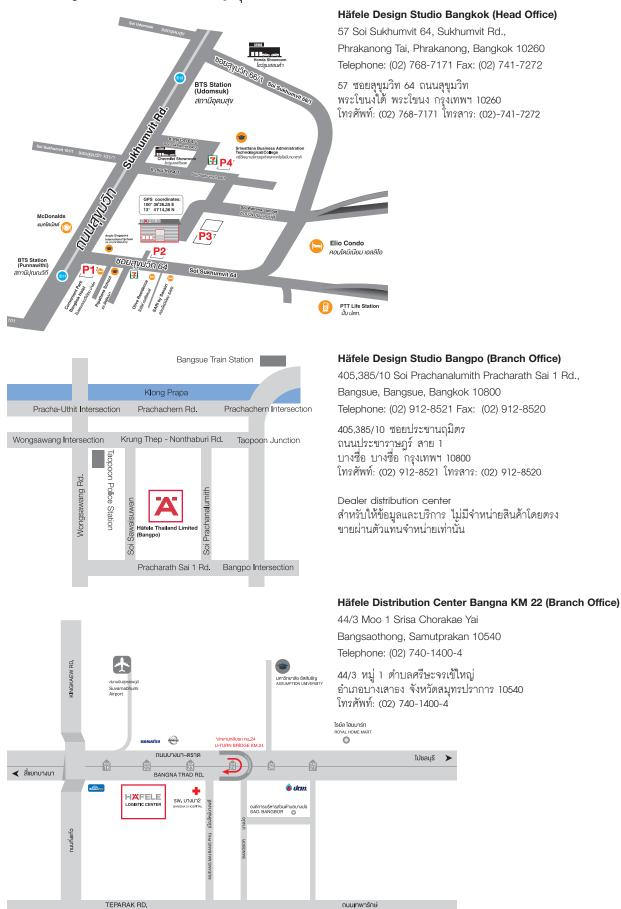


Häfele Distribution Centre (Nagold, Black Forest, southern Germany) ศูนย์กระจายสินค้าของเฮเฟเล่ ในเมืองนาโกลด์ ทางใต้ของประเทศเยอรมนี



Häfele Design Studios and Head Office Bangkok

Häfele Design Studio และสำนักงานใหญ่กรุงเทพฯ

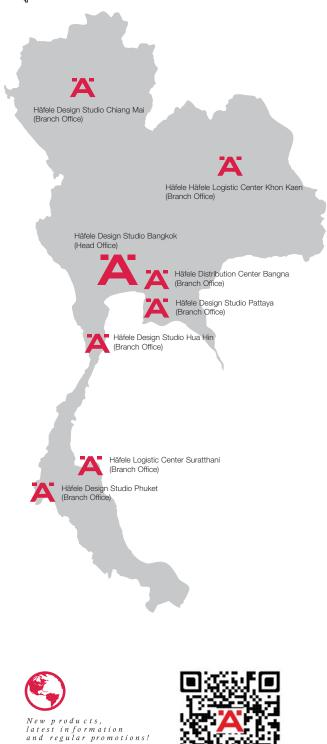


We reserve the right to alter specifications without notice (HTH Design Kitchen Fittings Catalogue 2022). บริษัทฯ ขอสงวนการเปลี่ยนแปลงรายละเอียดโดยมิได้มีการแจ้งล่วงหน้า (HTH อุปกรณ์ภายในห้องครัว 2565).



Welcome to our Design Studios in Thailand

โชว์ฐม เฮเฟเล่ประเทศไทย



Häfele Design Studio Bangkok (Branch Office)

57 Soi Sukhumvit 64, Sukhumvit Rd., Phrakanong Tai, Phrakanong, Bangkok 10260 Telephone: (02) 768-7171, Fax: (02) 741-7272

57 ซอยสุขุมวิท 64 ถนนสุขุมวิท พระโขนงใต้ พระโขนง กรุงเทพฯ 10260 โทรศัพท์: (02) 768-7171 โทรสาร: (02)-741-7272

Häfele Design Studio Pattaya (Branch Office)

88/8 Moo 11, Nongprue, Banglamung, Chonburi 20150 Telephone: (038) 332-485-8 Fax: (038) 332-489

88/8 หมู่ 11 ต.หนองปรีอ อ.บางละมุง จ.ขลบุรี 20150 โทรศัพท์: (038) 332-485-8 โทรสาร: (038) 332-489

Häfele Design Studio Hua Hin (Branch Office)

15/84 Soi Hua Hin 29, Petchkasem Rd., Hua Hin, Hua Hin, Prachuapkhirikhan 77110 Telephone: (032) 547-704 Fax: (032) 547-705

15/84 ซ.หัวหิน 29 ถ.เพชรเกษม ต.หัวหิน อ.หัวหิน จ.ประจวบคีรีขันธ์ 77110 โทรศัพท์: (032) 547-704 โทรสาร: (032) 547-705

Häfele Design Center Phuket (Branch Office)

Opposite Big C, 81 Moo 5, Chalermprakiet Ror-9 Road, Vichit, Muang, Phuket 83000

Telephone: (076) 304-460 Fax: (076) 304-468

ตรงข้ามบิ๊กซี, 81 ม.5 ถ.เฉลิมพระเกียรติ ร.9 ต.วิชิต อ.เมือง จ.ภูเก็ต 83000 โทรศัพท์: (076) 304-460 โทรสาร: (076) 304-468

Häfele Design Studio Chiang Mai (Branch Office)

498 Chiangmai-Lampang Road, Thasala, Mueang Chiang-mai,Chiang Mai 50000 Telephone: (053) 240-300-01 Fax: (053) 240-304

498 ถ.เขียงใหม่-ลำปาง ต.ท่าศาลา อ.เมืองเขียงใหม่ จ.เขียงใหม่ 50000

โทรศัพท์: (053) 240-300-01 โทรสาร: (053) 240-304

Häfele Logistic Center Suratthani (Branch Office) 83/33 Moo 3 Laengmuang Road

Makhamtia, Mueang, Suratthani 84000

Telephone: (077) 489-471-3 Fax: (077) 489-474

83/33 หมู่ 3 ถ.เลี่ยงเมือง ต.มะขามเตี้ย อ.เมือง จ.สุราษฎร์ธานี 84000 โทรศัพทั้: (077) 489-471-3 โทรสาร: (077) 489-474

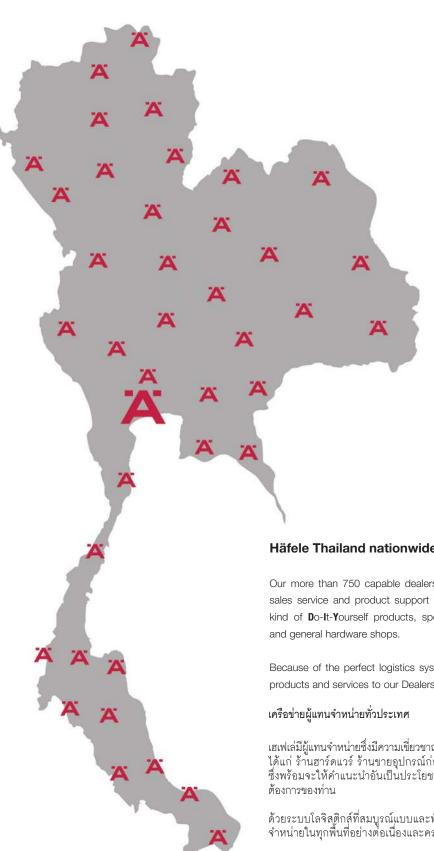


www.hafele.com www.hafelethailand.com

Contact our sales department for detailed in formation! info@hafele.co.th



Visit us at our dealers เยี่ยมชมผลิตภัณฑ์เฮเฟเล่ที่ผู้แทนจำหน่าย





This sign as shown above flaged stores of our Dealers, will enable you to locate Häfele Dealers all over Thailand.

ท่านสามารถสังเกตุผู้แทนจำหน่ายของเฮเฟเล่ได้ จากป้ายสัญลักษณ์เฮ็เฟเล่ดังปรากฏในภาพด้านบน

Häfele Thailand nationwide distribution channels

Our more than 750 capable dealers are nationwide, we do the marketing, sales service and product support to the modern retail stores, selling and kind of Do-It-Yourself products, speciality stores of construction materials

Because of the perfect logistics system, this has enabled Häfele to provide products and services to our Dealers continuously.

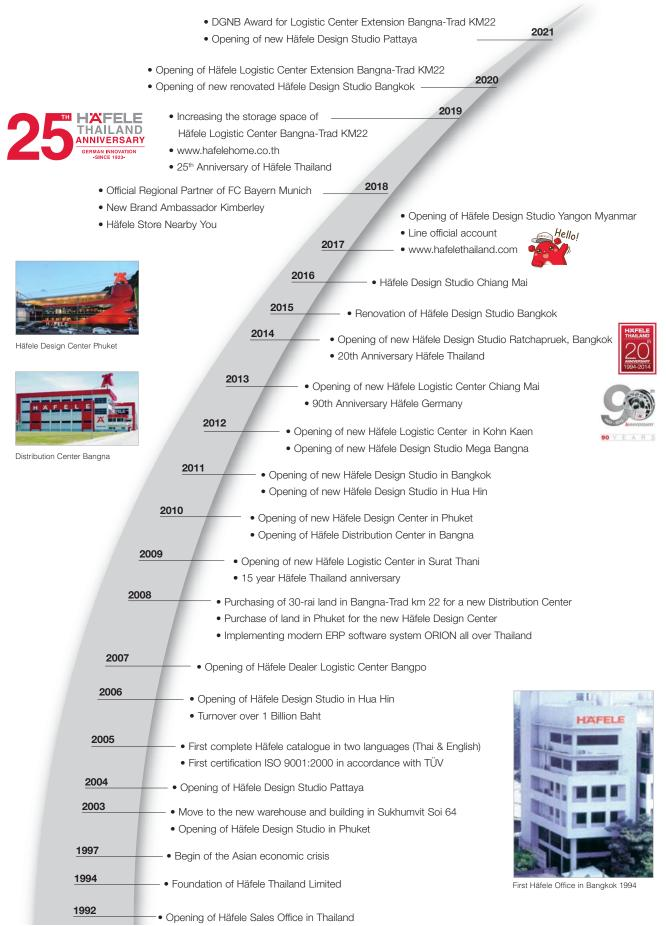
เฮเฟเล่มีผู้แทนจำหน่ายซึ่งมีความเชี่ยวชาญกว่า 750 ราย ให้บริการครอบคลุมทั่วประเทศ ได้แก่ ร้านฮาร์ดแวร์ ร้านขายอุปกรณ์ก่อสร้าง ร้านค้า DIV ในห้างสรรพสินค้าทั่วไป ซึ่งพร้อมจะให้คำแนะนำอันเป็นประโยชน์ต่อการตัดสินใจเลือกซื้ออุปกรณ์ตามความ

ด้วยระบบโลจิสติกส์ที่สมบูรณ์แบบและทันสมัย เฮเฟเล่พร้อมให้การสนับสนุนผู้แทน จำหน่ายในทุกพื้นที่อย่างต่อเนื่องและครบวงจร



How it all began - Milestones Häfele Thailand

ประวัติศาสตร์การเดินทางของเฮเฟเล่ ประเทศไทย



We reserve the right to alter specifications without notice (HTH Design Kitchen Fittings Catalogue 2022). บริษัทฯ ขอสงวนการเปลี่ยนแปลงรายละเอียดโดยมิได้มีการแจ้งล่วงหน้า (HTH อุปกรณ์ภายในท้องครัว 2565).





CERTIFICATE

Management system as per ISO 9001 : 2015

In accordance with TÜV NORD CERT procedures, it is hereby certified that



HÄFELE (THAILAND) LIMITED 57 Soi Sukhumvit 64, Sukhumvit Rd., Phrakanong Tai, Phrakanong, Bangkok 10260, Thailand

with the sites as listed in the Annex

applies a management system in line with the above standard for the following scope

Sales, Supply, Warehousing, Distribution and After Sales Service of Furniture Accessories, Architectural Hardware, Sanitary Products, Home Appliances, Aluminium, Smart Technology and Lighting Products

Certificate Registration No. 04 100 055106 Audit Report No. SEATH-Q3587/2020 Valid from 2020-07-19 Valid until 2023-07-18 Initial Certification 2005

Certification Body

at TÜV NORD CERT GmbH

TÜV NORD (Thailand) Ltd. 1858/75-76 16th Floor, Interlink Tower, Debaratna Road, Bangna Tai, Bangna, Bangkok 10260, Thailand 2020-07-19

This certification was conducted in accordance with the TÜV NORD CERT auditing and certification procedures and is subject to regular surveillance audits.

TÜV NORD CERT GmbH

Langemarckstraße 20

DAkkS

45141 Essen

www.tuev-nord-cert.com



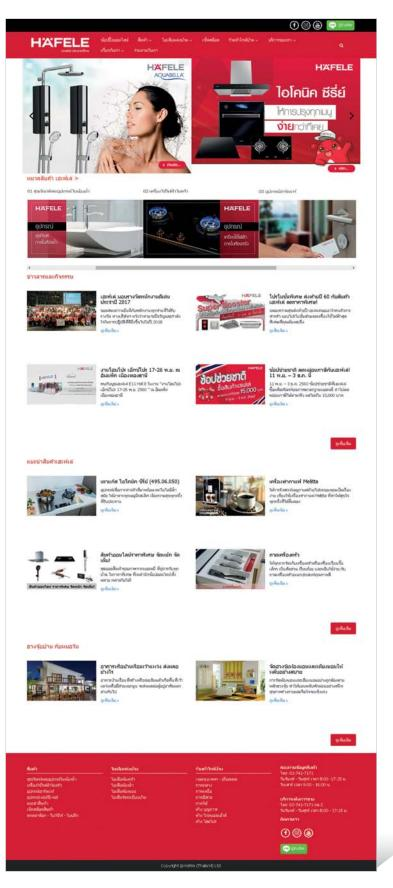
Deutsche Akkreditierungsstelle D-ZM-12007-01-00

TH,FE3587,RC



Häfele at www.hafele.com/www.hafelethailand.com

คลิก www.hafele.com/www.hafelethailand.com





Log-on to the Häfele World of innovations and product news.

At our website you will be able to find information about:

- New products and product ranges
- Current events, activities and promotions
- Contact details of all our Häfele Design Studios and Logistic Centers
- Online versions all our print media as catalogues, brochures and leaflets
- Häfele store and dealer nearby you

ขอต้อนรับทุกท่านเข้าสู่โลกแห่งนวัตกรรม และผลิตภัณฑ์ ใหม่ของเฮเฟเล่ผ่านทางเว็บไซต์ของเรา

- รายละเอียดสินค้าใหม่
- กิจกรรม และโปรโมชั่นล่าสุด
- รายละเอียดและที่ตั้ง Häfele Design Studios/ Logistic Centers ทุกสาขา
- มีระบบออน ่ไลน์สำหรับแคตตาล็อก โบว์ชัวร์ และใบปลิว
- ร้านค้าตัวแทนจำหน่ายเฮเฟเล่ใก้ลคุณ



www.hafele.com www.hafelethailand.com

We reserve the right to alter specifications without notice (HTH Design Kitchen Fittings Catalogue 2022). บริษัทฯ ขอสงวนการเปลี่ยนแปลงรายละเอียดโดยมิได้มีการแจ้งล่วงหน้า (HTH อุปกรณ์ภายในท้องครัว 2565).





Online registration form

We keep you up-to-date with information about new products, promotions and activities. Register your contact details to receive the Häfele Thailand newsletter monthly. An easy way to inform you about the latest Häfele news.

การลงทะเบียนออนไลน์

เปิดรับข่าวสารเกี่ยวกับสินค้าใหม่ โปรโมชั่น และกิจกรรมต่างๆ ของ เฮเฟเล่ เพียงท่านลงทะเบียนกับเรา เพื่อตอบรับจดหมายข่าวรายเดือนของ เฮเฟเล่ประเทศไทย อีกหนึ่งวิธีง่ายๆ ที่จะช่วยให้ท่านได้รับข่าวสารจาก ข้อมูลที่ทันสมัยของเรา





Price check and stock availability service

Häfele online service, the easy way to check stock availability and product prices, 24 hours a day, 7 days per week and 365 days per year.

บริการตรวจสอบราคาและสินค้าในสต๊อค

บริการเฮเฟเล่ออนไลน์ ช่วยให้ท่านตรวจสอบราคาสินค้าและปริมาณสินค้า ที่มีอยู่ในสต็อคได้อย่างง่ายดาย 24 ชั่วโมงต่อ 7 วันต่อสัปดาห์ และ 365 วันต่อปี





Online Catalogues & Brochures

Click this button and you will find all our latest catalogues, brochures and leaflets even with designs from Europe as well as many classic bestsellers from Häfele available since years. Do not hesitate to contact one of our experienced dealers for details. Furthermore all our catalogues and brochures available as App for your iPad and iPhone as well.

แคตตาล็อก & โบว์ชัวร์แบบออนไลน์

ภายในเล่มแคตตาล็อกของเฮเฟเล่ได้แสดงสินค้าดีไซน์ใหม่ล่าสุดจากยุโรป รวมถึงสินค้าคลาสสิกยอดจำหน่ายสูงสุดของเฮเฟเล่เป็นเวลาต่อเนื่องหลายปี ตัวแทนจำหน่ายมากประสบการณ์ของเราพร้อมและยินดีรับฟังทุกข้อสอบถาม จากท่าน นอกจากนี้เรายังมีโปรแกรมแคตตาล็อกและใบว์ชัวร์ที่ใช้งานบน iPad และ iPhone อีกด้วย



The Häfele catalogues

A complete overview and source for everything what an architect, specifier, designer or woodworker could need. With the latest innovations and solutions in all fields of architectural, furniture, kitchen, sanitary, bathroom and electronic locking...

เฮเฟเล่แคตตาล็อก

รายละเอียดและแหล่งข้อมูลอันครบครันรองรับทุกความต้องการของ สถาปนิก ผู้ขำนาญการ นักออกแบบ และข่างไม้ ท่านจะได้พบกับสิ่งที่ ท่านค้นหา ซึ่งพรั่งพร้อมด้วยไอเดียใหม่ๆ และนวัตกรรมใหม่ของอุปกรณ์ ประตู-หน้าต่าง อุปกรณ์เฟอร์นิเจอร์ อุปกรณ์สำหรับห้องครัว อุปกรณ์ สำหรับห้องน้ำ สุขภัณฑ์ และล็อคอิเล็กทรอนิกส์



Online Shop

Online Shop: 24 hours exclusive and easy to order with special online prices!

ซื้อสินค้าผ่านอินเตอร์เน็ต สิทธิพิเศษสำหรับคุณ สั่งซื้อสินค้าราคา พิเศษได้แล้ววันนี้ตลอด 24 ชั่วโมง



www.hafelehome.co.th





Häfele Functionality: Getting the best from your kitchen

All of our kitchen products bring you an easy lifestyle that create a quality to your family environment. With our innovative technically perfect environmentally friendly and stylish products.

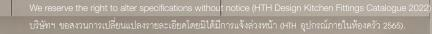
Häfele aims to become a one stop service and the definition of perfect kitchen design.

ความเชี่ยวชาญของเฮเฟเล่ เพื่อให้ท่านได้สัมผัสความยอดเยี่ยมจากห้องครัวของท่าน

สินค้าสำหรับห้องครัวของเราทุกประเภทจะช่วยให้การดำเนินชีวิตของท่านสะดวกสบานยิ่งขึ้น ด้วยเทคโนโลยีอันล้ำสมัยและเป็นมิตรต่อสภาพแวดล้อม อีกทั้งยังเปี่ยมด้วยรสนิยม จะเป็นส่วนช่วยในการยกระดับสิ่งแวดล้อมและบรรยากาศภายในครอบครัวของท่านให้น่าอยู่มากยิ่งขึ้น เฮเฟเล่มีเป้าหมายที่จะเป็นผู้ให้บริการและออกแบบห้องครัวอย่างครบวงจร









CHAPTER

01

Storage Fittings อุปกรณ์สำหรับจัดเก็บ







Editorial

A kitchen is far more than just the room you cook in. A kitchen today, is designed in a more open and generous manner; after all, it should be an open area for all family and friends to enjoy. No wonder the kitchen has evolved to become an indicator of good taste and style.

Not only is it important to incorporate taste and sophisticated kitchen fittings into kitchen design, but most of all, functionality and quality. Kesseböhmer products enable substantially more storage space and overview in a manner to enthral every user. Here opening a cabinet door becomes an emotional experience. You will see this for yourself!

After all, a demanding design and high quality finish represent the main advantage Kesseböhmer can refer to in excess of the ingenious functionality. Add to that optimal space utilization, Kesseböhmer provides for substantially more space in the cabinets compared to most traditional systems.

Last but not least, the name Kesseböhmer guarantees unparalleled user comfort and an unmatched quality, setting the standards world wide.

ห้องครัวไม่เป็นเพียงแค่ห้องๆ หนึ่งที่ใช้สำหรับปรุงอาหาร ทุกวันนี้ห้องครัวได้รับการออกแบบที่ โปร่งและกว้างขวาง เป็นสถานที่สำหรับการสังสรรค์ของทุกคนในครอบครัว และเพื่อนของคุณ จึงไม่ต้องแปลกใจเลยว่า ห้องครัวในปัจจุบันได้มีการพัฒนาขึ้นไปเรื่อยๆ เสมือนเป็นตัวชี้วัดรสนิยม และสไตล์ของเจ้าของบ้าน

ไม่เฉพาะแค่อุปกรณ์ชุดครัวที่สวยงามและมีรสนิยมเท่านั้น คุณภาพ และประสิทธิภาพของอุปกรณ์ ชุดครัวก็เป็นส่วนสำคัญร่วมกันที่ทำให้ห้องครัวของคุณสมบูรณ์แบบ ผลิตภัณฑ์ Kesseböhmer ช่วยเพิ่มพื้นที่ว่างในการจัดเก็บของ ขณะเดียวกันยังเปี่ยมไปด้วยความสวยงามที่น่าหลงใหลลู่ผู้ใช้ งานทุกท่าน การเปิดประตูตู้เฟอร์นิเจอร์กลายเป็นประสบการณ์ที่น่าตื่นเต้น ซึ่งคุณสามารถสัมผัส ประสบการณ์เหล่านั้นได้ด้วยตัวคุณเอง

การออกแบบที่สอดคล้องกับการใช้งาน และสินค้าที่มีคุณภาพสูง เป็นจุดเด่นสำคัญของผลิตภัณฑ์ Kesseböhmer ด้วยฟังก์ขันการใช้งานที่ขาญฉลาด เพิ่มเติมด้วยการออกแบบ เพื่อการใช้งาน พื้นที่ให้ได้ประโยชน์สูงสุด ผลิตภัณฑ์ Kesseböhmer สร้างสรรค์พื้นที่จำนวนมากให้ตู้เฟอร์นิเจอร์ เมื่อเปรียบเทียบกับระบบแบบดั้งเดิม สุดท้ายแต่ไม่ท้ายสุด ชื่อ Kesseböhmer ยังรับประกันได้ ถึงความสะดวกสบายในการใช้งานและคุณภาพอันสูงสุดเหนือคู่แข่งใดๆ ในโลก



ARENA

Welcome to the silent kitchen. ARENA AntiSlip has many advantages. For instance, it provides a pleasant and peaceful kitchen environment. After all, everything it supports is absolutely skid-proof. No collisions, no pattering, no clanking. This AntiSlip coating is even completely invisible. It combines perfectly with SoftSTOPP, ensuring that cabinet doors close softly and silently. Cutting edge differential sliding rails provide for silently gliding pull outs at the same time.

ขอต้อนรับสู่ห้องครัวแห่งความเงียบ ARENA AntiSlip มีข้อดีมากมาย ยกตัวอย่างเช่น ช่วยให้เกิดสภาพแวดล้อมภายในห้องครัวที่สงบและสบาย นอกจากนี้ยังช่วยป้องกันการลื่นไถลของอุปกรณ์ต่างๆ ไม่มีการชนกัน จึงปราศจากเสียงการปะทะของอุปกรณ์ต่างๆ การเคลือบ AntiSlip แบบซ่อนรูปผสมผสานกับฟังก์ชัน SoftSTOPP ทำให้มั่นใจได้ว่าการปิดหน้าบานในแต่ละครั้ง จะนุ่มนวลและเงียบเสมอ



Believe what you see, as you will hear nothing!

เชื่อในสิ่งที่คุณเห็น เพราะคุณจะไม่ได้ยินเสียงอะไรเลย!

1.4









SoftSTOPP, SoftSTOPPplus & SoftSTOPPpro

Is the best combination as a high-performance damping system for cabinets designed to take high loads.

SoftSTOPP delivers damped closing.

SoftSTOPPplus delivers damped closing plus self-closing.

SoftSTOPPpro delivers damped closing.

SoftSTOPP, SoftSTOPPplus & SoftSTOPPpro

เป็นการผสมผสานขั้นเยี่ยมของระบบชะลอการปิดประสิทธิภาพสูง สำหรับตู้ที่ออกแบบมาเพื่อรับน้ำหนักมาก

SoffSTOPP เป็นอุปกรณ์ชะลอการปิด ประสานการทำงานได้อย่าง ลงตัวในทุกจังหวะการเคลื่อนไหว


SoffSTOPPplus เหนือขั้นด้วยการเพิ่มระบบชะลอการปิดและระบบปิด อย่างนุ่มนวลเข้าด้วยกัน

SoftSTOPPpro ประสานทุกการเคลื่อนไหวเพื่อขะลอจังหวะการเปิด



We reserve the right to alter specifications without notice (HTH Design Kitchen Fittings Catalogue 2022). บริษัทฯ ขอสงวนการเปลี่ยนแปลงรายละเอียดโดยมิได้มีการแจ้งล่วงหน้า (HTH อุปกรณ์ภายในห้องครัว 2565).

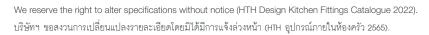




eTouch ELECTRONIC MOTION SUPPORT INTUTIVE AND RETROFITTABLE ระบบอิเล็กทรอนิกส์ รองรับการใช้งานเพียงสัมผัสเบา ๆ ที่หน้าบาน

With the new eTouch generation, Kesseböhmer transforms opening a cupboard into an emotional experience. The latest addition to Kessebohmer's range of electronic openers is the eTouch for DISPENSA larder units. The fitting runs out in response to light pressure on the front. It works with any front thickness or material. An eTouch opener can be retrofitted at any stage – with no loss of storage space!

้ด้วยระบบเปิด eTouch แบบใหม่ Kesseböhmer เปลี่ยนการเปิดตู้ให้เป็นประสบการณ์และความรู้สึกที่ดี การเพิ่มระบบ eTouch สำหรับตู้ Dispensa นั้นเพียงแค่ออกแรงกดเพียงเล็กน้อยที่หน้าบานก็ทำให้อุปกรณ์ทำงานได้และสามารถใช้งานได้กับทุกความหนาของหน้าบานของตู้ ระบบเปิด eTouch สามารถติดตั้งเพิ่มได้ภายหลังในขั้นตอนใดก็ได้ โดยที่ไม่ทำให้คุณสูญเสียพื้นที่การจัดเก็บ



HÄFELE



Synchromatic - the new standard for perfect closing in a busy kitchen

Synchromatic - มาตรฐานใหม่เพื่อการปิดอันสมบูรณ์แบบ ในครัวอันแสนยุ่งเหยิง



Synchromatic

This innovative synchronisation system makes sure that the segments of the runner always automatically line up in "zero" position – regardless of whether the pull-out is opened fully or partially. Closing will always be optimal.

นวัตกรรมระบบการเชื่อมประสานอย่างลงตัว ทำให้มั่นใจได้ว่า ทุกส่วนของรางเลื่อนจะเรียงใน ตำแหน่งที่สมดุลกันโดยอัตโนมัติ - ไม่ว่าบานประตูตู้จะถูกดึงออกมาจนสุด หรือแค่บางส่วนก็ จะยังคงสมบูรณ์แบบเสมอ



ClickFixx: Making assembly faster and simpler

ClickFixx: เพื่อการติดตั้งที่ง่ายและรวดเร็ว





ClickFixx: Dispensa ระบบ ClickFixx: สำหรับตู้สูง

It's simple and fast. The new ClickFixx system for Dispensa, REVO, EWIVA and Magic Corner cuts assembly time and guarantees a high standard. Both the front panel and the support frame connector are clipped on in a rapid, toolless process! And then all it takes is a crewdriver for gap adjustment.

รวดเร็วและง่ายดายระบบ ClickFixx สำหรับตู้สูง REVO EWIVA และตู้เข้ามุม ประหยัดเวลา แข็งแรง และมั่นคง หน้าบาน และเฟรมติดตั้งโดยการคลิกเข้าด้วยกันอย่างรวดเร็ว ซึ่งไม่จำเป็นต้องใช้เครื่องมือใดๆ อาจมีเพียงไขควงเล็ก ๆ ไว้สำหรับปรับหน้าบานให้ได้ระดับก็เพียงพอ

ClickFixx: Magic Corner ระบบ ClickFixx: สำหรับตู้เข้ามุม



Dispensa 90° ClickFixx system

ระบบ ClickFixx สำหรับ Dispensa 90°





The top of the frame is positioned at the top of the front panel

ส่วนบนของเฟรมอยู่ในตำแหน่งบนของหน้าบาน





The bottom is slide into place and click!

ด้านล่างสไลด์ไปที่ตำแหน่งแล้วกดคลิก!





The runner is snapped onto the frame click! Then the whole fitting is pushed into the cabinet. Done!

เมื่อหนีบรางเข้ากับเฟรมแล้วกดคลิก! จะทำให้ทุก ๆ ตำแหน่งของอุปกรณ์ประกอบ เข้าด้วยกัน!





1

DISPENSA ClickFixx system

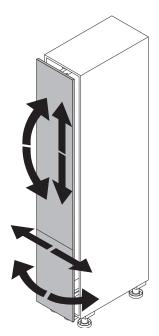
ระบบ ClickFixx ของ DISPENSA

Fast adjustment. No special tools required.

ปรับระดับอย่างรวดเร็วเพียงแค่ไขควง ไม่จำเป็นต้องใช้เครื่องมือพิเศษใด ๆ








Just a standard PZ2 screwdriver and two setting screws at the top and bottom of the frame - simplify fine adjustment. Because turning the screws has an immediately visible effect. This makes adjustment quicker and easier - and also much more precise. And all it takes is a screwdriver!

แค่ไขควงมาตรฐาน PZ2 เพียงตัวเดียว ใช้ปรับสกรูสองตัวที่ตำแหน่งบนและ ล่างของเฟรม ง่ายและสะดวก ซึ่งเมื่อปรับหมุนสกรูตัวดังกล่าวจะทำให้หน้าบาน เคลื่อนที่ตามทันที จึงช่วยให้การปรับหน้าบานเป็นไปอย่างง่ายดาย และรวดเร็ว



1.9

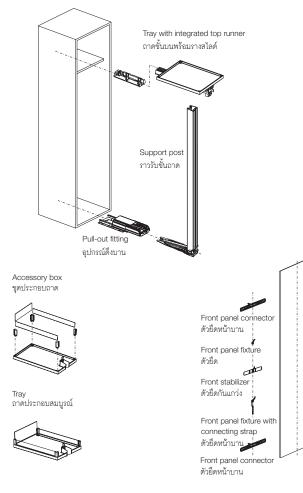


CONVOY Centro Pull-out pantry

ชุดตู้สูงบานดึง CONVOY Centro











- Finish: Carrier profile and front holder plastic coated white aluminium, RAL 9006, pull-out fitting aluminium coloured,
- shelf white
 Version: For cabinet width 450 mm, centre mounted, full extension with soft closing device, height adjustable, infinitely shelf with own height adjustability
- Load capacity: 100 kg
- Internal carcase depth: Min. 500 mm
- Side panel thickness: 16 or 19 mm
- วัสดุ: โปรไฟล์ อุปกรณ์หน้าบาน ชุดอุปกรณ์รางสไลด์และรางเหล็ก
- สี: โปรไฟล์พลาสติกพ่นสีขาวอะลูมิเนี่ยุม RAL 9006, พื้นถาดสีขาว
- รูปแบบ: สำหรับตู้กว้าง 450 มม. ติดตั้งที่ตำแหน่งกลางตู้
- ร้างสองตอน ระบบปิดแบบนุ่มนวล สามารถปรับระดับความสูงได้และ สามารถปรับความสูงของถาดได้ในทุกระดับความสูงที่ต้องการ • รับน้ำหนักได้: 100 กก.
- ความลึกภายในสำหรับติดตั้ง: อย่างน้อย 500 มม.
- ความหนาของแผงข้าง: 16 หรือ 19 มม.

Supplied with

Set components complete with hanging profile with front fixing, extension runner, front brackets, top shelf with integrated runner and accessories and front stabiliser.

ประกอบด้วย

รางสำหรับแขวนถาดพร้อมอุปกรณ์ยึด รางสไลด์ อุปกรณ์ยึดหน้าบาน ถาด ขั้นบนสุดพร้อมรางสไลด์ และอุปกรณ์ติดตั้งอยู่ในตัว และตัวปรับสมดุล หน้าบาน









We reserve the right to alter specifications without notice (HTH Design Kitchen Fittings Catalogue 2022). บริษัทฯ ขอสงวนการเปลี่ยนแปลงรายละเอียดโดยมิได้มีการแจ้งล่วงหน้า (HTH อุปกรณ์ภายในห้องครัว 2565).

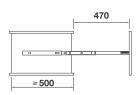


Set CONVOY Centro

ขุด CONVOY Centro



- Colour: All components brilliant white, trays bright chrome plated with side glass, bottom "Ice White"
- Feature: With AntiSlip coating
- สี: ส่วนประกอบทั้งหมดเป็นสีขาว โครงตะแกรงสีโครมเงาพร้อมแผงข้าง กระจก พื้นตะแกรงเรียบสีขาว
 คุณสมบัติ: พื้นตะแกรงมีกันลื่นในตัว



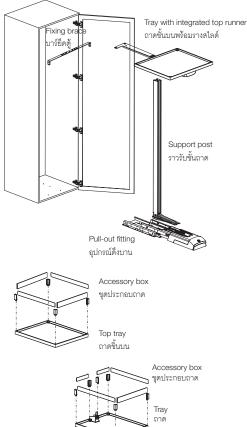
	Inside cabinet height mm	Dim. A + B mm ขนาด A + B มม.	No. of trays จำนวน	Cat.No. รหัสสินค้า	
	ขนาดความสูง		ตะแกรง		
	ภายในตู้ มม.				
	Cabinet width 450 mm				
ความกว้างตู้ 450 มม.					
	1,100–1,200	730 + 767	4	545.81.014	
	1,900–2,000	1,530 + 1,567	5	545.81.084	
	2,100–2,200	1,730 + 1,767	5	545.81.114	
1	Dooking, 1 oot				

Packing: 1 set ขนาดบรรจุ 1 ชุด



CONVOY Lavido Pull-out pantry ชุดตู้สูงบานดึง CONVOY Lavido











- Material: Steel carrier profile and rail
- Finish: Carrier profile plastic coated white aluminium, RAL 9006, shelf white
- Version: Full extension with soft closing device, height adjustable, infinitely shelf with own height adjustability
- Load capacity: 130 kg
- Internal carcase depth: Min. 500 mm
- Side panel thickness: 16 or 19 mm
- วัสดุ: โปรไฟล์และราวเหล็ก
- สี: โปรไฟล์พลาสติกพ่นสีขาวอะลูมิเนียม RAL 9006 พื้นถาดสีขาว
- รูปแบบ: รางสองตอน ระบบปิดแบบนุ่มนวล สามารถปรับระดับความสูงได้ และสามารถปรับความสูงของถาดได้ในทุกระดับความสูงที่ต้องการ
- รับน้ำหนักได้: 130 กก.
- ความลึกภายในสำหรับติดตั้ง: อย่างน้อย 500 มม.
- ความหนาของแผงข้าง: 16 หรือ 19 มม.

Supplied with

Set components complete with frame, extension runner with SoftSTOPPplus and SoftSTOPPpro, top shelves with integrated runner and accessories

ประกอบด้วย

รางสำหรับแขวนถาดพร้อมอุปกรณ์ยึด อุปกรณ์รางสไลด์ พร้อมอุปกรณ์ เปิด-ปิด แบบนุ่มนวล ตะแกรงขั้นบนสุดพร้อมรางสไลด์ และอุปกรณ์ติดตั้งอยู่ในตัว



Inside cabinet height mm	Dim. A + B mm	No. of trays	Cat.No	
ความสูงภายในตู้ มม.	ขนาด A + B มม.	จำนวนตะแกรง	รหัสสินค้า	
Cabinet width min. 500 mm				
ความกว้างตู้ อย่างน้อย 500 มม.				
1,900–1,999	1,567 + 285–384	5	549.62.315	
Packing: 1 set				

Packing. Tset ขนาดบรรจุ: 1 ชุด

We reserve the right to alter specifications without notice (HTH Design Kitchen Fittings Catalogue 2022). บริษัทฯ ขอสงวนการเปลี่ยนแปลงรายละเอียดโดยมิได้มีการแจ้งล่วงหน้า (HTH อุปกรณ์ภายในห้องครัว 2565).

. Handle มือจับ



CONVOY Lavido Pull-out pantry

ชุดตู้สูงบานดึง CONVOY Lavido



Synchromatic







- Material: Steel carrier profile and rail
- Finish: Carrier profile coated anthracite, shelf anthracite
- Version: Full extension with soft closing device, height adjustable, infinitely shelf with own height adjustability
- Load capacity: 130 kg
- Internal carcase depth: Min. 500 mm
- Side panel thickness: 16 or 19 mm
- วัสดุ: โปรไฟล์และราวเหล็ก
- สี: โปรไฟล์พ่นสีแอนทราไซต์, ชั้นวางสีแอนทราไซต์
- รูปแบบ: รางสองตอน ระบบปิดแบบนุ่มนวล สามารถปรับระดับความสูงได้ และสามารถปรับความสูงของถาดได้ในทุกระดับความสูงที่ต้องการ
- รับน้ำหนักได้: 130 กก.
- ความลึกภายในสำหรับติดตั้ง: อย่างน้อย 500 มม.
- ความหนาของแผงข้าง: 16 หรือ 19 มม.

Supplied with

Set components complete with frame, extension runner with SoftSTOPPplus and SoftSTOPPpro, top shelves with integrated runner and accessories

ประกอบด้วย

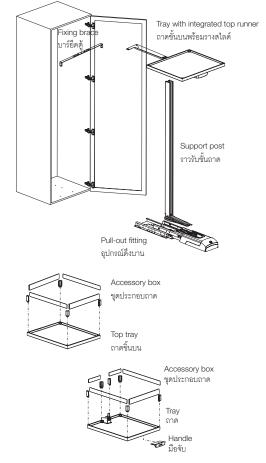
รางสำหรับแขวนถาดพร้อมอุปกรณ์ยึด อุปกรณ์รางสไลด์ พร้อมอุปกรณ์ เปิด-ปิด แบบนุ่มนวล ตะแกรงขั้นบนสุดพร้อมรางสไลด์ และอุปกรณ์ติดตั้งอยู่ในตัว



Inside cabinet height mm	Dim. A + B mm	No. of trays	Cat.No	
ความสูงภายในตู้ มม.	ขนาด A + B มม.	จำนวนตะแกรง	รหัสสินค้า	
Cabinet width min. 500 mm				
ความกว้างตู้ อย่างน้อย 500 มม.				
1,900–1,999	1,567 + 285–384	5	549.63.314	
Packing: 1 set				

ขนาดบรรจุ: 1 ชุด







Dispensa 90° Pull-out pantry

ชุดตู้สูงบานดึง Dispensa 90 $^\circ$

ClickFixx

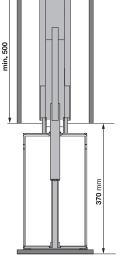


Synchromatic









ARENADUS Anti-slip coating

- Material: Steel
- Finish: Frame brilliant white/silver
- Version: Centre mounted, full extension with soft closing device, height adjustable
- Load capacity: 100 kg
- Internal carcase depth: Min. 500 mm
- Side panel thickness: 16 or 19 mm
- วัสดุ: เหล็ก
- สี: เฟรมสีขาวูหรือสีเงิน
- รูปแบบ: ติดตั้งที่ตำแหน่งกลางของตู้ รางสองตอน พร้อมระบบปิดแบบนุ่มนวล สามารถปรับระดับความสูงได้
- รับน้ำหนักได้: 100 กก.
- ความลึกภายในสำหรับติดตั้ง: อย่างน้อย 500 มม.
- ความหนาของแผงข้าง: 16 หรือ 19 มม.

Supplied with

Set components complete with runner, frame, front strips, front brackets and trays/baskets, incl. damping system SoftSTOPPplus

ประกอบด้วย

ขุดรางสไลด์ เฟรม อุปกรณ์ยึดหน้าบาน และตะแกรงพร้อมอุปกรณ์ชะลอ การปิด SoffSTOPPplus

Order reference

Can be add to electronic opening system touch control page 1.19

ข้อแนะนำในการสั่งซื้อ

สามารถเพิ่มเติมระบบเปิดไฟฟ้าโดยการสัมผัสได้ในหน้า 1.19









Set ARENA Style

ชุด ARENA Style



- Colour: All components silver, trays/gallery bright chrome plated, bottom "Ice White"
- Feature: With AntiSlip coating
- สี: ส่วนประกอบทั้งหมดเป็นสีเงิน ราวตะแกรงแบบบาร์สีใครมเงา พื้นตะแกรงเรียบสีขาว
- คุณสมบัติ: พื้นตะแกรงมีกันลื่นในตัว

Set ARENA Classic

ชุด ARENA Classic



- Colour: All components silver, trays/gallery bright chrome plated, bottom "Standard White"
- Feature: With AntiSlip coating
- สี: ส่วนประกอบทั้งหมดเป็นสีเงิน ราวตะแกรงแบบลวดสีโครมเงา พื้นตะแกรงเรียบสีขาว
- คุณสมบัติ: พื้นตะแกรงมีกันลื่นในตัว

Inside cabinet height mm ความสูงภายในตู้	Dimension of trays mm ขนาดตะแกรง	Number of trays จำนวน	Cat. No. รหัสสินค้า
มม.	มม.	ตะแกรง	
Inside cabinet widt ความกว้างภายในตู้			
1,600-2,000	250x462x106	5	546.59.521
1,900–2,300		6	546.59.531
Inside cabinet width min. 360 mm ความกว้างภายในตู้ อย่างน้อย 360 มม.			
1,600-2,000	350x462x106	5	546.59.523
1,900–2,300		6	546.59.533
Packing: 1 set			

ขนาดบรรจุ: 1 ชุด

Inside cabinet	Dimension of	Number of	Cat. No.
height mm	trays mm	trays	รหัสสินค้า
ความสูงภายในตู้	ขนาดตะแกรง	จำนวน	
มม.	มม.	ตะแกรง	
Inside cabinet width min. 260 mm ความกว้างภายในตู้ อย่างน้อย 260 มม.			
1,600–2,000	250x462x106	5	546.71.249
1,900–2,300		6	546.71.269
Inside cabinet width min. 360 mm			
ความกว้างภายในตู้ อย่างน้อย 360 มม.			
1,600–2,000	350x462x106	5	546.71.259
1,900–2,300		6	546.71.279
Inside cabinet width min. 460 mm			
ความกว้างภายในตู้ เ	อย่างน้อย 460 มม.		
1,600–2,000	450x462x106	5	546.51.025
1,900–2,300		6	546.51.035
Packing: 1 set ขนาดบรรรุ: 1 ชุด			

Set Wire baskets

ชุด Wire Baskets



- Colour: All components silver, baskets bright chrome plated
- สี: ส่วนประกอบทั้งหมดเป็นสีเงิน ตะแกรงสีโครมเงา

Inside cabinet height mm	Dimension of trays mm	Number of trays	Cat. No. รหัสสินค้า
ความสูงภายในตู้	ขนาดตะแกรง	จำนวน	
มม.	มม.	ตะแกรง	
Inside cabinet width min. 260 mm ความกว้างภายในตู้ อย่างน้อย 260 มม.			
1,600–2,000	250x462x106	5	546.71.246
1,900–2,300		6	546.71.266
Inside cabinet width min. 360 mm ความกว้างภายในตู้ อย่างน้อย 360 มม.			
1,600–2,000	350x462x106	5	546.71.256
1,900–2,300		6	546.71.276
Inside cabinet widtl ความกว้างภายในตู้		·	·
1,600–2,000	450x462x106	5	546.51.125
1,900–2,300		6	546.51.135
Packing: 1 set			

ขนาดบรรจุ: 1 ชุด



Set with white plastic tray

ชุดถาดพลาสติกพื้นเรียบสีขาว



- Colour: All components silver, tray plastic white
- สี: ส่วนประกอบทั้งหมดเป็นสีเงิน ถาดพลาสติกสีขาว

Inside cabinet height mm	Dimension of trays mm	Number of trays จำนวนตะแกรง	Cat. No. รหัสสินค้า
ความสูงภายในตู้	ขนาดตะแกรง		
มม.	มม.		
Inside cabinet width ความกว้างภายในตู้ อ			
1,200-1,600	250x460x75	4	545.87.790
1,600–2,000		5	545.87.791
1,900–2,300		6	545.87.796
Inside cabinet width min. 360 mm ความกว้างภายในตู้ อย่างน้อย 360 มม.			
1,200-1,600	350x460x75	4	545.87.792
1,600–2,000		5	545.87.793
1,900–2,300		6	545.87.794

Packing: 1 set ขนาดบรรจุ: 1 ชุด

1




Dispensa 90° Pull-out pantry

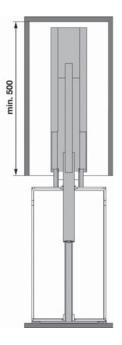
ชุดตู้สูงบานดึง Dispensa 90°











• Material: Steel

- Finish: Frame anthracite, Tray Arena Style anthracite
- Feature: With AntiSlip coating
- Version: Centre mounted, full extension with soft closing device, height adjustable
- Load capacity: 100 kg
- Internal carcase depth: Min. 500 mm
- Side panel thickness: 16 or 19 mm
- วัสดุ: เหล็ก
- สี: เฟรมและราวตะแกรงแบบบาร์สีแอนทราไซต์
- คุณสมบัติ: พื้นตะแกรงมีกันลื่นในตัว
- รูปแบบ: ติดตั้งที่ตำแหน่งกลางของตู้ รางสองตอน
- พร้อมระบบปิดแบบนุ่มนวล สามารถปรับระดับความสูงได้ รับน้ำหนักได้: 100 กก.
- ความลึกภายในสำหรับติดตั้ง: อย่างน้อย 500 มม.
- ความหนาของแผงข้าง: 16 หรือ 19 มม.

Supplied with

Set components complete with runner, frame, front strips, front brackets and trays/baskets, incl. damping system SoftSTOPPplus

ประกอบด้วย

ชุดรางสไลด์ เฟรม อุปกรณ์ยึดหน้าบาน และตะแกรงพร้อมอุปกรณ์ชะลอ การปิด SoftSTOPPplus



\mathbf{A}	
ΤÜV	
TÜV Rheinland/ Berlin-Brandenburg	User Tested Anwendergetestet

Inside cabinet height mm ความสูงภายในตู้	Dim. of trays mm ขนาดตะแกรง	No. of trays จำนวน	Cat. No. รหัสสินค้า	
มม.	มม.	ตะแกรง		
Inside cabinet widtl ความกว้างภายในตู้ :			m	
1,800–2,200	100x463x106	6	546.54.440	
Inside cabinet width 260 mm/ cabinet width 300 mm ความกว้างภายในตู้ 260 มม./ ความกว้างตู้ 300 มม.				
1,800–2,200	250x463x106	6	546.51.431	
Inside cabinet width 353 mm/ cabinet width 400 mm ความกว้างภายในตู้ 353 มม./ ความกว้างตู้ 400 มม.				
1,800-2,200	350x463x106	6	546.51.433	
Packing: 1 set				

ขนาดบรรจุ: 1 ชุด

Order reference

Can be add to electronic opening system touch control page 1.19

ข้อแนะนำในการสั่งซื้อ

สามารถเพิ่มเติมระบบเปิดไฟฟ้าโดยการสัมผัสได้ในหน้า 1.19



Dispensa 150 mm Pull-out pantry

ชุดตู้สูงบานดึง Dispensa 150 มม.











- Material: Steel
- Finish: Frame brilliant white/silver
- Version: Centre mounted, full extension with soft closing device, height adjustable
- Load capacity: 100 kg
- Internal carcase depth: Min. 500 mm
- Side panel thickness: 16 or 19 mm
- วัสดุ: เหล็ก
- สี: เฟรมสีขาวหรือสีเงิน
- รูปแบบ: ติดตั้งที่ตำแหน่งกลางของตู้ รางสองตอน พร้อมระบบ ปิ้ดแบบนุ่มนวล สามารถปรับระดับค[้]วามสูงได้
- รับน้ำหนักได้: 100 กก.
- ความลึกภายในสำหรับติดตั้ง: อย่างน้อย 500 มม.
- ความหนาของแผงข้าง: 16 หรือ 19 มม.

Supplied with

Set components complete with runner, frame, front strips, front brackets and trays/baskets, incl. damping system SoftSTOPPplus

ประกอบด้วย

ชุดรางสไลด์ เฟรม อุปกรณ์ยึดหน้าบาน และตะแกรงพร้อมอุปกรณ์ชะลอ การปิด SoftSTOPPplus





- · Colour: All components brilliant white, trays/gallery bright chrome plated, bottom "Ice White"
- Feature: With AntiSlip coating
- สี: สีขาว ราวตะแกรงแบบบาร์สีโครมเงา พื้นตะแกรงเรียบสีขาว
- คุณสมบัติ: พื้นตะแกรงมีกันลื่นในตัว

	trays	รหัสสินค้า	
ขนาดตะแกรง	จำนวนตะแกรง		
มม.			
Inside cabinet width min. 112 mm/cabinet width 150 mm ความกว้างภายในตู้ อย่างน้อย 112 มม./ความกว้างตู้ 150 มม.			
100x462x94	5	546.27.310	
	มม. idth min. 112 m ตู้ อย่างน้อย 112	มม. idth min. 112 mm/cabinet width 15 ตู้ อย่างน้อย 112 มม./ความกว้างตู้ 15	

king: 1 ขนาดบรรจุ1 ชุด

Set ARENA Style ชุด ARENA Style

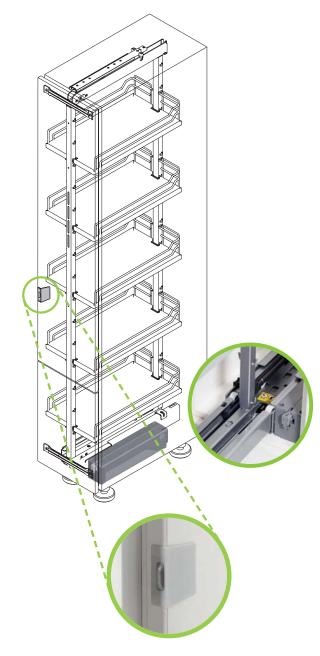




Touch Control - eTouch front sensor for Dispensa larder units

ระบบเปิดแบบสัมผัส - ระบบ eTouch ที่มาพร้อมระบบเซ็นเซอร์ด้านหน้าสำหรับตู้ Dispensa





- For all cabinet width
- Assembly: Drill hole/insert
- Power supply: Battery CR 2032 3V (included)
- Position of front sensor: Recommended height 1,100 mm, anywhere convenient on cabinet

Motor

- Power connection on device side: Euro 8 per En 60320/C8, 1.5 m cable black
- Supply voltage: 110-240V AC, 50/60Hz, min. 2 A
- Rated power: 60 Watt
- Effective power in standby: Max. 4 Watt
- Dimension (L x W x H): 333 x 68 x 77 mm
- Weight: 1.6 kg
- Max. push-out weight Dispensa: 120 kg
- Product compatibility: Dispensa–VVsx with SoftSTOPP and SoftSTOPPplus
- Mounting material (include): 4 wood screws 4.5 x 7.5, assembly aids
- Drive position: beside the runner on the right
- สำหรับทุกความกว้างตู้
- การประกอบ: เจาะรู/ติดตั้งเข้าไปด้านใน
- หม้อแปลงไฟฟ้า: แบตเตอรี่รุ่น CR 2032 3V (รวมอยู่ด้วย)
- ตำแหน่งของเซ็นเซอร์ด้านหน้า: ความสูงที่แนะนำ 1,100 มม.
 ติดบนตู้ได้ทุกที่ที่สะดวก

มอเตอร์

- อุปกรณ์เชื่อมต่อ Euro 8 per En 60320 /C8, 1.5 ม. สายเคเบิ้ลสีดำ
- แรงดันไฟฟ้า: 110-240V AC, 50/60Hz, ขั้นต่ำ 2A
- กำลังไฟฟ้า: 60 วัตต์
- พลังงานที่มีประสิทธิภาพในระหว่างรอการทำงาน: สูงสุด 4 วัตต์
- บุนาด (ก x ย x ส): 333 x 68 x 77 มม.
- น้ำหนัก: 1.6 กก.
- น้ำหนักสูงสุด Dispensa: 120 กก.
- ใข้ร่วมกับผลิตภัณฑ์: Dispensa-VVsx ระบบ SoftSTOPP และ SoftSTOPPplus
- การติดตั้ง: สกรูขนาด 4.5 x 7.5 จำนวน 4 ตัว
- ตำแหน่งการติดตั้ง: ด้านขวาของราง

Housing colour สี	Cat.No. รหัสสินค้า
Grey RAL 7930	546.72.582
สีเทา RAL 7930	

Packing: 1 set ขนาดบรรจุ 1 ชุด



Dispensa Swing pantry

ชุดตู้สูงบานดึงพร้อมฟังก์ชันหมุน Dispensa Swing



1.20

Synchromatic ClickFixx





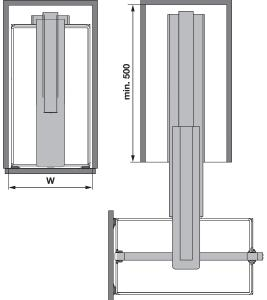
- Material: Steel
- Finish: Frame brilliant white/silver
- Version: Centre mounted, full extension with soft closing device, height adjustable
- Load capacity: 70 kg
- Internal carcase depth: Min. 500 mm
- Side panel thickness: 16 or 19 mm
- · Also suitable for use at end of a kitchen
- วัสดุ: เหล็ก
- สี: เฟรมสีขาวหรือสีเงิน
- รูปแบบ: ติดตั้งที่ตำแหน่งกลางของตู้ รางสองตอน พร้อมระบบปิดแบบนุ่มนวล สามารถ[์]ปรับระดับความสูงได้
- รับน้ำหนักได้: 70 กก.
- ความลึกภายในสำหรับติดตั้ง: อย่างน้อย 500 มม.
- ความหนาของแผงข้าง: 16 หรือ 19 มม.
- เหมาะสำหรับตู้ที่ตั้งอยู่ในสุดของครัว

Supplied with

Set components complete with runner, frame, front strips, front brackets and trays/baskets, incl. damping system SoftSTOPPplus

ประกอบด้วย

ชุดรางสไลด์ เฟรม อุปกรณ์ยึดหน้าบาน และตะแกรงพร้อมอุปกรณ์ชะลอ การปิด SoftSTOPPplus











Set ARENA Style

ขุด ARENA Style



- Colour: All components silver, trays/gallery bright chrome plated, bottom "Ice White"
- Feature: With AntiSlip coating
- สี: ส่วนประกอบทั้งหมดเป็นสีเงิน ราวตะแกรงแบบบาร์สีโครมเงา พื้นตะแกรงเรียบสีขาว
- คุณสมบัติ: พื้นตะแกรงมีกันลื่นในตัว

Set ARENA Classic

ขุด ARENA Classic



- Colour: All components silver, trays/gallery bright chrome plated bottom "Standard White"
- Feature: With AntiSlip coating
- สี: ส่วนประกอบทั้งหมดเป็นสีเงิน ราวตะแกรงแบบบาร์สีโครมเงา พื้นตะแกรงเรียบสีขาว
- คุณสมบัติ: พื้นตะแกรงมีกันลื่นในตัว

Set Wire baskets

ขุด Wire baskets



- Colour: All components silver, baskets bright chrome plated
- สี: ส่วนประกอบทั้งหมดเป็นสีเงิน ตะแกรงสีโครมเงา

Inside cabinet height mm ขนาดความสูง ภายในตู้ มม.	Dimension of trays mm ขนาดตะแกรง มม.	No. of trays จำนวน ตะแกรง	Cat.No. รหัสสินค้า
Inside cabinet width min. 260 mm/ cabinet width 300 mm ความกว้างภายในตู้ อย่างน้อย 260 มม./ ความกว้างตู้ 300 มม.			
1,600–1,800	250x462x106	5	546.57.431
1,800–2,000		6	546.57.441
Inside cabinet width min. 360 mm/ cabinet width 400 mm ความกว้างภายในตู้ อย่างน้อย 360 มม./ ความกว้างตู้ 400 มม.			
1,600–1,800	350x462x106	5	546.57.433
1,800–2,000		6	546.57.443
Packing: 1 set]

ขนาดบรรจุ1 ชุด

Inside cabinet height mm ขนาดความสูง ภายในตู้ มม.	Dimension of trays mm ขนาดตะแกรง มม.	No. of trays จำนวน ตะแกรง	Cat.No. รหัสสินค้า
Inside cabinet width min. 260 mm/ cabinet width 300 mm ความกว้างภายในตู้ อย่างน้อย 260 มม./ ความกว้างตู้ 300 มม.			
1,600–1,800	250x462x106	5	546.69.278
1,800–2,000		6	546.69.279
Inside cabinet width min. 360 mm/ cabinet width 400 mm ความกว้างภายในตู้ อย่างน้อย 360 มม./ ความกว้างตู้ 400 มม.			
1,600–1,800	350x462x106	5	546.69.288
1,800–2,000		6	546.69.289
Packing: 1 set		· · · · · · · · · · · · · · · · · · ·	

ขนาดบรรจุ 1 ชุด

Inside cabinet height mm ขนาดความสูง	Dimension of trays mm ขนาดตะแกรง มม.	No. of trays จำนวน ตะแกรง	Cat.No. รหัสสินค้า
ภายในตู้ มม.			
Inside cabinet width min. 260 mm/ cabinet width 300 mm ความกว้างภายในตู้ อย่างน้อย 260 มม./ ความกว้างตู้ 300 มม.			
1,600–1,800	250x467x110	5	546.69.303
1,800-2,000		6	546.69.304
Inside cabinet width min. 360 mm/ cabinet width 400 mm ความกว้างภายในตู้ อย่างน้อย 360 มม./ ความกว้างตู้ 400 มม.			
1,600-1,800	350x467x110	5	546.69.323
1,800-2,000		6	546.69.324
Deelving, 1 eet			

1.21

Packing: 1 set ขนาดบรรจุ 1 ชุด



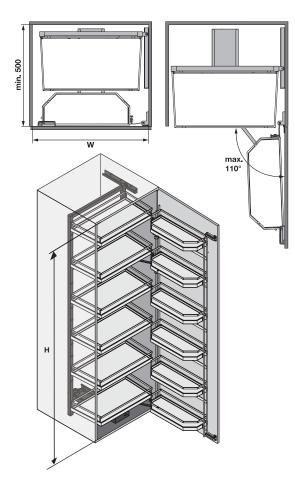
Tandem pantry

ชุดตู้สูงสวิงบานเปิด Tandem



ARENA plus Anti-slip coating





- · Material: Steel
- · Finish: Frame brilliant white/silver
- · Version: Internal pull-out unit come automatically to the front, with soft closing device
- Load capacity: Door rack 450/500 mm cabinet: 20 kg Door rack 600 mm cabinet: 25 kg Pull-out rack 450/500 mm cabinet: Max. 50 kg Pull-out rack 600 mm cabinet: Max. 60 kg
- Internal carcase depth: Min. 500 mm
- Side panel thickness: 16 or 19 mm
- Application: For left and right hand use
- วัสดุ: เหล็ก
- สี: เฟรมสีขาวหรือสีเงิน
- รูปแบบ: ขุดตะแกรงตู้สูงบานสวิง ตะแกรงด้านในจะเคลื่อนที่ตามออก มาเมื่อเปิดบานหน้า พร้อมระบบปิดแบบนุ่มนวล
- รับน้ำหนักได้: ขั้นตะแกรงที่ติดตั้งหลังประตูตู้กว้าง 450/500 มม.: 20 กก. ขั้นตะแกรงที่ติดตั้งหลังประตูตู้กว้าง 600 มม.: 25 กก. ตะแกรงด้านในตู้กว้าง 450/500 มม.: สูงสุด 50 กก. ตะแกรงด้านในตู้กว้าง 600 มม.: สูงสุด 60 กก. • ความลึกภายในสำหรับติดตั้ง: อย่างน้อย 500 มม.
- ความหนาของแผงข้าง: 16 หรือ 19 มม.
- ลักษณะการใช้งาน: สามารถติดตั้งได้ทั้งซ้าย-ขวา

Supplied with

Set components complete with runner, pull-out frame, front brackets, trays/baskets and door shelf, incl. damping system SoftSTOPP

ประกอบด้วย

ขุดรางสไลด์ เฟรมดึง ตะแกรง และโครงชุดตะแกรงสำหรับติดตั้ง หลังบานตู้ อุปกรณ์ยึดหน้าบาน พร้อมอุปกรณ์ชะลอการปิด SoftSTOPP







1



Set ARENA Style


ชุด ARENA Style



- Colour: All components silver (size 450 and 500 mm frame "Ice White"), trays/gallery bright chrome plated, bottom "Ice White"
- Feature: With AntiSlip coating
- สี: ส่วนประกอบทั้งหมดเป็นสีเงิน (ขนาด 450 และ 500 มม. เฟรมสีขาว) ราวตะแกรงแบบบาร์สีโครมเงา พื้นตะแกรงเรียบสีขาว • คุณสมบัติ: พื้นตะแกรงมีกันลื่นในตัว

Set ARENA Classic





- Colour: All components silver, trays/gallery bright chrome plated, bottom "Standard White"
- Feature: With AntiSlip coating
- สี: ส่วนประกอบทั้งหมดเป็นสีเงิน ราวตะแกรงแบบลวดสีโครมเงา • พื้นตะแกรงเรียบสีขาว
- คุณสมบัติ: พื้นตะแกรงมีกันลื่นในตัว

Set Wire baskets

ขุด Wire baskets



- Colour: All components silver, baskets bright chrome plated
- สี: ส่วนประกอบทั้งหมดเป็นสีเงิน ตะแกรงสีโครมเงา

Inside cabinet height mm ขนาดความสูง ภายในตู้ มม.	Dimension of trays mm ขนาดตะแกรง มม.	No. of trays จำนวน ตะแกรง	Cat.No. รหัสสินค้า
Inside cabinet width min. 412 mm/ cabinet width 450 mm ความกว้างภายในตู้ อย่างน้อย 412 มม./ ความกว้างตู้ 450 มม.			
Min. 1,700	383x275x88	6	545.94.612
Inside cabinet width min. 462 mm/ cabinet width 500 mm ความกว้างภายในตู้ อย่างน้อย 462 มม./ ความกว้างตู้ 500 มม.			
Min. 1,700	433x275x75	6	545.94.632
Inside cabinet width min. 562 mm/ cabinet width 600 mm ความกว้างภายในตู้ อย่างน้อย 562 มม./ ความกว้างตู้ 600 มม.			
Min. 800	518x275x88	3	545.94.550
Min. 1,100		4	545.94.551
Min. 1,700		6	545.94.552
Packing: 1 set ขนาดบรรจุ 1 ชุด			

Inside cabinet height mm ขนาดความสูง ภายในตู้ มม.	Dimension of trays mm ขนาดตะแกรง มม.	No. of trays จำนวน ตะแกรง	Cat.No. รหัสสินค้า
Inside cabinet v	width min. 412 mm/	cabinet width 4	50 mm
ความกว้างภายใ	นตู้ อย่างน้อย 412 มะ	ม./ ความกว้างตู้ 4	50 มม.
Min. 1,700	383x275x88	6	545.94.112
Inside cabinet v	width min. 462 mm/	cabinet width 50	00 mm
ความกว้างภายใ	นตู้ อย่างน้อย 462 มะ	ม./ ความกว้างตู้ 5	600 มม.
Min. 1,700	433x275x75	6	545.94.172
Inside cabinet v	width min. 562 mm/	cabinet width 60	00 mm
ความกว้างภายใ	นตู้ อย่างน้อย 562 มะ	ม./ ความกว้างตู้ 6	00 มม.
Min. 800	518x275x88	3	545.94.150
Min. 1,100		4	545.94.181
Min. 1,700		6	545.94.182
Packing: 1 set			

Packing: 1 set ขนาดบรรจุ 1 ชุด

Inside cabinet height mm ขนาดความสูง ภายในตู้ มม.	Dimension of trays mm ขนาดตะแกรง มม.	No. of trays จำนวน ตะแกรง	Cat.No. รทัสสินค้า
Inside cabinet width min. 412 mm/ cabinet width 450 mm ความกว้างภายในตู้ อย่างน้อย 412 มม./ ความกว้างตู้ 450 มม.			
Min. 1,700	368x275x80	6	545.94.102
Inside cabinet width min. 462 mm/ cabinet width 500 mm ความกว้างภายในตู้ อย่างน้อย 462 มม./ ความกว้างตู้ 500 มม.			
Min. 1,700	418x275x80	6	545.94.122
Inside cabinet width min. 562 mm/ cabinet width 600 mm ความกว้างภายในตู้ อย่างน้อย 562 มม./ ความกว้างตู้ 600 มม.			
Min. 800	503x275x80	3	545.94.908
Min. 1,100		4	545.94.141
Min. 1,700		6	545.94.142

Packing: 1 set ขนาดบรรจุ1 ชุด



Tandem pantry

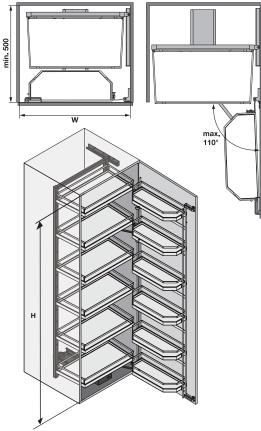
ชุดตู้สูงสวิงบานเปิด Tandem



1

ARENAplus Anti-slip coating





- · Material: Steel
- Finish: Frame anthracite, Tray Arena Style anthracite
- Feature: With AntiSlip coating
- Version: Internal unit come automatically to the front, with soft closing device
- · Load capacity: Door rack 450/500 mm cabinet: 20 kg Door rack 600 mm cabinet: 25 kg Pull-out rack 450/500 mm cabinet: Max. 50 kg Pull-out rack 600 mm cabinet: Max. 60 kg
- Internal carcase depth: Min. 500 mm
- Side panel thickness: 16 or 19 mm
- Application: For left and right hand use
- วัสดุ: เหล็ก
- สี: เฟรมและราวตะแกรงแบบบาร์สีแอนทราไซต์
- คุณสมบัติ: พื้นตะแกรงมีกันลื่นในตัว
- รูปแบบ: ตะแกรงด้านในจะเคลื่อนที่ตามออกมา เมื่อเปิดบานหน้า พร้อมระบบปิดแบบนุ่มนวล
- รับน้ำหนักได้: ขั้นตะแกรงที่ติดตั้งหลังประตูตู้กว้าง 450/500 มม.: 20 กก. ขั้นตะแกรงที่ติดตั้งหลังประตูตู้กว้าง 600 มม.: 25 กก. ตะแกรงด้านในตู้กว้าง 450/500 มม.: สูงสุด 50 กก. ตะแกรงด้านในตู้กว้าง 600 มม.: สูงสุด 60 กก. • ความลึกภายในสำหรับติดตั้ง: อย่างน้อย 500 มม.
- ความหนาของแผงข้าง: 16 หรือ 19 มมู.
- ลักษณะการใช้งาน: สามารถติดตั้งได้ทั้งซ้าย-ขวา

Supplied with

Set components complete with runner, pull-out frame, front brackets, trays/baskets, door shelf, incl. damping system SoftSTOPP

ประกอบด้วย

ชุดรางสไลด์ เฟรมดึง ตะแกรง และชุดตะแกรงสำหรับติดตั้งหลังบานตู้ อุ่ปกรณ์ยึดหน้าบาน พร้อมอุปกรณ์ชะลอการปิด SoftSTOPP



Inside cabinet height mm	Dim. of trays mm	No. of trays	Cat. No. รหัสสินค้า	
ความสูงภายในตู้	ขนาดตะแกรง	จำนวน		
มม.	มม.	ตะแกรง		
Inside cabinet wid	dth 412 mm/ cabine	t width 450 m	m	
ความกว้างภายในตุ้)์ 412 มม./ ความกว้า	งตู้ 450 มม.		
Min. 1,700	383x275x75	6	545.93.431	
Inside cabinet width 462 mm/ cabinet width 500 mm				
ความกว้างภายในตู้ 462 มม./ ความกว้างตู้ 500 มม.				
Min. 1,700	0 433x275x75 6 545.93.433			
Inside cabinet width 562 mm/ cabinet width 600 mm				
ความกว้างภายในตุ้	ๅ์ 562 มม./ ความกว้า	งตู้ 600 มม.		
Min. 800	513x275x75	3	545.93.436	
Min. 1,100	513x275x75	4	545.93.434	
Min. 1,700	513x275x75	6	545.93.435	
Packing: 1 set				

ขนาดบรรจุ: 1 ชุด

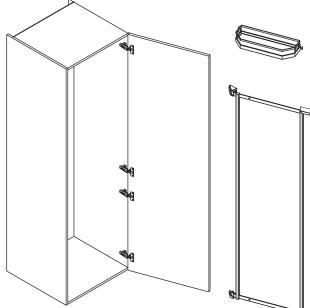
We reserve the right to alter specifications without notice (HTH Design Kitchen Fittings Catalogue 2022). บริษัทฯ ขอสงวนการเปลี่ยนแปลงรายละเอียดโดยมิได้มีการแจ้งล่วงหน้า (HTH อุปกรณ์ภายในห้องครัว 2565).



Tandem side Door storage shelf

ชุดตู้สูงติดหน้าบาน Tandem side







- Material: Steel frame, shelves and chipboard, plastic YouboXx
- Finish: Frame silver or anthracite, YouboXx white
- Colour: All components, trays/gallery and bottom anthracite
- Feature: With AntiSlip coating
- Load capacity: 25 kg
- Cabinet width: 450, 500 or 600 mm
- Cabinet height: 800 or 1,700 mm
- Internal cabinet width: 412, 462 or 562 mm
- Internal cabinet depth:
 For trays 175 mm, for YouboXx 135 mm
- Side panel thickness: 16 or 19 mm
- Application: For left and right hand use
- วัสดุ: เฟรมเหล็กขุบโครม ตะแกรงเหล็ก, YouboXx พลาสติก
- สี: เฟรมสีเงินหรือสี่แอนทราไซต์, YouboXx สีขาว
- สี: ตะแกรงแบบบาร์สีแอนทราไซต์
- คุณสมบัติ: พื้นตะแกรงมีกันลื่นในตัว
- รองรับน้ำหนักได้: 25 กก.
- ความกว้างหน้าบานตู้: 450, 500 หรือ 600 มม.
- ความสูงตู้สำหรับติดตั้ง: 800 หรือ 1,700 มม.
- ความก²้วา³งภายในตู้: 412, 462 หรือ 562 มม.
- ความลึกภายในตู้: สำหรับตะแกรง: ความลึกด้านใน 175 มม. สำหรับกล่อง YouboXx: ความลึกด้านใน 135 มม.
- ความหนาของแผงข้าง: 16 หรือ 19 มมู.
- ลักษณะการใช้งาน: สามารถติดตั้งได้ทั้งซ้าย-ขวา

Supplied with

Set components complete with frame, mounting plates and baskets. Please order YouboXx seperately.

ประกอบด้วย

เฟรม อุปกรณ์ยึดหน้าบานและตะแกรง อุปกรณ์ YouboXx สามารถสั่งซื้อ แยกต่างหาก



Inside cabinet height mm ขนาดความสูง ภายในตู้ มม.	Dimension of trays mm ขนาดตะแกรง มม.	No. of trays จำนวน ตะแกรง	Cat.No. รหัสสินค้า
Inside cabinet width min. 412 mm/ cabinet width 450 mm ความกว้างภายในตู้ อย่างน้อย 412 มม./ ความกว้างตู้ 450 มม.			
Min. 1,700	322x154x75	6	545.02.430
Inside cabinet width min. 462 mm/ cabinet width 500 mm ความกว้างภายในตู้ อย่างน้อย 462 มม./ ความกว้างตู้ 500 มม.			
Min. 1,700	372x154x75	6	545.02.431
Inside cabinet	width min. 562 mm/	cabinet width 60	00 mm
ความกว้างภายใ	นตู้ อย่างน้อย 562 มะ	ม./ ความกว้างตู้ 6	00 มม.
Min. 800	472x154x75	3	545.02.412
Min. 1,700		6	545.02.432
Packing: 1 set			

ขนาดบรรจุใชุด



YouboXx-Sets

ชุดกล่อง YouboXx

- Material: Plastic YouboXx, steel hanging strip
- Color: Hanging strip silver
- วัสดุ: พลาสติก

1

• สี: ร่าวแขวนสีเงิน



- Consisting of: 1 box (2.1 L), 1 divider, 1 support rail
- ประกอบด้วย: 1 กล่อง (2.1 ลิตร), 1 ตัวกั้น, 1 ราวแขวน

Colour tin/bar สึกล่อง/ราวแขวน	Cabinet width mm ความกว้างของตู้ มม.	Cat.No. รหัสสินค้า
White/Silver สีขาว/สีเงิน	450	545.01.940
Anthracite/Anthracite สีแอนทราไซต์/สีแอนทราไซต์		545.01.440

L Packing: 1 set ขนาดบรรจุ 1 ชุด



- Consisting of: 2 boxes (2.0 L), 2 lids, 1 support rail
- ประกอบด้วย: 2 กล่อง (2.0 ลิตร), 2 ฝาปิด, 1 ราวแขวน

Colour tin/bar สึกล่อง/ราวแขวน	Cabinet width mm ความกว้างของตู้ มม.	Cat.No. รหัสสินค้า
White/Silver สีขาว/สีเงิน	450	545.01.930
Anthracite/Anthracite สีแอนทราไซต์/สีแอนทราไซต์		545.01.430

Packing: 1 set ขนาดบรรจุ 1 ชุด



- Consisting of: 1 box (2.1 L), 1 divider, 1 support rail
- ประกอบด้วย: 1 กล่อง (2.1 ลิตร), 1 ตัวกั้น, 1 ราวแขวน

Colour tin/bar สึกล่อง/ราวแขวน	Cabinet width mm ความกว้างของตู้ มม.	Cat.No. รหัสสินค้า
White/Silver สีขาว/สีเงิน	500	545.01.941
Anthracite/Anthracite สีแอนทราไซต์/สีแอนทราไซต์		545.01.441

Packing: 1 set ขนาดบรรจุ 1 ขุด

We reserve the right to alter specifications without notice (HTH Design Kitchen Fittings Catalogue 2022). บริษัทฯ ขอสงวนการเปลี่ยนแปลงรายละเอียดโดยมิได้มีการแจ้งล่วงหน้า (HTH อุปกรณ์ภายในห้องครัว 2565).



YouboXx-Sets

ชุดกล่อง YouboXx

- Material: Plastic YouboXx, steel hanging strip
- Color: Hanging strip silver
- วัสดุ: พลาสติก
- สี: ร่าวแขวนสีเงิน



- Consisting of: 2 boxes (2.0 L), 2 lids, 1 support rail
- ประกอบด้วย: 2 กล่อง (2.0 ลิตร), 2 ฝาปิด, 1 ราวแขวน

Colour tin/bar สึกล่อง/ราวแขวน	Cabinet width mm ความกว้างของตู้ มม.	Cat.No. รหัสสินค้า
White/Silver สีขาว/สีเงิน	500	545.01.931
Anthracite/Anthracite สีแอนทราไซต์/สีแอนทราไซต์		545.01.431
Packing: 1 set		

ขนาดบรรจุ 1 ชุด



- Consisting of: 1 box (3.2 L), 2 dividers, 1 support rail
- ประกอบด้วย: 1 กล่อง (3.2 ลิตร), 2 ตัวกั้น, 1 ราวแขวน

Colour tin/bar สึกล่อง/ราวแขวน	Cabinet width mm ความกว้างของตู้ มม.	Cat.No. รหัสสินค้า
White/Silver สีขาว/สีเงิน	600	545.01.952
Anthracite/Anthracite สีแอนทราไซต์/สีแอนทราไซต์		545.01.452
Packing: 1 set		

ขนาดบรรจุ 1 ชุด

- Consisting of: 1 box (2.0 L), 2 boxes (1.0 L), 3 lids, 1 support rail
- ประกอบด้วย: 1 กล่อง (2.0 ลิตร), 2 กล่อง (1.0 ลิตร), 3 ฝาปิด, 1 ราวแขวน

Colour tin/bar สึกล่อง/ราวแขวน	Cabinet width mm ความกว้างของตู้ มม.	Cat.No. รหัสสินค้า
White/Silver สีขาว/สีเงิน	600	545.01.982
Anthracite/Anthracite สีแอนทราไซต์/สีแอนทราไซต์		545.01.482

Packing: 1 set ขนาดบรรจุ 1 ขุด





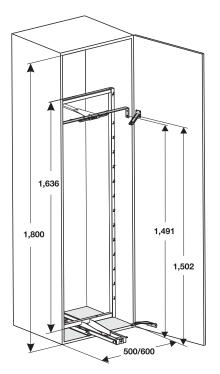
Tandem Solo pantry

ชุดตู้สูงสวิงบานเปิด Tandem Solo



ARENAPlus Anti-slip coating





1.28

- Material: Steel
- Finish: Frame brilliant white/silver
- Version: Internal unit come automatically to the front, wit soft closing device
- Load capacity: Max. 80 kg payload
- Internal carcase depth: Min. 495 mm
- Side panel thickness: 16 or 19 mm
- วัสดุ: เหล็ก
- สี: เฟรมสีขาวหรือสีเงิน
- รูปแบบ: ตะแกรงด้านในจะเคลื่อนที่ตามออกมา เมื่อเปิดบานหน้า พร้อมระบบปิดแบบนุ่มนวล
- รับน้ำหนักได้: 80 กก.
- ความลึกภายในสำหรับติดตั้ง: อย่างน้อย 495 มม.
- ความหนาของแผงข้าง: 16 หรือ 19 มม.

Supplied with

Set components complete with runner, pull-out frame, front brackets, trays/baskets and door shelf, incl. damping system SoftSTOPPplus

ประกอบด้วย

ขุดรางสไลด์ เฟรมดึง ตะแกรง และโครงขุดตะแกรงสำหรับติดตั้งหลังบานตู้ อุปกรณ์ยึดหน้าบาน พร้อมอุปกรณ์ชะลอการปิด SoffSTOPPplus









Set ARENA Classic

ขุด ARENA Classic



- Colour: All components silver, trays/gallery bright chrome plated, bottom "Standard White"
- Feature: With AntiSlip coating
- สี: ส่วนประกอบทั้งหมดเป็นสีเงิน ราวตะแกรงแบบลวดสีโครมเงา พื้นตะแกรงเรียบสีขาว
- คุณสมบัติ: พื้นตะแกรงมีกันลื่นในตัว

Inside cabinet height mm ขนาดความสูง ภายในตู้ มม.	Dimension of trays mm ขนาดตะแกรง มม.	No. of trays จำนวน ตะแกรง	Cat.No. รหัสสินค้า		
Inside cabinet width min. 412 mm/ cabinet width 450 mm ความกว้างภายในตู้ อย่างน้อย 412 มม./ ความกว้างตู้ 450 มม.					
1,800	328x420x88	5	549.77.904		
Inside cabinet width min. 462 mm/ cabinet width 500 mm ความกว้างภายในตู้ อย่างน้อย 462 มม./ ความกว้างตู้ 500 มม.					
1,800	378x420x88	5	549.77.905		
Inside cabinet width min. 562 mm/ cabinet width 600 mm ความกว้างภายในตู้ อย่างน้อย 562 มม./ ความกว้างตู้ 600 มม.					
1,800	478x420x88	5	549.77.906		
Packing: 1 set ขนาดบรรจุ 1 ชุด					



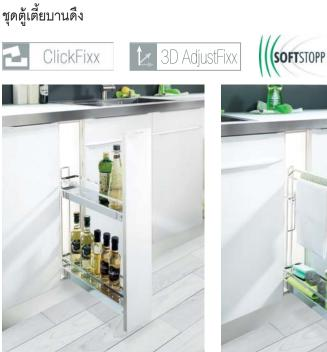
บริษัทฯ ขอสงวนการเปลี่ยนแปลงรายละเอียดโดยมิได้มีการแจ้งล่วงหน้า (HTH อุปกรณ์ภายในห้องครัว 2565).





Base unit front extension set

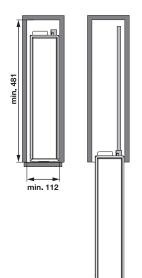
1











- Material: Steel
- Finish: Bright chrome plated
- Version: Bottom mounted guide allows maximum use of storage space, for inside cabinet widths froms 112 mm, with soft closing device
- Load capacity: 12 kg (6 kg per shelf)
- Internal carcase depth: Min. 481 mm
- Side panel thickness: 16 or 19 mm
- Supplied with 3D front adjustment
- Install at right hand side cabinet only
- วัสดุ: เหล็ก
- สี: สีโครมเงา
- ส: สเครมเงา
 รูปแบบ: ลูกล้ออยู่ด้านล่างทำให้สามารถใช้พื้นที่ได้อย่างเต็มที่ สำหรับดู้ที่มีความกว้างอย่างน้อย 112 มม. พร้อมระบบปิดแบบนุ่มนวล
 รับน้ำหนักได้: 12 กก. (ขั้นละ 6 กก.)
 ความลึกภายในตู้: อย่างน้อย 481 มม.
 ความหนาของแผงข้าง: 16 หรือ 19 มม.

- อุปกุรณ์พร้อมที่ปรับระยะหน้าบาน 3 ทิศทาง
- ติดตั้งที่แผงข้างตู้ด้านขวาเท่านั้น







Set Pull-out Style

ชุด Pull-out Style



- Colour: All components and gallery chrome plated
- สี: ส่วนประกอบทั้งหมดเป็นสีโครมเงา บาร์ขอบบนเป็นสีโครมเงา

Inside cabinet height mm ความสูง ภายในตู้ มม.	Version รูปแบบ	Dimension of trays mm ขนาดตะแกรง มม.	Number of trays จำนวน ตะแกรง	Cat.No. รหัสสินค้า
		12 mm/ cabinet ย 112 มม./ ความ		
Min. 540 อย่างน้อย 540	2-tier 2 ถาด	465x104x37	2	549.24.320
Min. 755 อย่างน้อย 755	3-tier 3 ถาด		3	545.61.029
Min. 590 อย่างน้อย 590	Towel rail ที่แขวนผ้า เข็ดมือ		1	549.24.333
Min. 590 อย่างน้อย 590	Baking tray ที่เก็บถาด เตาอบ		1	549.24.343



L Packing: 1 set ขนาดบรรจุ 1 ชุด

Order reference

Please order divider Style Cat. No. 545.61.350 separately.

ข้อแนะนำในการสั่งสินค้า

ตัวกั้นข่อง Style กรุณาสั่งแยกต่างหาก (รหัสสินค้า 545.61.350)

Set Pull-out Classic

ชุด Pull-out Classic



- Colour: All components and wire bright chrome plated
- สี: ส่วนประกอบทั้งหมดเป็นสีโครมเงา ลวดขอบบนเป็นสีโครมเงา

Inside cabinet height mm ความสูง ภายในตู้ มม.	Version รูปแบบ	Dimension of trays mm ขนาดตะแกรง มม.	Number of trays จำนวน ตะแกรง	Cat.No. รหัสสินค้า		
	Inside cabinet width min. 112 mm/ cabinet width 150 mm ความกว้างภายในตู้ อย่างน้อย 112 มม./ ความกว้างตู้ 150 มม.					
Min. 540 อย่างน้อย 540	2-tier 2 ถาด	465x104x37	2	549.24.220		
Min. 755 อย่างน้อย 755	3-tier 3 ถาด		3	545.61.229		
Min. 590 อย่างน้อย 590	Towel rail ที่แขวนผ้า เช็ดมือ		1	549.24.233		
Min. 590 อย่างน้อย 590	Baking tray ที่เก็บถาด เตาอบ		1	549.24.243		

Packing: 1 set ขนาดบรรจุ 1 ชุด



Order reference

Please order divider Classic Cat. No. 545.61.250 separately.

ข้อแนะนำในการสั่งสินค้า ตัวกั้นข่อง Classic กรุณาสั่งแยกต่างหาก (รหัสสินค้า 545.61.250)

We reserve the right to alter specifications without notice (HTH Design Kitchen Fittings Catalogue 2022). บริษัทฯ ขอสงวนการเปลี่ยนแปลงรายละเอียดโดยมิได้มีการแจ้งล่วงหน้า (HTH อุปกรณ์ภายในห้องครัว 2565).



Base unit pull-out COMFORT II

ชุดตะแกรงบานดึง COMFORT II

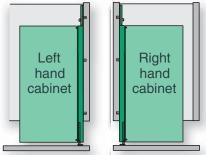








Hint of the second second



- Material: Steel
- Finish: Frame brilliant white/silver, basket bright chrome plated
- Version: Side mounted, full extension with perfect running characteristics and high lateral stability, with soft closing device
- Load capacity: 24 kg per set
- Internal carcase depth: Min. 496 mm
- Side panel thickness: 16 or 19 mm
- วัสดุ: เหล็ก
- สี: โครงสีขาวหรือสีเงินเงา ตะแกรงสีโครม
- รูปแบบ: ติดตั้งด้านข้าง ระบบรางสองตอน เรียบลื่นและแข็งแรง พร้อมระบบปิดแบบนุ่มนวล
- รับน้ำหนักได้: 24 กก.
- ความลึกภายในตู้: อย่างน้อย 496 มม.
- ความหนาของแผ่งข้าง: 16 หรือ 19 มม.

Supplied with

Set components complete with full-extension frame, front brackets and trays/baskets, incl. damping system SoftSTOPP

ชุดอุปกรณ์

เฟรมสไลด์พรัมอุปกรณ์ชะลอการปิด ตัวยึดหน้าบาน และชุดตะแกรง SoftSTOPP

LGAD

Qualitäts Zertifikat





1

We reserve the right to alter specifications without notice (HTH Design Kitchen Fittings Catalogue 2022). บริษัทฯ ขอสงวนการเปลี่ยนแปลงรายละเอียดโดยมิได้มีการแจ้งล่วงหน้า (HTH อุปกรณ์ภายในห้องครัว 2565).



Set ARENA Style

ชุด ARENA Style



- Colour: All components silver, trays/gallery bright chrome plated, bottom "Ice White"
- Feature: With AntiSlip coating
- สี: โครงสีเงินเงา ราวตะแกรงแบบบาร์สีโครมเงา พื้นตะแกรงเรียบสีขาว
- คุณสมบัติ: พื้นตะแกรงมีกันลื่นในตัว

Inside cabinet height mm	Versi- on	Dimension of trays mm	Number of trays	Cat.No. รหัสสินค้า
ความสูง	รูปแบบ	ขนาตะแกรง	จำนวน	រកតតធការ
ภายในตู้ มม.		มม.	ตะแกรง	
વા				
Inside cabinet v	vidth min.	195 mm/ cabi	net width 2	50 mm
ความกว้างภายใเ	มตู้ อย่างน้	อย 195 มม./ ค	วามกว้างตู้ 2	250 มม.
Min. 590	Right	160x470x75	2	545.53.760
	ขวา			
	Left		2	545.53.761
	ซ้าย			
Min. 686	Right		3	545.53.772
	ขวา			
	Left		3	545.53.773
	ช้าย		0	
Inside cabinet v		245 mm/ cabi	net width 3	00 mm
ความกว้างภายใง				
Min. 590	Right	210x470x75	2	545.53.762
	ขวา	210/110/10	-	010.00.102
	Left		2	545.53.763
	ช้าย		~	040.00.700
Min. 686	Right		3	545.53.774
101111.000	าญาแ ขวา		5	545.55.774
	Left		3	545.53.775
	Len ซ้าย		3	545.53.775
		055	4	
Inside cabinet v ความกว้างภายใง				
	u			
Min. 590	Right	320x470x75	2	545.53.764
	ขวา			
	Left		2	545.53.765
	ซ้าย			
Min. 686	Right		3	545.53.776
	ขวา			
	Left		3	545.53.777
	ซ้าย			
Packing: 1 cot		L]

Packing: 1 set ขนาดบรรจุ 1 ชุด

Set ARENA Classic

ชุด ARENA Classic



- Colour: All components silver, trays/gallery bright chrome plated, bottom "Standard White"
- Feature: With AntiSlip coating
- สี: โครงสีเงินเงา ราวตะแกรงแบบลวดสีโครมเงา พื้นตะแกรงเรียบสีขาว
- คุณสมบัติ: พื้นตะแกรงมีกันลื่นในตัว

Inside cabinet height mm ความสูง ภายในตู้ มม.	Versi- on รูปแบบ	Dimension of trays mm ขนาตะแกรง มม.	Number of trays จำนวน ตะแกรง	Cat.No. รหัสสินค้า
Inside cabinet v ความกว้างภายใง				
Min. 590	Right ขวา	160x470x75	2	545.53.754
	Left ซ้าย		2	545.53.755
Min. 686	Right ขวา		3	545.53.748
	Left ซ้าย		3	545.53.749
Inside cabinet v ความกว้างภายใง				
Min. 590	Right ขวา	210x470x75	2	545.53.754
	Left ซ้าย		2	545.53.745
Min. 686	Right ขวา		3	545.53.756
	Left ซ้าย		3	545.53.757
Inside cabinet v ความกว้างภายให				
Min. 590	Right ขวา	320x470x75	2	545.53.734
	Left ซ้าย		2	545.53.735
Min. 686	Right ขวา		3	545.53.752
	Left ซ้าย		3	545.53.753

Packing: 1 set

ขนาดบรรจุใชุด



Set Wire baskets

ชุด Wire baskets



- Colour: All components silver, baskets bright chrome plated
- สี: โครงสีเงินเงา ตะแกรงสีโครมเงา

Inside cabinet height mm ความสูง ภายในตู้ มม.	Versi- on รูปแบบ	Dimension of trays mm ขนาตะแกรง มม.	Number of trays จำนวน ตะแกรง	Cat.No. รหัสสินค้า
Inside cabinet v ความกว้างภายให				
Min. 590	Right ขวา	160x470x75	2	545.53.000
	Left ซ้าย		2	545.53.001
Min. 686	Right ขวา		3	545.53.018
	Left ซ้าย		3	545.53.019
Inside cabinet v				
ความกว้างภายใ	- U		วามกว้างตู้ 3	
Min. 590	Right ขวา	210x470x75	2	545.53.004
	Left ซ้าย		2	545.53.005
Min. 686	Right ขวา		3	545.53.020
	Left ซ้าย		3	545.53.021
Inside cabinet v				
ความกว้างภายใง	นตู้ อย่างน้	โอย 355 มม./ <i>ค</i>	วามกว้างตู้ 4	100 มม.
Min. 590	Right ขวา	320x470x75	2	545.53.008
	Left ซ้าย		2	545.53.009
Min. 686	Right ขวา		3	545.53.022
	Left ซ้าย		3	545.53.023

Packing: 1 set

ขนาดบรรจุใชุด



1





We reserve the right to alter specifications without notice (HTH Design Kitchen Fittings Catalogue 2022). บริษัทฯ ขอสงวนการเปลี่ยนแปลงรายละเอียดโดยมิได้มีการแจ้งล่วงหน้า (HTH อุปกรณ์ภายในห้องครัว 2565).

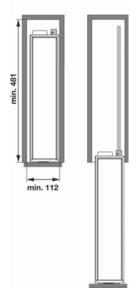


Base unit front extension

ชุดตู้เตี้ยบานดึง

SOFTSTOPP ClickFixx 3D Adjust





- Material: Steel
- Finish: Arena style anthracite
- · Version: Bottom mounted guide allows maximum use of storage space, for inside cabinet widths froms 112 mm, with soft closing device
- · Load capacity: 12 kg (6 kg per shelf)
- Internal carcase depth: Min. 481 mm
- Side panel thickness: 16 or 19 mm
- Installation on right hand side only
- วัสดุ: เหล็ก
- สี: ราวตะแกรงแบบบาร์สีแอนทราไซต์
- รูปแบบ: ลูกล้ออยู่ด้านล่างทำให้สามารถใช้พื้นที่ได้อย่างเต็มที่ สำหรับตู้ ที่มีความกว้างอย่างน้อย 112 มม. พร้อมระบบปิดแบบนุ่มนวล
 รับน้ำหนักได้: 12 กก. (ชั้นละ 6 กก.)

- ความลึกภายในตู้: อย่างน้อย 481 มม.
 ความหนาของแผงข้าง: 16 หรือ 19 มม.
 การติดตั้งสำหรับติดตั้งด้านขวาเท่านั้น

Supplied with

Set components complete with full-extension frame, front brackets and trays/baskets, incl. damping system SoftSTOPP

ประกอบด้วย

เฟรมสไลด์พร้อมอุปกรณ์ชะลอการปิด SoftSTOPP ตัวยึดหน้าบาน และชุดตะแกรง



Inside cabinet height mm ความสูง ภายในตู้ มม.	Version รูปแบบ	Dim. of trays mm ขนาดตะแกรง มม.	No. of trays จำนวน ตะแกรง	Cat. No. รหัสสินค้า	
Inside cabinet width min. 112 mm/ cabinet width 150 mm ความกว้างภายในตู้ อย่างน้อย 112 มม./ ความกว้างตู้ 150 มม.					
Min. 540	2-tier 2 ถาด	465x104x37	2	549.24.620	

Packing: 1 set

ขนาดบรรจุ: 1 ชุด



DISPENSA junior III

แผง DISPENSA junior 3



ARENAPLUS Anti-slip coating

Material: Steel, plastic

- Finish: Runner galvanized ,frame silver powder coated, plastic tray white
- Version: Bottom mounted runner, full extension with SoftSTOPP
- Internal carcase depth: minimum 480 mm
- Carcase width: 300 mm or 400 mm
- Inside cabinet height min. 615 mm
- วัสดุ: เหล็ก, พลาสติก
- สี: รางสไลด์สีกัลวาไนซ์ เฟรมตู้เคลือบพ่นสีเงิน ถาดพลาสติกสีขาว
- รูปแบบ: แผ่นรองด้านล่าง รางส[ื]องตอน
- ความลึกภายในตู้: อย่างน้อย 480 มม.
 ความกว้าง: 300 หรือ 400 มม.
 ความสูงภายในตู้ อย่างน้อย 615 มม.

Carcase width mm ความกว้างตู้ มม.	Inside cabinet width mm ความกว้างภายในตู้ มม.	Cat. No. รหัสสินค้า
300	≥ 260	545.55.961
400	≥ 360	545.55.962

Packing: 1 set ขนาดบรรจุ 1 ขุด

Supplied with

Set components complete with clip on baskets deviders, traverse rails, frame runners

ประกอบด้วย

ใครงและถาดพลาสติกครบชุด พร้อมตัวยึด ที่แบ่งช่องและรางสไลด์

















We reserve the right to alter specifications without notice (HTH Design Kitchen Fittings Catalogue 2022). บริษัทฯ ขอสงวนการเปลี่ยนแปลงรายละเอียดโดยมิได้มีการแจ้งล่วงหน้า (HTH อุปกรณ์ภายในห้องครัว 2565).



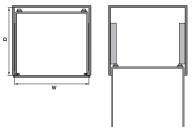
Front pull-out

ชุดตะแกรงบานดึง



ARENAPUS Anti-slip coating





Set ARENA Classic

ชุด ARENA Classic



- Colour: Gallery bright chrome plated, bottom "Standard White"
- Feature: With AntiSlip coating
- สี: ราวตะแกรงแบบลวดสีโครมเงา พื้นตะแกรงเรียบสีขาว
- คุณสมบัติ: พื้นตะแกรงมีกันลื่นในตัว

Inside cabinet height mm ความสูงภายในตู้ มม.	Dimension of trays mm ขนาดตะแกรง มม.	Cat.No. รหัสสินค้า		
Inside cabinet width min. ความกว้างภายในตู้อย่างน้อ				
500	353x491x165	540.24.293		
Inside cabinet width min. 412–418 mm ความกว้างภายในตู้อย่างน้อย 412-418 มม.				
500	403x491x165	540.24.294		
Inside cabinet width min. 462–468 mm ความกว้างภายในตู้อย่างน้อย 462-468 มม.				
500	453x491x165	540.24.295		
Inside cabinet width min. 562–568 mm ความกว้างภายในสู้อย่างน้อย 562-568 มม.				
500	553x491x165	540.24.297		
Packing: 1 set				

ขนาดบรรจุ 1 ชุด

- Material: Steel
- Finish: Runner galvanized, basket bright chrome plated
- Version: Bottom mounted concealed runner, full extension with SoftSTOPP
- Load capacity: 30 kg
- Internal carcase depth: Min. 500 or 510 mm
- Side panel thickness: 16 or 19 mm
- วัสดุ: เหล็ก
- สี: รางสไลด์เหล็กชุบกัลวาไนซ์ ตะแกรงสีโครม
- รูปแบบ: ติดตั้งแบบรับใต้ รางสองตอน พร้อมระบบปิดแบบนุ่มนวล
- รับน้ำหนักได้: 30 กก.
- ความลึกภายในสำหรับติดตั้ง: อย่างน้อย 500 หรือ 510 มม.
- ความหนาของแผงข้าง: 16 หรือ 19 มม.

Supplied with

Set components complete with runner incl. damper, front panel connector and basket/tray

ประกอบด้วย

รางสไลด์พร้อมอุปกรณ์ชะลอการปิด ตัวยึดหน้าบาน และตะแกรง 1 ชั้น







Set Wire baskets

ชุด Wire baskets



- Colour: Baskets bright chrome plated
- สี: ตะแกรงสีโครมเงา

Inside cabinet height mm	Dimension of trays mm	Cat.No. รหัสสินค้า	
ความสูงภายในตู้ มม.	ขนาดตะแกรง มม.		
Inside cabinet width min.			
ความกว้างภายในตู้อย่างน้อ	าย 362-368 มม.		
510	345x503x140	540.24.283	
Inside cabinet width min.			
ความกว้างภายในตู้อย่างน้อ	าย 412-418 มม.		
510	395x503x140	540.24.284	
Inside cabinet width min.			
ความกว้างภายในตู้อย่างน้ะ	าย 462-468 มม.		
510	445x503x140	540.24.285	
Inside cabinet width min. 562–568 mm			
ความกว้างภายในตู้อย่างน้อ	าย 562-568 มม.		
510	545x503x140	540.24.287	
Packing: 1 set			

ขนาดบรรจุ1 ชุด

We reserve the right to alter specifications without notice (HTH Design Kitchen Fittings Catalogue 2022).

บริษัทฯ ขอสงวนการเปลี่ยนแปลงรายละเอียดโดยมิได้มีการแจ้งล่วงหน้า (HTH อุปกรณ์ภายในห้องครัว 2565).

1



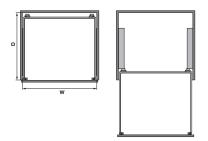
Internal pull-out behind front pull-out

ชุดตะแกรงดึงซ่อนในตู้ติดหลังตะแกรงบานดึง



ARENAPlus Anti-slip coating





Set ARENA Classic

ชุด ARENA Classic



- Colour: Gallery bright chrome
- plated, bottom "Standard White"
- Feature: With AntiSlip coating
- สี: ราวตะแกรงแบบลวดสีโครมเงา พื้นตะแกรงเรียบสีขาว
- คุณสมบัติ: พื้นตะแกรงมีกันลื่นในตัว

Inside cabinet height mm	Dimension of trays mm	Cat.No. รหัสสินค้า		
ความสูงภายในตู้ มม.	ขนาดตะแกรง มม.			
	362-368 mm/ cabinet wid			
ความกว้างภายในตู้อย่างน้อ	<u>าย 362-368 มม./ ความกว้าง</u>	ตู้ 400 มม.		
500	352x488x125	540.25.293		
Inside cabinet width min.	412-418 mm/ cabinet wid	th 450 mm		
ความกว้างภายในตู้อย่างน้อย 412-418 มม./ ความกว้างตู้ 450 มม.				
500	402x488x125	540.25.294		
Inside cabinet width min. 462–468 mm/ cabinet width 500 mm				
ความกว้างภายในตู้อย่างน้อย 462-468 มม./ ความกว้างตู้ 500 มม.				
500	452x488x125	540.25.295		
Inside cabinet width min. 562–568 mm/ cabinet width 600 mm				
ความกว้างภายในตู้อย่างน้อย 562-568 มม./ ความกว้างตู้ 600 มม.				
500	552x488x125	540.25.297		

Packing:1 set ขนาดบรรจุ1 ชุด

- Material: Steel
- Finish: Runner galvanized, basket bright chrome plated
- Version: Bottom mounted concealed runner, full extension with SoftSTOPP
- Load capacity: 30 kg
- Internal carcase depth: Min. 500 or 510 mm
- Side panel thickness: 16 or 19 mm
- วัสดุ: เหล็ก
- สี: ร่างสไลด์เหล็กขุบกัลวาไนซ์ ตะแกรงสีโครม
- รูปแบบ: ติดตั้งแบบรับใต้ รางสองตอน พร้อมระบบปิดแบบนุ่มนวล
- รับน้ำหนักได้: 30 กก.
- ความลึกภายในสำหรับติดตั้ง: อย่างน้อย 500 หรือ 510 มม.
- ความหนาของแผงข้าง: 16 หรือ 19 มม.

Supplied with

Set components complete with runner incl. damper and basket/tray

ประกอบด้วย

รางสไลด์พร้อมอุปกรณ์ชะลอการปิด และตะแกรง 1 ขึ้น



Set Wire baskets

ชุด Wire baskets



- Colour: Baskets bright chrome plated
- สี: ตะแกรงสีโครมเงา

Inside cabinet height mm ความสูงภายในตู้ มม.	Dimension of trays mm ขนาดตะแกรง มม.	Cat.No. รหัสสินค้า
	362–368 mm/ cabinet wid าย 362-368 มม./ ความกว้าง	
510	345x500x127	540.25.283
	412–418 mm/ cabinet wid อย 412-418 มม./ ความกว้าง	
510	395x500x127	540.25.284
	462–468 mm/ cabinet wid าย 462-468 มม./ ความกว้าง	
510	445x500x127	540.25.285
Inside cabinet width min. 562–568 mm/ cabinet width 600 mm ความกว้างภายในตู้อย่างน้อย 562-568 มม./ ความกว้างตู้ 600 มม.		
510	545x500x127	540.25.287
Packing: 1 set ขนาดบรรจุ 1 ชุด		



Internal pull-out behind hinge door

ชุดตะแกรงดิ้งซ่อนในตู้ติดตั้งหลังบานพับ



ARENADUS Anti-slip coating



Set ARENA Classic

ขด ARENA Classic



- Colour: Gallery bright chrome • plated, bottom "Standard White"
- Feature: With AntiSlip coating
 - สี: ราวตะแกรงแบบลวดสีโครมเงา พื้นตะแกรงเรียบสีขาว
- คุณสมบัติ: พื้นตะแกรงมีกันลื่นในตัว

Inside cabinet height mm ความสูงภายในตู้ มม.	Dimension of trays mm ขนาดตะแกรง มม.	Cat.No. รหัสสินค้า
	412–418 mm/ cabinet wic อย 412-418 มม./ ความกว้าง	
500	377x488x125	540.27.294
Inside cabinet width min. 462–468 mm/ cabinet width 500 mm ความกว้างภายในตู้อย่างน้อย 462-468 มม./ ความกว้างตู้ 500 มม.		
500	427x488x125	540.27.295
Inside cabinet width min. 562–568 mm/ cabinet width 600 mm ความกว้างภายในตู้อย่างน้อย 562-568 มม./ ความกว้างตู้ 600 มม.		
500	527x488x125	540.27.297
Packing: 1 set	1	

ขนาดบรรจุไขุด

- Material: Steel
- Finish: Runner galvanized, basket bright chrome plated
- Version: Bottom mounted conceal runner, full extension with SoftSTOPP
- Load capacity: 30 kg
- Internal carcase depth: Min. 500 or 510 mm
- Side panel thickness: 16 or 19 mm
- วัสดุ: เหล็ก
- สี: รางสไลด์เหล็กชุบกัลวาไนซ์ ตะแกรงสีโครม
 รูปแบบ: ติดตั้งแบบรับใต้ รางเปิดสองตอน พร้อมระบบปิดแบบนุ่มนวล
- รับน้ำหนักได้: 30 กก.
- ความลึกภายในสำหรับติดตั้ง: อย่างน้อย 500 หรือ 510 มม.
- ความหนาของแผงข้าง: 16 หรือ 19 มม.

Supplied with

Set components complete with runner incl. damper, spacer and basket/tray

ประกอบด้วย

รางสไลด์พร้อมอุปกรณ์ชะลอการปิด ตัวทดระยะ และตะแกรง 1 ขึ้น







Set Wire baskets

ขด Wire baskets



- Colour: Baskets bright chrome plated
- สี: ตะแกรงสีโครมเงา

Inside cabinet height mm	Dimension of trays mm	Cat.No. รหัสสินค้า	
ความสูงภายในตู้ มม.	ขนาดตะแกรง มม.		
Inside cabinet width min.	412-418 mm/ cabinet wid	dth 450 mm	
ความกว้างภายในตู้อย่างนัย	<u>งย 412-418 มม./ ความกว้าง</u>	งตู้ 450 มม.	
510	370x500x127	540.27.284	
Inside cabinet width min. 462–468 mm/ cabinet width 500 mm			
ความกว้างภายในตู้อย่างนัย	<u>าย 462-468 มม./ ความกว้าง</u>	งตู้ 500 มม.	
510	420x500x127	540.27.285	
Inside cabinet width min.	562–568 mm/ cabinet wi	dth 600 mm	
ความกว้างภายในตู้อย่างน้อย 562-568 มม./ ความกว้างตู้ 600 มม.			
510	520x500x127	540.27.287	
Packing: 1 set			

ขนาดบรรจุใชุด

We reserve the right to alter specifications without notice (HTH Design Kitchen Fittings Catalogue 2022). บริษัทฯ ขอสงวนการเปลี่ยนแปลงรายละเอียดโดยมิได้มีการแจ้งล่วงหน้า (HTH อุปกรณ์ภายในห้องครัว 2565).





LeMans II Pull-out slide corner

ขั้นวางสวิง LeMans II

ClickFixx **SOFT**STOPP**PRO**





red<mark>dot</mark> design award

Right swivel

ขวา

1.44

SOFTSTOPPPLUS ARENAPUS Anti-slip coating

- Material: Steel
- Finish: Frame brilliant white or silver
- · Version: Trays extend completely out of the unit, each tray slide independent
- Load capacity: 25 kg
- Internal carcase depth: Min. 500 mm
- Side panel thickness: 16 or 19 mm
- วัสดุ: เหล็ก
- สี: เฟรมสีขาวหรือสีเงิน
- รูปแบบ: ถาดสวิงออกมาพันตู้ ถาดแต่ละขั้นสามารถเลื่อนเข้าออกได้ อย่างอิสระ
- รับน้ำหนักได้: 25 กก.
- ความลึกภายในสำหรับติดตั้ง: อย่างน้อย 500 มม.
- ความหนาของแผงข้าง: 16 หรือ 19 มม.

Supplied with

Set components complete with mounting and drilling template, incl. self-closing damping system

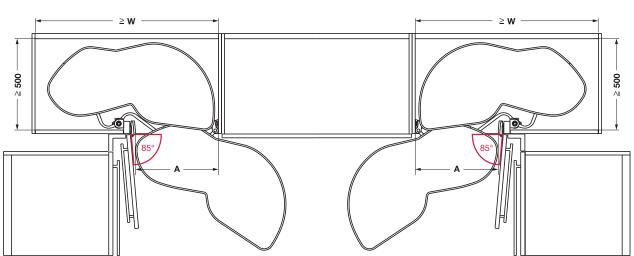
ประกอบด้วย

อุปกรณ์ครบชุดพร้อมคู่มือการติดตั้งและแผ่นทาบกำหนดระยะจุดเจาะ อุปกรณ์ปิดกลับแบบนุ่มนวล











Set ARENA Style

ขุด ARENA Style



- Colour: All components brilliant white, trays/gallery bright chrome plated, bottom "Ice White"
- Feature: With AntiSlip coating
- สี: ส่วนประกอบทั้งหมดเป็นสีขาว ราวตะแกรงแบบบาร์สีโครมเงา พื้นตะแกรงเรียบสีขาว
- คุณสมบัติ: พื้นตะแกรงมีกันลื่นในตัว

Inside cabinet height mm ขนาดความสูง ภายในตู้ มม.	Version รูปแบบ	No. of trays จำนวน ตะแกรง	Cat.No. รหัสสินค้า	
Inside cabinet width A = 411–418 mm/ cabinet width 450 mm, W = Min. 800 mm ความกว้างภายในตู้ A = 411-418 มม./ ความกว้างตู้ 450 มม. W = อย่างน้อย 800 มม.				
600–750	Right swivel	2	541.32.620	
Fix 1,250	ขวา	4	541.32.632	
600–750	Left swivel	2	541.32.621	
Fix 1,250	ช้าย	4	541.32.633	
Inside cabinet v W = Min. 910 r ความกว้างภายใจ	นตู้ A = 461-468 มม			
Inside cabinet w W = Min. 910 r	nm นตู้ A = 461-468 มม			
Inside cabinet v W = Min. 910 r ความกว้างภายใช W = อย่างน้อย 9	nm แตู้ A = 461-468 มม 210 มม.	./ ความกว้างตู้ 50	00 มม.	
Inside cabinet v W = Min. 910 r ความกว้างภายใ W = อย่างน้อย 9 600–750	nm นตู้ A = 461-468 มม 210 มม. Right swivel	./ ความกว้างตู้ 50 2	0 ມນ. 541.32.622	
Inside cabinet v W = Min. 910 r ความกว้างภายใช W = อย่างน้อย 9 600–750 Fix 1,250	nm แตู้ A = 461-468 มม 210 มม. Right swivel ขวา	./ ความกว้างตู้ 50 2 4	00 มม. 541.32.622 541.32.634	
Inside cabinet v W = Min. 910 r ความกว้างภายใช่ W = อย่างน้อย 9 600–750 Fix 1,250 Fix 1,250 Inside cabinet v W = Min. 960 r	nm แตู้ A = 461-468 มม 210 มม. Right swivel ขวา Left swivel ซ้าย width A = 561-568 มม แตู้ A = 561-568 มม	./ ความกว้างตู้ 50 2 4 2 4 mm/ cabinet wid	00 มม. 541.32.622 541.32.634 541.32.623 541.32.635 th 600 mm,	
Inside cabinet v W = Min. 910 r ความกว้างภายใช่ W = อย่างน้อย 9 600–750 Fix 1,250 600–750 Fix 1,250 Inside cabinet v W = Min. 960 r ความกว้างภายใช	nm แตู้ A = 461-468 มม 210 มม. Right swivel ขวา Left swivel ซ้าย width A = 561-568 มม แตู้ A = 561-568 มม	./ ความกว้างตู้ 50 2 4 2 4 mm/ cabinet wid	00 มม. 541.32.622 541.32.634 541.32.623 541.32.635 th 600 mm,	
Inside cabinet v W = Min. 910 r ความกว้างภายใช่ W = อย่างน้อย 9 600–750 Fix 1,250 Fix 1,250 Inside cabinet v W = Min. 960 r ความกว้างภายใช่ W = อย่างน้อย 9	nm มตู้ A = 461-468 มม 210 มม. Right swivel ขวา Left swivel ซ้าย width A = 561-568 nm มตู้ A = 561-568 มม 260 มม.	./ ความกว้างตู้ 50 2 4 2 4 mm/ cabinet wid ./ ความกว้างตู้ 60	0 มม. 541.32.622 541.32.634 541.32.635 th 600 mm, 00 มม.	
Inside cabinet v W = Min. 910 r ความกว้างภายใช่ W = อย่างน้อย 9 600–750 Fix 1,250 Fix 1,250 Inside cabinet v W = Min. 960 r ความกว้างภายใช่ W = อย่างน้อย 9 600–750	nm มตู้ A = 461-468 มม 210 มม. Right swivel ขวา Left swivel ซ้าย width A = 561-568 มม 260 มม. Right swivel	./ ความกว้างตู้ 50 2 4 2 4 mm/ cabinet wid ./ ความกว้างตู้ 60 2	00 มม. 541.32.622 541.32.634 541.32.623 541.32.635 th 600 mm, 10 มม. 541.32.624	

Packing: 1 set ขนาดบรรจุ: 1 ชุด

Set ARENA Classic

ชุด ARENA Classic



- Colour: All components brilliant white, trays/gallery bright chrome plated, bottom "Standard White"
- Feature: With AntiSlip coating
- สี: ส่วนประกอบทั้งหมดเป็นสีขาว ราวตะแกรงแบบลวดสีโครมเงา พื้นตะแกรงเรียบสีขาว
- คุณสมบัติ: พื้นตะแกรงมีกันลื่นในตัว

			1
Inside cabinet height mm ขนาดความสูง ภายในตู้ มม.	Version รูปแบบ	No. of trays จำนวน ตะแกรง	Cat.No. รหัสสินค้า
Inside cabinet width A = 411–418 mm/ cabinet width 450 mm, W = Min. 800 mm ความกว้างภายในตู้ A = 411-418 มม./ ความกว้างตู้ 450 มม. W = อย่างน้อย 800 มม.			
600–750	Right swivel	2	541.32.280
Fix 1,250	ขวา	4	541.32.292
600–750	Left swivel	2	541.32.281
Fix 1,250	ช้าย	4	541.32.293
Inside cabinet width A = 461–468 mm/ cabinet width 500 mm, W = Min. 910 mm ความกว้างภายในตู้ A = 461-468 มม./ ความกว้างตู้ 500 มม. W = อย่างน้อย 910 มม.			
600-750	Right swivel	2	541.32.282

600–750	Right swivel	2	541.32.282
Fix 1,250	ขวา	4	541.32.294
600–750	Left swivel	2	541.32.283
Fix 1,250	ซ้าย	4	541.32.295
Deelviee: 1 eet			

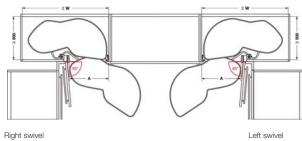
Packing: 1 set ขนาดบรรจุ: 1 ชุด



LeMans II Pull-out slide corner

ขั้นวางสวิง LeMans II





ขวา



- Material: Steel
- Finish: Frame anthracite, Tray Arena Style anthracite
- Feature: With AntiSlip coating
- · Version: Trays extend completely out of the unit, each tray slide independent
- Load capacity: 25 kg/tray
- Internal carcase depth: Min. 500 mm
- Side panel thickness: 16 or 19 mm
- วัสดุ: เหล็ก
- สี. เฟรมสีแอนทราไซต์ ราวตะแกรงแบบบาร์สีแอนทราไซต์
- คุณสมบัติ: พื้นตะแกรงมีกันลื่นในตัว
- รูปแบบ: ถาดสวิงออกมาพันตู้ ถาดแต่ละขั้นสามารถเลื่อนเข้าออกได้ อย่างอิสระ
- รับน้ำหนักได้: 25 กก./ตะแกรง
- ความลึกภายในสำหรับติดตั้ง: อย่างน้อย 500 มม.
- ความหนาของแผงข้าง: 16 หรือ 19 มม.

Supplied with

Set components complete with mounting and drilling template, incl. self-closing damping system

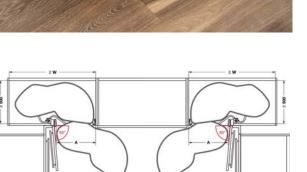
ประกอบด้วย

อุปกรณ์ครบชุดพร้อมคู่มือการติดตั้งและแผ่นทาบกำหนดระยะจุดเจาะ อุปกรณ์ปิดกลับแบบนุ่มนวล



Inside cabinet height mm ความสูงภายในตู้ มม.	Version รูปแบบ	No. of trays จำนวน ตะแกรง	Cat. No. รหัสสินค้า	
Ins. cab. width A=411–418 mm/cab. width 450 mm, W= 800 mm				
ความกว้างภายในตู้ A=411	-418 มม./คว	กมกว้างตู้ 450 มม	. W= 800 มม.	
600–750	Right	2	541.29.480	
Fix 1,250	ขวา	4	541.29.482	
600–750	Left	2	541.29.481	
Fix 1,250	ช้าย	4	541.29.483	
Ins. cab. width A=461-468 mm/cab. width 500 mm, W= 800 mm				
ความกว้างภายในตู้ A=461	-468 มม./คว	กมกว้างตู้ 500 มม	. W= 800 มม.	
600–750	Right	2	541.31.872	
Fix 1,250	ขวา	4	541.31.880	
600–750	Left	2	541.31.873	
Fix 1,250	ซ้าย	4	541.31.881	
Ins. cab. width A=561-56				
ความกว้างภายในตู้ A=561	-568 มม./คว	กมกว้างตู้ 600 มม	. W= 960 มม.	
600–750	Right	2	541.31.878	
Fix 1,250	ขวา	4	541.31.882	
600–750	Left	2	541.31.879	
Fix 1,250	ซ้าย	4	541.31.883	


Packing: 1 set ขนาดบรรจุ: 1 ชุด

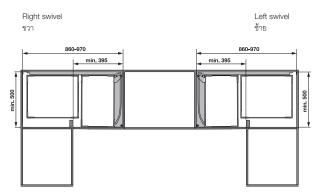


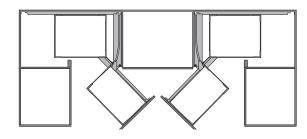
ซ้าย



Magic corner ชุดตู้เข้ามุม







- Material: Steel
- · Finish: Frame brilliant white or silver
- Version: Suitable for 900 and 1,000 mm wide units, with soft closing device
- Load capacity: Front pull-out 14 kg, corner pull-out 18 kg
- Max. load per rear shelf: 9 kg
- Max. load per front shelf: 7 kg
- Internal carcase depth: Min. 500 mm
- Inside carcase height: Min. 540 mm
- Door width: Min. 450 mm
- Side panel thickness: 16 or 19 mm
- วัสดุ: เหล็ก
- สี: เฟรมสีขาวหรือสีเงินเงา
- รูปแบบ: เหมาะสำหรับตู้กว้าง 900 และ 1,000 มม.
 พร้อมระบบปิดแบบนุ่มนวล
- รับน้ำหนักได้: ด้านหน่า 14 กก. ด้านหลัง 18 กก.
- ตะแกรงด้านหลังรับน้ำหนักได้สูงสุด: ตะแกรงละ 9 กก.
- ตะแกรงด้านหน้ารับน้ำหนักได้สูงสุ่ด: ตะแกรงละ 7 กก.
- ความลึกภายในสำหรับติดตั้ง: อย่างน้อย 500 มม.
- ความสูงภายในตู้: อย่างน้อย 540 มม.
- ความก⁵ว้างประตู²: อย่างน้อย 450 มม.
- ความหนาของแผ่งข้าง: 16 หรือ 19 มม.

Supplied with

Set components complete with pull-out and trays/baskets, incl. damping system SoftSTOPP, Set components complete with mounting template

ประกอบด้วย

โครงและตะแกรงรวมทั้งอุปกรณ์ SoftSTOPP และคู่มือการติดตั้ง









Set ARENA Style

ชุด ARENA Style



- Colour: All components silver, trays/gallery bright chrome plated, bottom "Ice White"
- Feature: With AntiSlip coating
- สี: ส่วนประกอบทั้งหมดเป็นสีเงิน ราวตะแกรงแบบบาร์สีโครมเงา พื้นตะแกรงเรียบสีขาว
- คุณสมบัติ: พื้นตะแกรงมีกันลื่นในตัว

Version รูปแบบ	Dimension of trays mm ขนาดตะแกรง มม.	No. of trays จำนวน ตะแกรง	Cat.No. รหัสสินค้า
Swivel right ขวา			
Frontside หน้า	305x470x75	2	546.19.200
Backside หลัง	390x470x75	2	
Swivel left ซ้าย			
Frontside หน้า	305x470x75	2	546.19.201
Backside หลัง	390x470x75	2	

Packing: 1 set ขนาดบรรจุใชุด

Set ARENA Style

ชุด ARENA Style

1.48



- Colour: All components anthracite, trays/gallery bright anthracite, bottom anthracite
- Feature: With AntiSlip coating
- สี: ส่วนประกอบทั้งหมดเป็นสีแอนทราไซต์ ราวตะแกรงแบบบาร์ สีแอนทราไซต์ พื้นตะแกรงเรียบสีแอนทราไซต์
 คุณสมบัติ: พื้นตะแกรงมีกันลื่นในตัว

Version รูปแบบ	Dimension of trays mm ขนาดตะแกรง มม.	No. of trays จำนวน ตะแกรง	Cat.No. รหัสสินค้า
Swivel right ขวา			
Frontside หน้า	305x470x75	2	546.19.820
Backside หลัง	390x470x75	2	
Swivel left ซ้าย			
Frontside หน้า	305x470x75	2	546.19.821
Backside หลัง	390x470x75	2	


Packing: 1 set

ขนาดบรรจุใชุด



Set ARENA Classic

ขุด ARENA Classic



- Colour: All components silver, trays/gallery bright chrome plated, bottom "Standard White"
- Feature: With AntiSlip coating
- สี: ส่วนประกอบทั้งหมดเป็นสีเงิน ราวตะแกรงแบบลวดสีโครมเงา พื้นตะแกรงเรียบสีขาว
- คุณสมบัติ: พื้นตะแกรงมีกันลื่นในตัว

Version รูปแบบ	Dimension of trays mm ขนาดตะแกรง มม.	No. of trays จำนวน ตะแกรง	Cat.No. รหัสสินค้า
Swivel right ขวา			
Frontside หน้า	305x470x88	2	546.17.306
Backside หลัง	390x470x88	2	
Swivel left ซ้าย			
Frontside หน้า	305x470x88	2	546.17.307
Backside หลัง	390x470x88	2	
Packing: 1 set			

ขนาดบรรจุ1 ชุด

Set Wire baskets

ขุด Wire Baskets



- Colour: All components silver, baskets bright chrome plated
- สี: ส่วนประกอบทั้งหมดเป็นสีเงิน ตะแกรงสีโครมเงา

Version รูปแบบ	Dimension of trays mm ขนาดตะแกรง มม.	No. of trays จำนวน ตะแกรง	Cat.No. รหัสสินค้า
Swivel right ขวา			
Frontside หน้า	305x470x85	2	546.17.304
Backside หลัง	390x470x85	2	
Swivel left ซ้าย			
Frontside หน้า	305x470x85	2	546.17.305
Backside หลัง	390x470x85	2	

Packing: 1 set ขนาดบรรจุ 1 ชุด



Three quarter circle carousel fitting set Revo 90°

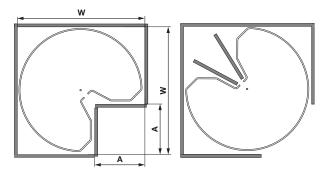
ชุดอุปกรณ์ตะแกรงเข้ามุม Revo 90 $^\circ$

SOFTSTOPPPLUS









Cabinet width mm	Dimension W mm	Dimension A mm
ขนาดตู้ มม.	ขนาด W มม.	ขนาด A มม.
800	Min. 750	221–239
900	Min. 850	321–339

Accessories for use with Revo 90 revolving fitting อุปกรณ์เสริม ใช้ร่วมกับชุดอุปกรณ์ตะแกรงเข้ามุม Revo 90



- Material: Steel
- Version: Revolvable, with soft closing device
- Load capacity: 50 kg (25 kg per shelf)
- Inside height: 660-860 mm
- Height-adjustable range: 200 mm
- Side panel thickness: 16 or 19 mm
- วัสดุ: เหล็ก
- รูปแบบ: ถาดหมุนได้พร้อมระบบปิดแบบนุ่มนวล
- รับน้ำหนักได้: 50 กก. (25 กก./ตะแกรง)
- ความสูงภายในสำหรับติดตั้ง: 660-860 มม.
- สามารถปรับความสูงได้ 200 มม.
- ความหนาของแผงข้ำง: 16 หรือ 19 มม.

Supplied with

Set components complete with corner unit, 4 front panel connectors, incl. damping system SoftSTOPPplus, top metal brackets, trays/baskets, adjustable closing speed

ประกอบด้วย

อุปกรณ์ครบขุด ตัวยึดหน้าบาน 4 ตัว อุปกรณ์ชะลอการปิด SoffSTOPPplus ฉากสำหรับติดตั้งด้านบน ถาด/ตะแกรง ปรับความเร็วในการปิดได้







We reserve the right to alter specifications without notice (HTH Design Kitchen Fittings Catalogue 2022). บริษัทฯ ขอสงวนการเปลี่ยนแปลงรายละเอียดโดยมิได้มีการแจ้งล่วงหน้า (HTH อุปกรณ์ภายในท้องครัว 2565).



Set ARENA Style

ชุด ARENA Style



- Colour: All components silver, trays/gallery bright chrome plated, bottom "Ice White"
- Feature: With AntiSlip coating
- สี: ส่วนประกอบทั้งหมดเป็นสีเงิน ราวตะแกรงแบบบาร์สีโครมเงา พื้นตะแกรงเรียบสีขาว
- คุณสมบัติ: พื้นตะแกรงมีกันลื่นในตัว

Cabinet width mm ขนาดตู้ มม.	Dimension of trays mm ขนาดตะแกรง มม.	No. of trays จำนวน ตะแกรง	Cat.No. รหัสสินค้า
800	Ø710	2	541.46.332
900	Ø810	2	541.46.333

Packing: 1 pc ขนาดบรรจุ 1 ขึ้น

Set ARENA Classic

ขุด ARENA Classic



- Colour: All components silver, trays/gallery bright chrome plated, bottom "Standard White"
- Feature: With AntiSlip coating
- สี: ส่วนประกอบทั้งหมดเป็นสีเงิน ราวตะแกรงแบบลวดสีโครมเงา พื้นตะแกรงเรียบสีขาว
- คุณสมบัติ: พื้นตะแกรงมีกันลื่นในตัว

Cabinet width mm ขนาดตู้ มม.	Dimension of trays mm ขนาดตะแกรง มม.	No. of trays จำนวน ตะแกรง	Cat.No. รหัสสินค้า
800	Ø710	2	541.46.232
900	Ø810	2	541.46.233

Packing: 1 pc ขนาดบรรจุ 1 ขึ้น

Set Wire baskets

ชุด Wire baskets



- Colour: All components silver, baskets bright chrome plated
- สี: ส่วนประกอบทั้งหมดเป็นสีเงิน ตะแกรงสีโครมเงา

Cabinet width mm ขนาดตู้ มม.	Dimension of trays mm ขนาดตะแกรง มม.	No. of trays จำนวน ตะแกรง	Cat.No. รหัสสินค้า
800	Ø710	2	541.46.222
900	Ø810	2	541.46.223

Packing: 1 pc ขนาดบรรจุ 1 ขึ้น

Accessories for Revo 90° revolving fitting

อุปกรณ์เสริม เข้ามุม Revo 90°

Lid rack

ตะแกรงจัดเก็บฝาปิดภาชนะ



	Cat.No. รหัสสินค้า
Lid rack	541.46.270
ตะแกรงจัดเก็บฝาปิดภาชนะ	

Packing: 1 pc ขนาดบรรจุ 1 ขึ้น

Divider



Cabinet width mm	Dimension mm	Cat.No.
ขนาดตู้ มม.	ขนาด มม.	รหัสสินค้า
800	320 x 320 x 150	541.46.268
900	370 x 370 x 150	541.46.269
Packing: 1 pç		

ขนาดบรรจุ 1 ขึ้น



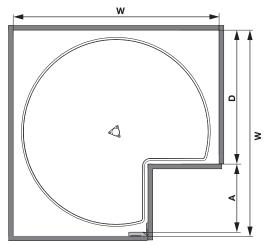
Three quarter circle carousel fitting set Carousel 270

ชุดอุปกรณ์ตะแกรงเข้ามุม Carousel 270



Anti-slip coating





Cabinet width mm	Dimension W mm	Dimension D mm	Dimension A mm
ขนาดตู้ มม.	ขนาด W มม.	ขนาด D มม.	ขนาด A มม.
800	Min. 750	Min. 480	Max. 240
900	Min. 860	Min. 510	Max. 330

Accessories for use with Carousel 270 revolving fitting อุปกรณ์เสริม ใช้งานร่วมกับชุดอุปกรณ์ตะแกรงเข้ามุม Carousel 270



We reserve the right to alter specifications without notice (HTH Design Kitchen Fittings Catalogue 2022). บริษัทฯ ขอสงวนการเปลี่ยนแปลงรายละเอียดโดยมิได้มีการแจ้งล่วงหน้า (HTH อุปกรณ์ภายในห้องครัว 2565).

- Material: Steel
- Version: Revolvable
- Load capacity: 50 kg (25 kg per shelf)
- Axle, height-adjustable: 685-832 mm
- Side panel thickness: 16 or 19 mm
- วัสดุ: เหล็ก
- รูปแบบ: ถาดหมุนได้
- รับน้ำหนักได้: 50 กก. (25 กก./ตะแกรง)
- สามารถรับความสูงได้: 685-832 มม.
- ความหนาของแผง[้]ข้าง: 16 หรือ 19 มม.

Supplied with

Set components complete with height adjustable axle and trays/ baskets

ประกอบด้วย

อุปกรณ์ครบชุด เสาแบบปรับระดับความสูงได้ พร้อมถาด/ตะแกรง









Set ARENA Style

ขุด ARENA Style



- Colour: All components brilliant white, trays/gallery bright chrome plated, bottom "Ice White"
- Feature: With AntiSlip coating
- สี: ส่วนประกอบทั้งหมดเป็นสีเงิน ราวตะแกรงแบบบาร์สีโครมเงา พื้น ตะแกรงเรียบสีขาว • คุณสมบัติ: พื้นตะแกรงมีกันลื่นในตัว

Cabinet width mm ขนาดตู้ มม.	Dimension of trays mm ขนาดตะแกรง มม.	No. of trays จำนวน ตะแกรง	Cat.No. รหัสสินค้า
800	Ø710	2	542.31.640
900	Ø820	2	542.31.650

Packing: 1 set ขนาดบรรจุไขุด

Set Wire baskets

ขุด Wire baskets



- Colour: All components silver, baskets bright chrome plated
- สี: ส่วนประกอบทั้งหมดเป็นสีเงิน ตะแกรงสีโครมเงา

Cabinet dim. mm ขนาดตู้ มม.	Dimension of trays mm ขนาดตะแกรง มม.	No. of trays จำนวน ตะแกรง	Cat.No. วทัสสินค้า
800	Ø710	2	542.31.210
900	Ø820	2	542.31.230

Packing: 1 set ขนาดบรรจุ 1 ชุด





PORTERO TOP MARKS FOR PRACTICALITY

Synchromatic - มาตรฐานใหม่เพื่อการจัดเก็บอันสมบูรณ์แบบ ในครัวอันแสนยุ่งเหยิง

Pleasant cleaning. All cleaning detergents in one pull out. The pivoted baskets provide perfect accessibility. The special feature: The integrated service station, which can be removed with one hand movement, comes in three sizes. The removable plastic trays can even be cleaned in the dishwasher.

ตะกร้าลำหรับเก็บอุปกรณ์หรือทำความสะอาดแบบเคลื่อนย้ายได้ นำมาซึ่งความสะดวกสบายในการทำความสะอาดเครื่องใช้ภายในครัว คุณสามารถเคลื่อนย้ายตะกร้าได้ด้วยมือเพียงข้างเดียว และมีทางเลือกถึงสามขนาด อีกทั้งยังสามารถทำความสะอาดถาดพลาสติกด้วย เครื่องล้างจานได้



Pull-out with 2 hook in baskets and swing tray

ตะแกรงในตู้ใต้อ่างล้างจาน พร้อมตะขอ 2 ตัว และถาดสวิง



- Material: Steel/plastic
- Finish: Chrome plated/white
- Version: Bottle basket can be taken out, tray on top can be swing from left to right
- Load capacity: 15 kg
- วัสดุ: เหล็ก/พลาสติก
- สี: สี่โครมเงา/สีขาว
- รูปแบบ: ตะแกรงเก็บขวดสามารถถอดออกได้ และถาดด้านบนสามารถ แกว่งได้ทั้งซ้ายและขวา
- รับน้ำหนักได้: 15 กก.

Dimension (W x D x H) mm	Cat.No.
ขนาด (n x ล x ส) มม.	รหัสสินค้า
276 x 468 x 510	545.48.262

Packing: 1 pc. ขนาดบรรจุ: 1 ขึ้น

Pull-out with 2 hook in basket

ตะแกรงในตู้ใต้อ่างล้างจาน พร้อมตะขอ 2 ตัว



- Material: Steel/plastic
- Finish: Chrome plated/white
- Version: Bottle basket can be taken out
- Load capacity: 12 kg
- วัสดุ: เหล็ก/พลาสติก
- สี: สี่โครมเงา/สีขาว
- รูปแบบ: ตะแกรงเก็บขวดสามารถถอดออกได้
- รับน้ำหนักได้: 12 กก.

Dimension (W x D x H) mm	Cat.No.
ขนาด (ก x ล x ส) มม.	รหัสสินค้า
276 x 468 x 395	545.48.261

Packing: 1 pc. ขนาดบรรจุ: 1 ขึ้น

Pull-out with 1 hook in basket

ตะแกรงในตู้ใต้อ่างล้างจาน พร้อมตะขอ 1 ตัว



- Material: Steel/plastic
- Finish: Chrome plated/white
- Version: Bottle basket can be taken out
- Load capacity: 6 kg
- วัสดุ: เหล็ก/พลาสติก
- สี: สี่โครมเง่า/สีขาว
- รูปแบบ: ตะแกรงเก็บขวดสามารถเอาออกได้

รับน้ำหนักได้: 6 กก.

Dimension (W x D x H) mm	Cat.No.
ขนาด (ก x ล x ส) มม.	รหัสสินค้า
160 x 468 x 395	545.48.260
Packing: 1 pc.	

ขนาดบรรจุ: 1 ขึ้น

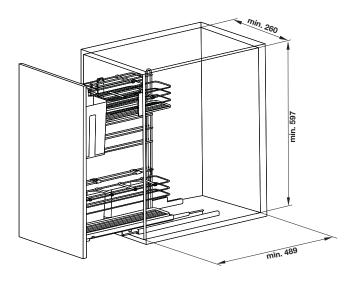


cookingAGENT Pull-out

ชุดใส่อุปกรณ์ทำอาหารแบบดึงหน้าบาน cookingAGENT







- Material: Steel/plastic
- · Finish: Silver powder coated/white silver/anthracite
- · Version: Bottom base mounted, full extension with soft closing mechanism
- Load capacity: 16 kg
- For cabinet width: 300 mm
- Internal carcase width: Min. 260 mm
- Inside carcase depth: Min. 489 mm
- Inside carcase height: Min. 597 mm
- วัสดุ: เหล็ก/พลาสติก
- สี: เคลือบสีพุ่นเงิน/สีขาว, สีพุ่นเงิน/แอนทราไซต์
 รูปแบบ: ติดตั้งแบบรับใต้ รางสองตอน พร้อมระบบปิดแบบนุ่มนวล
- รับน้ำหนักได้: 16 กก.
- สำหรับความกว้างตู้: 300 มม.
- ความกว้างภายในตู้: อย่างน้อย 260 มม.
- ความลึกภายในตู้: ้อย่างน้อย 489 มม.
- ความสูงภายในตู้: อย่างน้อย 597 มม.

Supplied with

Set components complete with knife block, clip-on basket, chopstick holder, implement holder, bottle basket, plastic bins and full extension with integreated soft closing mechanism.

ประกอบด้วย

กล่องเก็บมืดพร้อมช่องเสียบมืด ูตะแกรงแบบคลิป กล่องเก็บตะเกียบ ตะแกรงสำหรับเก็บขวดพร้อมตัวกั้นขวด กล่องพลาสติก รางสไลด์พร้อม อุปกรณ์ชะลอการปิด

Colour สี	Cat.No. รหัสสินค้า
White	545.13.951
สีขาว	
Anthracite	549.25.982
สีแอนทราไซต์	

Packing: 1 set ขนาดบรรจุ: 1 ชุด



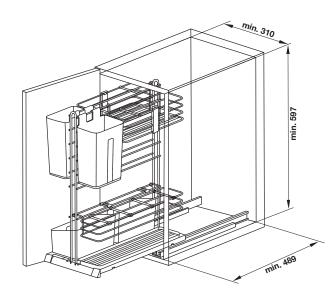
1

cookingAGENT Hinged door

ชุดใส่อุปกรณ์ทำอาหารแบบดึงหน้าบาน cookingAGENT







- Material: Steel/plastic
- Finish: Silver powder coated/white, silver/anthracite
- Version: Bottom base mounted, full extension with soft closing mechanism
- Load capacity: 16 kg
- For cabinet width: 350 mm
- Internal carcase width: Min. 310 mm
- Inside carcase depth: Min. 489 mm
- Inside carcase height: Min. 597 mm
- วัสดุ: เหล็ก/พลาสติก
- สี: เคลือบสีพุ่นเงิน/สีขาว, สีพุ่นเงิน/แอนทราไซต์
- รูปแบบ: ติดตั้งแบบรับใต้ รางสองตอน พร้อมระบบปิดแบบนุ่มนวล
- รับน้ำหนักได้: 16 กก.
- สำหรับความกว้างตู้: 350 มม.
 ความกว้างภายในตู้: อย่างน้อย 310 มม.
- ความลึกภายในตู้: อย่างน้อย 489 มม.
- ความสูงภายในตู้: อย่างน้อย 597 มม.

Supplied with

Set components complete with knife block, clip-on basket, chopstick holder, implement holder, bottle basket, plastic bins and full extension with integreated soft closing mechanism.

ประกอบด้วย

กล่องเก็บมืดพร้อมช่องเสียบมืด ูตะแกรงแบบคลิป กล่องเก็บตะเกียบ ตะแกรงสำหรับเก็บขวดพร้อมตัวกั้นขวด กล่องพลาสติก รางสไลด์พร้อม อุปกรณ์ชะลอการปิด

Colour สี	Cat.No. รหัสสินค้า
White สีขาว	549.24.952
Anthracite สีแอนทราไซต์	549.25.992



Cleaning AGENT Pull-out

ชุดใส่อุปกรณ์และน้ำยาทำความสะอาด cleaningAGENT







- Material: Steel/plastic
- Finish: Silver powder coated/white, anthracite
- Version: Bottom base mounted, single extension with soft closing mechanism
- Load capacity: 12 kg
- Internal carcase width: Min. 298 mm
- Inside carcase depth: Min. 480 mm
- Inside carcase height: Min. 480 mm
- วัสดุ: เหล็ก/พลาสติก
- สี: เคลือบสีพุ่นเงิน/สีขาว, สีแอนทราไซต์
 รูปแบบ: ติดตั้งที่พื้นของฐานตู้ รางตอนเดียว พร้อมระบบปิดแบบนุ่มนวล
- รับน้ำหนักได้: 12 กก.
- ความกว้างภายในตู้: อย่างน้อย 298 มม.
 ความลึกภายในตู้: อย่างน้อย 480 มม.
 ความสูงภายในตู้: อย่างน้อย 480 มม.

สี	Dimension (W x D x H) mm ขนาด (ก x ล x ส) มม.	Cat.No. รหัสสินค้า
White สีขาว	255 x 465 x 465	545.48.911
Anthracite สีแอนทราไซต์	255 x 465 x 465	549.25.972

Packing: 1 pc. ขนาดบรรจุ: 1 ขึ้น

1.58



Carrier อุปกรณ์รางเลื่อนอเนกประสงค์

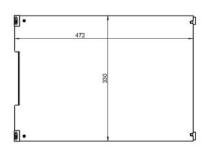


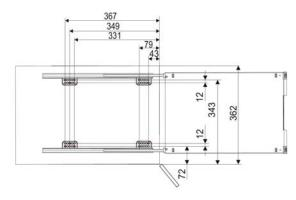














- Material: Steel base plate and runner, plastic covers
- Finish: Base plate silver powder coated, runners zinc plated, covers grey
- · Version: Synchronise full-extension runners with self and soft closing
- Installation: Fixing screw with bottom panel
- Load capacity: 30 kg
- Min. inside cabinet height: 48 + height of the load
- Min. internal cabinet depth: 485 mm
- Extension length: 444 mm

- วัสดุ: ฐานเหล็ก, รางลิ้นขักเหล็ก, ฝาครอบพลาสติก
 สี: ฐานรองสีเงิน, รางลิ้นขักสีซิงค์เพลท, ฝาครอบสีเทา
 รูปแบบ: รางลิ้นขัก 2 ตอนพร้อมระบบกันแกว่ง, ระบบปิดอัตในมัติและปิดแบบ นุ่มนวล
- การติดตั้ง: ติดตั้งด้วยสกรูเข้ากับฐานตู้
- รับน้ำหนักได้: 30 กก.
- ความสูงภายในตู้: อย่างน้อย 48 มม. + ความสูงของถังแก๊ส
 ความลึกภายในตู้อย่างน้อย: 485 มม.
- ระยะดิ่งราง: 444 มม.

Supplied with

Set complete with bottom mounted runners, base plate, drilling template and covers

ประกอบด้วย

ประกอบด้วย รางลิ้นชัก ฐานรอง แผ่นทาบเจาะ และฝาครอบ

Min. inside cabinet height mm ความสูงภายในตู้ มม.	Dimension of tray mm ขนาดฐานรอง มม.	Cat. No. รหัสสินค้า	
Inside cabinet width min. 335 mm/ cabinet width 400 mm ความกว้างภายในตู้อย่างน้อย 335 มม./ ความกว้างตู้ 400 มม.			
48 + Height of the load 480x330x48 505.72.990 48 + ความสูงถังแก๊ส 505.72.990			

Packing: 1 set ขนาดบรรจุ: 1 ชุด

Note

Can be used with a gas tank up to 13.5 kg.

หมายเหตุ

331.8


สามารถให้กับถังแก๊สได้ถึงขนาด 13.5 กก.



diningAGENT

ชุดตะแกรงคว่ำจาน diningAGENT

- Material: Steel, plastic
- Finish: Steel powder coating silver, plastic white
- วัสดุ: เหล็ก, พลาสติก
- สี: เหล็กพ่นสีเงิน, พลาสติกสีขาว



• Dimensions: 536 x 453.5 x 177.5 mm

• ขนาด: 536 x 453.5 x 177.5 มม.



• Dimensions: 536 x 453.5 x 177.5 mm

• ขนาด: 536 x 453.5 x 177.5 มม.



• Dimensions: 636 x 453.5 x 177.5 mm

• ขนาด: 636 x 453.5 x 177.5 มม.



• Dimensions: 636 x 453.5 x 177.5 mm

• ขนาด: 636 x 453.5 x 177.5 มม.

1.60

Note

The tray positionings are a recommendation for product usage only.

้หมายเหตุ

ตำแหน่งของถาดเป็นเพียงคำแนะนำในการใช้งานผลิตภัณฑ์

Supplied with:	ประกอบด้วย:	
1 set of bowl rack	ตะแกรงคว่ำถ้วย	1 บุด
1 set of dish rack	ตะแกรงคว่ำจาน	1 บุด
1 set of cutlery tray	ถาดใส่ข้อน	1 บุด
1 set of soft-close drawer runner	รางลิ้นชักปิดแบบนุ่มนวล	1 บุด
1 set of frame and brackets	เฟรมและฉากยึดหน้าบาน	1 บุด

Position	Cabinet width mm	Cat. No.
ตำแหน่งการติดตั้ง	ความกว้างหน้าบานตู้ มม.	รหัสสินค้า
Upper ขั้นบน	600	545.14.926

Packing: 1 set ขนาดบรรจุ: 1 ชุด

Supplied with:

ตะแกรงคว่ำหม้อและกระทะ 2 sets of pot & pan racks 2 บุด รางลิ้นชักปิดแบบนุ่มนวล 1 ชุด 1 set of soft-close drawer runner เฟรมและฉากยึดหน้าบาน 1 set of frame and brackets 1 ชุด Position Cabinet width mm Cat. No. ตำแหน่งการติดตั้ง ความกว้างหน้าบานตู้ มม. รหัสสินค้า Lower 600 545.14.936 ขั้นบน

ประกอบด้วย:

Packing: 1 set ขนาดบรรจุ: 1 ชุด

Supplied with:		ประกอบด้วย:		
1 ขั้นล่างbowl rack		ตะแกรงคว่ำถ้วย	1	ปุด
1 set of dish rack		ตะแกรงคว่ำจาน	1	ปุ่ด
1 set of cutlery tray		ถาดใส่ข้อน	1	ปุด
1 set of soft-close drawer run	ner	รางลิ้นชักปิดแบบนุ่มนวล	1	ปุด
1 set of frame and brackets		เฟรมและฉากยึดหน้าบาน	1	ปุด
Position ตำแหน่งการติดตั้ง		abinet width mm ภามกว้างหน้าบานต้ มม.	Cat. No. วหัสสินค้	

ตำแหน่งการติดตั้ง	ความกว้างหน้าบานตู้ มม.	รหัสสินค้า
Upper ขั้นบน	700	545.14.927

Packing: 1 set ขนาดบรรจุ: 1 ชุด


ประกอบด้วย: Supplied with: ตะแกรงคว่ำหม้อและกระทะ 2 บุด 2 sets of pot & pan racks รางลิ้นชักปิดแบบนุ่มนวล 1 บุด 1 set of soft-close drawer runner เฟรมและฉากยึดหน้ำบาน 1 บุด 1 set of frame and brackets Position Cabinet width mm Cat. No. ตำแหน่งการติดตั้ง ความกว้างหน้าบานตู้ มม. รหัสสินค้า Lower 700 545.14.937

ขันบน Packing: 1 set

ขนาดบรรจุ: 1 ชุด

1





• Dimensions: 736 x 453.5 x 177.5 mm

• ขนาด: 736 x 453.5 x 177.5 มม.



- Dimensions: 736 x 453.5 x 177.5 mm
- ขนาด: 736 x 453.5 x 177.5 มม.



- Dimensions: 836 x 453.5 x 177.5 mm
- ขนาด: 836 x 453.5 x 177.5 มม.



- Dimensions: 836 x 453.5 x 177.5 mm
- ขนาด: 836 x 453.5 x 177.5 มม.

Supplied with:

Supplied with:	ประกอบด้วย:		
2 sets of bowl racks	ตะแกรงคว่ำถ้วย	2	ปุด
1 set of dish rack	ตะแกรงคว่ำจาน	1	ปุด
1 set of cutlery tray	ถาดใส่ข้อน	1	ปุด
1 set of soft close drawer runner	รางลิ้นชักปิดแบบนุ่มนวล	1	บุด
1 set of frame and brackets	เฟรมและฉากยึดหน้าบาน	1	ปุด

Position	Cabinet width mm	Cat. No.
ตำแหน่งการติดตั้ง	ความกว้างหน้าบานตู้ มม.	รหัสสินค้า
Upper ขั้นบน	800	545.14.928

Packing: 1 set ขนาดบรรจุ: 1 บุด

Supplied with:

ประกอบด้วย:

3 sets of pot & pan racks ตะแกรงคว่ำหม้อและกระทะ 1 set of soft close drawer runner รางลิ้นชักปิดแบบนุ่มนวล 3 บุด 1 บุ๋ด 1 set of frame and brackets เฟรมและฉากยึดหน้าบาน 1 ชุด Cabinet width mm Position Cat. No. ตำแหน่งการติดตั้ง ความกว้างหน้าบานตู้ มม. รหัสสินค้า 800 Lower 545.14.938

ชั้นบน Packing: 1 set ขนาดบรรจุ: 1 ชุด

Supplied with:	ประกอบด้วย:		
3 sets of bowl racks	ตะแกรงคว่ำถ้วย	3	ปุด
1 set of dish rack	ตะแกรงคว่ำจาน	1	ปุด
1 set of cutlery tray	ถาดใส่ข้อน	1	ปุด
1 set of soft close drawer runner	รางลินชักปิดแบบนุ่มนวล	1	ปุด
1 set of frame and brackets	เฟรมและฉากยึดหน้าบาน	1	ปุด

Position ตำแหน่งการติดตั้ง	Cabinet width mm ความกว้างหน้าบานตู้ มม.	Cat. No. รหัสสินค้า
Upper ขั้นบน	900	545.14.929
Packing: 1 set		

ขนาดบรรจุ: 1 ขุด

4 1 1

Supplied with:

ประกอบด้วย:

sets of pot & pan racks set of soft-close drawer run set of frame and brackets	ตะแกรงควำหม้อและกระ าer รางลิ้นชักปิดแบบนุ่มนวล เฟรมและฉากยึดหน้าบาน	1 บุด
Position ตำแหน่งการติดตั้ง	Cabinet width mm ความกว้างหน้าบานตู้ มม.	Cat. No. รหัสสินค้า
Lower ขั้นบน	900	545.14.939

Packing: 1 set ขนาดบรรจุ: 1 ชุด 1



TurnMotion II

ชุดอุปกรณ์ถาดหมุน TurnMotion II



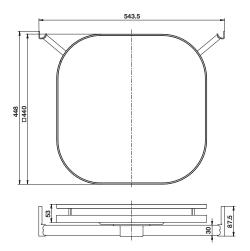






White สีขาว

Anthracite สีแอนทราไซต์



- Material: Steel railing and support arms, plastic dress cover
- Finish: Railing chrome plated
- Load capacity: 20 kg/tray
- Cabinet width: 600 mm
- Intetrnal cabinet height: 430 mm
- Internal cabinet width: 562–568 mm
- Internal cabinet depth: 495 mm
- วัสดุ: ราวตะแกรงและแขนรับตะแกรงเหล็ก ฝาครอบพลาสติก
- สี: ร่าวตะแกรงสีโครมเงา
- รองรับน้ำหนักได้: 20 กก. ต่อถาด
- ความกว้างตู้: 600 มม.
- ความสูงภายในตู้: 430 มม.
- ความก⁵้างภายในตู้: 562-568 มม.
- ความลึกภายในตู้: 495 มม.

Supplied with

Set components complete with 2 trays, 2 mounting strips and fixing screws.

ประกอบด้วย

อุปกรณ์ภายในขุดประกอบด้วย ตะแกรง 2 ขึ้น แถบสำหรับติดตั้ง 2 ชุด และขุดสกรู

Qualitäts Zertifikat





Colour support arm and mounting strip สีแขนรับตะแกรงและ แถบสำหรับติดตั้ง	Dim. of trays mm (incl. support arm) ขนาดตะแกรง มม. (รวมแขนรับ)	Cat.No. รหัสสินค้า
White สีขาว	543.5x448x87.5	542.14.172
Anthracite สีแอนทราไซต์		542.14.332

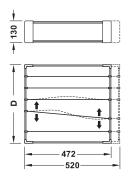


Flexible drawer compartment system SpaceFlexx

อุปกรณ์สำหรับจัดระเบียบภาชนะ SpaceFlexx







- Material: Steel frame, special high-tech textile nesttex® dividers
- Finished: Frame chrome, nesttex® dividers grey
- Min. internal drawer width: 472 mm
- Min. internal drawer height: 130 mm
- วัสดุ: เฟรมเหล็ก, อุปกรณ์แบ่งกั้นช่อง nesttex[®] สิ่งทอเทคโนโลยีขั้นสูง
- สี: เฟรมสีโครม, อุปกรณ์แบ่งกั้นข่อง nesttex[®] สีเทา
 ความกว้างภายในลิ้นชักอย่างน้อย: 472 มม.
 ความสูงภายในลิ้นชักอย่างน้อย: 130 มม.

Supplied with:

- 1 Frame
- 5 Flexible nesttex® dividers

ประกอบด้วย: เฟรม 1 ชุด อุปกรณ์แบ่งกั้นช่อง nesttex® 5 ขึ้น

Min. internal cabinet depth mm ความลึกภายในตู้ มม.	Dimension (W x D x H) mm ขนาด (กxลxส) มม.	Cat. No. รหัสสินค้า
472	472/520x472x130	556.81.291
522	472/520x522x130	556.81.292



Pantry pull-out

ชุดตู้ดึงบานเปิด





500 min. 1/2 W W

- Material: Steel
- Finish: Frame brilliant white or silver
- Version: For use in the top area of pantry unit, full extension with soft closing device, can be mounted on the left or right side
- Load capacity: 20 kg
- Internal carcase depth: Min. 500 mm
- Side panel thickness: 16 or 19 mm
- วัสดุ: เหล็ก
- สี: เฟรมสีขาวหรือสีเงิน
- รูปแบบ: สำหรับติดตั้งในระดับเดียวกับพื้นโต๊ะ รางสองตอน พร้อมระบบปิดแบบนุ่มนวล สามารถติดตั้งได้ทั้งช้ายและขวา • รับน้ำหนักได้: 20 กก.
- ความลึกภายในสำหรับติดตั้ง: อย่างน้อย 500 มม.
- ความหนาของแผงข้าง: 16 หรือ 19 มม.

Supplied with

Set components complete with runner, frame and trays/baskets

ประกอบด้วย

อุปกรณ์ภายในชุดประกอบด้วยชุดรางสไลด์ เฟรม และตะแกรง







1



1

Set ARENA Style

ขุด ARENA Style




- Colour: All components silver, trays/gallery bright chrome plated, bottom "Ice White"
- Feature: With AntiSlip coating
- สี: ส่วนประกอบทั้งหมดเป็นสีเงิน ราวตะแกรงแบบบาร์สีโครมเงา พื้นตะแกรงเรียบสีขาว
- คุณสมบัติ: พื้นตะแกรงมีกันลื่นในตัว

Inside cabinet height mm ขนาดความสูง ภายในตู้ มม.	Dimension of trays mm ขนาดตะแกรง มม.	No. of trays จำนวน ตะแกรง	Cat.No. รหัสสินค้า
870	160x470x75	3	545.78.863
	228x470x75		545.78.864
	295x470x75		545.78.865

Packing: 1 set ขนาดบรรจุ 1 ชุด

Set ARENA Classic

ชุด ARENA Classic



- Colour: All components silver, trays/gallery bright chrome plated, bottom "Standard White"
- Feature: With AntiSlip coating
- สี: ส่วนประกอบทั้งหมดเป็นสีเงิน ราวตะแกรงแบบลวดสีโครมเงา พื้นตะแกรงเรียบลีขาว
- คุณสมบัติ: พื้นตะแกรงมีกันลื่นในตัว

Inside cabinet height mm ขนาดความสูง ภายในตู้ มม.	Dimension of trays mm ขนาดตะแกรง มม.	No. of trays จำนวน ตะแกรง	Cat.No. รหัสสินค้า
870	160x470x88	3	545.78.331
	228x470x88		545.78.351
	295x470x88		545.78.371

Packing: 1 set ขนาดบรรจุ 1 ชุด

Set Wire baskets

ชุด Wire baskets





- Colour: All components silver, baskets bright chrome plated
- สี: ส่วนประกอบทั้งหมดเป็นสีเงิน ตะแกรงสีโครมเงา

Inside cabinet height mm ขนาดความสูง ภายในตู้ มม.	Dimension of trays mm ขนาดตะแกรง มม.	No. of trays จำนวน ตะแกรง	Cat.No. รหัสสินค้า
870	160x470x75	3	545.78.330
	210x470x75		545.78.350
	320x470x75		545.78.370

Packing: 1 set ขนาดบรรจุ 1 ขุด

1.65



iMove Pull-down

ชุดตู้ติดผนังระบบดึงลงรุ่น iMove



iMove Single tray ชุดตู้ติดผนัง iMove แบบชั้นเดี่ยว



SOFTSTOPP

- Material: Steel
- Load capacity: 8 kg
- Inside carcase height: Min. 470 mm (single)/ 710 mm (double)
- Integrated soft close mechanism
- วัสดุ: เหล็ก
- รับน้ำหนักได้: 8 กก.
- ความสูงภายในตู้: อย่างน้อย 470 มม. (ขั้นเดี่ยว)/ 710 มม. (ขั้นคู่)
- ผสมผล้าน ระบบเปิด-ปิด แบบนุ่มนวล

Supplied with

Set components complete with wooden screws 4.5 x 50 mm (8 pcs.) and drilling template (1 pc.)

ประกอบด้วย

สกรูสำหรับเจาะไม้ขนาด 4.5 x 50 มม. จำนวน (8 ขึ้น) และแผ่นทาบเจาะ (1 ขึ้น)

Inside cabinet depth	Dimension	Silver	White
mm	mm	สีเงิน	สีขาว
ความลึกภายในตู้ มม.	ขนาด มม.		
Inside cabinet width m	in. 562–568 mm/	cabinet width (600 mm
ความกว้างภายในตู้อย่างน้อย 562-568 มม./ ความกว้างตู้ 600 มม.			
300	565x267x380 504.68.913 504.68.613		
Inside cabinet width min. 862–868 mm/ cabinet width 900 mm			
ความกว้างภายในตู้อย่างน้อย 862-868 มม./ ความกว้างตู้ 900 มม.			
300	865x267x380	504.68.915	504.68.615
Packing: 1 pc,			

ขนาดบรรจุ: 1 ขึ้น

iMove Double tray ชุดตู้ติดผนัง iMove แบบชั้นคู่



Dimension mm	Silver สีเงิน	White สีขาว	
ขนาด มม.			
Inside cabinet width min. 562–568 mm/ cabinet width 600 mm ความกว้างภายในสู้อย่างน้อย 562-568 มม./ ความกว้างสู้ 600 มม.			
565x267x565	504.68.923	504.68.623	
	mm ขนาด มม. in. 562–568 mm/ น้อย 562-568 มม.,	mm สีเงิน ขนาด มม. in. 562–568 mm/ cabinet width (น้อย 562-568 มม./ ความกว้างตู้ 6	

Packing: 1 pc. ขนาดบรรจุ: 1 ขึ้น



iMove Pull-down ชุดตู้ติดผนังระบบดึงลงรุ่น iMove







- Material: Steel
- Finish: Anthracite
- Load capacity: 8 kg
- Inside carcase height: Min. 470 mm (single)/710 mm (double)
- วัสดุ: เหล็ก
- สี: สี่แอนทราไซต์
- รับน้ำหนักได้: 8 กก.
- ความสูงภายในตู้: อย่างน้อย 470 มม. (ชั้นเดี่ยว)/ 710 มม. (ชั้นคู่)

Supplied with

Set components complete with wooden screws 4.5 x 50 mm (8 pcs.) and drilling template (1 pc.)

ประกอบด้วย

Inside cabinet depth mm ความลึกภายในตู้ มม.	Dimension mm ขนาด มม.	Cat. No. รหัสสินค้า
	562–568 mm/ cabinet wic ้อย 562-568 มม./ ความกว้า	
300	565x267x380	504.68.313
Inside cabinet width min. 862–868 mm/ cabinet width 900 mm ความกว้างภายในตู้ อย่างน้อย 862-868 มม./ ความกว้างตู้ 900 มม.		
300	865x267x380	504.68.315
Packing: 1 pc.		

ขนาดบรรจุ: 1 ขึ้น



Inside cabinet depth mm ความลึกภายในตู้ มม.	Dimension mm ขนาด มม.	Cat. No. รหัสสินค้า
Inside cabinet width min. 562–568 mm/ cabinet width 600 mm ความกว้างภายในตู้ อย่างน้อย 562-568 มม./ ความกว้างตู้ 600 มม.		
300	565x267x565	504.68.323
Packing: 1 pc,		,

ขนาดบรรจุ: 1 ขึ้น



CLIMBER Roller shutter

ตู้ติดผนังหน้าบานกระจก CLIMBER



- Material: MFC (Melamine Faced Chipboard) and thougened glass
 4 mm
- Version: With 2 glass shelves 8 mm, e-drive unit and 6 glass slats
- Area of application: For wall unit, with attached hanging brackets and a glass front of climber carcase
- วัสดุ: แผ่นไม้เคลือบเมลามีนสำหรับโครงตู้และกระจกหนา 4 มม.
- รูปแบบ: มาพร้อมกับขั้นวางกระจกขนาด 8 มม. จำนวน 2 แผ่น อุปกรณ์ไฟฟ้าสำหรับควบคุม และแผ่นกระจกสำหรับติดด้านหน้า 6 แผ่น
- ลักษณะการใช้งาน: สำหรับแขวนติดผนัง ยึดกับฉากแขวนสำหรับติดตั้ง มีกระจกปิดหน้าโครงตู้ติดผนัง

Supplied with

Set components complete with carcase with e-drive, glass shelves and glass slats

ประกอบด้วย

ตู้มาพร้อมมอเตอร์ ขั้นวางกระจก และบานเกล็ดกระจก



Inside cabinet depth mm ความลึกภายในตู้ มม.	Dimension mm ขนาด มม.	Cat. No. รหัสสินค้า
900 x 373 x 780	White สีขาว	561.56.718
	Black สีดำ	561.56.318
600 x 373 x 1,130	White สีขาว	561.57.790
	Black สีดำ	561.56.377

Packing: 1 set ขนาดบรรจุ: 1 ชุด

1.68

HÄFELE

1

Masterpieces - for kitchen enthusiasts ผลงานขึ้นเอกสำหรับครัวที่น่าหลงใหล

The kitchen is the heart of the home provide your customers something special: Intelligent functionality with a sophisticated design. Modern and smart organisation fittings for cabinets - fitting solutions shown on the following pages leave nothing to be desired.

้ห้องครัวคือหัวใจของบ้าน เราได้มอบบางสิ่งที่เป็นพิเศษสำหรับลูกค้าด้วยฟังก์ขันอัจฉริยะตอบรับการออกแบบที่ซับซ้อน ด้วยอุปกรณ์ที่ทันสมัยและชาญฉลาดของเรา เถือเป็นอีกทางเลือกหนึ่งที่เหมาะสมของอุปกรณ์ภายในตู้ โดยไม่ทิ้งสิ่งที่คุณต้องการ



We reserve the right to alter specifications without notice (HTH Design Kitchen Fittings Catalogue 2022). บริษัทฯ ขอสงวนการเปลี่ยนแปลงรายละเอียดโดยมิได้มีการแจ้งล่วงหน้า (HTH อุปกรณ์ภายในห้องครัว 2565).

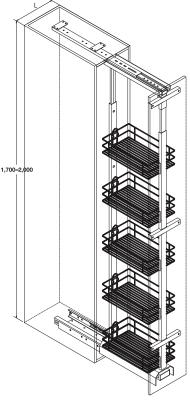


1

Pull-out Pantry - TURIN Series

ชุดตู้สูงบานดึง - รุ่น TURIN





smuso

Load capacity: 100 kg

• รับน้ำหนักได้: 100 กก.



- Material: Steel
- Finish: Basket bright chrome plated, frame silver metallic powder coated
- Version: Soft closing
- For cabinet depth: 500 mm
- Min. internal cabinet dept: 495 mm
- Basket quantity: 5 baskets
- วัสดุ: เหล็ก
- สี: ตะแกรงสีโครมเงา, เฟรมพ่นสีเงินเมทัลลิค
- รูปแบบ: ระบบปิดแบบนุ่มนวล
- ความลึกของตู้: 500 มม.
 ความลึกภายในของตู้อย่างน้อย: 495 มม.
- จำนวนตะแกรง: 5 ตะแกรง

Height adjustable mm	Cabinet width L mm	Cat. No.
ความสูงที่ปรับได้ มม.	ความกว้างของตู้ L มม.	รหัสสินค้า
1,700-2,000	500	546.43.254

Packing: 1 set ขนาดบรรจุ: 1 ชุด

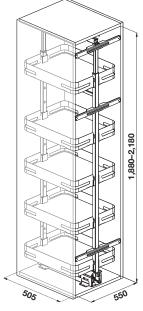
We reserve the right to alter specifications without notice (HTH Design Kitchen Fittings Catalogue 2022). บริษัทฯ ขอสงวนการเปลี่ยนแปลงรายละเอียดโดยมิได้มีการแจ้งล่วงหน้า (HTH อุปกรณ์ภายในห้องครัว 2565).



Pull-out larder

ชุดตู้สูงบานดึง





- Material: Steel
- Finish: Frame Orion grey, wooden base
- Version: Centre mounted, full extension with soft closing device, height adjustable
- Load capacity: 80 kg - 80 kg for cabinet width 300 mm
 - 120 kg for cabinet width 600 mm
- Min. internal carcase depth: 505 mm
- วัสดุ:เหล็ก
- สี: เฟรมสีโอไรออนเกร์, พื้นตะแกรงสีไม้
- รูปแบบ: ติดตั้งที่ตำแหน่งกลางของตู้ รางสองตอนพร้อมระบบปิดแบบนุ่มนวล สามารถปรับ
- รับน้ำหนักได้:
- 80 กก. สำหรับตู้กว้าง 300 มม.
 120 กก. สำหรับตู้กว้าง 600 มม
 ความลึกภายในสำหรับติดตั้ง: อย่างน้อย 505 มม.

Supplied with

Set components complete with runner, frame, front strips, front brackets and trays/baskets including damping system soft

ประกอบด้วย

ชุดรางสไลด์ เฟรม อุปกรณ์ยึดหน้าบาน และตะแกรงพร้อมอุปกรณ์ชะลอการปิด แบบนุ่มนวล

Cabinet width mm ความกว้างตู้ มม.	Number of trays จำนวนตะแกรง	Basket colour สีตะแกรง	Cat. No. รหัสสินค้า
300	5	Orion grey สีเทา	549.89.580
600		Champagne สีแชมเปญ	549.89.581

Packing: 1 set ขนาดบรรจุ: 1 ชุด

1



Swing-out pantry

ชุดตู้สูงสวิงบานเปิด



- Material: Steel
- Finish: Frame Orion grey, wooden base
- Version: Internal pull-out unit come automatically to the front
- Load capacity: 80 kg
- Min. internal carcase depth: 470 mm
- วัสดุ:เหล็ก
- สี: เฟรมสีโอไรออนเกร์, พื้นตะแกรงสีไม้
 รูปแบบ: ตะแกรงด้านในจะเคลื่อนที่ตามออกมาเมื่อเปิดบานหน้า
- รับน้ำหนักได้: 80 กก.
- ความลึกภายในสำหรับติดตั้ง: อย่างน้อย 470 มม.

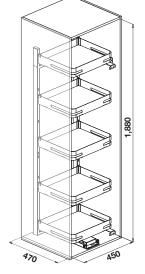
Supplied with

Set components complete with runner, frame, front strips, front baskets and trays/baskets. Please order soft close device and front bracket for glass (549.98.999, 549.98.587) separately.

ประกอบด้วย

ขุดรางสไลด์ เฟรม อุปกรณ์ยึดหน้าบาน และตะแกรง กรุณาสั่งอุปกรณ์ชะลอการปิด แบบนุ่มนวลและตัวยึดหน้าบานสำหรับกระจกแยกต่างหาก (549.98.999, 549.98.587)

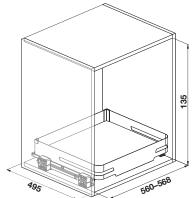
Cabinet width mm	Number of trays	Basket colour	Cat. No.
ความกว้างตู้ มม.	จำนวนตะแกรง	สีตะแกรง	รหัสสินค้า
600	5	Orion grey สีเทา	549.89.582





Base pantry ชุดตู้เตี้ยดึงบานเปิด





- Material: Steel
- Finish: Frame Orion grey, wooden base
- Version: concealed runner, full extension with soft close
- Load capacity: 30 kg
- Min. internal carcase depth: 495 mm
- วัสดุ:เหล็ก
- สี: เฟรมสีโอไรออนเกร์, พื้นตะแกรงสีไม้

- รูปแบบ: รางสองตอน พร้อมระบบปิดแบบนุ่มนวล
 รับน้ำหนักได้: 30 กก.
 ความลึกภายในสำหรับติดตั้ง: อย่างน้อย 495 มม.

Supplied with

Set components complete with runner Include damping system soft and 1 basket

ประกอบด้วย

ขุดรางสไลด์ พร้อมอุปกรณ์ชะลอการปิดแบบนุ่มนวลและตะแกรง 1 ชั้น

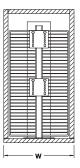
Cabinet width mm	Basket colour	Cat. No.
ความกว้างตู้ มม.	สีตะแกรง	รหัสสินค้า
600	Orion grey สีเทา	540.03.517

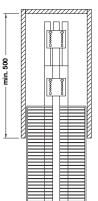


Pull-out pantry - MILAN Series

ชุดตู้สูงบานดึง - รุ่น MILAN







Divider

อุปกรณ์แบ่งกั้นช่อง



Order reference Suitable for baskets of pull-out pantry MILAN series. ข้อแนะนำในการสั่งซื้อ สำหรับตะแกรงขุดตู้สูงบานดึง รุ่น MILAN

smuso

- Material: Steel frame, steel or stainless steel 304 basket
- Finish: Frame grey, basket steel chrome plated or stainless steel polished
- Load capacity: 70 kg
- Version: Centre mounted, full extension with soft and self closing device
- Height adjustable: 1,790-2,085 mm
- Basket position adjustable
- Min. internal cabinet depth: 500 mm
- วัสดุ: เฟรมเหล็ก ตะแกรงเหล็กหรือสแตนเลสสตีล 304
- สี. เฟรมสีเทา ตะแกรงสีโครมสำหรับเหล็กหรือสีขัดเงาสำหรับสแตนเลสสตีล
- รองรับน้ำหนักได้: 70 กก.
- รูปแบบ: ติดตั้งที่ตำแหน่งกลางของตู้ รางสองตอนพร้อมระบบปิดแบบนุ่มนวล และปิดอัตโนมัติ
- สามารถปรับความสูงได้ระหว่าง 1,790-2,085 มม.
- ตะแกรงสามารถปรั้บย้ายตำแหน่งได้
- ความลึกภายในตู้อย่างน้อย: 500 มม.

Supplied with

- 2 runners
- 1 frame
- 1 set front brackets
- 5 baskets with support
- 1 set fixing screws
- 5 dividers

ประกอบด้วย รางสไลด์ เฟรม อุปกรณ์ยึดหน้าบาน ตะแกรงพร้อมตัวยึด	2 ขึ้น 1 ขึ้น 1 ชุด 5 ใบ
ชุดสกรู	1 ขุด
อุปกรณ์แบ่งกัันช่อง	5 ขึ้น

Cabinet width mm สำหรับตู้ ขนาด มม.	Dim. (WxDxH) mm ขนาด (กxลxส) มม.	Steel chrome plated basket ดะแกรง เหล็ก สีโครม	Stainless steel 304 polished basket ตะแกรงสแตนเลส สตีล 304 สีขัดเงา
300	250x485x1,790-2,085	548.93.213	548.93.113
400	350x485x1,790-2,085	548.93.233	548.93.133

Packing: 1 set ขนาดบรรจุ: 1 ชุด

- Material: Stainless steel 304
- Finish: Polished
- Position of dividers adjustable for kitchen stuff, saving it of slipping
- วัสดุ: สแตนเลสสตีล 304
- สี: สี่ขัดเงา
- สามารถปรับตำแหน่งของอุปกรณ์แบ่งกั้นช่องให้เหมาะสมกับขนาดของอุปกรณ์
 ครัว เพื่อไม่ให้เลื่อนไปมา

Cabinet width mm สำหรับตู้ขนาด มม.	Dim. (ØxL) mm ขนาด (Øxย) มม.	Cat. No. รหัสสินค้า
300	5x250	548.93.191
400	5x350	548.93.192
Packing: 1 pc,		,

ขนาดบรรจุ: 1 ขึ้น

We reserve the right to alter specifications without notice (HTH Design Kitchen Fittings Catalogue 2022). บริษัทฯ ขอสงวนการเปลี่ยนแปลงรายละเอียดโดยมิได้มีการแจ้งล่วงหน้า (HTH อุปกรณ์ภายในห้องครัว 2565).





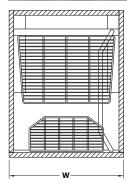
smuso

1

Swivel pantry - MILAN Series

ชุดตู้สูงสวิงบานเปิด - รุ่น MILAN





	 	77
- min. 530 -		

- Material: Steel frame, steel or stainless steel 304 basket
- Finish: Frame grey, basket steel chrome plated or stainless steel polished
- Load capacity: Door rack 450 mm cabinet: Max. 6 kg, Door rack 600 mm cabinet: Max. 6 kg. Pull-out rack 450 mm cabinet: Max. 30 kg,
- Pull-out rack 600 mm cabinet: Max. 40 kg
- Version: Single extension with ball bearing runners
- Internal basket position adjustable and removable front basket
- Min. internal cabinet depth: 530 mm
- · Left and right rotatable
- วัสดุ: เฟรมเหล็ก ตะแกรงเหล็กหรือสแตนเลสสตีล 304
- สี: เฟรมสีเทา ตะแกรงสีโครมสำหรับเหล็กหรือสีขัดเงาสำหรับสแตนเลสสตีล
- รับน้ำหนักได้:
 - ตะแกรงที่ติดหลังประตูกว้าง 450 มม.: สูงสุด 6 กก. ตะแกรงที่ติดหลังประตูกว้าง 600 มม.: สูงสุด 6 กก. ตะแกรงด้านในตู้กว้าง 450 มม.: สูงสุด 30 กก. ตะแกรงด้านในตู้กว้าง 600 มม.: สูงสุด 40 กก.
- รูปแบบ: รางลูกปื้นแบบตอนเดียว •
- ขุ้ดตะแกรงภายในสามารถปรับย้ายตำแหน่งได้และชุดตะแกรง ห่น้าบานสามารถถอดออกได้
- ความลึกภายู่ในตู้อย่างน้อย: 530 มม. •
- สามารถติดตั้งได้ทั้งซ้ายและขวา

Supplied with	ประกอบด้วย		
1 pair runners	รางสไลด์	1	คู่
1 set frame	เฟรม	1	ปุด
1 set front brackets	อุปกรณ์ยึดหน้าบาน	1	ปุ่ด
12 baskets	ตะแกรง	12	ใบ
1 fixing set	บุคติคตั้ง	1	ปุด

Cabinet width mm สำหรับตู้ ขนาด มม.	Dim. (WxDxH) mm ขนาด (กxลxส) มม.	Steel chrome plated basket ตะแกรง เหล็ก สีโครม	Stainless steel 304 polished basket ตะแกรงสแตนเลส สตีล 304 สีขัดเงา
450	390x500x1,820	548.91.243	549.91.143
600	540x500x1,820	548.91.273	549.91.173
Packing: 1 set			

ขนาดบรรจุ: 1 ชุด

Order reference

Please order at least 6 pcs. of soft close hinges.

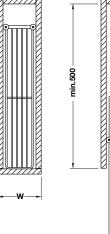
ข้อแนะนำในการสั่งซื้อ

กรุณาสั่งซื้อบานพับพร้อมระบบปิดแบบนุ่มนวลแยกต่างหากอย่างน้อย 6 ขึ้น

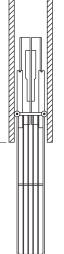


Narrow front pull-out basket - VENICE Series

ชุดตะแกรงตู้แคบบานดึง - รุ่น VENICE



1.76



- Material: Steel frame, steel or stainless steel 304 basket
- Finish: Frame grey, basket steel chrome plated or stainless steel polished
- Load capacity: 12 kg for 150 mm,15 kg for 200 mm
- Version: Bottom mounted, full extension with soft and self closing device
- Frame adjustable: +20 mm
- Min. internal cabinet depth: 500 mm
- วัสดุ: เฟรมเหล็ก ตะแกรงเหล็กหรือสแตนเลสสตีล 304
- สี: เฟรมสีเทา ตะแกรงสีโครมสำหรับเหล็กหรือสีขัดเงาสำหรับสแตนเลสสตีล
- รองรับน้ำหนักได้: 12 กก. สำหรับขนาด 150 มม. 15 กก. สำหรับขนาด 200 มม.
- รูปแบบ: ติดตั้งด้านล่างของแผงดู้ รางสองตอนพร้อมระบบปิดแบบนุ่มนวล และปิดอัตโนมัติ
- เฟรมสามารถปรับระยะได้ +20 มม.
- ความลึกภายในตู้อย่างน้อย: 500 มม.

Supplied with

- 1 set runners with frame
- 1 set of 2-layer baskets
- 1 set brackets
- 4 dividers
- 1 set fixing screws

ประกอบด้วย: รางสไลด์พร้อมเฟรม 1 ชุด

ตะแกรง 2 ชั้น 1 ชุด

smuso

- อุปกรณ์ยึดหน้าบาน 1 ชุด
- อุปกรณ์แบ่งกั้นช่อง 4 ชิ้น 1 ชุด
- ขุ่ดสกรู

Cabinet width mm สำหรับตู้ ขนาด มม.	Dim. (WxDxH) mm ขนาด (กxลxส) มม.	Steel chrome plated basket ตะแกรง เหล็ก สีโครม	Stainless steel 304 polished basket ตะแกรงสแตนเลส สตีล 304 สีขัดเงา
150	104x490x550	549.34.220	549.34.022
200	155x490x550	549.34.221	549.34.021

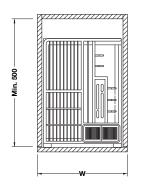


smuso

Multi-functional basket - ROME Series

ชุดตะแกรงอเนกประสงค์บานดึง - รุ่น ROME







- Material: Steel frame, steel or stainless steel 304 basket
- Finish: Frame grey, basket steel chrome plated or stainless steel polished
- Load capacity: 15 kg for 300 mm, 20 kg for 400 mm
- Version: Bottom mounted with soft and self closing device
- Min. internal cabinet depth: 500 mm
- วัสดุ: เฟรมเหล็ก ตะแกรงเหล็กหรือสแตนเลสสตีล 304
- สี: เฟรมสีเทา ตะแกรงสีโครมสำหรับเหล็กหรือสีขัดเงาสำหรับสแตนเลสสตีล
 รองรับน้ำหนักได้: 15 กก. สำหรับขนาด 300 มม. 20 กก. สำหรับขนาด 400 มม.
- รูปแบบ: ติดตั้งด้านล่างของแผงตู้ พร้อมระบบปิดแบบนุ่มนวลและปิดอัตโนมัติ
- ความลึกภายในตู้อย่างน้อย: 500 มม.

Supplied with 1 pair runners 1 frame 1 basket 1 set brackets 1 plastic tray 1 plastic cutlery holder 1 beech knife holder 1 set fixing screws	ประกอบด้วย รางสไลด์ เฟรม ตะแกรง อุปกรณ์ยึดหน้าบาน ถาดพลาสติก ที่ใส่ข้อนพลาสติก ที่ใส่ข้อนพลาสติก ที่ใส่มืดไม้บีช ขดสกร	คู่ ขุด ใบ ขุด ขัน ขัน ขด
T Set lixing sciews		I UNI

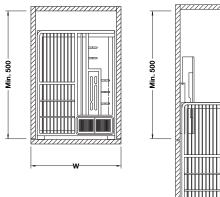
Cabinet width mm สำหรับตู้ขนาด มม.	Dim. (WxDxH) mm ขนาด (กหลหส) มม.	Steel chrome plated basket ตะแกรงเหล็ก สีโครม	Stainless steel 304 polished basket ตะแกรงสแตนเลล สตีล 304 สีขัดเงา
300	240x455x480	549.34.253	549.34.053
400	340x455x480	549.34.255	549.34.055

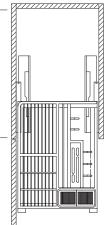


Pull-out multi-functional basket - ROME Series

ชุดตะแกรงอเนกประสงค์บานเปิด - รุ่น ROME







- Material: Steel frame, steel or stainless steel 304 basket
- Finish: Frame grey, basket steel chrome plated or stainless steel polished

smuso

- Load capacity: 15 kg for 300 mm, 20 kg for 400 mm
- Version: Bottom mounted with soft and self closing device
- Min. internal cabinet depth: 500 mm
- วัสดุ: เฟรมเหล็ก ตะแกรงเหล็กหรือสแตนเลสสตีล 304
- สี: เฟรมูสีเทา ตะแกรงสีโครมสำหรับเหล็กหรือสีขัดเงาสำหรับสแตนเลสสตีล
- รองรับน้ำหนักได้: 15 กก. สำหรับขนาด 300 มม. 20 กก. สำหรับขนาด 400 มม.
- รูปแบบ: ติดตั้งด้านล่างของแผงตู้ พร้อมระบบปิดแบบนุ่มนวลและปิดอัตโนมัติ
- ความลึกภายในตู้อย่างน้อย: 500 มม.

Supplied with	ประกอบด้วย		
1 pair runners	รางสไลด์	1	คู่
1 frame	เฟรม	1	ปุด
1 basket	ตะแกรง	1	ใบ
1 plastic tray	ถาดพลาสติก	1	ใบ
1 plastic cutlery holder	ที่ใส่ข้อนพลาสติก	1	ขึ้น
1 beech knife holder	ที่ใส่มีดไม้บีช	1	ขึ้น
1 set fixing screws	ขุดสกรู	1	ปุด

mm	net width บตู้ขนาด	Dim. (WxDxH) mm ขนาด (กxลxส) มม.	Steel chrome plated basket ดะแกรงเหล็ก สีโครม	Stainless steel 304 polished basket ดะแกรงสแตนเลส สตีล 304 สีขัดเงา
300		237x465x460	549.34.293	549.34.093
400		337x465x460	549.34.295	549.34.095

Packing: 1 set ขนาดบรรจุ: 1 ชุด

Order reference

Please order hinges separately.

ข้อแนะนำในการสั่งซื้อ

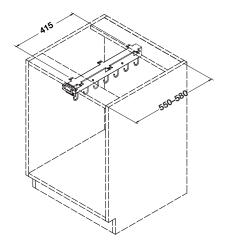
กรุณาสั่งซื้อบานพับแยกต่างหาก



Pan hanger - VERONA Series

รางแขวนกระทะ - รุ่น VERONA





- Material: Steel
- Finish: Dark grey
- Load capacity: 30 kg
- Version: Ball bearing runners for screw fixing beneath top panel cabinet
- Min. internal cabinet depth: 550–580 mm
- Number of hooks: 6 hooks
- วัสดุ: เหล็กสี: สีเทาูเข้ม
- รองรับน้ำหนักได้: 30 กก.
- รูปแบบ: รางลูกปืนแบบสองตอนสำหรับติดตั้งแบบยึดด้านใต้แผงบนตู้
 ความลึกภายในตู้อย่างน้อย: 550-580 มม.
 จำนวนขอแขวน: 6 ขอแขวน

Installation length mm	Dim. (WxDxH) mm	Cat. No.
ความยาวในการติดตั้ง มม.	ขนาด (กxลxส) มม.	รหัสสินค้า
415	84x521x111	549.36.500

Packing: 1 set ขนาดบรรจุ: 1 ชุด

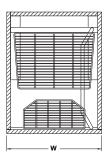
1.79



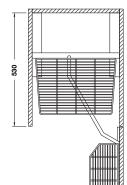
Swivel pantry - VERONA Series

ชุดตู้สวิงบานเปิด - รุ่น VERONA





1.80



- Material: Steel frame, basket made of steel or stainless steal 304
- Finish: Frame grey, steel basket chrome plated, stainless steel basket polished
- Load capacity: 30 kg
- Version: Internal basket position adjustable, removable front basket
- Type of pull-out: Single extension with ball bearing runners •
- Min. internal cabinet depth: 530 mm
- วัสดุ: เฟรมเหล็ก ตะแกรงเหล็กหรือสแตนเลสสตีล 304
- สี: เฟรมสีเทา, ตะแกรงสีโครมสำหรับเหล็กหรือสีขัดเงาสำหรับสแตนเลส รองรับน้ำหนักได้: 30 กก.
- รูปแบบ: ชุดตะแกรงภายในสามารถปรับย้ายตำแหน่งได้และชุดตะแกรงหน้าบาน สามารถถอดออกได้
- ลักษณะการดึง: รางลูกปืนแบบตอนเดียว
 ความลึกภายในตู้อย่างน้อย: 530 มม.

Supplied with 4 baskets

- 1 pair runners
- 1 frame
- 1 pair runner cover
- 1 set fixing screws front brackets

drilling pattern

ประกอบด้วย ตะแกรง 4 ใบ รางลิ้นชัก า คู่ า ขึ้น เฟรม ฝาครอบรางลิ้นชัก า คู่ ขุดสกรู 1 บุด อุ่ปกรณ์ยึดหน้าบาน ้แผ่นทาบเจาะ

Cabinet width mm สำหรับตู้ขนาด มม.	Frame Dim. (WxDxH) mm ขนาดโครง (กxลxส) มม.	Steel chrome plated basket ตะแกรงเหล็ก สีโครม	Stainless steel 304 polished basket ตะแกรงสแตนเลส สตีล 304 สีขัดเงา
450	390x500x580	548.91.240	549.91.140
600	540x500x580	548.91.270	549.91.170
Packing: 1 set			

า นอกเกิญ. 1 361 ขนาดบรรจุ: 1 ชุด

Order reference

Please order 4 hinges separately.

ข้อแนะนำในการสั่งซื้อ

กรุณาสั่งซื้อบานพับจำนวน 4 ชุด แยกต่างหาก



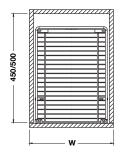
smuso

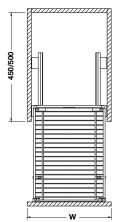
1

Front pull-out basket - VERONA Series

ชุดตะแกรง บานดึง - รุ่น VERONA







• Material: Steel or stainless steel 304

- Finish: Steel chrome plated, stainless steel polished
- Load capacity: 30 kg
- Version: Runners and basket for front panel fixing
- Type of pull-out: Full extension with self and soft closing
- Min. internal cabinet depth: 450 mm (400 mm runners) or 500 mm (450 mm runners).
- Side panel thickness: 16 or 19 mm
- วัสดุ: เหล็กหรือสแตนเลสสตีล 304
- สี: เหล็กส์โครม สแตนเลสสตีลสีขัดเงา
- รองรับน้ำหนักได้: 30 กก.
- รูปแบบ: รางและตะแกรงสำหรับติดตั้งแบบยึดหน้าบาน
- ลั๊กษณะการดึง: รางสองตอน พร้อมระบบปิดอัตโนมัติและระบบปิดแบบนุ่มนวล
- ความลึกภายในตู้อย่างน้อย: 450 มม. (สำหรับความยาวราง 400 มม.)
- หรือ 500 มม. (ส้ำหรับความยาวราง 450 มม.) ความหนาของแผงข้าง: 16 หรือ 19 มม.

Supplied with	ประกอบด้วย
1 basket	ตะแกรง
1 pair runners	รางลิ้นชัก
	9

pair runner supports	พลาสติกหนุนราง
	1 A V

- 1 pair runner covers ฝ
- 1 set fixing screws

1

ตะแกรง	1	ใบ
รางลิ้นชัก	1	คู่
พลาสติกหนุนราง	1	คู่
ฝาครอบรางลิ้นชัก	1	คู่
ขุดสกรู	1	ปุด

Front pull-out baske ตะแกรงบานดึงสำหรับ	et for 450 mm runner ปราง 450 มม.			
Cabinet width mm สำหรับตู้ขนาด มม.	Basket Dim. (WxDxH) mm ขนาดตะแกรง	Steel chrome plated basket	Stainless steel 304 polished basket	
	(กxลxส) มม.	ตะแกรงเหล็ก สีโครม	ตะแกรงสแตนเลส สตีล 304 สีขัดเงา	
400	337x465x148	549.03.241	549.03.141	
450	387x465x148	549.03.242	549.03.142	
500	437x465x148	549.03.243	549.03.143	
600	537x465x148	549.03.244	549.03.144	
800	737x465x148	549.03.245	549.03.145	
900	837x465x148	549.03.246	549.03.146	
Packing: 1 set				

ขนาดบรรจุ: 1 ชุด

Order reference

Please order plate organizing pole (540.04.238) separately, if necessary. For concrete cabinet, please order frame separately, page 1.93

ข้อแนะนำในการสั่งซื้อ

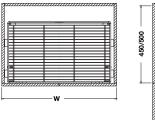
สามารถสั่งซื้ออุปกรณ์กั้นภาชนะสำหรับชุดตะแกรงรหัส (540.04.238) แยกต่างหากได้ ้สำหรับครัวปูน กรุณาสั่งซื้อเฟรมแยกต่าง่หาก, หน้า 1.93

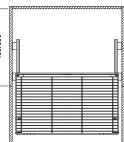


Pull-out basket - VERONA Series

ชุดตะแกรง บานเปิด - รุ่น VERONA







- Material: Steel or stainless steel 304
- Finish: Steel chrome plated, stainless steel polished
- Load capacity: 30 kg
- Version: Runners and basket for internal pull-out behind hinged door
- Type of pull-out: Full extension with self and soft closing
- Min. internal cabinet depth: 450 mm (400 mm runners) or 500 mm (450 mm runners)
- Side panel thickness: 16 or 19 mm
- วัสดุ: เหล็กหรือสแตนเลสสตีล 304
- สี: เหล็กสีโครม สแตนเลสสตีลสีขัดเงา
- รองรับน้ำหนักได้: 30 กก.
- รูปแบบ: รางและตะแกรงสำหรับติดตั้งหลังบานพับ
- ล้ักษณะการดึง: รางสองตอน พร้อมระบบปิดอัตโนมัติและระบบปิดแบบนุ่มนวล
- ความลึกภายในตู้อย่างน้อย: 450 มม. (สำหรับความยาวราง 400 มม.) หรื่อ 500 มม. (สำหรับความยาวราง 450 มม.)
- ความหนาของแผงข้าง: 16 หรือ 19 มม.

Supplied with

- 1 basket
- 1 pair runners
- 1 pair runner supports
- 1 pair runner covers
- 1 set fixing screws

ประกอบด้วย		
ตะแกรง	1	ใบ
รางลิ้นชัก	1	คู่
พลาสติกหนุนุราง	1	คู่
ฝาครอบรางลิ้นชัก	1	คู่
ขุดสกรู	1	ปุด

Pull-out basket for 450 mm runner ตะแกรงบานเปิดสำหรับราง 450 มม.					
Cabinet width mm สำหรับตู้ขนาด มม.	Basket Dim. (WxDxH) mm ขนาดตะแกรง (กxลหส) มม.	Steel chrome plated basket ดะแกรงเหล็ก สีโครม	Stainless steel 304 polished basket ดะแกรงสแตนเลส สตีล 304 สีขัดเงา		
400	315x465x148	549.03.231	549.03.131		
450	365x465x148	549.03.232	549.03.132		
500	415x465x148	549.03.233	549.03.133		
600	515x465x148	549.03.234	549.03.134		
800	715x465x148	549.03.235	549.03.135		
900	815x465x148	549.03.236	549.03.136		

Packing: 1 set ขนาดบรรจุ: 1 ชุด

Order reference

Please order plate organizing pole (540.04.238) separately, if necessary. For concrete cabinet, please order frame separately, page 1.93

ข้อแนะนำในการสั่งซื้อ

สามารถสั่งซื้ออุปกรณ์กั้นภาชนะสำหรับขุดตะแกรงรหัส (540.04.238) แยกต่างหากได้ สำหรับครัวปูน กรุณาสั่งซื้อเฟรมแยกต่างหาก, หน้า 1.93



1

Plate organizing pole - VERONA Series

อุปกรณ์กั้นภาชนะ - รุ่น VERONA



- Material: Steel
- Finish: Chrome plated
- Feature: Position of poles are adjustable to dish or pot sizes, safing them of slipping
- วัสดุ: เหล็ก
- สี: สี่โครมเงา
- คุณสมบัติ: สามารถปรับตำแหน่งของเสากับตะแกรงให้เหมาะสมกับ ขนาดของภาชนะและล็อกภาชนะไม่ให้เลื่อนไปมา

Dim. (ØxH) mm	Cat. No.
ขนาด (Øxส) มม.	รหัสสินค้า
26x130	540.04.238

Packing: 1 pc. ขนาดบรรจุ: 1 ขึ้น

Order reference

Suitable for Front pull-out basket and Pull-out basket - VERONA series.

ข้อแนะนำในการสั่งซื้อ

สำหรับชุดตะแกรงบานดึงและชุดตะแกรงบานเปิดรุ่น VERONA



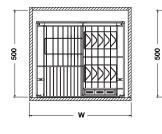


Front pull-out dish basket - VERONA Series

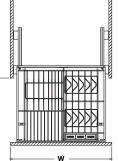
ชุดตะแก[้]รงคว่ำจาน บานดึง - รุ่น VERONA

smuso





1.84



- Material: Stainless steel 304
- Finish: Polished
- Load capacity: 30 kg
- Version: Runners and basket for front panel fixing
- Type of pull-out: Full extension with self and soft closing
- Nominal length: 450 mm
- Min. internal cabinet depth: 500 mm
- Side panel thickness: 16 or 19 mm
- วัสดุ: สแตนเลสสตีล 304
- สี: สี่ขัดเงา
- รองรับน้ำหนักได้: 30 กก.
- รูปแบบ: รางและตะแกรงสำหรับติดตั้งแบบยึดหน้าบาน
- ลักษณะการดึง: รางสองตอน พร้อมระบบปิดอัตโนมัติและระบบปิดแบบนุ่มนวล
- ความยาวราง: 450 มม.
- ความลึกภายในตู้อย่างน้อย: 500 มม.
- ความหนาของแผ[้]งข้าง: 16 หรือ 19 มม.

ประกอบด้วย Supplied with 1 basket ตะแกรง า ใบ รางลิ้นชัก 1 คู่ 1 ชิ้น 1 pair runners ถาดรองน้ำ 1 drip-off tray 1 cutlery holder ถาดใส่ข้อนส้อม า ชิ้น 1 pair runner covers ฝาครอบรางลิ้นชัก 1 คู่ 1 set fixing screws ชุดสกร 1 ชุด

Front pull-out dish basket for 450 mm runner ตะแกรงคว่ำจาน บานดึงสำหรับราง 450 มม.				
Cabinet width mmBasket Dim. (WxDxH) mmCat. No.สำหรับคู้ขนาด มม.ขนาดตะแกรง (กxลxส) มม.รหัสสินค้า				
600	537x465x195	549.03.154		
800	737x465x195	549.03.155		
900	837x465x195	549.03.156		
Packing: 1 set				

Packing: 1 set ขนาดบรรจุ: 1 ชุด

Order reference

For concrete cabinet, please order frame separately, page 1.93

ข้อแนะนำในการสั่งซื้อ

สำหรับครัวปูน กรุณาสั่งซื้อเฟรมแยกต่างหาก, หน้า 1.93



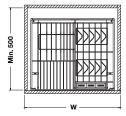
smuso

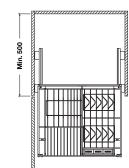
1

Pull-out dish basket - VERONA Series

ชุดตะแกรงคว่ำจาน บานเปิด - รุ่น VERONA







- Material: Stainless steel 304
- Finish: Polished
- Load capacity: 30 kg
- Version: Runners and basket for internal pull-out behind hinged door
- Type of pull-out: Full extension with self and soft closing
- Nominal length: 450 mm
- Min. internal cabinet depth: 500 mm
- Side panel thickness: 16 or 19 mm
- วัสดุ: สแตนเลสสตีล 304
- สี: สี่ขัดเงา
- รองรับน้ำหนักได้: 30 กก.
- รูปแบบ: รางและตะแกรงสำหรับติดตั้งหลังบานพับ
- ล้ักษณะการดึง: รางสองตอน พร้อมระบบปิดอัตโนมัติและระบบปิดแบบนุ่มนวล

ประกอบด้วย

- ความยาวราง: 450 มม.
- ความลึกภายในตู้อย่างน้อย: 500 มม.ความหนาของแผงข้าง: 16 หรือ 19 มม.

Supplied with

1 basket	ตะแกรง	1	ใบ
1 pair runners	รางลิ้นชัก	1	۲ ۹
1 drip-off tray	ถาดรองน้ำ	1	ขึ้น
1 cutlery holder	ถาดใส่ข้อนส้อม	1	ขึ้น
1 pair runner covers	ฝาครอบรางลิ้นชัก	1	คู่
1 set fixing screws	ชุดสกรู	1	บุ๊ด

Pull-out dish basket for 450 mm runner ตะแกรงคว่ำจาน บานเปิดสำหรับราง 450 มม.			
Cabinet width mm สำหรับตู้ขนาด มม.	Basket Dim. (WxDxH) mm ขนาดตะแกรง (กxลxส) มม.	Cat. No. รหัสสินค้า	
600	510x473x148	549.03.254	
800	710x473x148	549.03.255	
900	810x473x148	549.03.256	
Packing: 1 set	1		

ขนาดบรรจุ: 1 ชุด

Order reference

Please order hinges separately. For concrete cabinet, please order frame separately, page 1.93

ข้อแนะนำในการสั่งซื้อ

กรุณาสั่งซื้อบานพับแยกต่างหาก

สำหรับครัวปูน กรุณาสั่งซื้อเฟรมแยกต่างหาก, หน้า 1.93

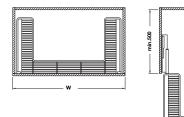


Front pull-out under sink basket - RAVENNA Series

ชุดตะแกรงใต้อ่างล้างจานบานดึง - รุ่น RAVENNA

smuso





1.86

- Material: Stainless steel 304
- Finish: Polished
- Load capacity: 30 kg
- Version: Runners and basket for front panel pull-out
- Type of pull-out: Full extension with soft and self closing device
- Min. internal cabinet depth: 500 mm
- Side panel thickness: 16 or 19 mm
- วัสดุ: สแตนเลสสตีล 304
- สี: สี่ขัดเงา
- รองรับน้ำหนักได้: 30 กก.
- รูปแบบ: รางและตะแกรงสำหรับติดตั้งแบบยึดหน้าบาน
- ล้ักษณะการดึง: รางสองตอนพร้อมระบบปิดแบบนุ่มนวลและปิดอัตโนมัติ
- ความลึกภายในตู้อย่างน้อย: 500 มม.
- ความหนาของแผ่งข้าง: 16 หรือ 19 มม.

Supplied with	ประกอบด้วย	
1 basket	ตะแกรง	า ใบ
1 pair runners	รางลิ้นชัก	า คู่
1 pair runner supports	พลาสติกหนุนราง	า คู่
1 pair runner covers	ฝาครอบรางลิ้นชัก	า คู่
1 set fixing screws	ขุดสกรู	1 ชุด

Cabinet width mm สำหรับตู้ขนาด มม.	Basket Dim. (WxDxH) mm ขนาดตะแกรง (กxลxส) มม.	Cat. No. รหัสสินค้า
900	840x455x135	549.03.166
1,000	940x455x135	549.03.167
Packing: 1 set		

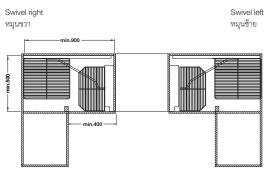
HAFELE

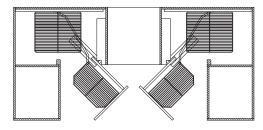
smuso

Front pull-out corner basket - FLORENCE Series

ชุดตะแกรงเข้ามุมบานดึง - รุ่น FLORENCE







• Material: Steel frame, steel or stainless steel 304 basket

- Finish: Frame grey, basket steel chrome plated or stainless steel polished
- Load capacity: Front pull-out 13 kg, corner pull-out 17 kg
- Version: Suitable for 900-1,000 mm cabinet width, with soft and self closing device
- Min. internal cabinet depth: 500 mm
- Min. internal cabinet height: 580 mm
- Min. door width: 400 mm
- วัสดุ: เฟรมเหล็ก ตะแกรงเหล็กหรือสแตนเลสสตีล 304
- สี: เฟรมสีเทา ตะแกรงสีโครมสำหรับเหล็กหรือสีขัดเงาสำหรับสแตนเลสสตีล
- รองรับน้ำหนักได้:ด้านหน้า 13 กก. ด้านหลัง 17 กก.
- รูปแบบ: เหมาะสำหรับตู้กว้าง 900-1,000 มม. พร้อมระบบปิดแบบนุ่มนวล และปิดอัตโนมัติ
- ความลึกภายในตู้อย่างน้อย: 500 มม.ความสูงภายในตู้อย่างน้อย: 580 มม.
- ความก[้]ว้างหน้าบ[้]านอย่างน้อย: 400 มม.

Supplied with

- 1 set runners with frame
- 4 baskets
- 1 set fixing screws

ประกอบด้วย ชุดรางสไลด์พร้อมโครง 1 ชุด ตะแกรง 4 ใบ ชุดสกรู 1 ชุด

Version รูปแบบ	Dim. (WxDxH) mm ขนาด (กxลxส) มม.	Steel chrome plated basket ดะแกรง เหล็ก สีโครม	Stainless steel 304 polished basket ตะแกรงสแตนเลส สตีล 304 สีขัดเงา
Swivel right หมุนขวา	860x520x560	548.21.202	548.21.002
Swivel left หมุนซ้าย	860x520x560	548.21.212	548.21.012

Packing: 1 set

ขนาดบรรจุ: 1 ชุด



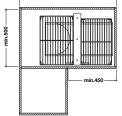
Pull-out corner basket - FLORENCE Series

ชุดตะแกรงเข้ามุมบานเปิด - รุ่น FLORENCE



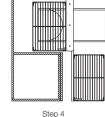
Step 1

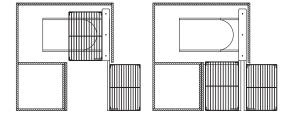




Step 3

1.88





- smuso
- Material: Steel frame, steel or stainless steel 304 basket
- Finish: Frame grey, basket steel chrome plated or stainless steel polished
- Load capacity: Front pull-out 15 kg, corner pull-out 15 kg
- Version: Suitable for 900-1,000 mm cabinet width, with soft and self closing device
- · Left and right rotatable
- Min. internal cabinet depth: 500 mm
- Min. internal cabinet height: 590 mm
- Min. door width: 450 mm
- วัสดุ: เฟรมเหล็ก ตะแกรงเหล็กหรือสแตนเลสสตีล 304
- สี: เฟรมสีเทา ตะแกรงสีโครมสำหรับเหล็กหรือสีขัดเงาสำหรับสแตนเลสสตีล
- รองรับน้ำหนักได้:ด้านหน้า 15 กก. ด้านหลัง 15 กก.
- รูปแบบ: เหมาะสำหรับตู้กว้าง 900-1,000 มม. พร้อมระบบปิดแบบนุ่มนวล และปิดอัตโนมัติ
- สามารถติดตั้งได้ทั้งช้ายและขวา
- ความลึกภายในตู้อย่างน้อย: 500 มม.
- ความสูงภายในตู้อย่างน้อย: 590 มม.
- ความก²้างหน้าบ¹านอย่างน้อย: 450 มม.

Supplied with

Supplied with	ประกอบด้วย	
1 set runners with frame	ขุดรางสไลด์พร้อมเฟรม	1 บุด
4 baskets	ตะแกรง	4 ใบ
1 set fixing screws	ชุดสกรู	1 บุด

Dim. (WxDxH) mm ขนาด (กหลหส) มม.	Steel chrome basket plated ตะแกรงเหล็ก สีโครม	Stainless steel 304 basket polished ตะแกรงสแตนเลส สตีล 304 สีขัดเงา
670x470x575	548.22.203	548.22.103
Packing: 1 set		

ขนาดบรรจุ: 1 ชุด

Order reference

Please order blind corner soft close hinges separately.

ข้อแนะนำในการสั่งซื้อ

กรุณาสั่งซื้อบานพับแบบติดตั้งเข้ามุมพร้อมระบบปิดแบบนุ่มนวลแยกต่างหาก

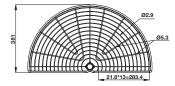


180° Revolving basket - FLORENCE Series

ชุดตะแกรงครึ่งวงกล[ื]่มเข้ามุม 180° - รุ่น FLORENCE







- Material: Steel pole, steel or stainless steel 304 baskets
- Finish: Pole chrome plated, steel baskets chrome plated or stainless steel baskets polished
- Load capacity: 8 kg/layer
- Basket position adjustable
- Version: Suitable for min. 800 mm cabinet width
- Min. internal cabinet depth: 450 mm
- Min. internal cabinet width: 750 mm
- Internal cabinet height: 2 layers 595-895 mm, 4 layers 1,300-1,500 mm
- Min. door width: 450 mm
- วัสดุ: เสายึดเหล็ก ตะแกรงเหล็กหรือสแตนเลสสตีล 304
- สี: เล่ายุ้ดสีโครม ตะแกรงสีโครมสำหรับเหล็กหรือสีขัดเงาสำหรับสแตนเลสสตีล
- รองรับน้ำหนักได้: 8 กก./ขั้น
- ตะแกรงสามารถปรับเปลี่ยนตำแหน่งได้
- รูปแบบ: สำหรับตู้ขนาด อย่างน้อย 800 มม.
- ความลึกภายในตู้อย่างน้อย: 450 มม.
- ความกว้างภายในตู้อย่างน้อย: 750 มม.
- ความสูงภายในตู้: 595-895 มม. สำหรับ 2 ชั้น, 1,300-1,500 มม. สำหรับ 4 ชั้น
- ความก²้างหน้าบ¹านอย่างน้อย: 450 มม.

Supplied with

- 2 or 4 baskets
- 1 basket pole
- 1 front adapter for 2 layers or 2 adapters for 4 layers
- 1 set of fixing material

ประกอบด้วย:

- 2 หรือ 4 ตะแกรง
- เสายิด 1 เสา

ตัวเกี่ยวหน้าบาน 1 ขิ้น สำหรับ 2 ขั้น หรือ ตัวเกี่ยวหน้าบาน 2 ขิ้น สำหรับ 4 ขั้น ขุดติดตั้ง 1 ขุด

Version รูปแบบ	Dim. (WxDxH) mm ขนาด (กxลxส) มม.	Steel chrome basket plated ตะแกรงเหล็ก สีโครม	Stainless steel 304 basket polished ตะแกรงสแตนเลส สตีล 304 สีขัดเงา
2 Layers ตะแกรง 2 ขั้น	695x381x595-895	548.24.201	548.24.101
4 Layers ตะแกรง 4 ขั้น	695x381x1, 300–1,500	548.24.212	548.24.112
Packing: 1 set			

า มีนาดบรรจุ: 1 ชุด

Order reference

Please order blind corner soft close hinge separately.

ข้อแนะนำในการสั่งซื้อ

กรุณาสั่งบานพับแบบติดตั้งเข้ามุมพร้อมระบบปิดแบบนุ่มนวลแยกต่างหาก

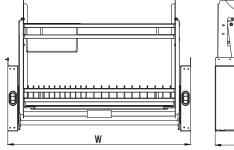
1.89



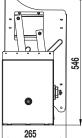
Pull-down basket

ชุดตู้ติดผนังระบบดึงลง





1.90



• Material: Steel frame, stainless steel 304 basket

smuso

- Finish: Frame light grey, basket polished
- Load capacity: 6 kg per shelf
- 3 levels of weight adjustment
- Min. internal cabinet height: 700 mm
- Min. internal cabinet depth: 290 mm
- วัสดุ: เฟรมเหล็ก, ตะแกรงสแตนเลสสตีล 304
- สี: เฟรมสีเทาอ่อน, ตะแกรงสีสแตนเลสขัดเงา
- รับน้ำหนักได้: 6 กก.ต่อขั้น
 ปรับการรับน้ำหนักได้ 3 ระดับ
- ความสูงภายในตู้อย่างน้อย: 700 มม.
- ความลึ๊กภายในตู้อย่างน้อย: 290 มม.

Supplied with

Set components complete with 1 set pull down frame with soft close mechanism, 2 baskets, 1 set fixing screws

ประกอบด้วย

ขุดเฟรมระบบดึงลง พร้อมระบบปิดแบบนุ่มนวล 1 ขุด, ตะแกรง 2 ขึ้น, ขุ่ดสกรูสำหรับติดตั้ง 1 ขุด

Cabinet width mm	Dim. (WxDxH) mm	Cat. No.
ความกว้างตู้ มม.	ขนาด (กxลxส) มม.	รหัสสินค้า
600	563X265x546	504.71.143
800	763X265x546	504.71.146
900	863X265x546	504.71.145
Declara 1 est		



1

Wire storage basket

ชุดตะแกรงเก็บของ



Pull-out storage basket ชุดตะแกรงเก็บของบานเปิด



- Material: Stainless steel basket, Steel runner
- วัสดุ: ตะแกรงสแตนเลสสตีล, รางสไลด์เหล็ก

Carcase width mm	Basket (W x D x H) mm	Cat. No.
ความกว้างของตู้ มม.	ตะแกรง (W x D x H) มม.	รหัสสินค้า
400	310 x 450 x 460	540.04.203
Packing: 1 set		

ขนาดบรรจุ: 1 ชุด

Front pull-out storage basket ชุดตะแกรงเก็บของบานดึง



- Material: Stainless steel basket, Steel runner
- วัสดุ: ตะแกรงสแตนเลส, รางสไลด์เหล็ก

Carcase width mm	Basket (W x D x H) mm	Cat. No.
ความกว้างของตู้ มม.	ตะแกรง (W x D x H) มม.	รหัสสินค้า
400	310 x 450 x 480	540.04.213

ขนาดบรรจุ: 1 ชุด

- Area of application: For installation inside of cabinet
- Load capacity: 30 kg
- Type of pull out: Full extension
- Installation: Side fixing to side panel and hook in basket to side
- Supplied with: 1 Pair of runner, 1 Pc basket
- ลักษณะการใช้งาน: สำหรับการติดตั้งด้านในตู้
- รับน้ำหนักได้: 30 กก.
- ลักษณะการดึงออก: รางสองตอน
- การติดตั้ง: ติดตั้งด้านข้างที่แผงข้างและเกี่ยวตะแกรงที่ด้านข้าง
- ประกอบด้วย: ราง 1 คู่, ตะแกรง 1 ขึ้น

Pull-out dishes basket

ชุดตะแกรงเก็บภาชนะ บานเปิด





- Material: Steel basket, chrome plated
- วัสดุ: ตะแกรงเหล็ก สีโครม

Carcase width mm	Basket (W x D x H) mm	Cat. No.
ความกว้างของตู้ มม.	ตะแกรง (W x D x H) มม.	รหัสสินค้า
800	450 x 695 x 135	540.04.228
900	450 x 800 x 135	540.04.229
Dealring, 1 act		



Front pull-out

ชุดตะแกรงบานดึง



- Material: Steel
- Finish: Chrome plated
- Load capacity: 30 kg
- Installation depth: 500 mm
- Version: Runners and baskets for front panel installation
- Type of pull out: Full extension with self closing
- วัสดุ: เหล็ก
- สี: สี่โครมเงา
- รับน้ำหนักได้: 30 กก.
- ความลึกในการติดตั้ง: 500 มม.
- รูปแบบ: รางและตะแกรง สำหรับการติดตั้งที่แผงหน้า
- ลักษณะการดึงออก: รางสองตอน พร้อมระบบปิดอัตโนมัติ

Supplied with

Set components complete with runner front panel connector and basket

ประกอบด้วย

รางสไลด์พร้อมตัวยึดหน้าบาน และตะแกรง 1 ชิ้น

Carcase width mm	Basket (W x D x H) mm	Cat. No.
ความกว้างของตู้ มม.	ตะแกรง (W x D x H) มม.	รหัสสินค้า
400	300 x 480 x 120	541.80.240
450	350 x 480 x 120	541.80.245
500	400 x 480 x 120	541.80.250
600	500 x 480 x 120	541.80.260
Packing: 1 set		

Packing: Tset ขนาดบรรจุ: 1 ชุด

Pull-out

ชุดตะแกรงบานเปิด



- Material: Steel
- Finish: Chrome plated
- Load capacity: 30 kg
- Installation depth: 500 mm
- Version: Runners and baskets for installation behind hinged door
- Type of pull out: Full extension with self closing
- วัสดุ: เหล็ก
- สี: สี่โครมเงา
- รับน้ำหนักได้: 30 กก.
- ความลึกในการติดตั้ง: 500 มม.
- รูปแบบ: รางและตะแกรง สำหรับการติดตั้งหลังบานพับ
- ล้ักษณะการดึงออก: รางสองตอน พร้อมระบบปิดอัตโนมัติ

Supplied with

Set components complete with runner and basket

ประกอบด้วย รางสไลด์และตะแกรง 1 ขึ้น

Carcase width mm ความกว้างของตู้ มม.	Basket (W x D x H) mm ตะแกรง (W x D x H) มม.	Cat. No. รหัสสินค้า
400	300 x 475 x 120	541.80.140
450	350 x 475 x 120	541.80.145
500	400 x 475 x 120	541.80.150
600	500 x 475 x 120	541.80.160
800	700 x 475 x 120	541.80.180

Packing: 1 set ขนาดบรรจุ: 1 ชุด

1



Wire basket frame for concrete cabinets - Etercnoc

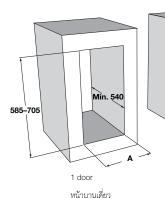
เฟรมติดตั้งตะแกรงสำหรับครัวปูน - Etercnoc

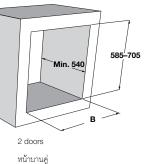






Internal cabinet dimension ระยะภายในตู้





Accessories

อุปกรณ์เสริม



540.04.238 plate organizing pole separates for better arrangement. 540.04.238 อุปกรณ์กั้นภาชนะแยกต่างหาก เพื่อให้การใช้งานมีประสิทธิภาพมากขึ้น

• Easy installation, drill hole is not required

- Height adjustable
- Baskets made of stainless steel 304
- Integrated soft closing mechanism
- ติดตั้งง่าย ไม่ต้องเจาะรู
- ปรับระดับความสูงได้
- ตะแกรงสแตนเลสสตีล 304
- มาพร้อมระบบปิดอัตโนมัติแบบนุ่มนวล
- Material: Steel frame, stainless steel 304 baskets
- Finish: Frame white powder coated, baskets stainless steel polished
- Min. internal cabinet depth: 540 mm
- Internal cabinet height: 585–705 mm
- วัสดุ: เฟรมเหล็ก, ตะแกรงสแตนเลสสตีล 304
- สี: เฟรมสีขาว, ตะแกรงสีสแตนเลสขัดเงา
- ความลึกภายในของตู้อย่างน้อย: 540 มม.
- ความสูงภายในของตู้: 585-705 มม.

Supplied with

- 1 set frame
- 2 sets pull-out baskets incl. runner,
- 1 set fixing screws

ประกอบด้วย

เฟรม		ชุด	
ชุดตะแกรงดึงแบบเปิดหน้าบาน	2	ปุด	รวมราง
ขุดสกรู	1	ปุด	

Min. internal cabinet width mm (A) ความกว้างภายในตู้ อย่างน้อย มม. (A)	Cat. No. รหัสสินค้า
400	549.03.130
450	549.03.172
500	549.03.173
600	549.03.174
Packing: 1 set	

ขนาดบรรจุ: 1 ชุด

Min. internal cabinet width mm (B) ความกว้างภายในตู้ อย่างน้อย มม. (B)	Cat. No. รหัสสินค้า
760	549.03.139
810	549.03.175
910	549.03.176
Packing: 1 set	

ขนาดบรรจุ: 1 ชุด

1



CHAPTER

(0)2

Drawers & Drawer Inserts รางลิ้นชักและถาดใส่ของในลิ้นชัก







Matrix Box P (Push-to-open with soft-close)

้ชุดอุปกรณ์รางลิ้นชัก Matrix Box P (แบบกดกระเด้งพร้อมระบบปิดแบบนุ่มนวล)





Drawer/pull-out for door front fixing รางลิ้นขัก/สามารถดึงออกมาเพื่อปรับแผงหน้าได้



Internal drawer/internal pull-out รางลิ้นขักด้านใน/สามารถดึงออกได้

5 colours for drawer side panels available แผงข้างรางลิ้นซักมีให้เลือกทั้งหมด 5 สี

White สีขาว

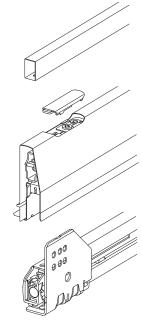


Metallic silver สีเงินเมทัลลิค

สีแอนทราไซต์เมทัลลิค

Metallic anthracite

Metallic bronze brown สีบรอนซ์น้ำตาลเมทัลลิค



Matrix Box P, the modular drawer system, opens up new design opportunities for kitchens, living rooms, offices, bathrooms, laboratories and stores. Robust, contemporary and easy to install.

ระบบรางลิ้นขัก Matrix Box P มีการสร้างสรรค์รูปแบบใหม่ๆ สำหรับห้องครัว ห้องนั่งเล่น ห้องน้ำ ห้องทดลอง และร้านค้า ซึ่งมีความแข็งแรงติดตั้งง่าย และมีประสิทธิภาพ

- Appealing trend colours
- Streamline design
- Vertically running inner drawer side 90°
- Fine adjustment from above
- สีสันดึงดูดใจ
- รูปแบบใหม่
- แผงข้างลิ้นขักภายในตั้งฉาก 90°
- ปรับเปลี่ยนได้ง่ายจากด้านบน
- Material: Steel
- Finish: Cabinet runner galvanized
- Drawer sides: In 5 colours
- Type of pull-out: Full extension with integrated soft-closing and self-closing mechanism or with Push-to-open incl. soft-close mechanism, progressive roller for smooth running action.n
- วัสดุ: เหล็ก
- สี: ร่างลิ้นูขักสีกัลวาไนซ์
- แผงข้างลิ้นชัก: มีให้เลือก 5 สี
- รูปแบบ: รางลิ้นขักแบบสองตอน พร้อมระบบปิดแบบนุ่มนวลและระบบ ปิดแบบอัตโนมัติ หรือพร้อมระบบกดกระเด้งและระบบปิดแบบนุ่มนวล พร้อมทั้งลูกล้อแบบใหม่ซึ่งเพิ่มความนุ่มนวลในขณะใช้งาน

2

We reserve the right to alter specifications without notice (HTH Design Kitchen Fittings Catalogue 2022). บริษัทฯ ขอสงวนการเปลี่ยนแปลงรายละเอียดโดยมิได้มีการแจ้งล่วงหน้า (HTH อุปกรณ์ภายในห้องครัว 2565).



Product features

คุณสมบัติของผลิตภัณฑ์

Full extension with integrated soft-closing and self-closing mechanism

e drawer opens manually by pulling. When the drawer closes it will be braked smoothly by the soft-closing function. This soft-closing mechanism is directly integrated into the drawer runner, for an automatic and silent closing until the final position.

Full extension with Push-to-open incl. soft-close

The drawer opens automatically by a gentle tap anywhere onto the handle-free front panel. This function makes an effortless opening of wide pull-outs possible too.

Progressive roller for smooth running action

Both versions are full extension with progressive rollers, which guarantees of smooth running as well if the drawers are heavy loaded.

รางลิ้นชักแบบสองตอนพร้อมระบบปิดแบบนุ่มนวลและระบบปิดอัตโนมัติ

การเปิดลิ้นขักจะเป็นการเปิดโดยการดึงและเมื่อปิดลิ้นขัก ลิ้นขักจะหยุดโดยอุปกรณ์ปิดแบบนุ่มนวลที่ติดตั้งในรางลิ้นขัก และลิ้นขักจะถูกดึงปิดแบบอัตโนมัติจนถึง ตำแหน่งการปิดสุดท้ายด้วยความเงียบ

รางลิ้นชักแบบสองตอนพร้อมระบบกดกระเด้งและระบบปิดแบบนุ่มนวล

การเปิดลิ้นชักจะเปิดแบบอัตโนมัติโดยการแตะเบา ๆที่แผงหน้าบานตู้ ซึ่งฟังก์ชันนี้สามารถใช้งานได้ง่ายกับลิ้นชักกว้าง

มีการพัฒนาลูกล้อแบบใหม่เพื่อความนุ่มนวลในขณะใช้งาน

รางลิ้นขักแบบสองตอนทั้งสองแบบมีการพัฒนาการทำงานของลูกล้อ ซึ่งรับประกันความลื่นไหลแม้ว่าลิ้นขักจะมีน้ำหนักมาก

Universal use

การใช้งานที่หลากหลาย



With the motto "LET LIFE COME TO YOU", Matrix Box P offers a contemporary, universally deployable drawer runner system whose modularity is transformable in any area, usable in kitchens, bathrooms, living areas as well as in laboratories, offices, and stores. Customers will feel with it comfortable and well equipped.

ดังคำกล่าวที่ว่า "นำชีวิตชีวามาสู่คุณ" ซึ่งรางลิ้นขัก Matrix Box P นำเสนอ ลิ้นขักในรูปแบบร่วมสมัย สามารถปรับเปลี่ยนระบบแผงข้างรางลิ้นขัก ได้หลากหลายรูปแบบ อีกทั้งยังสามารถปรับเปลี่ยนไปใช้ในพื้นที่ต่าง ๆได้ ไม่ว่าจะเป็นห้องครัว ห้องน้ำ ห้องนั่งเล่น ห้องทดลอง สำนักงานร้านค้า เพื่อให้ลูกค้าได้รู้สึกถึงความครบครับของผลิตภัณฑ์อีกด้วย

Simple and easy installation การติดตั้งที่มีประสิทธิภาพ



The Matrix Box P can be assembled easily and functionally thanks to its well-thought-out basic structure. Rational and functional manufacture is possible due to the identical cut width for the base and rear panels. The pre-mounted rear panel bracket allows a quick and easy installation of the Matrix Box P drawer. To simplify the installation the front panel assembly, as well as the adjustment from above, is without tools possible.

ระบบรางลิ้นขัก Matrix Box P สามารถประกอบและติดตั้งได้ง่ายและรวดเร็ว ด้วยโครงสร้างพื้นฐานที่ดี มีการผลิตและการทำงานที่มีประสิทธิภาพ เนื่องจากมีการต่อความกว้างของแผงล่างและแผงหลังเท่ากัน จึงทำให้ รางลิ้นขักสามารถติดตั้งได้ง่ายและรวดเร็ว อีกทั้งไม่ต้องใช้เครื่องมือใดๆ ในการติดตั้งหรือปรับหน้าบาน



Handle-free drawer fronts & customizable drawer interior

หน้าบานแบบไร้มือจับและการปรับแต่งภายในลิ้นชัก



With the Push-To-Open Soft Close mechanism, no handles are required. A pure, sleek and minimalist design of the kitchen fronts is possible.Because of the Push-to-open and the soft-close function aren't handles required. This makes a pure, sleek, and minimalistic design of kitchen fronts possible. The modularity of Matrix Box P offers countless design and customization options. The wide color and finish concept includes 3 new trend colors and is a real stunner. It features a modern and streamlined design that has been consistently implemented in the drawers/pull-outs for door front fixing and the internal drawers/internal pull-outs. This impression reinforces the contemporary design and elegant straight-edged railing. Rounded off with the panel holder for drawers/pull-outs for door front fixing, any drawer side can undergo further customization to the customer's wishes - even the most unusual ones. The internal drawers/pull-outs. which provide an optimum view of the contents at all times with glass panels at the front or the side, are coordinated with this. Be it drawers with wooden front panels or internal drawers, both can be equipped with inserts made of glass, wood, or stone, continuing the customization and giving each item of furniture a unique note.

The finishing touches are given to the design by the optional additions and extensions such as height extension side panels, cross railing, central locking system, an overextension, and also the under sink pull-out, making the modular system complete for all wishes and requirements.

ด้วยระบบกดกระเด้งพร้อมปิดแบบนุ่มนวล ไม่จำเป็นต้องใช้มือจับในการติดตั้ง ทำให้การออกแบบหน้าบานครัวดูสะอาด ทันสมัย และเรียบง่ายด้วยระบบ ของ Matrix Box P ที่นำเสนอการออกแบบและตัวเลือกการปรับแต่งแบบ เฉพาะบุคคล แนวคิดเรื่องสีและพื้นผิวมาพร้อม 3 เทรนด์สีใหม่จะเป็นสิ่ง ที่น่าตกตะลึงอย่างแท้จริงตั้งแต่วินาทีแรกที่หน้าบานลิ้นชักเปิดขึ้น รวมทั้ง การออกแบบที่ทันสมัยและมีประสิทธิภาพ ซึ่งได้ถูกนำมาใช้ในลิ้นชักแบบดึง ที่มีการยึดกับหน้าบานลิ้นชักภายในตู้และยังเสริมความประทับใจเพิ่มขึ้น ด้วยราวข้างลิ้นชักที่ร่วมสมัยและสง่างาม รวมถึงอุปกรณ์ยึดแผงข้างสำหรับ ลิ้นชักแบบดึงที่มีการยึดกับหน้าบาน แผงข้างทุกอันสามารถปรับแต่งตาม ความปรารถนาและความต้องการของลูกค้า ลิ้นชักภายในตู้ซึ่งให้มุมมองที่ดี ที่สุดตลอดเวลาด้วยแผงหน้าหรือแผงข้างกระจก และยังสามารถติดตั้งร่วม กันได้อีกด้วย แม้ว่าจะเป็นลิ้นชักหรือลิ้นชักภายในตู้ที่มีหน้าบานทำด้วยไม้ ทั้งคู่สามารถติดตั้งแผงข้างที่ทำจากกระจก ไม้ หรือหิน ได้ตามความต้องการ ซึ่งเป็นจุดเริ่มต้นของเฟอร์นิเจอร์ที่มีความเป็นเอกลักษณ์เฉพาะบุคคล

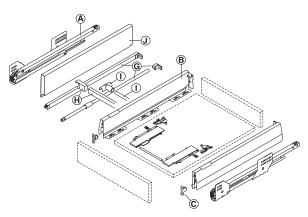
ขึ้นงานสุดท้ายจะได้รับการออกแบบโดยการเพิ่มตัวเลือกที่หลากหลาย เช่น การเพิ่มความสูงของแผงข้าง การเพิ่มราวขวางในลิ้นชัก การเพิ่มระบบ เซ็นทรัลล็อค การเพิ่มความยาวในการดึงลิ้นชักออกมา และรวมไปถึงการ ปรับเป็นลิ้นชักใต้อ่างล้างจาน ซึ่งเกิดขึ้นได้ด้วยระบบลิ้นชักที่สมบูรณ์แบบ สำหรับทุกความปรารถนาและความต้องการ



2

Drawer and pull-out for door front fixing

ลิ้นชักแบบดึงหน้าบาน



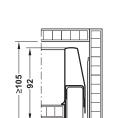
- (A) Cabinet runner, optional with Push-to-open incl. soft-close
- Drawer sides with cover caps
- C Front fixing bracket
- G Side railing set, round/straight-edged
- (H) Cross rail and cross rail holder, rectangular
- (I) Cross rail and cross rail holder, round
- (J) Height extension side panel
- 🕑 Panel holder and lateral glass panel (not shown)
- C Front panel stabilising plate
- (A) รางลิ้นขักสามารถเพิ่มอุปกรณ์เสริมเป็นแบบกดกระเด้งปิดแบบนุ่มนวล
 (B) แผงข้างลิ้นขักพร้อมฝาครอบ
- C ฉากยึดหน้าบาน
- (G) ราวด้านข้างแบบกลม/แบบเหลี่ยม
- 🛞 ราวขวางและยึดราวขวางแบบเหลี่ยม
- 🕕 อุปกรณ์ยึดราวขวางแบบกลม
- แผงข้างเสริมความสูง
 จุปกรณ์ยึดแผงข้างและแผงด้านข้างกระจก (ไม่แสดง)
 เพลทเสริมความมั่นคงสำหรับหน้าบาน

Drawer side design

การออกแบบแผงข้างลิ้นชัก

Drawer side height 60 mm แผงข้างของลิ้นชักสูง 60 มม.



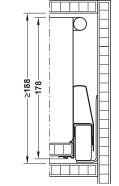


Drawer side height 115 mm แผงข้างของลิ้นชักสูง 115 มม.

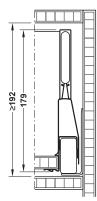
≥128

Drawer side height 92 mm

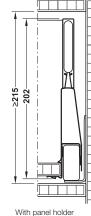
แผงข้างของลิ้นชักสูง 92 มม.



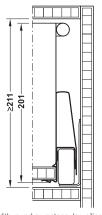
With round or rectangular railing พร้อมราวด้านข้างแบบกลมหรือแบบเหลี่ยม



With panel holder พร้อมอุปกรณ์ยึดแผงข้าง



พร้อมอุปกรณ์ยึดแผงข้าง



บริษัทฯ ขอสงวนการเปลี่ยนแปลงรายละเอียดโดยมิได้มีการแจ้งล่วงหน้า (HTH อุปกรณ์ภายในห้องครัว 2565).



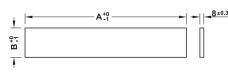


Cutting dimensions for self-manufactured inserts \tilde{v}

ขนาดการตัดสำหรับส่วนประกอบของลิ้นชัก

Drawer side height 60 mm

แผงข้างของลิ้นชักสูง 60 มม.

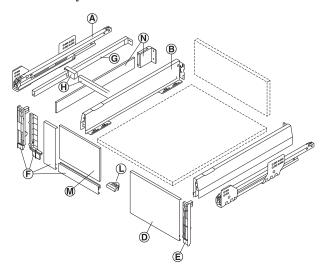


Length A = nominal length of cabinet runner – 45 mm Height B = 82 mm ความยาว A = ความยาวรางสิ้นขัก - 45 มม.

ความยาว A = ความยาวรางสนขก - . ความสูง B = 82 มม.

Internal drawer and internal pull-out

ลิ้นชักภายในตู้แบบดึง



(A) Cabinet runner

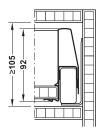
- B Drawer sides with cover caps
- D Panel for internal drawer/pull-out
- E Panel holder for internal drawer/pull-out
- (F) Panel holder set for internal pull-out
- G Side railing set, rectangular
- $({\ensuremath{\overline{\!\!\!\!\!\!H}}})$ Cross rail and cross rail holder, rectangular
- () Front panel stabilising plate
- M Front glass panel
- N Rear panel itting and lateral panel holder

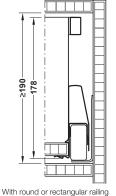
A รางลิ้นชัก

- 🖲 แผงข้างลิ้นชัก พร้อมฝาครอบ
- 🔘 แผงหน้าสำหรับลิ้นชักภายในตู้แบบดึง
- (E) อุปกรณ์ยึดแผงข้างสำหรับลิ้นขั้กภายในตู้แบบดึง
- (F) ชุดอุปกรณ์ยึดแผงข้างสำหรับบานดึง
- 🕀 ราวขวางและอุปกรณ์ยึดราวขวางแบบเหลี่ยม
- 🜔 เพลทเสริมความมั่นคงสำหรับแผงหน้า
- 🕅 แผงหน้ากระจก
- 🔊 อุปกรณ์ติดตั้งแผงหลังสำหรับยึดแผงด้านข้าง

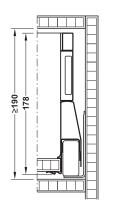
Drawer side height 92 mm

แผงข้างของลิ้นชักสูง 92 มม.



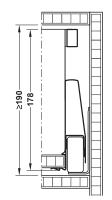


with round or rectangular railing พร้อมราวด้านข้างแบบกลมหรือแบบเหลี่ยม



With rectangular railing and panel holder พร้อมราวด้านข้างแบบเหลี่ยมและอุปกรณ์ยึดแผงข้าง

Drawer side height 115 mm แผงข้างของลิ้นชักสูง 115 มม.



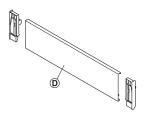
With round or rectangular railing พร้อมราวด้านข้างแบบกลมหรือแบบเหลี่ยม



Cutting dimensions for panel ขนาดการตัดแผงข้าง

ขนาดการตดแผงขาง

Internal drawer and internal pull-out ลิ้นชักภายในตู้แบบดึง



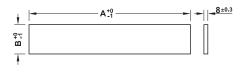
D Panel: Internal cabinet width – 9 mm แผงหน้าความกว้างภายในตู้ - 9 มม.

Cutting dimensions for self-manufactured front insert elements in combination with panel insert (F)

ขนาดการตัดสำหรับแผงหน้าที่ใช้งานร่วมกับอุปกรณ์ เสริมแผงลิ้นขัก 🕞

Internal pull-out

ลิ้นชักภายในตู้แบบดึง



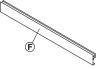
M

Length A = internal cabinet width – 94 mm Height B = 151 mm ความยาว A = ความกว้างภายในตู้ - 94 มม. ความสูง B = 151 มม.

Cutting dimensions for panel insert

ขนาดการตัดอุปกรณ์เสริมแผงลิ้นชัก

Internal pull-out ลิ้นชักภายในตู้แบบดึง

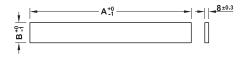


Panel insert: Internal cabinet width – 133 mm อุปกรณ์เสริมแผงลิ้นชัก: ความกว้างภายในตู้ - 133 มม.

Cutting dimensions for self-manufactured lateral insert

ขนาดการตัดสำหรับแผงข้างลิ้นชัก

Internal pull-out ลิ้นชักภายในตู้แบบดึง



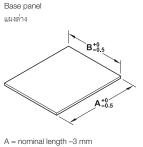
N

Length A = nominal length of cabinet runner – 25 mm Height B = 48 mm ความยาว A = ความยาวรางลิ้นขัก -25 มม. ความสูง B = 48 มม.

Cutting dimensions for panels (panel thickness of 16 mm)

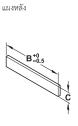
Rear panel

ขนาดการตัดสำหรับแผงลิ้นชัก (ความหนาแผง 16 มม.)



A = nominal length -3 mm B = internal cabinet width -62 mmC = height

A = ความยาว - 3 มม. B = ความกว้างภายในตู้ - 62 มม. C = ความสูง



Drawer side height mm. ความสูงของแผงข้างลิ้นขัก มม.	Load bearing capacity kg รับน้ำหนักได้ กก.	Rear panel height C mm ความสูงแผงหลัง มม.
60	35	53
92	35/50/70	69
115	35/50/70	92
Railing/height extension side panel/panel holder 92mm ราวด้านข้าง/แผงข้างเสริม ความสูง/อุปกรณ์ยึดแผงข้าง 92มม.	35/50/70	157
Railing/height extension side panel/panel holder 115mm ราวด้านข้าง/แผงข้างเสริม ความสูง/อุปกรณ์ยึดแผงข้าง 115 มม.	35/50/70	180

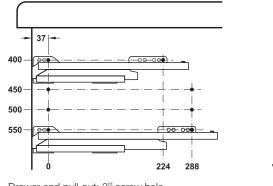


Drilling pattern for cabinet

ระยะรูเจาะสำหรับตู้

2

For Drawer side height 60 mm สำหรับแผงข้างของลิ้นขักสูง 60 มม.



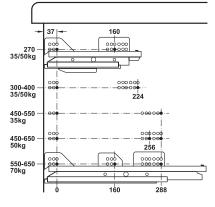
Drawer and pull-out: 3^{rd} screw hole Internaldrawer and pull-out: **With** \leq **19 mm wooden panel:** 1^{st} screw hole Front gap 1 mm

ลิ้นชักแบบดึง: เจาะรูที่ 3

ลิ้นขักด้านในแบบดึง[:] สำหรับแผงไม้หนา ≤19 มม.: เจาะรูที่ 1 ข่องว่างด้านหน้าขนาด 1 มม.

For drawer side height 92 mm and 115 mm

สำหรับแผงข้างของลิ้นชักความสูง 92 มม. และ 115 มม.





Drawer and pull-out: 3rd screw hole Internal drawer and pull-out:

With ≤19 mm wooden panel: 1st screw hole With aluminium panel: 2nd screw hole Front gap 1 mm

ลิ้นขักแบบดึง: เจาะรูที่ 3 ลิ้นขักด้านในแบบดึง: สำหรับแผงไม้หนา ≤19 มม.: เจาะรูที่ 1 สำหรับแผงหน้าอะลูมิเนียม: เจาะรูที่ 2 ข่องว่างด้านหน้าขนาด 1 มม.

Note

The 35 kg runner has only one screw hole in height. The bottom drill holes in the runner (50/70 kg) correspond to the series drilled holes.

หมายเหตุ

รางลิ้นขัก 35 กก. ใช้สกรูยึดแค่ 1 ตัวในแนวตั้ง รูเจาะด้านล่างสำหรับรางลิ้นขัก (50/70 กก.) โดยเลือกสกรูเจาะ ให้สอดคล้องกัน

Internal cabinet depth ความลึกภายในตู้



Min. internal cabinet depth = nominal length NL + 3 mm ความลึกภายในตู้ต่ำสุด = ความยาว NL +3 มม.

Calculation of the internal drawer dimensions

การคำนวณขนาดลิ้นชักของลิ้นชักภายในตู้

Internal drawer depth, e.g.:

Nominal length cabinet runner 500 mm

- installation dimension
 3 mm
- rear panel thickness 16 mm
- = internal drawer depth = 481 mm

ความลึกภายในลิ้นชัก เช่น

ความยาวรางลิ้นชัก 500 มม.

- ขนาดในการติดตั้ง 3 มม.
- ความหนาแผงหลัง 16 มม.
- = ความลึกภายในลิ้นชัก = 481 มม.

Drawer side height mm ความสูงแผงข้างลิ้นชัก มม.	300	400	500	600	800
Side panel thickness mm ความหนาแผงข้าง มม.	Internal drawer width mm ความกว้างภายในลิ้นชัก มม.				
16	206	306	406	506	706
19	200	300	400	500	600

Internal drawer width, e.g.:

External cabinet width 600 mm

- -(2 x side panel thickness) -(2 x 19 mm = 38 mm)
- $-(2 \times \text{installation dimension}) (2 \times 31 \text{ mm} = 62 \text{ mm})$
 - = 500 mm

= 500 111

ความกว้างภายในลิ้นชัก เช่น

ความกว้างตู้ด้านนอก 600 มม.

= internal drawer width

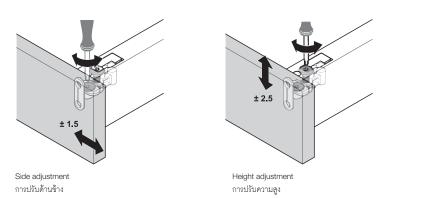
- (2 x ความหนาแผงข้าง) (2 x 19 มม. = 38 มม.)
- (2 x ขนาดในการติดตั้ง) (2 x 31 มม. = 62 มม.)
- = ความกว้างภายในลิ้นชัก

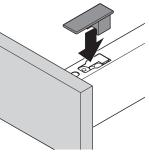
We reserve the right to alter specifications without notice (HTH Design Kitchen Fittings Catalogue 2022). บริษัทฯ ขอสงวนการเปลี่ยนแปลงรายละเอียดโดยมิได้มีการแจ้งล่วงหน้า (HTH อุปกรณ์ภายในห้องครัว 2565).

HÄFELE

Adjustment facilities drawer side height 60 mm

การปรับระดับของแผงข้างลิ้นชัก 60 มม.

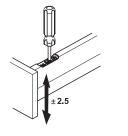


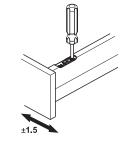


Cover cap and front fixing bracket fixing ฝาครอบและการปรับแผงหน้าที่ฉากยึดหน้าบาน

Adjustment facilities drawer side height 90 mm and 115 mm การปรับระดับของแผงข้างลิ้นชัก 90 มม. และ 115 มม.

Convenient height and side adjustment from above when installed เมื่อติดตั้งเสร็จแล้วสามารถปรับระดับได้จากด้านบน





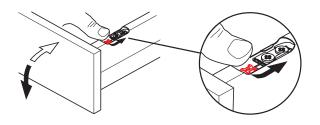
Note

Side adjustment with 92 mm drawer sides: On the right side Side adjustment with 115 mm drawer sides: On both sides

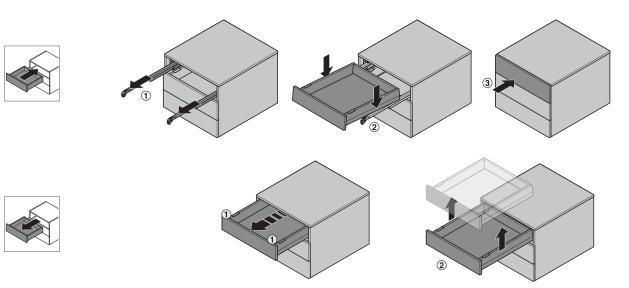
Installation and removal of the drawer

การติดตั้งและการถอดลิ้นชัก

No tools required for mounting and removing the panel ไม่ต้องใช้เครื่องมือในการติดตั้งและถอดหน้าบาน



ทมายเหตุ การปรับด้านข้างของแผงข้างลิ้นชัก 92 มม.: ทางด้านขวา การปรับด้านข้างของแผงข้างลิ้นชัก 115 มม.: ทั้งสองด้าน



We reserve the right to alter specifications without notice (HTH Design Kitchen Fittings Catalogue 2022). บริษัทฯ ขอสงวนการเปลี่ยนแปลงรายละเอียดโดยมิได้มีการแจ้งล่วงหน้า (HTH อุปกรณ์ภายในห้องครัว 2565).

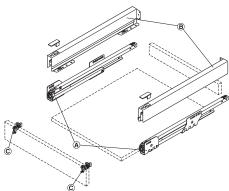


Matrix Box P Drawer set

ชุดอุปกรณ์รางลิ้นชัก Matrix Box P

Drawer side height 60 mm แผงข้างลิ้นซักสูง 60 มม.

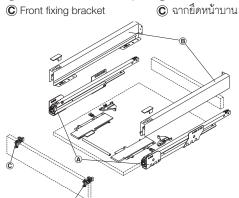




With integrated soft and self-closing mechanism พร้อมระบบปิดแบบอัตโนมัติและระบบปิดแบบนุ่มนวล

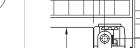
(A) Cabinet runner(B) Drawer sides with cover caps

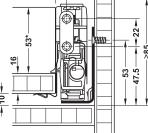
(A) รางลิ้นชัก
 (B) แผงข้างลิ้นชักพร้อมฝาครอบ



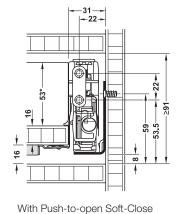
With Push-to-open พร้อมระบบกดกระเด้ง

- (A) Cabinet runner, optional with Push-to-open Soft-Close
- B Drawer sides with cover caps
- C Front fixing bracket





Internal installation height ความสูงภายในสำหรับติดตั้ง



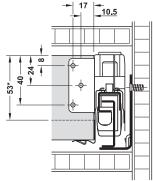
พร้อมระบบกดกระเด้งและปิด

แบบนุ่มนวล

With integrated soft closing and self closing mechanisms

พร้อมระบบปิดแบบอัตโนมัติและ ระบบปิดแบบนุ่มนวล

Rear panel installation dimensions ขนาดการติดตั้งของแผงหลัง





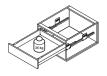
- Material: Steel
- Finish: Drawer sides: Powder coated, cabinet runner: Galvanized
- วัสดุ: เหล็ก
- สี: แผงข้างลิ้นขัก: เคลือบสีพ่น, รางลิ้นขัก: สีกัลวาไนซ์

Note

Only front fixing brackets for screw fixing are supplied with the set.

หมายเหตุ

ในชุดประกอบด้วยฉากยึดหน้าบานสำหรับติดตั้งด้วยสกรู



2.10

We reserve the right to alter specifications without notice (HTH Design Kitchen Fittings Catalogue 2022). บริษัทฯ ขอสงวนการเปลี่ยนแปลงรายละเอียดโดยมิได้มีการแจ้งล่วงหน้า (HTH อุปกรณ์ภายในห้องครัว 2565).

(A) รางลิ้นขักสามารถเพิ่มอุปกรณ์

(B) แผงข้างลิ้นชักพร้อมฝาครอบ

พร้อมแบบนุ่มนวล

(C) ฉากยึดหน้าบาน

เสริมเป็นแบบกดกระเ่ด้งปิด



Full extension, with integrated soft and self-closing mechanism

รางลิ้นชักแบบสองตอน พร้อมระบบปิดอัตโนมัติและระบบปิดแบบนุ่มนวล

- Type of pull-out: Full extension, with integrated Soft and self-closing mechanism, with integrated rear panel fitting
- รูปแบบ: เป็นรางลิ้นซักแบบสองตอนพร้อมระบบปิดแบบนุ่มนวลและระบบปิดอัตโนมัติ พร้อมอุปกรณ์ติดตั้งแผงหลัง

Supplied with

- 1 left and 1 right drawer side with rear panel fitting
- 1 left and 1 right cabinet runner
- 1 left and 1 right front fixing bracket for screw fixing
- 1 left and 1 right cover cap/front fixing bracket

ประกอบด้วย	
แผงข้างลิ้นชักพร้อมอุปกรณ์ยึดแผงหลัง ซ้าย-ขวา	1 ຄູ່
รางลิ้นขัก ซ้าย-ขวา	า คู่
ฉากยึดหน้าบานสำหรับติดตั้งด้วยสกรู ซ้าย-ขวา	า คู่
ฝาครอบ/ฉากยึดหน้าบาน ซ้าย-ขวา ้	า คู่





ขนาดบรรจุ: 1 ชุด

Order reference

Please order fixing screw for front fixing brackets separately.

ข้อแนะนำในการสั่งซื้อ

กรุณาสั่งซื้อสกรูสำหรับติดตั้งฉากยึดหน้าบานแยกต่างหาก



Full extension, with integrated soft closing mechanism, self closing mechanism and Push-to-open incl. soft-close

รางลิ้นชักแบบสองตอนพร้อมระบบปิดอัตโนมัติ ระบบปิดแบบนุ่มนวลและระบบกดกระเด้งพร้อมปิดแบบนุ่มนวล

- Type of pull-out: Full extension, with integrated Smuso soft- and self-closing mechanism, Push-to-open function, and integrated rear panel fitting
- รูปแบบ: เป็นรางลิ้นขักแบบสองตอนพร้อมระบบปิดอัตโนมัติและระบบปิดแบบนุ่มนวล พร้อมระบบกดกระเด้งและอุปกรณ์ติดตั้งแผงหลัง

Supplied with

- 1 left and 1 right drawer side with rear panel fitting
- 1 left and 1 right cabinet runner with Push-to-open incl. soft-close
- 1 left and 1 right front fixing bracket for screw fixing
- 1 left and 1 right cover cap/front-fixing bracket
- 1 Push-to-open incl. soft-close device
- 1 synchronization rod (for drawer width 600 or 1,200 mm)

ประกอบด้วย

แผงข้างลิ้นขักพร้อมอุปกรณ์ยึดแผงหลัง ซ้าย-ขวา	1	ดู่
รางลิ้นขักระบบกดกระเด้งพร้อมปิดแบบนุ่มนวล ซ้าย-ขวา	1	คู่
ฉากยึดหน้าบานสำหรับติดตั้งด้วยสกรู ช้าย-ขวา	1	คู่
ฝาครอบ/ฉากยึดหน้าบาน ซ้าย-ขวา	1	คู่
อุปกรณ์กดกระเด้งพร้อมปิดแบบนุ่มนวล		ขิ้น
อปกรณ์เชื่อมราง (สำหรับลิ้นชักที่มีความกว้าง 600 หรือ 1,200 มม.)	1	ขึ้น



Nominal length mm	White	Grey	Metallic silver	Metallic anthracite	Metallic bronze brown	
ความยาว มม.	สีขาว	สีเทา	สีเงินเมทัลลิค	สีแอนทราไซต์เมทัลลิค	สีบรอนซ์น้ำตาลเมทัลลิค	
Load bearing capacity 35 kg, Matrix Box P35 drawer set, drawer side height 60 mm, for cabinet width up to 600 mm รองรับน้ำหนักได้ 35 กก., ชุดรางลิ้นชัก Matrix Box P35, แผงข้างลิ้นชักสูง 60 มม., สำหรับความกว้างตู้สูงสุด 600 มม.						
400	513.29.703	513.29.503	513.29.903	513.29.303	513.29.103	
450	513.29.704	513.29.504	513.29.904	513.29.304	513.29.104	
500	513.29.705	513.29.505	513.29.905	513.29.305	513.29.105	
550	513.29.706	513.29.506	513.29.906	513.29.306	513.29.106	
Load bearing capacity 35 kg, Matrix Box P35 drawer set, drawer side height 60 mm, for cabinet width up to 1,200 mm รองรับน้ำหนักได้ 35 กก., ขุดรางลิ้นชัก Matrix Box P35, แผงข้างลิ้นชักสูง 60 มม., สำหรับความกว้างตู้สูงสุด 1,200 มม.						
400	513.29.713	513.29.513	513.29.913	513.29.313	513.29.113	
450	513.29.714	513.29.514	513.29.914	513.29.314	513.29.114	
500	513.29.715	513.29.515	513.29.915	513.29.315	513.29.115	
550	513.29.716	513.29.516	513.29.916	513.29.316	513.29.116	

Packing: 1 set

ขนาดบรรจุ: 1 ชุด

Order reference

Please order fixing screw 3.5x16 mm or 4x16 mm for front fixing brackets separately.

Railing, height extension side panel, and panel holder additionally available. Please order individual components separately.

For cabinet width over 800 mm, it's recommended to use the support (Cat. No. 551.80.005) for the synchronization rod, please order separately.

ข้อแนะนำในการสั่งซื้อ

กรุณาสั่งซื้อสกรูขนาด 3.5 x 16 มม. หรือ 4 x 16 มม. สำหรับติดตั้งฉากยึดหน้าบานแยกต่างหาก รางด้านข้างอุปกรณ์เพิ่มความสูงแผงข้างลิ้นซักและอุปกรณ์ยึดแผงข้างกรุณาสั่งซื้อแยกต่างหาก สำหรับตู้ที่กว้างกว่า 800 มม. แนะนำให้ใช้รหัส 551.80.005 สำหรับอุปกรณ์เชื่อมรางกรุณาสั่งซื้อแยกต่างหาก



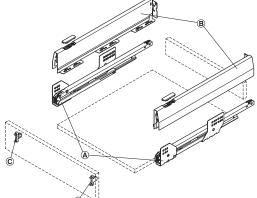
Matrix Box P Drawer set

ชุดอุปกรณ์รางลิ้นชัก Matrix Box P

Drawer side height 92 mm แผงข้างลิ้นขัก 92 มม.

แผงขางสนขก 92 มม.

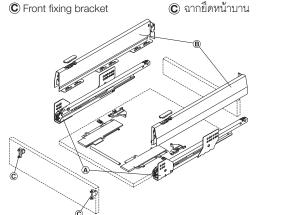




With integrated soft and self-closing mechanism พร้อมระบบปิดอัตโนมัติและระบบปิดแบบนุ่มนวล

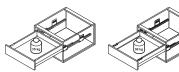
(A) Cabinet runner(B) Drawer sides with cover caps

(A) รางลิ้นชัก
 (B) แผงข้างสอ้นชักพร้อมฝาครอบ
 (C) ฉากยึดหน้าบาน



With Push-to-open

- Cabinet runner, optional with Push-to-open Soft-Close
- B Drawer sides with cover caps
- C Front fixing bracket





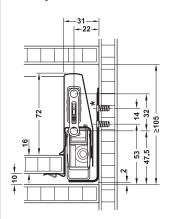
(A) รางลิ้นขักสามารถเพิ่มอุปกรณ์

เสริมเป็นแบบกดกระเด้งปิด

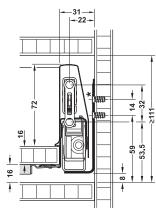
พร้อมระบบกดกระเด้ง

พร้อมแบบนุ่มนวล

Internal installation height ความสูงภายในสำหรับการติดตั้ง



With integrated soft- and self-closing mechanism พร้อมระบบปิดแบบอัตโนมัติและ ระบบปิดแบบนุ่มนวล



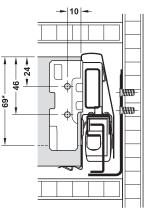
With Push-to-open soft-close พร้อมระบบกดกระเด้งและปิด แบบนุ่มนวล

* The top fixing screw is not required for drawer sets with load bearing capacity of 35 kg.

2.13

รางลิ้นชักที่มีน้ำหนักไม่เกิน 35 กก. ไม่จำเป็นต้อง ติดตั้งสกรูตำแหน่งด้านบน

Rear panel installation dimensions ขนาดการติดตั้งแผงหลัง



* Rear panel height *ความสูงแผงหลัง

- Material: Steel
- Finish: Drawer sides: Powder coated, cabinet runner: Galvanized
- วัสดุ: เหล็ก
- สี: แผงข้างลิ้นขัก: เคลือบสีพ่น, รางลิ้นขัก: สีกัลวาไนซ์



Full extension, with integrated soft and self-closing mechanism

รางลิ้นชักแบบสองตอน พร้อมระบบปิดอัตโนมัติและระบบปิดแบบนุ่มนวล

- Type of pull-out: Full extension, with integrated Soft and self-closing mechanism, with integrated rear panel fitting
- รูปแบบ: เป็นรางลิ้นชักแบบสองตอนพร้อมระบบปิดแบบนุ่มนวลและระบบปิดอัตโนมัติ พร้อมอุปกรณ์ติดตั้งแผงหลัง

Supplied with

1 left and 1 right drawer side with rear panel fitting

- 1 left and 1 right cabinet runner
- 1 left and 1 right cover cap with Häfele logo relief

ประกอบด้วย

แผงข้างลิ้นชักพร้อมอุปกรณ์ยึดแผงหลัง ซ้าย-ขวา	1 คู่
รางลิ้นขัก ซ้าย-ขวา	ា គ្ល
ฝาครอบพร้อมโลโก้ Häfele ซ้าย-ขวา	ា ខ្ល





					w.
Nominal length mm	White	Grey	Metallic silver	Metallic anthracite	Metallic bronze brown
ความยาว มม.	สีขาว	สีเทา	สี่เงินเมทัลลิค	สีแอนทราไซต์เมทัลลิค	สีบรอนซ์น้ำตาลเมทัลลิค
Load bearing capacity 35 kg, Matrix Box	P35 drawer set,	drawer side heig	ht 92 mm		
รองรับหน้าหนักได้ 35 กก. ชุดรางลิ้นชักรุ่น เ	Matrix Box P35, แถ	มงข้างลิ้นชักสูง 92	มม.		
270	513.04.700	513.04.500	513.04.900	513.04.300	513.04.100
300	513.04.701	513.04.501	513.04.901	513.04.301	513.04.101
350	513.04.702	513.04.502	513.04.902	513.04.302	513.04.102
400	513.04.703	513.04.503	513.04.903	513.04.303	513.04.103
450	513.04.704	513.04.504	513.04.904	513.04.304	513.04.104
500	513.04.705	513.04.505	513.04.905	513.04.305	513.04.105
550	513.04.706	513.04.506	513.04.906	513.04.306	513.04.106
Load bearing capacity 50 kg, Matrix Box					
รองรับหน้าหนักได้ 50 กก. ชุดรางลิ้นชักรุ่น เ	Matrix Box P50, แถ	มุงข้างลินชักสูง 92	มม.		
400	551.54.723	551.54.523	551.54.923	551.54.323	551.54.123
450	551.54.724	551.54.524	551.54.924	551.54.324	551.54.124
500	551.54.725	551.54.525	551.54.925	551.54.325	551.54.125
550	551.54.726	551.54.526	551.54.926	551.54.326	551.54.126
600	551.54.727	551.54.527	551.54.927	551.54.327	551.54.127
650	551.54.728	551.54.528	551.54.928	551.54.328	551.54.128
Load bearing capacity 70 kg, Matrix Box		<i>.</i>			
รองรับหน้าหนักได้ 70 กก. ชุดรางลิ้นชักรุ่น 🛚	Matrix Box P70, แถ	มุงข้างลิ้นชักสูง 92	มม.		
550	551.54.746	551.54.546	551.54.946	551.54.346	551.54.146
600	551.54.747	551.54.547	551.54.947	551.54.347	551.54.147
650	551.54.748	551.54.548	551.54.948	551.54.348	551.54.148

Packing: 1 set ขนาดบรรจุ: 1 ชุด

Order reference

Front fixing brackets (C) for drawer page 2.23 not supplied, please order separately

ข้อแนะนำในการสั่งซื้อ ฉากยึดหน้าบาน © สำหรับลิ้นชัก หน้า 2.23 ไม่มีในชุดกรุณาสั่งซื้อแยกต่างหาก



Full extension, with integrated soft closing mechanism, self closing mechanism and **Push-to-open Soft-Close**

รางลิ้นชักแบบสองตอนพร้อมระบบปิดอัตโนมัติ ระบบปิดแบบนุ่มนวลและระบบกดกระเด้งพร้อมปิดแบบนุ่มนวล

- Type of pull-out: Full extension, with integrated Soft and self-closing mechanism, with Push-to-open and integrated rear panel fitting
- รูปแบบ: เป็นรางลิ้นชักแบบสองตอนพร้อมระบบปิดอัตโนมัติและระบบปิดแบบนุ่มนาล พร้อมระบบกดกระเด้งและอุปกรณ์ติดตั้งแผงหลัง

Supplied with

350

400

450

500

550

350

400

450

500

550

450

500

550

600

650

- 1 left and 1 right drawer side with rear panel fitting
- 1 left and 1 right cabinet runner with Push-to-open Soft-Close
- 1 left and 1 right cover cap with Häfele logo relief
- 1 Push-to-open Soft-Close element
- 1 synchronisation rod (for drawer width 600 or 1,200 mm)

ประกอบด้วย

แผงข้างลิ้นขักพร้อมอุปกรณ์ยึดแผงหลัง ซ้าย-ขวา	1	คู่
รางลิ้นขักระบบกดกระเด้งพร้อมปิดแบบนุ่มนวล ซ้าย-ขวา	1	คู่
ฝาครอบพร้อมโลโก้ Häfele ซ้าย-ขวา	1	คู่
อุปกรณ์กดกระเด้งพร้อมปิดแบบนุ่มนวล	1	ขึ้น
อปกรณ์เชื่อมราง (สำหรับลิ้นชักที่มีความกว้าง 600 หรือ 1,200 ม	ม.) 1	จิ้น

Nominal length mm White Grey Metallic silver Metallic anthracite Metallic bronze brown สีขาว สีเทา สีเงินเมทัลลิค สีแอนทราไซต์เมทัลลิค สีบรอนซ์น้ำตาลเมทัลลิค ความยาว มม. Load bearing capacity 35 kg, Matrix Box P35 drawer set, drawer side height 92 mm, for cabinet width up to 600 mm รองรับหน้าหนักได้ 35 กก. ขุดรางลิ้นขักรุ่น Matrix Box P35, แผงข้างลิ้นขักสูง 92 มม., สำหรับความกว้างตู้สูงสุด 600 มม. 513.30.102 513.30.702 513.30.502 513.30.902 513.30.302 513.30.703 513.30.503 513.30.903 513.30.303 513.30.103 513.30.704 513.30.504 513.30.904 513.30.304 513.30.104 513.30.705 513.30.505 513.30.905 513.30.305 513.30.105 513.30.506 513.30.906 513.30.306 513.30.106 513.30.706 Load bearing capacity 35 kg, Matrix Box P35 drawer set, drawer side height 92 mm, for cabinet width up to 1,200 mm รองรับหน้าหนักได้ 35 กก. ขุดรางลินขักรุ่น Matrix Box P35, แผงข้างลินขักสูง 92 มม., สำหรับความกว้างตู้สูงสุด 1,200 มม. 513.30.712 513.30.512 513.30.912 513.30.312 513.30.112 513.30.713 513.30.513 513.30.913 513.30.313 513.30.113 513.30.714 513.30.514 513.30.914 513.30.314 513.30.114 513.30.715 513.30.515 513.30.915 513.30.315 513.30.115 513.30.716 513.30.516 513.30.916 513.30.316 513.30.116 Load bearing capacity 50 kg, Matrix Box P50 drawer set, drawer side height 92 mm, for cabinet width up to 600 mm รองรับหน้าหนักได้ 50 กก. ชุดรางลิ้นชักรุ่น Matrix Box P50, แผงข้างลิ้นชักสูง 92 มม., สำหรับความกว้างตู้สูงสุด 600 มม. 513.30.724 513.30.524 513.30.924 513.30.324 513.30.124 513.30.725 513.30.525 513.30.925 513.30.325 513.30.125 513.30.326 513.30.526 513.30.726 513.30.926 513.30.126 513.30.727 513.30.527 513.30.927 513.30.327 513.30.127 513.30.728 513.30.528 513.30.928 513.30.328 513.30.128 Load bearing capacity 50 kg, Matrix Box P50 drawer set, drawer side height 92 mm, for cabinet width up to 1,200 mm รองรับหน้าหนักได้ 50 กก. ขุดรางลินขักรุ่น Matrix Box P50, แผงข้างลินขักสูง 92 มม., สำหรับความกว้างตู้สูงสุด 1,200 มม.

450	513.30.734	513.30.534	513.30.934	513.30.334	513.30.134
500	513.30.735	513.30.535	513.30.935	513.30.335	513.30.135
550	513.30.736	513.30.536	513.30.936	513.30.336	513.30.136
600	513.30.737	513.30.537	513.30.937	513.30.337	513.30.137
650	513.30.738	513.30.538	513.30.938	513.30.338	513.30.138

Packing: 1 set ขนาดบรรจุ: 1 ชุด

Order reference

Front fixing brackets (C) for drawer page 2.23 not supplied, please order separately.

Railing, height extension side panel and panel holder additionally available. Please order individual components separately.

From cabinet width >800 mm, it is recommended to also use the support (Cat. No. 551.80.005) for the synchronisation rod, please order separately.

ข้อแนะนำในการสั่งซื้อ

ฉากยึดหน้าบาน 🛈 สำหรับลิ้นชัก หน้า 2.23 ไม่มีในชุดกรุณาสั่งซื้อแยกต่างหาก รางด้านข้างอุปกรณ์เพิ่มความสูงแผงข้างลิ้นซักและอุปกรณ์ยึดแผงข้างกรุณาสั่งซื้อแยกต่างหาก

สำหรับตู้ที่กว้างกว่า 800 มม. แนะนำให้ใช้รหัส 551.80.005 สำหรับอุปกรณ์เชื่อมรางกรุณาสั่งซื้อแยกต่างหาก

We reserve the right to alter specifications without notice (HTH Design Kitchen Fittings Catalogue 2022). ี่ บริษัทฯ ขอสงวนการเปลี่ยนแปลงรายละเอียดโดยมิได้มีการแจ้งล่วงหน้า (HTH อุปกรณ์ภายในห้องครัว 2565).



Drawer set with overextension

ชุดลิ้นชักความยาวรางพิเศษ Drawer side height 92 mm

แผงข้างสูง 92 มม.



- Area of application: For Matrix Box P waste bins, for applications where an overextension is required, e.g. waste segregation, with inset front panels or cutlery drawers with protruding worktops
- Material: Steel
- Version: Overextension 44 mm, with integrated Smuso soft closing mechanism and self closing mechanism
- Load bearing capacity: 45 kg
- ลักษณะการใช้งาน: สำหรับถังขยะ Matrix Box P และการใช้งานที่ต้องการความ ยาวรางพิเศษ เช่น ถังขยะแยก ลิ้นขักภายในตู้แบบมีแผงหน้าหรือลิ้นขักใส่ข้อนที่มี ท็อปยื่นออกมา
- วัสดุ: เหล็ก
- รูปแบบ: ความยาวเพิ่ม 44 มม. พร้อมระบบปิดแบบนุ่มนวลและปิดอัตโนมัติ
- ร้องรับน้ำหนักได้: 45 กก.

Supplied with

- 1 left and 1 right drawer side (M) with rear panel fitting
- 1 left and 1 right cabinet runner
- 1 left and 1 right cover cap with Häfele logo relief

ประกอบด้วย

แผงข้าง 🔞 พร้อมอุปกรณ์ยึดแผงหลัง ซ้าย-ขวา	1	คู
รางลิ้นขัก ซ้าย-ขวา	1	คู่
ฝาครอบพร้อมโลโก้ Häfele ซ้าย-ขวา	1	R

	Colour สี	Nominal length mm ความยาว มม.	Cat. No. รหัสสินค้า
	White สีขาว	350	551.54.772
Contraction of the second seco		500	551.54.785
Grey สีเทา		350	551.54.572
1 Contraction		500	551.54.586
Metallic silver สีเงินเมทัล		350	551.54.972
	สี่เงินเมทัลลิค	500	551.54.985
	Metallic anthracite	350	551.54.372
	สีแอนทรา ไซต์เมทัลลิค	500	551.54.385
	Metallic bronze	350	551.54.172
brown สีบรอนซ์ น้ำตาลเมทั ลลิค	500	551.54.185	

Packing: 1 set ขนาดบรรจุ: 1 ชุด

, ,

Order reference Please order front fixing brackets of page 2.23 separately.

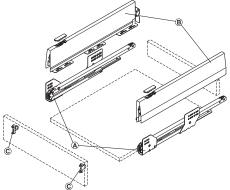
ข้อแนะนำในการสั่งซื้อ กรุณาสั่งซื้อฉากยึดหน้าบาน หน้า 2.23 แยกต่างหาก



Matrix Box P Drawer set

ชุดอุปกรณ์รางลิ้นชัก Matrix Box P Drawer side height 115 mm แผงข้างลิ้นชักสูง 115 มม.





With integrated soft and self-closing mechanism พร้อมระบบปิดอัตโนมัติและระบบปิดแบบนุ่มนวล

- (A) Cabinet runner B Drawer sides with cover caps C Front fixing bracket
- (A) รางลิ้นขัก (B) แผงข้างลิ้นชักพร้อมฝาครอบ 🔘 ฉากยึดหน้าบาน

พร้อมระบบกดกระเด้ง

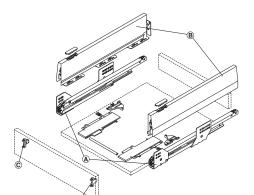
พร้อมแบบนุ่มนวล

(C) ฉากยึดหน้าบาน

(A) รางลิ้นชักสามารถเพิ่มอุปกรณ์

(B) แผงข้างลิ้นชั่กพร้อมฝาครอบ

เสริมเป็นแบบกดกระเด้งปิด

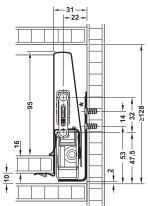


With Push-to-open

- A Cabinet runner, optional with
- Push-to-open Soft-Close
- (B) Drawer sides with cover caps
- C Front fixing bracket

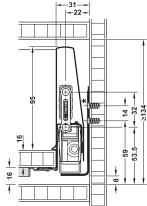


Internal installation height ความสูงภายในสำหรับการติดตั้ง



With integrated soft closing and self closing mechanisms

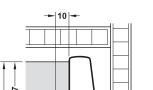
พร้อมระบบปิดแบบอัตโนมัติและ ระบบปิดแบบนุ่มนวล



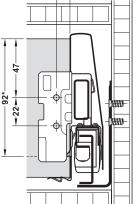
With Push-to-open Soft-Close พร้อมระบบกดกระเด้งและปิด แบบนุ่มนวล

* The top fixing screw is not required for drawer sets with load bearing capacity of 35 kg.

*รางลิ้นขักที่มีน้ำหนักไม่เกิน 35 กก. ไม่จำเป็นต้อง ติดตั้งสกรูตำแหน่งด้านบน







* Rear panel height

- ความสูงแผงหลัง
- Material: Steel
- Finish: Drawer sides: Powder coated, cabinet runner: Galvanized
- วัสดุ: เหล็ก
- สี: แผงข้างลิ้นขัก: เคลือบสีพ่น, รางลิ้นขัก: สีกัลวาไนซ์



Full extension, with integrated soft and self-closing mechanism

รางลิ้นชักแบบสองตอน พร้อมระบบปิดอัตโนมัติและระบบปิดแบบนุ่มนวล

- Type of pull-out: Full extension, with integrated soft and self-closing mechanism, with integrated rear panel fitting
- รูปแบบ: เป็นรางลิ้นขักแบบสองตอนพร้อมระบบปิดแบบนุ่มนวลและระบบปิดอัตโนมัติ พร้อมอุปกรณ์ติดตั้งแผงหลัง

- 1 left and 1 right drawer side with rear panel fitting
- 1 left and 1 right cabinet runner

Supplied with

1 left and 1 right cover cap with Häfele logo

ประกอบด้วย แผงข้างลิ้นชักพร้อมอุปกรณ์ยึดแผงหลัง ซ้าย-ขวา า คู่ รางลิ้นชัก ซ้าย-ขวา า คู่ ฝาครอบพร้อมโลโก้ Häfele ซ้าย-ขวา า คู่

0.





Nominal length mm	White	Grey	Metallic silver	Metallic anthracite	Metallic bronze brown
ความยาว มม.	สีขาว	สีเทา	สีเงินเมทัลลิค	สีแอนทราไซต์เมทัลลิค	สีบรอนซ์น้ำตาลเมทัลลิค
Load bearing capacity 35 kg, Mat					
รองรับหน้าหนักได้ 35 กก. ชุดรางลิ้น	เชักรุ่น Matrix Box P35, แเ	มงข้างลิ้นชักสูง 115	5 มม.		
270	513.14.700	513.14.500	513.14.900	513.14.300	513.14.100
300	513.14.701	513.14.501	513.14.901	513.14.301	513.14.101
350	513.14.702	513.14.502	513.14.902	513.14.302	513.14.102
400	513.14.703	513.14.503	513.14.903	513.14.303	513.14.103
450	513.14.704	513.14.504	513.14.904	513.14.304	513.14.104
500	513.14.705	513.14.505	513.14.905	513.14.305	513.14.105
550	513.14.706	513.14.506	513.14.906	513.14.306	513.14.106
Load bearing capacity 50 kg, Mat	rix Box P50 drawer set,	drawer side heig	ht 115 mm		
รองรับหน้าหนักได้ 50 กก. ชุดรางลิ้น	เขักรุ่น Matrix Box P50, แเ	มงข้างลิ้นชักสูง 115	5 มม.		
400	551.74.723	551.74.523	551.74.923	551.74.323	551.74.123
450	551.74.724	551.74.524	551.74.924	551.74.324	551.74.124
500	551.74.725	551.74.525	551.74.925	551.74.325	551.74.125
550	551.74.726	551.74.526	551.74.926	551.74.326	551.74.126
600	551.74.727	551.74.527	551.74.927	551.74.327	551.74.127
650	551.74.728	551.74.528	551.74.928	551.74.328	551.74.128
Load bearing capacity 70 kg, Mat	rix Box P70 drawer set,	drawer side heig	ht 115 mm	·	·
รองรับหน้าหนักได้ 70 กก. ชุดรางลิ้น	เขักรุ่น Matrix Box P70, แเ	มงข้างลิ้นชักสูง 115	5 มม.		
550	551.74.746	551.74.546	551.74.946	551.74.346	551.74.146
600	551.74.747	551.74.547	551.74.947	551.74.347	551.74.147

Packing: 1 set ขนาดบรรจุ: 1 ชุด

Order reference

Front fixing brackets 🔘 for drawer shown on page 2.23 are not supplied, please order separately.

ข้อแนะนำในการสั่งซื้อ

ฉากยึดหน้าบาน © สำหรับรางลิ้นชัก หน้า 2.23 ไม่มีในชุดกรุณาสั่งซื้อแยกต่างหาก



Full extension, with integrated soft closing mechanism, self closing mechanism and Push-to-open incl. soft-close

รางลิ้นชักแบบสองตอนพร้อมระบบปิดอัตโนมัติ ระบบปิดแบบนุ่มนวลและระบบกดกระเด้งพร้อมปิดแบบนุ่มนวล

- Type of pull-out: Full extension, with integrated soft and self-closing mechanism, with Push-to-open and integrated rear panel fitting
- รูปแบบ: เป็นรางลิ้นชักแบบสองตอนพร้อมระบบปิดอัตโนมัติและระบบปิดแบบนุ่มนวล พร้อมระบบกดกระเด้งและอุปกรณ์ติดตั้งแผงหลัง

Supplied with

- 1 left and 1 right drawer side with rear panel fitting
- 1 left and 1 right cabinet runner with Push-to-open incl. soft-close
- 1 left and 1 right cover cap with Häfele logo
- 1 Push-to-open incl. soft-close device
- 1 synchronization rod (for drawer width 600 or 1,200 mm)

ประกอบด้วย

แผงข้างลิ้นชักพร้อมอุปกรณ์ยึดแผงหลัง ซ้าย-ขวา	1	คู่
รางลิ้นชักระบบกดกระเด้งพร้อมปิดแบบนุ่มนวล ซ้าย-ขวา	1	คู่
ฝาครอบพร้อมโลโก้ Häfele ซ้าย-ขวา	1	คู่
อุปกรณ์กดกระเด้งพร้อมปิดแบบนุ่มนวล	1	ขึ้น
อปกรณ์เชื่อมราง (สำหรับลิ้นชักที่มีความกว้าง 600 หรือ 1,200 มม.)	1	ขึ้น



Nominal length mm	White	Grey	Metallic silver	Metallic anthracite	Metallic bronze brown
ความยาว มม.	สีขาว	สีเทา	สีเงินเมทัลลิค	สีแอนทราไซต์เมทัลลิค	สีบรอนซ์น้ำตาลเมทัลลิค
Load bearing capacity 35 kg, Matrix Bo					n
รองรับหน้าหนักได้ 35 กก. ชุดรางลิ้นขักรุ่น	Matrix Box P35, แผ	งข้างลิ่นขักสูง 92	มม., สำหรับความ	กว้างตู้สูงสุด 600 มม.	
350	513.31.702	513.31.502	513.31.902	513.31.302	513.31.102
400	513.31.703	513.31.503	513.31.903	513.31.303	513.31.103
450	513.31.704	513.31.504	513.31.904	513.31.304	513.31.104
500	513.31.705	513.31.505	513.31.905	513.31.305	513.31.105
550	513.31.706	513.31.506	513.31.906	513.31.306	513.31.106
Load bearing capacity 35 kg, Matrix Bo					mm
รองรับหน้าหนักได้ 35 กก. ชุดรางลิ้นชักรุ่น	Matrix Box P35, แผ	งข้างลินชักสูง 92	มม., สำหรับความ	กว้างตู้สูงสุด 1,200 มม.	
350	513.31.712	513.31.512	513.31.912	513.31.312	513.31.112
400	513.31.713	513.31.513	513.31.913	513.31.313	513.31.113
450	513.31.714	513.31.514	513.31.914	513.31.314	513.31.114
500	513.31.715	513.31.515	513.31.915	513.31.315	513.31.115
550	513.31.716	513.31.516	513.31.916	513.31.316	513.31.116
Load bearing capacity 50 kg, Matrix Bo					m
รองรับหน้าหนักได้ 50 กก. ชุดรางลิ้นชักรุ่น	Matrix Box P50, แผ	งข้างลินชักสูง 92	มม., สำหรับความ	กว้างตู้สูงสุด 600 มม.	
450	513.31.724	513.31.524	513.31.924	513.31.324	513.31.124
500	513.31.725	513.31.525	513.31.925	513.31.325	513.31.125
550	513.31.726	513.31.526	513.31.926	513.31.326	513.31.126
600	513.31.727	513.31.527	513.31.927	513.31.327	513.31.127
650	513.31.728	513.31.528	513.31.928	513.31.328	513.31.128
Load bearing capacity 50 kg, Matrix Bo					nm
รองรับหน้าหนักได้ 50 กก. ชุดรางลิ้นชักรุ่น	Matrix Box P50, แผ	งข้างลินชักสูง 92	มม., สำหรับความ	กว้างตู้สูงสุด 1,200 มม.	
450	513.31.734	513.31.534	513.31.934	513.31.334	513.31.134
500	513.31.735	513.31.535	513.31.935	513.31.335	513.31.135
550	513.31.736	513.31.536	513.31.936	513.31.336	513.31.136
600	513.31.737	513.31.537	513.31.937	513.31.337	513.31.137
650	513.31.738	513.31.538	513.31.938	513.31.338	513.31.138

Packing: 1 set ขนาดบรรจ: 1 ขด

Order reference

Front fixing brackets C for drawer shown on page 2.23 are not supplied, please order separately.

Railing, height extension side panel and panel holder additionally available. Please order individual components separately.

For cabinet width over 800 mm, it is recommended to use the support (Cat. No. 551.80.005) for the synchronization rod, please order separately.

ข้อแนะนำในการสั่งซื้อ

ฉากยึดหน้าบาน © สำหรับลิ้นชัก หน้าบาน 2.23 ไม่มีในขุดกรุณาสั่งซื้อแยกต่างหาก รางด้านข้างอุปกรณ์เพิ่มความสูงแผงข้างลิ้นชักและอุปกรณ์ยึดแผงข้างกรุณาสั่งซื้อแยกต่างหาก

สำหรับตู้ที่กว้างกว่า 800 มม. แนะนำให้ไข้รหัส 551.80.005 สำหรับอุปกรณ์เชื่อมรางกรุณาสังซื้อแยกต่างหาก

We reserve the right to alter specifications without notice (HTH Design Kitchen Fittings Catalogue 2022). บริษัทฯ ขอสงวนการเปลี่ยนแปลงรายละเอียดโดยมิได้มีการแจ้งล่วงหน้า (HTH อุปกรณ์ภายในห้องครัว 2565).



Drawer set with overextension

ชุดลิ้นขักความยาวรางพิเศษ Drawer side height 115 mm

แผงข้างสูง 115 มม.



- Area of application: For Matrix Box P waste bins, for applications where an overextension is required, e.g. waste segregation, with inset front panels or cutlery drawers with protruding worktops
- Material: Steel
- Version: Overextension 44 mm, with integrated Smuso soft and self-closing mechanism
- Load bearing capacity: 45 kg
- ลักษณะการใช้งาน: สำหรับถังขยะ Matrix Box P และการใช้งานที่ต้องการความ ยาวรางพิเศษ เช่น ถังขยะแยก ลิ้นขักภายในตู้แบบมีแผงหน้าหรือลิ้นขักใส่ข้อนที่มี ท็อปยื่นออกมา
- วัสดุ: เหล็ก
- รูปแบบ: ความยาวเพิ่ม 44 มม. พร้อมระบบปิดแบบนุ่มนวลและปิดอัตโนมัติ
- ร้องรับน้ำหนักได้: 45 กก.

Supplied with

- 1 left and 1 right drawer side 🕅 with rear panel fitting
- 1 left and 1 right cabinet runner
- 1 left and 1 right cover cap with Häfele logo

ประกอบด้วย

แผงข้าง 🕅 พร้อมอุปกรณ์ยึดแผงหลัง ซ้าย-ขวา	1	ନ୍
รางลิ้นขัก ซ้าย-ขวา	1	คู่
ฝาครอบพร้อมโลโก้ Häfele ซ้าย-ขวา	1	คู่

	Colour สี	Nominal length mm ความยาว มม.	Cat. No. รหัสสินค้า
1	White สีขาว	350	551.74.772
		500	551.74.785
100	Grey สีเทา	350	551.74.572
		500	551.74.585
	Metallic silver	350	551.74.972
	สี่เงินเมทัลลิค	500	551.74.985
	Metallic anthracite	350	551.74.372
	สีแอนทรา ไซต์เมทัลลิค	500	551.74.385
100	Metallic bronze	350	551.74.172
	brown สีบรอนซ์ น้ำตาลเมทั ลลิค	500	551.74.185

Packing: 1set ขนาดบรรจู: 1 ชุด

Order reference

Please order front fixing brackets on page 2.23 separately.

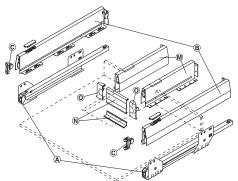
ข้อแนะนำในการสั่งซื้อ กรุณาสั่งซื้อฉากยึดหน้าบาน หน้า 2.23 แยกต่างหาก



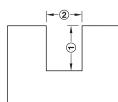
Matrix Box P Under sink pull-out ชุดอุปกรณ์รางลิ้นชักใต้อ่างล้างจาน Matrix Box P

Drawer side height 92 mm แผงข้างลิ้นชักสูง 92 มม





- (A) Cabinet runner
- B Drawer sides with cover caps
- C Front fixing bracket
- O Panel holder
- N Panel and cover profile
- M Drawer sides with cover caps
- (A) รางลิ้นชัก
- (B) แผงข้างลิ้นชักพร้อมฝาครอบ
- C) ฉากยึดหน้าบาน
- อุปกรณ์ยึดแผงภายใน
 แผงภายในพร้อมูฝาครอบโปรไฟล์
- 🗑 แผงข้างภายในลิ้นชักพร้อมฝาครอบ



- (1) Nominal length of drawer sides for sink cut-out 2 mm 2 Required internal dim. between the drawer sides for sink cut-out + 53 mm
- (1) ความยาวของแผงข้างภายในลิ้นชัก 2 มม.
- (2) ขนาดภายในที่ต้องการระหว่างแผงข้างภายในลิ้นชัก + 53 มม.

- A complete under sink pull-out consists of:
- Matrix Box P set (A) + (B) 92 mm
- Drawer sides M
- Panel set (N) + (O)
- Front fixing bracket C

ขุดสมบูรณ์ของลิ้นขักใต้อ่างล้างจานประกอบด้วย:

- ชุดรางลิ้นชัก Matrix Box P 🗛+ 📵92 มม.
- แผงข้างลิ้นชัก M
- ชุดแผงภายใน (N+ (O))
- ถากยึดหน้าบาน 🛈
- Material: Steel
- Finish: Drawer sides: Powder coated, cabinet runner: Galvanized
- · Version: Full extension, with integrated Smuso soft and self-closing mechanism
- Load bearing capacity: 35, 50 or 70 kg
- วัสดุ: เหล็ก
- สี: แผงข้างลิ้นขัก: เคลือบสีพ่น, รางลิ้นขัก: สีกัลวาไนซ์
- รูปแบบ: รางลิ้นชักสองตอนพร้อมระบบปิดอัตโนมัติและ ระบบปิดแบบนุ่มนวล
- รองรับน้ำหนักได้: 35, 50, 70 กก.

Supplied with

- 1 left and 1 right drawer side (M) with rear panel fitting
- 1 left and 1 right cabinet runner
- 1 left and 1 right cover cap with Häfele logo

ประกอบด้วย

แผงข้างลิ้นชัก 🛞 พร้อมอุปกรณ์ยึดแผงหลัง ซ้าย-ขวา	1	คู่
รางลิ้นชัก ซ้าย-ขวา	1	ନ୍
ฝาครอบพร้อมโลโก้ Häfele ซ้าย-ขวา	1	คู่

Order reference

Please order components for under sink pull-out separately.

ข้อแนะนำในการสั่งซื้อ

กรุณาสั่งซื้อส่วนประกอบของลิ้นชักใต้อ่างล้างจานแยกต่างหาก



We reserve the right to alter specifications without notice (HTH Design Kitchen Fittings Catalogue 2022). ี บริษัทฯ ขอสงวนการเปลี่ยนแปลงรายละเอียดโดยมิได้มีการแจ้งล่วงหน้า (HTH อุปกรณ์ภายในห้องครัว 2565). 2



Nominal length mm

ความยาว มม.

Matrix Box (A) + (B) Set

อุปกรณ์รางลิ้นชักชุด Matrix Box (A) + (B)

For screw fixing to the cabinet, drawer side height 92 mm

สำหรับติดตั้งด้วยสกรู ความสูงแผงข้าง 92 มม.



Load bearing capacity 35 kg, Matrix Box F	P35
รองรับบ้ำหนักได้ 35 กก ชุดรางลิ้บชัก Matrix	

ุรัยจรับนาทนาเต 35 บบ. ขุตราจสนขบ MC	TRIX BOX P35				
400	513.04.703	513.04.503	513.04.903	513.04.303	513.04.103
450	513.04.704	513.04.504	513.04.904	513.04.304	513.04.104
500	513.04.705	513.04.505	513.04.905	513.04.305	513.04.105
550	513.04.706	513.04.506	513.04.906	513.04.306	513.04.106
Load bearing capacity 50 kg, Matrix Bo	x P50		·		
รองรับน้ำหนักได้ 50 กก. ชุดรางลิ้นชัก Mc	trix Box P50				
400	551.54.723	551.54.523	551.54.923	551.54.323	551.54.123
450	551.54.724	551.54.524	551.54.924	551.54.324	551.54.124
500	551.54.725	551.54.525	551.54.925	551.54.325	551.54.125
550	551.54.726	551.54.526	551.54.926	551.54.326	551.54.126
Load bearing capacity 70 kg, Häfele M	atrix Box P70		·	·	
รองรับน้ำหนักได้ 70 กก. ชุดรางลิ้นชัก Mc	trix Box P70				
550	551.54.746	551.54.546	551.54.946	551.54.346	551.54.146

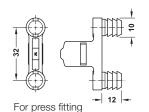
Packing: 1 set ขนาดบรรจุ: 1 ขุด



Front fixing bracket **C**

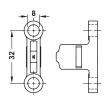
ฉากยึดหน้าบาน 🛈





For press fitting สำหรับติดตั้งแบบกด





For screw fixing

สำหรับติดตั้งด้วยสกรู

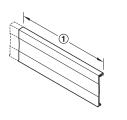
สำหรับติดตั้งแบบกด

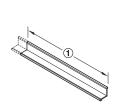
For screw fixing สำหรับติดตั้งด้วยสกฐ

Panel set Ň + 🔘

Panei set (N) + (O) ขุดแผงภายใน (N) + (O) For sink cut-out สำหรับลิ้นชักใต้อ่างล้างจาน







- ① Required internal dimension between the drawer sides for sink cut-out: 9 mm
- ขนาดภายในที่ต้องการระหว่างแผงข้างลิ้นขักสำหรับ อ่างล้างจาน: 9 มม.

- Material: Zinc alloy
- วัสดุ: ซิงค์อัลลอยด์

Version รูปแบบ	Cat. No. รหัสสินค้า
For press fitting สำหรับติดตั้งแบบกด	553.59.995
For screw fixing สำหรับติดตั้งด้วยสกรู	553.59.991
Packing: 1 or 100 pcs. ขนาดบรรรุ: 1 หรือ 100 ขึ้น	

Order reference

Please order fixing screws separately.

ข้อแนะนำในการสั่งซื้อ

กรุณาสั่งซื้อสกรูสำหรับแบบติดตั้งด้วยสกรูแยกต่างหาก

- Material: Panel: Aluminium, panel holder: Plastic
- Finish: Panel: Powder coated
- Version: With cover profile, can be cut to size
- Installation: For screw fixing or for fixing
 - with stabilizing plate (Cat. No. 553.61.780)
- Height: 74 mm
- วัสดุ: แผงภายใน: อะลูมิเนียม, ตัวยึดแผงภายใน: พลาสติก
- สี: แผงภายใน: เคลือบสีพ่น
- รูปแบบ: พร้อมฝาครอบูโปรไฟล์ สามารถตัดได้ตามต้องการ
- การติดตั้ง: สำหรับติดตั้งด้วยสกรูหรือติดตั้งด้วยเพลทเสริมความมั่นคง (รหัสสินค้า 553.61.780)
- ความสูง: 74 มม.

Supplied with

- 1 panel
- 1 cover profile
- 1 left and 1 right panel holder

ประกอบด้วย

		v
แผงภายใน	1	ขึ้น
ฝาครอบโปรไฟล์	1	ขึ้น
อุปกรณ์ยึดแผงภายใน ซ้าย-ขวา	1	ดู่

	Length mm ความยาว มม.	Cat. No. รหัสสินค้า
White	597	551.61.726
สีขาว	1197	551.61.728
Grey	597	551.61.526
สีเทา	1197	551.61.528
Metallic silver	597	551.61.926
สี่เงินเมทัลลิค	1197	551.61.928
Metallic anthracite	597	551.61.326
สีแอนทราไซต์เมทัลลิค	1197	551.61.328
Metallic bronze brown	597	551.61.126
สีบรอนซ์น้ำตาลเมทัลลิค	1197	551.61.128

ขนาดบรรจุ: 1 ขึ้น



Drawer side M

แผงหน้าข้างลิ้นชัก 🔘

For sink cut-out, drawer side height 92 mm

สำหรับลิ้นขักใต้อ่างล้างจาน ความสูงแผงข้าง 92 มม.



- Material: Steel
- Finish: Powder coated
- วัสดุ: เหล็ก
- สี: เคลือบสีพ่น

Supplied with

1 left and 1 right drawer side with rear panel fitting

1 left and 1 right cover cap with Häfele logo

ประกอบด้วย

แผงข้างลิ้นขักพร้อมอุปกรณ์ยึดแผงหลัง ซ้าย-ขวา	1	คู่
ฝาครอบพร้อมโลโก้ Häfele แบบนูน ซ้าย-ขวา	1	คู่

	Nominal length mm ความยาว มม.	Packing pairs จำนวนคู่ต่อแพ็ค	Cat. No. รหัสสินค้า
	270	1 or 6 or 384	513.00.720
	300	1 or 6 or 336	513.00.721
1	350	1 or 6 or 300	513.00.722
White	400	1 or 6 or 222	513.00.723
สีขาว	450	1 or 6 or 222	513.00.724
	270	1 or 6 or 384	513.00.520
	300	1 or 6 or 336	513.00.521
	350	1 or 6 or 300	513.00.522
Grey	400	1 or 6 or 222	513.00.523
สีเทา	450	1 or 6 or 222	513.00.524
	270	1 or 6 or 384	513.00.920
	300	1 or 6 or 336	513.00.921
1	350	1 or 6 or 300	513.00.922
Metallic silver	400	1 or 6 or 222	513.00.923
สีเงินเมทัลลิค	450	1 or 6 or 222	513.00.924
	270	1 or 6 or 384	513.00.320
	300	1 or 6 or 336	513.00.321
	350	1 or 6 or 300	513.00.322
Metallic anthracite	400	1 or 6 or 222	513.00.323
สีแอนทราไซต์เมทัลลิค	450	1 or 6 or 222	513.00.324
	270	1 or 6 or 384	513.00.120
	300	1 or 6 or 336	513.00.121
1	350	1 or 6 or 300	513.00.122
Metallic bronze brown	400	1 or 6 or 222	513.00.123
สีบรอนซ์น้ำตาลเมทัลลิค	450	1 or 6 or 222	513.00.124

2.24



Replacement cover cap

อุปกรณ์ฝาครอบ

For all drawers and pull-outs สำหรับลิ้นซักแบบดึง

HAFELE

Supplied with

1 right cover cap 1 left cover cap

r ien cover cap	
ประกอบด้วย	

ฝาครอบด้านขวา	1	อัน
ฝาครอบด้านซ้าย	1	อัน

Colour สี	Neutral ไม่มีโลโก้	With Häfele logo relief มีโลโก้เฮเฟเล่
White	551.61.781	551.61.780
สีขาว		
Grey	551.61.581	551.61.580
สีเทา		
Metallic silver	551.61.981	551.61.980
สีเงินเมทัลลิค		
Metallic anthracite	551.61.381	551.61.380
สีแอนทราไซต์เมทัลลิค		
Metallic bronze brown	551.61.181	551.61.180
สีบรอนซ์น้ำตาลเมทัลลิค		
Packing: 1 pair		

ขนาดบรรจุ: 1 คู่

Order reference

Cover caps with individual print are available from an order quantity of 2,000 pieces and above. Cover caps with relief are available from an order quantity of 5,000 pieces and above.

ข้อแนะนำในการสั่งซื้อ

สามารถสั่งฝาครอบแบบมีโลโก้พิมพ์ตามต้องการได้ในจำนวน 2.000 ขึ้น ขึ้นไป ฝาครอบแบบมีโลโก้ลายนูนสามารถสั่งซื้อได้ตั้งแต่ 5,000 ขึ้นขึ้นไป



Height extension side panel ${f J}$

อุปกรณ์เพิ่มความสูงแผงข้าง J

For pull-out for door front fixing สำหรับลิ้นขักแบบดึง

Рэзшело ци. Кламинисти ици. 270 553.60.600 300 553.60.601 350 553.60.601 400 553.60.604 600 553.60.604 500 553.60.604 600 553.60.607 650 553.60.608 270 563.60.900 300 553.60.902 400 553.60.901 350 553.60.902 400 553.60.903 450 553.60.904 500 553.60.903 450 553.60.904 500 553.60.904 500 553.60.904 500 553.60.904 500 553.60.904 500 551.60.904 500 551.60.904 500 551.60.904 500 551.60.904 500 551.60.904 500 551.60.904 500 551.60.904 500 551.60.904 500 551.60.304		Nom. length mm	Cat. No. รหัสสินค้า
270 553.60.600 300 553.60.602 400 553.60.603 450 553.60.604 550 553.60.606 550 553.60.606 600 553.60.607 78177 653.60.607 78177 655 78177 653.60.607 78177 653.60.907 78177 653.60.902 400 553.60.902 400 553.60.902 400 553.60.902 400 553.60.902 400 553.60.903 450 553.60.904 500 553.60.904 500 553.60.904 500 553.60.904 500 553.60.904 500 551.60.904 500 551.60.902 400 551.60.902 400 551.60.903 450 551.60.904 500 551.60.904 500 551.60.904 500 551.60.904		ความยาว	a visisi Lovi I
300 553.60.601 350 553.60.602 400 553.60.603 450 553.60.604 500 553.60.606 600 553.60.607 39m 650 553.60.608 270 553.60.901 350 553.60.901 350 553.60.901 350 553.60.902 400 553.60.902 400 553.60.903 450 553.60.904 550 553.60.902 400 553.60.903 450 553.60.904 550 553.60.904 550 553.60.904 500 553.60.904 500 553.60.904 500 551.60.902 400 551.60.902 400 551.60.902 400 551.60.902 400 551.60.902 400 551.60.902 400 551.60.902 400 551.60.903 450 551.60.90		มม.	
350 553.60.602 400 553.60.603 450 553.60.604 500 553.60.605 550 553.60.607 8mn 650 553.60.608 270 553.60.901 350 553.60.902 400 553.60.901 350 553.60.902 400 553.60.902 400 553.60.902 400 553.60.902 400 553.60.902 400 553.60.902 400 553.60.902 400 553.60.903 450 553.60.904 500 553.60.904 500 553.60.907 650 553.60.908 2770 551.60.902 400 551.60.902 400 551.60.903 450 551.60.904 500 551.60.904 500 551.60.904 500 551.60.904 500 551.60.303 350 551.60.3		270	553.60.600
400 553.60.603 450 553.60.604 500 553.60.605 550 553.60.607 650 553.60.607 650 553.60.900 300 553.60.901 350 553.60.902 400 553.60.902 400 553.60.902 400 553.60.902 400 553.60.902 400 553.60.903 450 553.60.904 500 553.60.904 500 553.60.904 500 553.60.905 550 553.60.906 600 553.60.907 61m 553.60.904 500 551.60.902 400 551.60.902 400 551.60.903 450 551.60.904 500 551.60.903 450 551.60.904 500 551.60.904 500 551.60.904 500 551.60.904 500 551.60.304		300	553.60.601
White 450 553.60.604 White 500 553.60.605 สีขาว 650 553.60.607 650 553.60.608 270 553.60.900 300 553.60.900 300 553.60.902 400 553.60.902 400 553.60.902 400 553.60.902 400 553.60.903 450 553.60.906 550 553.60.906 550 553.60.906 550 553.60.906 600 553.60.906 550 553.60.906 550 553.60.906 550 553.60.907 7 650 553.60.908 270 551.60.906 600 551.60.902 400 551.60.902 400 551.60.902 400 551.60.904 500 551.60.904 500 551.60.904 500 551.60.905 550 551.60.905 550 551.60.302 400 551.60.302 400 551.60.304 500 551.60.304 500 551.60.304 500		350	553.60.602
White 450 553.60.604 600 553.60.605 550 550 553.60.608 600 553.60.608 270 553.60.900 300 553.60.901 350 553.60.902 400 553.60.902 400 553.60.902 400 553.60.902 400 553.60.904 500 553.60.904 500 553.60.904 500 553.60.904 500 553.60.904 500 553.60.904 500 553.60.905 550 553.60.906 600 553.60.907 8tm 650 300 551.60.908 270 551.60.902 400 551.60.903 450 551.60.904 600 551.60.905 550 551.60.905 550 551.60.906 600 551.60.300 450 551.60.302 400		400	553.60.603
White 500 553.60.605 ชีอาาว 550 553.60.606 600 553.60.607 650 553.60.608 270 553.60.900 300 553.60.901 350 553.60.902 400 553.60.902 400 553.60.903 450 553.60.904 500 553.60.904 500 553.60.904 500 553.60.904 500 553.60.904 500 553.60.904 500 553.60.904 500 553.60.904 500 553.60.904 500 553.60.904 500 553.60.904 500 551.60.902 400 551.60.902 400 551.60.902 400 551.60.902 400 551.60.902 400 551.60.902 400 551.60.902 400 551.60.303 450 551.60.303 450		450	
White สีขาว 600 553.60.607 สีขาว 650 553.60.008 270 553.60.900 300 553.60.902 400 553.60.902 400 553.60.904 500 553.60.904 500 553.60.904 500 553.60.904 500 553.60.904 500 553.60.904 500 553.60.905 550 553.60.906 600 553.60.907 610 553.60.908 270 551.60.900 300 551.60.901 350 551.60.902 400 551.60.902 400 551.60.902 400 551.60.904 500 551.60.903 450 551.60.904 500 551.60.904 500 551.60.904 500 551.60.300 300 551.60.301 350 551.60.302 400 551.60.302 <t< td=""><td></td><td>500</td><td></td></t<>		500	
สีขาว 500 553.60.008 650 553.60.900 300 553.60.901 350 553.60.902 400 553.60.902 400 553.60.903 450 553.60.904 500 553.60.904 500 553.60.904 500 553.60.904 500 553.60.905 550 553.60.907 660 553.60.908 270 551.60.901 350 551.60.901 350 551.60.902 400 551.60.902 400 551.60.902 400 551.60.902 400 551.60.902 400 551.60.904 500 551.60.904 500 551.60.904 500 551.60.904 500 551.60.904 500 551.60.904 500 551.60.904 500 551.60.304 500 551.60.304 500 551.60		550	553.60.606
270 553.60.900 300 553.60.901 350 553.60.902 400 553.60.902 400 553.60.903 450 553.60.904 500 553.60.904 500 553.60.906 600 553.60.907 650 553.60.908 270 551.60.901 350 551.60.902 400 551.60.903 450 551.60.904 500 551.60.906 600 551.60.901 350 551.60.902 400 551.60.904 500 551.60.904 500 551.60.902 400 551.60.904 500 551.60.904 500 551.60.904 500 551.60.904 500 551.60.904 500 551.60.904 500 551.60.904 500 551.60.904 300 551.60.904 500 551.60.304	White	600	553.60.607
300 553.60.901 350 553.60.902 400 553.60.903 450 553.60.904 500 553.60.906 600 553.60.907 610 553.60.908 270 551.60.900 300 551.60.900 300 551.60.907 650 553.60.908 270 551.60.900 300 551.60.901 350 551.60.902 400 551.60.901 350 551.60.901 350 551.60.902 400 551.60.904 500 551.60.904 500 551.60.904 500 551.60.904 500 551.60.904 500 551.60.904 500 551.60.904 500 551.60.904 500 551.60.904 500 551.60.908 270 551.60.303 450 551.60.304 500 551.60.304	สีขาว	650	553.60.608
350 553.60.902 400 553.60.903 450 553.60.904 500 553.60.906 600 553.60.907 610 553.60.908 270 551.60.900 350 551.60.900 350 553.60.908 270 551.60.900 350 551.60.902 400 551.60.902 400 551.60.902 400 551.60.902 400 551.60.902 400 551.60.902 400 551.60.902 400 551.60.904 500 551.60.904 500 551.60.902 400 551.60.903 450 551.60.904 500 551.60.904 500 551.60.904 500 551.60.906 600 551.60.908 270 551.60.301 350 551.60.303 450 551.60.304 500 551.60.304		270	553.60.900
400 553.60.903 450 553.60.904 500 553.60.905 550 553.60.906 600 553.60.907 650 553.60.908 270 551.60.900 300 551.60.901 350 551.60.902 400 551.60.903 450 551.60.904 350 551.60.904 500 551.60.904 500 551.60.904 500 551.60.904 500 551.60.904 500 551.60.904 500 551.60.904 500 551.60.904 500 551.60.904 500 551.60.904 500 551.60.304 500 551.60.304 500 551.60.304 500 551.60.308 270 551.60.308 650 551.60.308 650 551.60.308 270 551.60.100 300 551.60.101		300	553.60.901
450 553.60.904 500 553.60.905 550 553.60.907 600 553.60.908 270 551.60.900 300 551.60.901 350 551.60.902 400 551.60.904 500 551.60.904 350 551.60.904 450 551.60.904 450 551.60.904 500 551.60.904 500 551.60.904 500 551.60.904 500 551.60.904 500 551.60.904 500 551.60.905 550 551.60.906 600 551.60.304 500 551.60.304 500 551.60.304 500 551.60.304 500 551.60.304 500 551.60.308 270 551.60.308 270 551.60.308 270 551.60.100 300 551.60.101 350 551.60.102		350	553.60.902
Grey สีเทา 500 553.60.905 550 553.60.906 600 553.60.908 270 551.60.900 300 551.60.901 350 551.60.902 400 551.60.902 400 551.60.904 500 551.60.904 500 551.60.904 500 551.60.904 500 551.60.904 500 551.60.904 500 551.60.904 500 551.60.904 500 551.60.904 500 551.60.904 500 551.60.904 500 551.60.904 500 551.60.904 500 551.60.904 500 551.60.300 300 551.60.300 300 551.60.301 350 551.60.304 500 551.60.304 500 551.60.304 500 551.60.100 300 551.60.102 400 5		400	553.60.903
Grey 550 553.60.906 600 553.60.907 650 553.60.908 270 551.60.900 300 551.60.902 400 551.60.902 400 551.60.904 550 551.60.904 500 551.60.904 500 551.60.904 500 551.60.905 550 551.60.905 550 551.60.907 điều 600 551.60.905 550 550 551.60.907 điều 600 550 551.60.907 điều 600 551.60.907 650 600 551.60.907 điều 300 300 551.60.301 350 551.60.302 400 551.60.303 450 551.60.304 500 551.60.305 550 551.60.308 270 551.60.102 400 551.60.102 <		450	553.60.904
Grey สีเทา600553.60.907650553.60.908270551.60.900300551.60.901350551.60.902400551.60.903450551.60.904500551.60.904500551.60.907สีเงินเมทัลลิค650550551.60.908270551.60.300300551.60.301350551.60.302400551.60.302400551.60.303300551.60.304550551.60.304550551.60.304550551.60.304550551.60.304550551.60.304550551.60.304550551.60.304550551.60.304550551.60.102400551.60.101350551.60.102400551.60.102400551.60.102400551.60.102400551.60.102400551.60.102400551.60.102400551.60.102400551.60.102400551.60.102400551.60.102400551.60.104500551.60.104500551.60.104500551.60.106600551.60.106600551.60.106600551.60.106		500	553.60.905
สีเทา 650 553.60.908 270 551.60.900 300 551.60.901 350 551.60.902 400 551.60.903 450 551.60.904 500 551.60.906 600 551.60.907 สีเงินเมทัลลิค 650 551.60.908 270 551.60.907 551.60.908 270 551.60.907 สีเงินเมทัลลิค 650 551.60.300 300 300 551.60.301 350 551.60.302 400 551.60.304 500 551.60.304 500 551.60.304 500 551.60.304 500 551.60.304 500 551.60.305 550 551.60.306 600 551.60.307 สแขนทวาไซน์เมทัลลิค 270 3551.60.101 350 3551.60.102 400 400 551.60.103 450 551.60.104 5		550	553.60.906
000 500.000 270 551.60.900 300 551.60.902 400 551.60.902 400 551.60.903 450 551.60.904 500 551.60.904 500 551.60.904 500 551.60.905 550 551.60.907 สีเงินเมทัลลิค 650 551.60.300 300 350 551.60.300 300 551.60.300 300 551.60.302 400 551.60.304 500 551.60.304 500 551.60.304 500 551.60.305 550 551.60.305 550 551.60.306 600 551.60.306 600 551.60.307 6100 551.60.100 300 551.60.101 350 551.60.102 400 551.60.102 400 551.60.104 500 551.60.104 500 551.60.105		600	553.60.907
300 551.60.901 350 551.60.902 400 551.60.903 450 551.60.904 500 551.60.905 550 551.60.907 สีเงินเมทัลลิค 650 551.60.300 300 300 551.60.301 350 551.60.303 450 551.60.303 350 551.60.304 550 551.60.301 350 551.60.302 400 551.60.303 450 551.60.304 500 551.60.304 500 551.60.304 500 551.60.304 500 551.60.304 500 551.60.305 550 551.60.308 270 551.60.308 270 551.60.100 300 551.60.101 350 551.60.102 400 551.60.102 400 551.60.104 500 551.60.105 550 551.60.105	สีเทา	650	553.60.908
350 551.60.902 400 551.60.903 450 551.60.904 500 551.60.906 600 551.60.907 สีเงินเมทัลลิค 650 550 551.60.908 270 551.60.300 300 551.60.301 350 551.60.302 400 551.60.302 400 551.60.302 400 551.60.302 400 551.60.303 450 551.60.304 500 551.60.304 500 551.60.303 450 551.60.306 600 551.60.307 650 551.60.308 270 551.60.100 300 551.60.101 350 551.60.102 400 551.60.102 400 551.60.103 450 551.60.104 500 551.60.104 500 551.60.105 550 551.60.106 600 551.60.106		270	551.60.900
400 551.60.903 450 551.60.904 500 551.60.906 600 551.60.907 สีเงินเมทัลลิค 650 550 551.60.300 300 551.60.301 350 551.60.302 400 551.60.303 450 551.60.304 550 551.60.302 400 551.60.302 400 551.60.303 450 551.60.304 550 551.60.304 500 551.60.304 500 551.60.303 450 551.60.306 600 551.60.307 650 551.60.100 300 551.60.101 350 551.60.102 400 551.60.102 400 551.60.103 450 551.60.104 500 551.60.102 400 551.60.104 500 551.60.105 550 551.60.106 600 551.60.106		300	551.60.901
450 551.60.904 500 551.60.905 550 551.60.906 600 551.60.907 สีเงินเมทัลลิค 650 550 551.60.300 300 551.60.301 350 551.60.302 400 551.60.304 500 551.60.302 400 551.60.304 500 551.60.304 500 551.60.304 500 551.60.304 500 551.60.304 500 551.60.307 650 551.60.307 650 551.60.100 300 551.60.101 350 551.60.102 400 551.60.103 450 551.60.104 350 551.60.102 400 551.60.104 350 551.60.104 500 551.60.105 550 551.60.105 550 551.60.106 600 551.60.106 600 551.60.107		350	551.60.902
Metallic silver 500 551.60.905 สีเงินเมทัลลิค 550 551.60.906 600 551.60.908 270 551.60.300 300 551.60.301 350 551.60.302 400 551.60.304 500 551.60.304 500 551.60.304 500 551.60.304 Metallic anthracite 600 551.60.307 650 551.60.308 270 551.60.307 650 551.60.308 270 551.60.103 Metallic anthracite 600 551.60.100 300 551.60.101 350 551.60.102 400 551.60.102 400 551.60.102 400 551.60.102 400 551.60.102 400 551.60.102 400 551.60.103 350 551.60.104 500 551.60.104 500 551.60.104 500 551.60.105 550 550 551.60.106 Metallic bronze brown 600 551.60.107 550 551.60.107		400	551.60.903
Metallic silver 550 551.60.906 ลีเงินเมทัลลิค 650 551.60.907 สีเงินเมทัลลิค 270 551.60.300 300 551.60.301 350 350 551.60.302 400 400 551.60.304 500 550 551.60.304 500 550 551.60.304 500 550 551.60.305 550 550 551.60.306 600 600 551.60.307 650 300 551.60.103 300 550 551.60.100 300 300 551.60.101 350 350 551.60.102 400 400 551.60.102 400 400 551.60.103 450 350 551.60.104 500 550 551.60.104 500 550 551.60.105 550 550 551.60.106 600 600 551.60.107 550		450	551.60.904
Metallic silver 600 551.60.907 สีเงินเมทัลลิค 650 551.60.908 270 551.60.300 300 551.60.301 350 551.60.302 400 551.60.303 450 551.60.304 500 551.60.305 550 551.60.306 600 551.60.307 สีแอนทราไซน์เมทัลลิค 650 550 551.60.308 270 551.60.308 270 551.60.100 300 551.60.101 350 551.60.102 400 551.60.103 450 551.60.104 500 551.60.104 500 551.60.105 550 551.60.104 500 551.60.104 500 551.60.105 550 551.60.106 600 551.60.107		500	551.60.905
สีเงินเมทัลลิค 650 551.60.300 300 551.60.301 350 551.60.302 400 551.60.303 450 551.60.304 500 551.60.305 550 551.60.306 Metallic anthracite 600 551.60.307 สีแอนทราไซน์เมทัลลิค 650 551.60.308 270 551.60.100 300 300 551.60.101 350 350 551.60.102 400 400 551.60.102 400 400 551.60.102 400 450 551.60.104 500 550 551.60.104 500 300 551.60.104 500 450 551.60.104 500 550 551.60.105 550 550 551.60.105 550 550 551.60.105 550 550 551.60.106 600 600 551.60.107 551.60.107		550	551.60.906
270551.60.300300551.60.301350551.60.302400551.60.303450551.60.304500551.60.304500551.60.305550551.60.306600551.60.307สีแอนทราไซน์เมทัลลิค650551.60.100300551.60.100300551.60.101350551.60.102400551.60.103450551.60.104500551.60.104500551.60.104500551.60.106600551.60.107	Metallic silver	600	551.60.907
300 551.60.301 350 551.60.302 400 551.60.303 450 551.60.304 500 551.60.305 550 551.60.307 สีแอนทราไซน์เมทัลลิค 650 551.60.100 300 300 551.60.100 300 551.60.101 350 551.60.102 400 551.60.102 400 551.60.103 450 551.60.104 500 551.60.105 550 551.60.105 550 551.60.104 500 551.60.105 550 551.60.106 600 551.60.107	สีเงินเมทัลลิค	650	551.60.908
350 551.60.302 400 551.60.303 450 551.60.304 500 551.60.305 550 551.60.306 600 551.60.307 สีแอนทราไซน์เมทัลลิค 650 551.60.100 300 350 551.60.102 400 551.60.103 450 551.60.102 400 551.60.102 400 551.60.103 450 551.60.104 500 551.60.104 500 551.60.106 600 551.60.107		270	551.60.300
400 551.60.303 450 551.60.304 500 551.60.305 550 551.60.306 600 551.60.307 สแอนทราไซน์เมทัลลิค 650 551.60.100 300 351.60.101 350 3551.60.102 400 400 551.60.103 450 551.60.102 400 551.60.104 500 551.60.105 550 551.60.106 600 551.60.107		300	551.60.301
450 551.60.304 500 551.60.305 550 551.60.306 600 551.60.307 สีแอนทราไซน์เมทัลลิค 650 551.60.308 270 270 551.60.100 300 551.60.101 350 551.60.102 400 551.60.103 450 551.60.104 500 551.60.104 500 551.60.106 600 551.60.107		350	551.60.302
500 551.60.305 550 551.60.306 600 551.60.307 สีแอนทราไซน์เมทัลลิค 650 551.60.308 270 551.60.100 300 551.60.101 350 551.60.102 400 551.60.103 450 551.60.104 500 551.60.105 550 551.60.106 600 551.60.107		400	551.60.303
Metallic anthracite 550 551.60.306 สีแอนทราไซน์เมทัลลิค 650 551.60.307 300 551.60.100 300 551.60.101 350 551.60.101 350 551.60.102 400 551.60.103 450 551.60.104 500 551.60.104 500 551.60.105 550 551.60.106 600 551.60.107		450	551.60.304
Metallic anthracite 600 551.60.307 สีแอนทราไซน์เมทัลลิค 650 551.60.100 300 551.60.101 300 551.60.102 400 551.60.103 450 551.60.104 500 551.60.104 500 551.60.105 550 551.60.106 600 551.60.107		500	551.60.305
สีแอนทราไซน์เมทัลลิค 550 551.60.308 270 551.60.100 300 551.60.101 350 551.60.102 400 551.60.103 450 551.60.104 500 551.60.105 550 551.60.106 600 551.60.107		550	551.60.306
270 551.60.100 300 551.60.101 350 551.60.102 400 551.60.103 450 551.60.104 500 551.60.105 550 551.60.106 600 551.60.107		600	551.60.307
300 551.60.101 350 551.60.102 400 551.60.103 450 551.60.104 500 551.60.105 550 551.60.106 600 551.60.107	สีแอนทราไซน์เมทัลลีค	650	551.60.308
350 551.60.102 400 551.60.103 450 551.60.104 500 551.60.105 550 551.60.106 Metallic bronze brown 600 551.60.107		270	
400 551.60.103 450 551.60.104 500 551.60.105 550 551.60.106 600 551.60.107		300	551.60.101
450 551.60.104 500 551.60.105 550 551.60.106 Metallic bronze brown 600 551.60.107		350	551.60.102
500 551.60.105 550 551.60.106 Metallic bronze brown 600 551.60.107		400	551.60.103
550 551.60.106 Metallic bronze brown 600 551.60.107		450	
Metallic bronze brown 600 551.60.107		500	551.60.105
2 V		550	551.60.106
่ สีบรอบซึ่งวิตวอเบทัลลิด 650 551.60.108	2		
	สีบรอนซ์นำตาลเมทัลลิค	650	551.60.108

Packing: 1 pair ขนาดบรรจุ: 1 คู่

- For pull-out with round railing (without cross rail) that tall kitchen items cannot fall out or over due to the enclosed height extension side panels
- Matches the colour of the drawer sides
- รางลิ้นขักแบบดึงพร้อมราวด้านข้างแบบกลม (ต้องไม่มีราวขวาง)
- อุปกรณ์ครัวที่สูงจะไม่หล่น เนื่องจากอุปกรณ์เพิ่มความสูงแผงข้าง

 Δ


- สี่เหมือนกับแผ[่]งข้างลิ้นชัก
- Area of application: For increasing the height of the enclosed internal space of the pull-out by 88 mm to a total height of 160 mm (92 mm drawer side) or 183 mm (115 mm drawer side)
- Material: Steel
- Finish: Powder coated
- Installation: For clipping onto railing and drawer sides
- ลักษณะการใช้งาน: เพื่อเพิ่มความสูงของพื้นที่ภายในของลิ้นชักอีก
 88 มม. เป็น 160 มม. (แผงข้าง 92 มม.) หรือ 183 มม. (แผงข้าง 115 มม.)
- วัสดุ: เหล็ก
- สี: เคลือบสีพ่น
- การติดตั้ง: ยึดที่ราวด้านข้างและแผงข้างลิ้นชัก



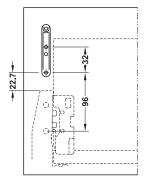
Panel holder (\mathbf{K})

อุปกรณ์ยึดแผงข้าง K

For pull-out for door front fixing สำหรับลิ้นชักแบบดึง



Drilling pattern/screw-on position for front bracket ระยะรูเจาะ/จุดยึดสำหรับฉากยึดแผงหน้า



• For an individual lateral panel design with material thickness 8 mm made of e.g. glass, wood, acrylic

- Tilting angle adjustment of front panel at panel holder ±2 mm
- Additional stability for high pull-outs and door front fixing
- สำหรับแผงข้างสั่งผลิตความหนา 8 มม. ผลิตจาก กระจก, ไม้, อะคริลิก
- การปรับมุมของแผงหน้าปรับจากอุปกรณ์ยึดแผงหน้า ±2 มม.
- เพิ่มความ[่]มั่นคงให้กับลิ้นชักแบบดึ่งที่มีความสูง

Supplied with

2 front brackets

2 panel holders with tension spring, adjustable screw for front bracket and insert for drawer sides2 cover caps2 panel holders, rear2 rear panel fittings

ประกอบด้วย

ฉากยึดหน้าบาน	2 ขึ้น
อุปกรณ์ยึดแผงข้างพร้อมสปริง, สกรูสำหรับป	รับระยะฉากยึดหน้าบาน
และแผงข้างสำหรับแผงข้างลิ้นชัก	2 ขึ้น
ฝาครอบ	2 ขึ้น
อุปกรณ์ยึดแผงข้าง, ด้านหลัง	2 ขึ้น
อุปกรณ์ยึดแผงหลัง	2 ขึ้น

Colour สี	Cat. No. รหัสสินค้า
White สีขาว	553.60.699
Metallic silver สีเงินเมทัลลิค	551.60.599
Metallic anthracite สีแอนทราไซต์เมทัลลิค	551.60.999
Metallic bronze brown สีบรอนซ์น้ำตาลเมทัลลิค	551.60.199
Packing: 1 set	

ขนาดบรรจุ: 1 ชุด

Order reference

Matrix Box P drawer set, drawer side height 92 mm, and glass panel are not supplied, please order separately.

ข้อแนะนำในการสั่งซื้อ

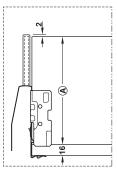
ขุดอุปกรณ์รางลิ้นขัก Matrix Box P แผงข้างสูง 92 มม. และแผงข้างกระจก กรุณาสั่งซื้อแยกต่างหาก

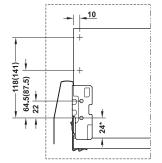


Glass panel

แผงข้างกระจก







Drilling pattern for rear panel fitting

ระยะเจาะรูสำหรับอุปกรณ์แผงหลัง

Rear panel heigh (A) = 157 (180) mm

ความสูงแผงหลัง 🏟 = 157 (180) มม.

Dim. without brackets = drawer side height 92 mm Dim. in brackets = drawer side height 115 mm

ระยะไม่รวมฉากยึด = แผงข้างลิ้นขักสูง 92 มม. ระยะในฉากยึด = แผงข้างลิ้นขักสูง 115 มม.

Note

When using individual manufactured panels:

- Material thickness 8 mm
- Height 82 mm
- Panel length = nominal length 45 mm

ระยะการติดตั้ง

หมายเหตุสำหรับแผงข้างสั่งผลิต:

- ความหนาวัสดุ 8 มม.
- ความสูง 82 มม.

2.28

• ความยาวแผงข้าง = ความยาว - 45 มม.

- Version: Edges ground and chamfered
- Glass thickness: 8 mm
- รูปแบบ: เจียรสันกระจกโดยรอบเป็นเหลี่ยมไม่ขัดมันและลบมุม
- ความหนากระจก: 8 มม.

Nominal length mm ความยาว มม.	Flint glass, clear กระจกฟลินต์สีใส	Flint glass, satin frosted กระจกฟลินต์สีฝ้าขุ่น
270	553.60.440	553.60.140
300	553.60.441	553.60.141
350	553.60.442	553.60.142
400	553.60.443	553.60.143
450	553.60.444	553.60.144
500	553.60.445	553.60.145
550	553.60.446	553.60.146
600	553.60.447	553.60.147
650	553.60.448	553.60.148
700	553.60.449	553.60.149

Packing: 1 set ขนาดบรรจุ: 1 ชุด



Side railing set, round G

ชุดราวด้านข้างแบบกลม **G**

For pull-out for door front fixing สำหรับลิ้นชักแบบดึง



Gallery rail with connection ราวด้านข้างพร้อมอุปกรณ์เชื่อมต่อ Rear panel fitting อุปกรณ์ยึดแผงหลัง

- Material: Gallery rail: Steel or stainless steel, holders: Plastic
- Finish: Coated
- Diameter: 11 mm
- วัสดุ: ราวด้านข้าง: เหล็กหรือสแตนเลสสตีล, อุปกรณ์ยึด: พลาสติก
- สี: เคลือบ
- เส้นผ่าศูนย์กลาง: 11 มม.

Supplied with

2 gallery rails 4 front brackets (2 for press fitting and 2 for screw fixing) 2 rear panel fittings

ประกอบด้วย

ราวด้านข้าง 2 ขึ้น อุปกูรณ์ยึดหน้าบาน 4 ขึ้น (2 ขึ้น สำหรับติดตั้งแบบกุดและ 2 ขึ้น สำหรับติดตั้งแบบสกรู) อุปกรณ์ยึดแผงหลัง 2 ขึ้น

Nominal length mm	White	Grey/silver	Anthracite
ความยาว มม.	สีขาว	สีเทา/สีเงิน	สีแอนทราไซต์
270	553.59.600	553.59.900	553.59.400
300	553.59.601	553.59.901	553.59.401
350	553.59.602	553.59.902	553.59.402
400	553.59.603	553.59.903	553.59.403
450	553.59.604	553.59.904	553.59.404
500	553.59.605	553.59.905	553.59.405
550	553.59.606	553.59.906	553.59.406
600	553.59.607	553.59.907	553.59.407
650	553.59.608	553.59.908	553.59.408
Packing: 1 or 24 pairs			

ขนาดบรรจุ: 1 หรือ 24 คู่

Side railing, rectangular G

ราวด้านข้างแบบเหลี่ยม G

For pull-out and door front fixing สำหรับลิ้นชักแบบดึง



Nominal length mm ความยาว มม.	White สีขาว	Grey/silver สีเทา/สีเงิน	Anthracite สีแอนทราไซต์	Bronze brown สีบรอนซ์ น้ำตาล
270	551.60.720	551.60.920	551.60.320	551.60.120
350	551.60.722	551.60.922	551.60.322	551.60.122
400	551.60.723	551.60.923	551.60.323	551.60.123
450	551.60.724	551.60.924	551.60.324	551.60.124
500	551.60.725	551.60.925	551.60.325	551.60.125
550	551.60.726	551.60.926	551.60.326	551.60.126
600	551.60.727	551.60.927	551.60.327	551.60.127
650	551.60.728	551.60.928	551.60.328	551.60.128
Packing: 1 or 24 ขนาดบรรจุ: 1 หรือ				



Cross rail, round (\widehat{H})

ราวขวางแบบกลม 用

For pull-out and door front fixing สำหรับลิ้นขักแบบดึง



- Material: Steel
- Version: Can be cut to size
- Length: 1,102 mm
- Diameter: 11 mm
- Cut = internal cabinet width 80 mm
- วัสดุ: เหล็ก
- รูปแบบ: สามารถตัดได้
- ความยาว: 1,102 มม.
- เส้นผ่าศูนย์กลาง: 11 มม.
- การตัด: ความกว้างภายในตู้ 80 มม.

Colour สี	Cat. No. รหัสสินค้า
White สีขาว	553.59.634
Grey/silver สีเทา/สีเงิน	553.59.934
Anthracite สีแอนทราไซต์	553.59.434

Packing: 1 or 50 pcs. ขนาดบรรจุ: 1 หรือ 50 ขึ้น

Cross railing holder, round (\boldsymbol{I})

อุปกรณ์ยึดราวขวางแบบกลม 🕕

For pull-out and door front fixing สำหรับลิ้นขักแบบดึง



2.30

- Material: Plastic
- วัสดุ: พลาสติก

Colour สี	Cat. No. รหัสสินค้า
White สีขาว	553.59.639
Grey/silver สีเทา/สีเงิน	553.59.939
Anthracite สีแอนทราไซต์	553.59.439

Packing: 1 or 100 pcs. ขนาดบรรจุ: 1 หรือ 100 ขึ้น

Order reference

Please order 2 cross railing holders for each cross rail.

ข้อแนะนำในการสั่งซื้อ

กรุณาสั่งซื้ออุปกรณ์ยึดราวขวาง 2 ขึ้น ต่อราวขวาง 1 ราว



Cross rail, rectangular (H)

ราวขวางแบบเหลี่ยม 🕀

For internal pull-out สำหรับลิ้นชักภายในตู้แบบดึง



- Material: Steel
- Version: Can be shortened
- Length: 1,090.5 mm
- Cut: internal cabinet width 77.5 mm
- วัสดุ: เหล็ก
- รูปแบบ: สามารถตัดได้
- ความยาว: 1,090.5 มม.
- การตัด: ความกว้างภายในตู้ 77.5 มม.

Colour สี	Cat. No. รหัสสินค้า
White สีขาว	513.70.769
Metallic silver สีเงินเมทัลลิค	513.70.969
Metallic anthracite สีแอนทราไซต์เมทัลลิค	513.70.369
Metallic bronze brown สีบลอนซ์น้ำตาลเมทัลลิค Packing: 1550 app	513.70.169

Packing: 1 or 50 pcs. ขนาดบรรจุ: 1 หรือ 50 ขึ้น

Cross railing holder, rectangular (H)

อุปกรณ์ยึดราวขวางแบบเหลี่ยม (H)

For internal pull-out

สำหรับลิ้นชักภายในตู้แบบดึง





- Area of application: For clipping onto rectangular cross rail
- Material: Plastic
- ลักษณะการใช้งาน: สำหรับยึดราวขวางแบบเหลี่ยม
- วัสดุ: พลาสติก

Colour สี	Cat. No. รหัสสินค้า
White	513.70.789
สีขาว	
Metallic silver	513.70.989
สีเงินเมทัลลิค	
Metallic anthracite	513.70.389
สีแอนทราไซต์เมทัลลิค	
Metallic bronze brown	513.70.189
สีบรอนซ์น้ำตาลเมทัลลิค	
Packing: 1 or 100 pcs.	

ขนาดบรรจุ: 1 หรือ 100 ขึ้น

Order reference

Please order 2 cross railing holders for each cross rail.

ข้อแนะนำในการสั่งซื้อ

กรุณาสั่งซื้ออุปกรณ์ยึดราวขวาง 2 ขึ้น ต่อราวขวาง 1 ราว



Panel D แผงหน้า D

2

For internal drawer with drawer side height 92 mm

สำหรับลิ้นชักภายในตู้ความสูง 92 มม.



Length = Internal cabinet width -10 mm ความยาว = ความกว้างภายในตู้ -10 มม.

- Area of application: Panel for internal drawer
- Material: Aluminium
- Installation: Sscrew fixing of holders to the panel, clipping panel onto the drawer sides with panel holders
- Version: Can be shortened
- Height: 90 mm
- Side panel thickness: 16 mm
- ลักษณะการใช้งาน: แผงหน้าสำหรับลิ้นชักภายในตู้
- วัสดุ: อะูลูมิเนียม
- การติดตั้ง: ติดตั้งแผงหน้าเข้ากับอุปกรณ์ยึดแผงหน้าด้วยสกรู แผงหน้า ถูกติดเข้ากับแผงข้างลิ้นชักด้วยอุปกรณ์ยึดแผงหน้า
- รูปแบบ: สามารถตัดได้
- ความสูง: 90 มม.
 - ความหนาแผงตู้: 16 มม.

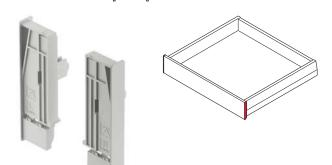
Colour สี	Cabinet width mm ความกว้างตู้ มม.		
	600	900	1200
White สีขาว	513.70.711	513.70.715	513.70.719
Metallic silver สีเงินเมทัลลิค	513.70.911	513.70.915	513.70.919
Metallic anthracite สีแอนทราไซต์เมทัลลิค	513.70.311	513.70.315	513.70.319
Metallic bronze brown สีบรอนซ์น้ำตาลเมทัลลิค	513.70.111	513.70.115	513.70.119

Packing: 1 pc. ขนาดบรรจุ: 1 ขึ้น

Panel holder E

อุปกรณ์ยืดแผงหน้า 🖲

For internal drawer with drawer side height 92 mm สำหรับลิ้นชักภายในตู้ความสูง 92 มม.



- Area of application: For internal drawer, connects the drawer sides with the panel
- Material: Plastic
- Installation: Clipping panel onto the drawer sides
- Height: 90 mm
- ลักษณะการใช้งาน: สำหรับลิ้นชักภายในตู้ ใช้เชื่อมระหว่างแผงข้างลิ้นชัก กับแผงหน้า
- วัสดุ: พลาสติก
- การติดตั้ง: แผงหน้าถูกติดเข้ากับแบบข้างลิ้นชัก
- ความสูง: 90 มม.

Colour สี	Cat. No. รหัสสินค้า
White	513.70.792
สีขาว	
Metallic silver	513.70.992
สี่เงินเมทัลลิค	
Metallic anthracite	513.70.392
สีแอนทราไซต์เมทัลลิค	
Metallic bronze brown	513.70.192
สีบรอนซ์น้ำตาลเมทัลลิค	
Packing: 1 pair	

Packing: 1 pair ขนาดบรรจุ: 1 คู่

We reserve the right to alter specifications without notice (HTH Design Kitchen Fittings Catalogue 2022).

บริษัทฯ ขอสงวนการเปลี่ยนแปลงรายละเอียดโดยมิได้มีการแจ้งล่วงหน้า (HTH อุปกรณ์ภายในห้องครัว 2565).



Panel D

แผงหน้า Ď

For internal pull-outs with drawer side height 92 and 115 mm and side railing

้สำหรับลิ้นขักภายในตู้แบบดึง ความสูง 92 และ 115 มม. และมีราวด้านข้าง



Length = Internal cabinet width -10 mm ความยาว = ความกว้างภายในตู้ -10 มม.

- Area of application: Panel for internal drawer
- Material: Aluminium
- Installation: Holders for screw fixing to the panel, panel is clipped onto the drawer sides with panel holders
- Version: Can be shortened
- Height: 150 mm
- Side panel thickness: 16 mm
- ลักษณะการใช้งาน: แผงหน้าสำหรับลิ้นชักภายในตู้
- วัสดุ: อะูลูมิเนียม
- การติดตั้ง: ติดตั้งแผงหน้าเข้ากับอุปกรณ์ยึดแผงหน้าด้วยสกรู แผงหน้าถูก ติดเข้ากับแผงข้างลิ้นขักด้วยอุปกรณ์ยึดแผงหน้า
- รูปแบบ: สามารถตัดได้
- ความสูง: 150 มม.
- ความห[ื]นาแผงข้าง: 16 มม.

Colour สี	Cabinet width mm ความกว้างตู้ มม.		
	600	900	1200
White สีขาว	513.70.721	513.70.725	513.70.729
Metallic silver สีเงินเมทัลลิค	513.70.921	513.70.925	513.70.929
Metallic anthracite สีแอนทราไซต์เมทัลลิค	513.70.321	513.70.325	513.70.329
Metallic bronze brown สีบรอนซ์น้ำตาลเมทัลลิค	513.70.121	513.70.125	513.70.129

Packing: 1 pc. ขนาดบรรจุ: 1 ขึ้น

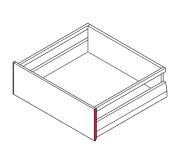
Panel holder E

อุปกรณ์ยึดแผงหน้า 🖲

For internal pull-outs with drawer side height 92 and 115 mm and side railing

้สำหรับลิ้นขักภายในตู้แบบดึง ความสูง 92 และ 115 มม. และมีราวด้านข้าง





- Area of application: For internal drawer, connects the drawer sides with the panel
- Material: Plastic
- Installation: Panel is clipped onto the drawer sides
- Height: 90 mm
- ลักษณะการใช้งาน: สำหรับลิ้นขักภายในตู้ใช้เชื่อมระหว่างแผงข้างลิ้นขัก กับแผงหน้า
- วัสดุ: พลาสติก
- การติดตั้ง: แผงหน้าถูกติดเข้ากับแผงข้างลิ้นชัก
- ความสูง: 90 มม.

Colour สี	Cat. No. รหัสสินค้า
White สีขาว	513.70.793
Metallic silver สีเงินเมทัลลิค	513.70.993
Metallic anthracite สีแอนทราไซต์เมทัลลิค	513.70.393
Metallic bronze brown สีบรอนซ์น้ำตาลเมทัลลิค	513.70.193
Packing: 1 pair	

ขนาดบรรจุ: 1 คู่




Panel holder set for front panel (F)

ชุดอุปกรณ์ยึดแผงหน้า (F)

For internal pull-outs with drawer side height 92 and 115 mm and side railing

้สำหรับลิ้นชักภายในตู้แบบดึง ความสูง 92 และ 115 มม. และมีราวด้านข้าง



- · Area of application: For internal pull-out, connects the drawer sides with the panel
- Material: Plastic
- Installation: Panel is clipped onto the drawer sides
- Height: 150 mm
- ลักษณะการใช้งาน: สำหรับลิ้นชักภายในตู้ ใช้เชื่อมระหว่างลิ้นชัก กับแผงหน้า
- วัสดุ: พลาสติก
- การติดตั้ง: แผงหน้าถูกติดเข้ากับแผงข้างลิ้นขัก
- ความสูง: 150 มม.

Supplied with

1 left and 1 right cover cap

- 1 left and 1 right panel holder
- 3 front panel stabilising plates

ประกอบด้วย

ฝาปิด ซ้าย-ขวา	1	คู่
อุปกรณ์ยึดแผงหน้า ซ้าย-ขวา	1	คู่
เพลทเสริมความมั่นคงสำหรับแผงหน้า	3	ขึ้น

Colour สี	Cat. No. รหัสสินค้า
White สีขาว	513.70.790
Metallic silver สีเงินเมทัลลิค	513.70.990
Metallic anthracite สีแอนทราไซต์เมทัลลิค	513.70.390
Metallic bronze brown สีบรอนซ์น้ำตาลเมทัลลิค	513.70.190

Packing: 1 set ขนาดบรรจุ: 1 ชุด




Panel profile for front panel (F)

แผงโปรไฟล์สำหรับแผงหน้า (**F**)

For internal pull-outs with drawer side height 92 and 115 mm and side railing

สำหรับลิ้นชักภายในตู้แบบดึง ความสูง 92 และ 115 มม. และมีราวด้านข้าง



Length = Internal cabinet width - 133 mm ความยาว = ความกว้างภายในตู้ - 133 มม.

- Area of application: For panel, for internal pull-out
 - Material: Aluminium
 - Installation: Holders for screw fixing to the panel profile, panel insert is clipped onto the drawer sides
 - Height: 30 mm
 - Side panel thickness: 16 mm
 - ลักษณะการใช้งาน: สำหรับแผงหน้าของลิ้นชักภายในตู้แบบดึง
 - วัสดุ: อะลูมิเนียม
 - การติดตั้ง: แผงโปรไฟล์ติดตั้งด้วยสกรู แผงหน้าบานถูกติดเข้ากับ แผงข้างลิ้นขัก
 - ความสูง: 30 มม.
 - ความหนาแผงข้าง: 16 มม.

Colour สี	Cabinet width mm ความกว้างตู้ มม.		
	600	900	1200
White สีขาว	513.70.731	513.70.735	513.70.739
Metallic silver สีเงินเมทัลลิค	513.70.931	513.70.935	513.70.939
Metallic anthracite สีแอนทราไซต์เมทัลลิค	513.70.331	513.70.335	513.70.339
Metallic bronze brown สีบรอนซ์น้ำตาลเมทัลลิค	513.70.131	513.70.135	513.70.139

Packing: 1 pc. ขนาดบรรจุ: 1 ขึ้น

Glass front panel M

แผงหน้ากระจก 🕅

For internal pull-outs with drawer side height 92 and 115 mm and panel holder สำหรับลิ้นขักภายในตู้แบบดึง ความสูง 92 และ 115 มม. และอุปกรณ์ยึดแผง



Length = Internal installation width - 94 mm ความยาว = ความกว้างติดตั้งภายใน - 94 มม.

- Version: Edges ground and chamfered
- Material: Flint glass
- Glass thickness: 8 mm
- Height: 151 mm
- รูปแบบ: เจียรสันกระจกโดยรอบเป็นเหลี่ยมไม่ขัดมันและลบมุม
- วัสดุ: กระจกฟลินต์
- ความหนากระจก: 8 มม.
- ความสูง: 151 มม.

Finish สี	Cabinet width mm ความกว้างตู้ มม.		
	600	900	1200
Clear ใส	513.70.441	513.70.445	513.70.449
Satin frosted ฝ้าขุ่น	513.70.041	513.70.045	513.70.049
Packing: 1 pc.	•		



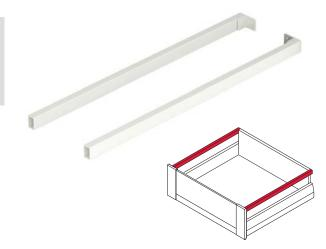


Side railing set, rectangular G

ชุดอุปกรณ์ราวด้านข้าง แบบเหลี่ยม G

For internal pull-outs with drawer side height 92 and 115 mm

สำหรับลิ้นชักภายในตู้แบบดึง ความสูง 92 และ 115 มม.



Nominal length mm ความยาว มม.	White สีขาว	Metallic silver สีเงินเมทัลลิค	Metallic anthracite สีแอนทราไซต์ เมทัลลิค	Metallic bronze brown สีบรอนซ์น้ำ ตาลเมทัลลิค
270	513.71.700	513.71.900	513.71.300	513.71.100
300	513.71.701	513.71.901	513.71.301	513.71.101
350	513.71.702	513.71.902	513.71.302	513.71.102
400	513.71.703	513.71.903	513.71.303	513.71.103
450	513.71.704	513.71.904	513.71.304	513.71.104
500	513.71.705	513.71.905	513.71.305	513.71.105
550	513.71.706	513.71.906	513.71.306	513.71.106
600	513.71.707	513.71.907	513.71.307	513.71.107
650	513.71.708	513.71.908	513.71.308	513.71.108
Packing: 1 or 24	pairs			

Packing: 1 or 24 pairs ขนาดบรรจุ: 1 หรือ 24 คู่

Lateral glass panel $(\ensuremath{\mathbb{N}})$

แผงด้านข้างกระจก Ň

For internal pull-outs with drawer side height 92 mm, with rear panel holder

้สำหรับลิ้นชักภายในตู้แบบดึง ความสูง 92 มม. พร้อมตัวยึดด้านหลัง



- Version: Edges ground and chamfered
- Glass thickness: 8 mm
- Height: 48 mm
- รูปแบบ: เจียรสันกระจกโดยรอบเป็นเหลี่ยมไม่ขัดมันและลบมุม
- กระจกหนา: 8 มม.
- ความสูง: 48 มม.

Nominal length mm ความยาว มม.	Finish สี		
	Clear ใส	Satin frosted ฝ้าขุ่น	
270	513.72.400	513.72.100	
300	513.72.401	513.72.101	
350	513.72.402	513.72.102	
400	513.72.403	513.72.103	
450	513.72.404	513.72.104	
500	513.72.405	513.72.105	
550	513.72.406	513.72.106	
600	513.72.407	513.72.107	
650	513.72.408	513.72.108	

Packing: 1 pc. ขนาดบรรจุ: 1 ขึ้น

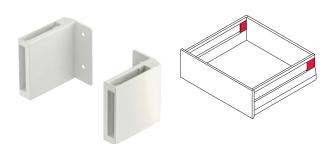


Rear panel fitting for lateral panel holder N

อุปกรณ์ติดตั้งแผงหลังสำหรับยึดแผงด้านข้าง Ň

For internal pull-outs with drawer side height 92 mm and lateral panel

สำหรับลิ้นชักภายในตู้แบบดึง ความสูง 92 มม. และมีแผงด้านข้าง



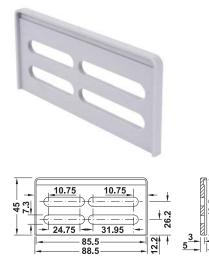
- Area of application: For accommodating the lateral panel
- Material: Plastic
- Installation: For screw fixing to rear panel
- ลักษณะการใช้งาน: สำหรับรองรับแผงด้านข้าง
- วัสดุ: พลาสติก
- การติดตั้ง: ติดตั้งด้วยสกรูที่แผงหลัง

Colour สี	Cat. No. รหัสสินค้า
White สีขาว	513.72.799
Metallic silver สีเงินเมทัลลิค	513.72.999
Metallic anthracite สีแอนทราไซต์เมทัลลิค	513.72.399
Metallic bronze brown สีบรอนช์น้ำตาลเมทัลลิค	513.72.199

Packing: 1 pair ขนาดบรรจุ: 1 คู่

Spacer for cabinet runners of all drawers and pull-outs

แผ่นรองเสริม สำหรับรางลิ้นชักตู้แบบดึงหน้าบาน



- Area of application: For side panel compensation between thicknesses 16 and 19 mm
- ลักษณะการใช้งาน: สำหรับชดเชยระยะแผงข้างที่มีความหนา 16 และ 19 มม.

Material วัสดุ	Cat. No. รหัสสินค้า	
Plastic	502.03.99	9
พลาสติก		
Packing: 1 pc. ขนาดบรรจ: 1 ขึ้น		
ขนาดบรรจุ: 1 ขึ้น		

Order reference

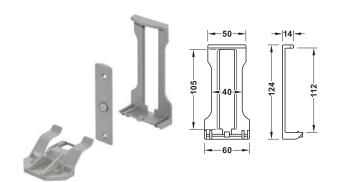
Please order 4 spacers for each drawer.

ข้อแนะนำในการสั่งซื้อ กรุณาสั่งซื้อ 4 ขิ้น ต่อหนึ่งลิ้นชัก



Clip set for internal drawers and internal pull-outs

ชุดคลิป สำหรับลิ้นชักภายในตู้แบบดึงหน้าบาน



- · Area of application: For internal drawer
- · Installation: Automatic opening of the internal drawer when the front panel is pulled out
- Material: Plastic
- ลักษณะการใช้งาน: สำหรับลิ้นชักภายในตู้
 การติดตั้ง: ลิ้นชักภายในดู้จะเปิดอัตโนมัติเมื่อหน้าบานถูกดึง
- วัสดุ: พลาสติก

Colour สี	Cat. No. รหัสสินค้า
Grey สีเทา	559.91.991
Dark grey, colour-coordinated to match metallic anthracite สีเทาเข้ม, สีจะตรงกับสีแอนทราไซต์เมทัลลิค	559.91.992
Packing: 1 or 50 pcs.	

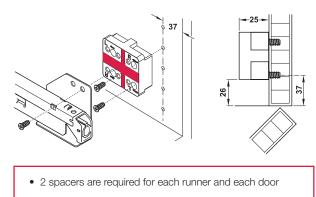
ขนาดบรรจุ: 1 หรือ 50 ขึ้น

Spacer for internal drawers and internal pull-outs

แผ่นรองเสริมสำหรับลิ้นชักภายในตู้แบบดึงหน้าบาน



For installation on hinge side สำหรับการติดตั้งด้านที่ติดบานพับ



อุปกรณ์เสริม 2 ขึ้นต่อรางและหน้าบาน

2.38

- Area of application: Internal drawer/internal pull-out behind hinged doors to compensate for door offset
- Material: Plastic
- ลักษณะการใช้งาน: สำหรับขดเชยระยะแผงข้างของลิ้นชักภายในตู้/ ลิ้นชักภายในตู้แบบดึงหลังบานเปิด
- วัสดุ: พลาสติก

Colour	Cat. No.
สี	รหัสสินค้า
White สีขาว	553.62.700

Packing: 1 or 100 pcs. ขนาดบรรจุ: 1 หรือ 100 ขึ้น



Panel stabilisation using Minifix[®] เสริมความมั่นคงของแผงข้างโดยใช้ Minifix[®]

For drawers and pull-outs

สำหรับลิ้นชักแบบดึงหน้าบาน





Connector housing เฮ้าส์ซิ่งแบบไม่มีขอบ

2

Ø10 Ø5

① Base panel ② Panel

Ø4

แผงล่าง
 ผนัง

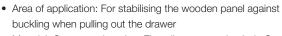
Connecting bolt แกนเกลือกม้า

1

Front panel stabilising plate (L) เพลทเสริมความมั่นคงสำหรับแผงหน้า (L)

สำหรับลิ้นชักภายในตู้แบบดึงหน้าบาน

For internal drawers and internal pull-outs



- Material: Connector housing: Zinc alloy, connecting bolt: Steel
- Version: Connector housing without cover
- ลักษณะการใช้งาน: สำหรับเสริมความมั่นคงของแผงข้างไม้เมื่อดึงลิ้นชัก ออกมา
- วัสดุ: เฮ้าส์ซิ่งซิงค์อัลลอยด์ แกนเกือกม้าเหล็ก
- รูปแบบ: เฮ้าส์ชิ่งแบบไม่มีขอบ

Version	Finish สี	Cat. No. รหัสสินค้า
Connector housing เฮ้าส์ซิ่งแบบไม่มีขอบ		
	Nickel coloured สีนิกเกิ้ล	262.26.533
Connecting bolt แกนเกลือกม้า	Yellow galvanized สีเหลืองกัลวาไนซ์	262.28.615

Packing: 100, 2.000 or 160.000 pcs ขนาดบรรจุ: 100, 2.000 หรือ 160.000 ขึ้น

- Area of application: For stabilising aluminium panels and panel profiles, for stabilising the front panel against buckling when pulling out the drawer
- Material: Plastic
- ลักษณะการใช้งาน:สำหรับเสริมความมั่นคงของแผงหน้าอะลูมิเนียม เมื่อมีการดึงลิ้นชักออกมา
- วัสดุ: พลาสติก

Cat. No. รหัสสินค้า
553.61.780

Packing: 1 or 100 pcs. ขนาดบรรจุ: 1 หรือ 100 ขึ้น





ALTO-S Drawer system

ระบบรางลิ้นชักพร้อมแผงข้าง ALTO-S

smuso



Smooth, effortless and slim

The ALTO-S drawer system offers an affordable solution coupled with quietness, smoothness and slim side panel design with 13 mm thickness for maximal storage space and minimalistic design. The synchronized integrated self and soft closing opening action of the ALTO-S provides smooth operation even with wide drawers.

เรียบลื่น, ง่ายดายและแผงข้างแบบบาง

ระบบรางลิ้นชักพร้อมแผงข้าง ALTO-S นำเสนอระบบที่เหมาะสม พร้อมกับ ความเงียบ เรียบลื่น และแผงข้างที่บางเพียง 13 มม. ทำให้มีพื้นที่ในการจัด เก็บได้อย่างสูงสุด ด้วยรูปลักษณ์ที่สวยงาม

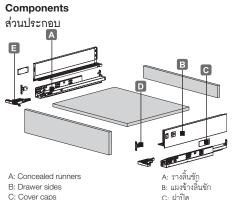
รางลิ้นชัก ALTO-S เป็นระบบซิงโครไนซ์ที่ผสานเข้ากับ ระบบปิดอัตโนมัติ พร้อมระบบปิดแบบนุ่มนวล เพื่อการทำงานที่เรียบลื่นแม้ลิ้นชักจะมีความ กว้างมาก

Tried and tested

The ALTO-S drawer system has been tested and passed the exacting European DIN EN 15338 Level 3 standards. This was achieved with 30 kg weight capacity over 60,000 functional cycles test.

ผ่านการทดลองและทดสอบแล้ว

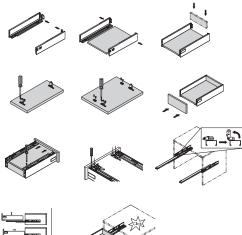
ระบบรางลิ้นชักพร้อมแผงข้าง ALTO-S ผ่านการทดสอบมาตรฐาน DIN EN15338 ระดับ 3 ของยุโรป รับน้ำหนักได้ถึง 30 กก. และผ่านการทดสอบ ที่ 60.000 รอบ



- C: ฝาปิด
- D: Front fixing brackets E: Clip-on fixing
- D: อุปกรณ์ยึดหน้าบาน
- E: อุปกรณ์คลิปล็อคสำหรับรางลิ้นชัก
- Load bearing capacity: 30 kg
- Material: Steel
- Finish: Runners galvanized, drawer sides anthracite or white powder coated
- Version: Full extension, synchronized, self and soft closing
- Adjustability: Up/down: ±2 mm (clip-on), left/right: ±1.5 mm (side panel), front/back: ±1.5 mm (side panel)
- Heights: Drawer sides available in H80 (inside 63 mm), H120 (inside 101 mm), H170 (inside 148 mm)
- Side wall thickness: 13 mm
- · Installation: Tool-less drawer front assembly
- รองรับน้ำหนัก: 30 กก.
- วัสดุ: เหล็ก
- สี: รางลิ้นชักสีกัลวาไนซ์, แผงข้างลิ้นชักเคลือบสีพ่นแอนทราไซต์ หรือสีขาว
- รูปแบบ: รางสองตอนพร้อมระบบปิดอัตโนมัติ, ปิดแบบนุ่มนวล และระบบกันแกว่ง
- การปรับระดับ: ขึ้น/ลง: ±2 มม. (ปรับที่อุปกรณ์คลิปล็อค ้สำหรับรางลิ้นชัก), ซ้าย/ขวา: ±1.5 มม. (ปรับที่แผงข้างลิ้นชัก), หน้า/หลัง: ±1.5 มม. (ปรับที่แผงข้างลิ้นชัก)
- ความสูง: แผงข้างลิ้นชัก H80 (ภายใน 63 มม.), H120 (ภายใน 101 มม.), H170 (ภายใน 148 มม.)
- ความหนาแผงข้าง: 13 มม.
- การติดตั้ง: ติดตั้งอุปกรณ์กับแผงหน้าลิ้นชัก

Installation

การติดตั้ง





smuso

Δ

2

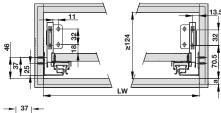
ALTO-S Drawer set H80

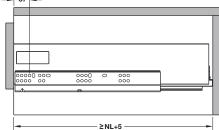
รางลิ้นชักพร้อมแผงข้าง ALTO-S H80



Installation


การติดตั้ง





Bottom panel

แผงล่าง



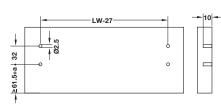
Back panel

แผงหลัง



Front panel

แผงหน้า

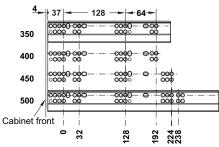


60,000 functional cycles - highest level according DIN 15338
 Integrated soft closing and synchronized mechanism

- Integrated soft closing and synchronized mechanism
- 60,000 รอบการทำงาน สูงสุดตามมาตรฐาน DIN 15338
 ระบบปิดแบบนุ่มนวล Smuso และระบบกันแกว่ง
- ระบบบดแบบนุ่มนาล Smuso และระบบบนแบบจ

Drilling pattern

ระยะรูเจาะ



Supplied with

1 Pair of concealed runners

- 1 Pair of drawer sides
- 2 Cover caps
- 2 Front fixing brackets

1 Pair of clip-on fixing

ประกอบด้วย

รางลิ้นชัก	1	คู่
แผงข้างลิ้นชัก	1	คู่
ฝาปิด	2	ขึ้น
อุปกรณ์ยึดหน้าบาน	2	ขึ้น
อุ่ปกรณ์คลิปล็อคสำหรับรางลิ้นชัก	1	คู่

Nominal length mm	Anthracite	White
ความยาวราง มม.	สีแอนทราไซต์	สีขาว
350	552.35.362	552.35.762
400	552.35.363	552.35.763
450	552.35.364	552.35.764
500	552.35.365	552.35.765
Packing: 1 set		

ขนาดบรรจุ: 1 ชุด



ALTO-S Drawer set H120

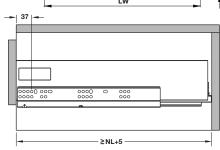
รางลิ้นชักพร้อมแผงข้าง ALTO-S H120

smuso



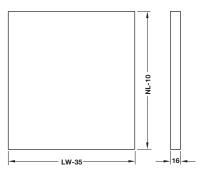
Installation การติดตั้ง

2



Bottom panel

แผงล่าง

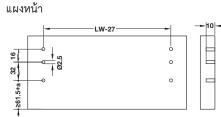


Back panel

แผงหลัง



Front panel



07.02.2022

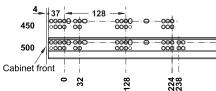
We reserve the right to alter specifications without notice (HTH Design Kitchen Fittings Catalogue 2022). บริษัทฯ ขอสงวนการเปลี่ยนแปลงรายละเอียดโดยมิได้มีการแจ้งล่วงหน้า (HTH อุปกรณ์ภายในห้องครัว 2565).

60,000 functional cycles - highest level according DIN 15338
Integrated soft closing and synchronized mechanism
60,000 รอบการทำงาน - สูงสุดตามมาตรฐาน DIN 15338
ระบบปิดแบบนุ่มนวล Smuso และระบบกันแกว่ง

Drilling pattern

Drilling pattern

ระยะรูเจาะ



Supplied with

- 1 Pair of concealed runners
- 1 Pair of drawer sides
- 2 Cover caps
- 2 Front fixing brackets
- 1 Pair of clip-on fixing

ประกอบด้วย

รางลิ้นขัก	1	คู่
แผงข้างลิ้นชัก	1	คู่
ฝาปิด	2	ขึ้น
อุปกรณ์ยึดหน้าบาน	2	ขึ้น
อุ่ปกรณ์คลิปล็อคสำหรับรางลิ้นชัก	1	คู่

Nominal length mm	Anthracite	White
ความยาวราง มม.	สีแอนทราไซต์	สีขาว
450	552.35.374	552.35.774
500	552.35.375	552.35.775
Packing: 1 set		

ขนาดบรรจุ: 1 ชุด



smuso

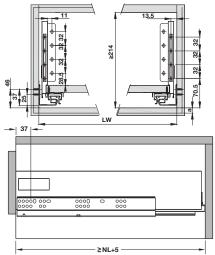
2

ALTO-S Drawer set H170

รางลิ้นชักพร้อมแผงข้าง ALTO-S H170

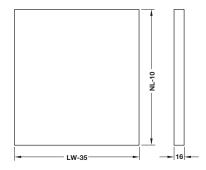


Installation การติดตั้ง



Bottom panel

แผงล่าง



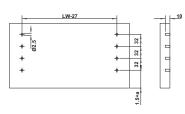
Back panel

แผงหลัง



Front panel

แผงหน้า



•	60,000 functional cycles - highest level according DIN 15338	
Integrated soft closing and synchronized mechanism		
•	60,000 รอบการทำงาน - สูงสุดตามมาตรฐาน DIN 15338 🛛 📕	

ระบบปิดแบบนุ่มนวล Smuso และระบบกันแกว่ง

Drilling pattern



4_	37 -	- 128			
450	0000E			⇒.—000 000	
500	00000	000	··0000·e	- 000 00 -	
Cabinet fro	nt				
	0	32	128	224	

Supplied with

- 1 Pair of concealed runners
- 1 Pair of drawer sides
- 2 Cover caps
- 2 Front fixing brackets 1 Pair of clip-on fixing

ประกอบด้วย

รางลิ้นขัก	1	คู่
แผงข้างลิ้นชัก	1	คู่
ฝาปิด	2	ขึ้น
อุปกรณ์ยึดหน้าบาน	2	ขิ้น
อุ่ปกรณ์คลิปล็อคสำหรับรางลิ้นชัก	1	คู่

Nominal length mm	Anthracite	White
ความยาวราง มม.	สีแอนทราไซต์	สีขาว
450	552.35.384	552.35.784
500	552.35.385	552.35.785
Packing: 1 set		

ขนาดบรรจุ: 1 ชุด

07.02.2022



Accessories for ALTO-S Drawer system

อุปกรณ์เสริมสำหรับรางลิ้นชักพร้อมแผงข้าง ALTO-S

Square side railing set

ชุดอุปกรณ์ราวด้านข้างแบบเหลี่ยม



- Material: Steel square rail, plastic holder
- Finish: Powder coated
- วัสดุ: ราวเหลี่ยมเหล็ก, ตัวยึดพลาสติก
- สี: สี่พ่น

Supplied with

- 1 Pair of square rails
- 1 Pair of front brackets
- 1 Pair of rear panel brackets

ประกอบด้วย

ราวเหลี่ยม	1	คู่
ฉากยึดแผงหน้า	1	คู่
ที่ยึดแผงหลัง	1	ดู่

Length mm ความยาวราง มม.	Anthracite สีแอนทราไซต์	White สีขาว
450	552.49.385	552.49.785
500	552.49.386	552.49.786
Packing: 1 set		

ขนาดบรรจุ: 1 ชุด

Square cross rail

ราวขวาง



Connector

ตัวยึดราวขวาง

2.44



- Finish: Powder coated
- Version: Can be cut to length
- Cut Internal cabinet width -120 mm
- วัสดุ: เหล็ก
- สี: สี่พ่น
- รูปแบบ: สามารถตัดได้
- การตัดความกว้างภายในตู้ -120 มม.

Length mm	Anthracite	White
ความยาวราง มม.	สีแอนทราไซต์	สีขาว
1,200	552.49.320	552.49.720
Packing: 1 pc		

Packing: 1 pc. ขนาดบรรจุ: 1 ขึ้น

Material วัสดุ	Anthracite สีแอนทราไซต์	White สีขาว		
Plastic	552.49.325	552.49.725		
พลาสติก				
Decking: 1 pair				

Packing: 1 pair ขนาดบรรจุ: 1 คู่



2

Accessories for ALTO-S drawer

อุปกรณ์เสริมสำหรับรางลิ้นชักพร้อมแผงข้าง ALTO-S

Divider

อุปกรณ์แบ่งกั้นช่อง



Material วัสดุ	Anthracite สีแอนทราไซต์	White สีขาว
Plastic	552.49.590	552.49.790
พลาสติก		

Packing: 1 pc. ขนาดบรรจุ: 1 ขึ้น

Inner drawer front for a custom decorative insert แผงหน้าลิ้นขักสำหรับในดู้





- Material: Plastic brackets, steel cover, aluminum bottom front profile
- Finish: Powder coated anthracite or white
- Version: Optional for ALTO-S drawer with side panel H80, H120 and H170
- Aluminum bottom profile cutting: Inner cabinet width 127 mm
- Optional decorative material for front profile with 8mm thickness
- Optional decorative material for front profile width: (Inner cabinet width - 127mm) + 10 mm
- Height of optional decorative material: H80 = 67.5 mm, H120 and H170 = 105 mm
- วัสดุ: แผ่นยึดหน้าบานพลาสติก, ฝาครอบเหล็ก, แผงติดตั้งวัสดุตกแต่ง แผงหน้าลิ้นชักอะลูมิเนียม
- สี:เคลือบสีพ่นแอนทราไซต์หรือสีขาว
- รูปแบบ: อุปกรณ์ตกแต่งแผงหน้าลิ้นขักสำหรับขุดรางลิ้นขัก ALTO-S ความสูง H80, H120 และ H170
- ขนาดการตัดแผงติดตั้งวัสดุตกแต่ง: ความกว้างภายในตู้ 127 มม.
- ความหนาวัสดุตกแต่งแผงหน้าลิ้นชักสำหรับในตู้: 8 มม.
- ความกว้างวัสดุ่ตกแต่งแผงหน้าลิ้นชักสำหรับในตู้: (ความกว้างภายในตู้ - 127 มม.) + 10 มม.
- ความสูงวัสดุตกแต่งแผงหน้าลิ้นชักสำหรับในตู้: H80 = 67.5 มม., H120 และ H170 = 105 มม.

Bracket set (A+B) for สำหรับรุ่น (A+B)	Anthracite สีแอนทราไซต์	White สีขาว
H80	552.53.495	552.53.895
H120	552.53.496	552.53.896
H170	552.53.497	552.53.897
Packing: 1 set		

ขนาดบรรจุ: 1 ชุด

Bottom front profile (C) mm	Anthracite	White
แผงติดตั้งวัสดุตกแต่ง (C) มม.	สีแอนทราไซต์	สีขาว
1,200 (can be to cut to length) (สามารถตัดได้)	552.53.439	552.53.839

Packing: 1 pc. ขนาดบรรจุ: 1 ขึ้น



ALTO Drawer system

ระบบ ALTO



Smooth and effortless

The ALTO drawer system offers an affordable solution coupled with quietness, smoothness and ease of use.

The synchronised opening action of the ALTO drawer is supremely comfortable.

เรียบลื่นและง่ายดาย

ระบบรางลิ้นขัก ALTO นำเสนอทางเลือกที่เหมาะสม พร้อมกับความเงียบ เรียบลื่นและง่ายต่อการใช้งานระบบรางลิ้นชัก ALTO เป็นระบบเปิดแบบ ซิงโครไนซ์หรือแบบเปิดพร้อมกันสองฝั่ง พร้อมระบบปิดแบบนุ่มนวล

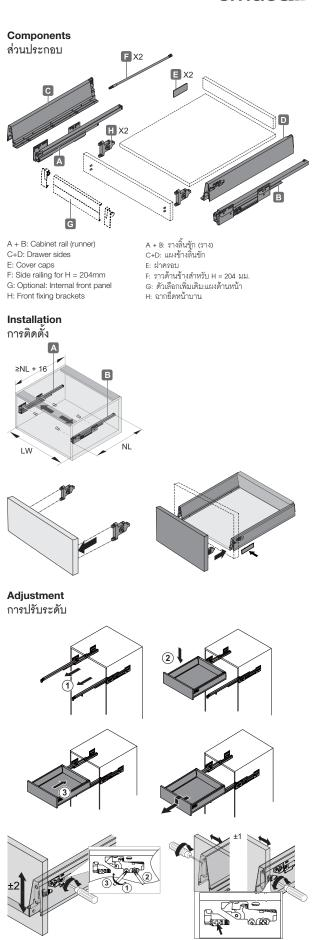
Tried and tested

The ALTO drawer system has been independently tested and passed the exacting European DIN EN15338 Level 3 standards. This was achieved with a full 35 kg weight capacity over 60,000 opening and closing cycles.

ฝ่านการทุดลองและทดสอบแล้ว

ระบบรางลิ้นขัก ALTO ผ่านการทดสอบผ่านมาตรฐาน DIN EN15338 ระดับ 3 ของยุโรป และทดสอบรับน้ำหนักได้ถึง 35 กก. อีกทั้งทดสอบการเปิด-ปิด ได้มากกว่า 60,000 ครั้ง

- Load capacity: 35 kg
- Material: Steel drawers
- · Finish: Powder coated
- Version: Full extension, with integrated soft-close
- Adjustment: Front: 2 dimensional, also tilt for drawer front adjustment with railing system Adjustment horizontally ± 1 mm, Adjustment vertically ± 2 mm
- Mounting: Front fixing brackets snap into drawer sides with screw-in mounting on drawer front
- รับน้ำหนัก: 35 กก.
- วัสดุ: เหล็ก
- สี: เคลือบสีฝุ่น
- รูปแบบ: รางสองตอน พร้อมระบบปิดแบบนุ่มนวล
- การปรับระดับ: การปรับ 2 ทิศทาง สามารถปรับความเอียงของ แผงหน้าด้วยราวขวาง
 - การปรับระดับ แนวนอน ± 1 มม.
 - การปรับระดับ แนวตั้ง ± 2 มม.
- การติดตั้ง: ฉากยึดหน้าบาน ยึดเข้ากับลิ้นขักโดยยึดสกรูกับแผงหน้า



We reserve the right to alter specifications without notice (HTH Design Kitchen Fittings Catalogue 2022). บริษัทฯ ขอสงวนการเปลี่ยนแปลงรายละเอียดโดยมิได้มีการแจ้งล่วงหน้า (HTH อุปกรณ์ภายในท้องครัว 2565).

smuso



smuso

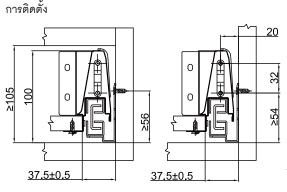
Drawer set H = 86 mm

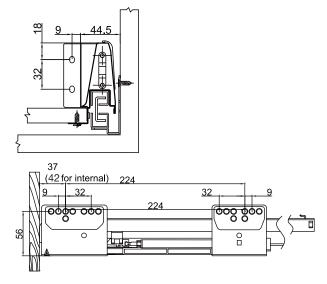
ชุดอุปกรณ์รางลิ้นชัก H = 86 มม.



- 60,000 functional cycles highest level according DIN 15338
- Integrated soft closing mechanism
- 60,000 รอบการทำงาน สูงสุดตามมาตรฐาน DIN 15338
- ระบบปิดแบบนุ่มนวล Smuso

Installation





- Material: Steel
- Finish: Powder coated
- วัสดุ: เหล็ก
- สี: เคลือบสีฝุ่น

Supplied with

- 1 Pair Cabinet rails (runner)
- 1 Pair Drawer sides
- 1 Pair Front fixing brackets (screw-in)
- 1 Pair Cover caps
- 1 Set Rear panel fittings (left & right)

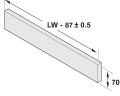
ประกอบด้วย

Ά

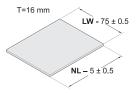
รางลิ้นขัก	1	คู่
แผงข้างลิ้นชัก	1	คู่
ฉากยึดหน้าบาน (แบบสกรู)	1	คู่
ฝาปิดแบบมีโลโก้	1	คู่
ขุดอุปกรณ์สำหรับแผงหลัง (ซ้ายและขวา)	1	ปุด

Back panel cutting dimension

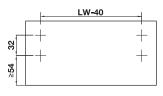
ขนาดในการตัดแผงหลัง T=16mm



Bottom panel cutting dimension ขนาดในการตัดแผงล่าง



Front panel cutting dimension ขนาดในการตัดแผงหน้า



Drawer length (NL) mm ความยาวลิ้นชัก (NL) มม.	White, RAL 9010 สีขาว RAL 9010	Grey, RAL 7088 สีเทา RAL 7088	
450	552.66.784	552.66.584	
500	552.66.785	552.66.585	
Packing: 1 set			

ขนาดบรรจุ: 1 ชุด

2



Drawer set H = 204 mm

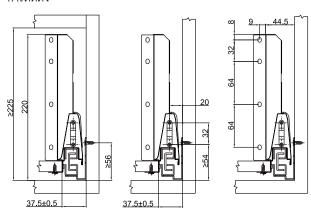
ชุดอุปกรณ์รางลิ้นชัก H = 204 มม.

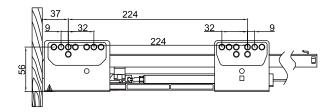


- 60,000 functional cycles highest level according DIN 15338
- Integrated soft closing mechanism
- 60,000 รอบการทำงาน สูงสุดตามมาตรฐาน DIN 15338
- ระบบปิดแบบนุ่มนวล Smuso

Installation การติดตั้ง

2.48





Material: Steel

- Finish: Powder coated
- วัสดุ: เหล็ก
- สี: เคลือบสีฝุ่น

Supplied with

- 1 Pair Cabinet rails (runner)
- 1 Pair Drawer sides
- 1 Pair Round side rails
- 1 Pair Front fixing brackets (screw-in)
- 1 Pair Cover caps
- 1 Set Rear panel fittings (left & right)

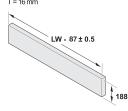
ประกอบด้วย

รางลิ้นขัก	1	คู่
แผงข้างลิ้นขัก	1	คู่
ราวด้านข้างแบบกลม	1	คู่
ฉากยึดหน้าบาน (แบบสกรู)	1	คู่
ฝาปิดแบบมีโลโก้		คู่
ชุดอุปกรณ์สำหรับแผงหลัง (ซ้ายและขวา)	1	ปุด

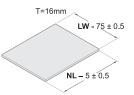
Back panel cutting dimension ขนาดในการตัดแผงหลัง

T = 16 mm

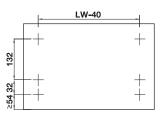
Ά



Bottom panel cutting dimension ขนาดในการตัดแผงล่าง



Front panel cutting dimension ขนาดในการตัดแผงหน้า



ขาว RAL 9010	สีเทา RAL 7088
52.64.759	552.64.559

Packing: 1 set ขนาดบรรจุ: 1 ชุด

smuso



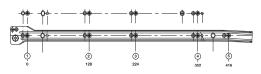
Metal Box system

กล่องลิ้นชักสำเร็จรูป Metal Box



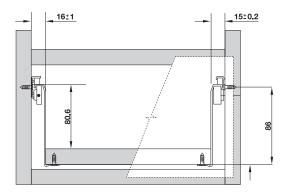
Drilling dimension

ระยะรูเจาะ



Front Installation Dimensions

ขนาดการติดตั้งด้านหน้า



- Area of application: For drawer runners
- Load capacity: 30 kg
- Material: Steel
- Finish: Plastic coated
- Version: With roller runner
- Front adjustable facility: Two dimensions
- Fitting to side panel: Screw fixing
- Supplied with: drawer runner L-R, side panel L-R, 2 front bracket, 2 covercap
- ลักษณะการใช้งาน: สำหรับรางลิ้นชัก
- รับน้ำหนักได้: 30 กก.
- วัสดุ: เหล็ก
- เคลื่อบผิว: เคลือบสีพลาสติก
- รูปแบบ: รางลูกล้อ
- การปรับด้านหน้า: 2 มิติ
- การติดตั้งเข้ากับแผงข้างผนัง: ติดตั้งด้วยสกรู
 พร้อมอุปกรณ์: รางลิ้นชัก 1 ชุด แผงข้าง 1 ชุด ฉากเกี่ยวหน้าบาน 2 ชิ้น และฝาปิด 2 ชิ้น

Norminal height mm ความสูงราง มม.	Norminal length mm ความยาวราง มม.	Colour สี	Cat. No. รหัสสินค้า
86	450	White, RAL 9010 สีขาว RAL 9010 Silver, RAL 9010 สีเงิน RAL 9010	555.94.845 555.94.345
	500	White, RAL 9010 สีขาว RAL 9010 Silver, RAL 9010 สีเงิน RAL 9010	555.94.850 555.94.350

Packing: 1 set ขนาดบรรจุ: 1 ชุด

2



Accessories for ALTO Drawer system & Metal Box System

อุปกรณ์เสริมสำหรับระบบ ALTO และสำหรับกล่องลิ้นซักสำเร็จรูป Metal Box


Cross rail 1,074 mm

ราวขวาง 1.074 มม.

Material/Finish วัสดุ/สี	Cat. No. รหัสสินค้า
Aluminium white, RAL 9010 อะลูมิเนียม สีขาว RAL 9010	552.69.786
Aluminium grey, RAL 7088 อะลูมิเนียม สีเทา RAL 7088	552.69.586
Packing: 1 pc.	

ขนาดบรรจุ: 1 ขึ้น

T-Connector ข้อต่อ 3 ทาง



Material/Finish วัสดุ/สี	Cat. No. รหัสสินค้า
Plastic white พลาสติก สีขาว	552.69.789
Plastic grey พลาสติก สีเทา	552.69.589
Packing: 1 pc.	

ขนาดบรรจุ: 1 ขึ้น

Accessories for Metal Box System

อุปกรณ์เสริมสำหรับกล่องลิ้นชักสำเร็จรูป Metal Box

Gallery railing set, 500 mm

ข้อต่อ 3 ทาง



Material/Finish วัสดุ/สี	Cat. No. รหัสสินค้า
Aluminium white, RAL 9010	552.69.705
อะลูมิเนียม สีขาว RAL 9010	
Aluminium grey, RAL 7088	552.69.505
อะลูมิเนียม สีเทา RAL 7088	
Packing: 1 set	

านาดบรรจุ: 1 ชุด

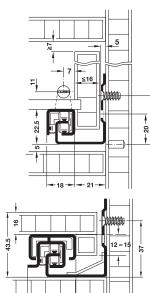


Blum Tandem 560/566H Full extension runner, load bearing capacity up to 30 kg

รางลิ้นชักระบบ 2 ตอน Blum Tandem 560H รับน้ำหนักได้ไม่เกิน 30 กก.

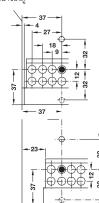


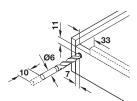
Installation การติดตั้ง

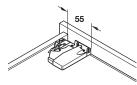


Cabinet front edge ขอบด้านหน้าของตู้

8

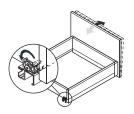






Runner ราง

Adjusting facility front panel tilting angle การปรับระดับหน้าบาน แบบมุมเอียง



Snap-in coupling

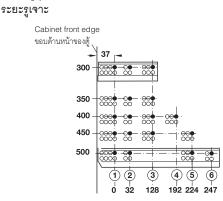
อุปกรณ์คลิปล็อค

Note

Min. installation length with front drawers + 3 mm, with internal drawers + 21 mm

หมายเหตุ

ระยะติดตั้งน้อยสุดสำหรับด้านหน้าลิ้นขัก +3 มม. สำหรับด้านในลิ้นขัก +21 มม.



Material: Steel

Drilling pattern

- Finish: Galvanized
- Guided by: Roller bearing, power transmission via 2 running gears
- Version: With or without Blumotion soft-close mechanism
- + Tolerance specification: Width ± 1.5 mm, depth ± 2 mm
- Adjusting facility: Height +3 mm at snap-in coupling
- Type of closing: Blumatic self-closing mechanism
- Max. drawer width: Internal cabinet width -10 mm
- Installation: At drawer, conceald mounted
- Assembly and removal with snap-in coupling
- Tandem 560 H without Blumotion usable in combination with Blum Tip-on
- Drawer length = Installation length L mm 10 mm
- วัสดุ: เหล็ก
- สี: สี่กัลวาไนซ์
- การสไลด์: ลูกล้อลูกปืน ส่งผ่านแรงขับเคลื่อนด้วยระบบเกียร์
- รูปแบบ: แบ้บมีแล้ะไม่มีอุปกรณ์ปิดแบบนุ่มนวล Blumotion ในตัว
- ระยะห่าง: กว้าง ±1.5 มม่., ลึก ±2 มม.
- ระยะปรับ: ปรับความสูง +3 มม.
- ประเภทการปิด: ปิดอัตโนมัติด้วยระบบ Blumatic
- ความกว้างลิ้นชักสูงสุด: ความกว้างด้านในตู้ -10 มม.
- การติดตั้ง: ติดตั้งแบบช่อนที่ลิ้นชัก
- ประกอบและถอดออกด้วยอุปกรณ์คลิปล็อค
- Tandem 560 H แบบไม่มี Blumotion เหมาะสำหรับใช้ร่วมกับอุปกรณ์ กดกระเด้ง Blum Tip-on
- ความยาวลิ้นชัก = ความยาวในการติดตั้ง L มม. 10 มม.

Installation length L mm ความยาวในการ ติดตั้ง L มม.	Extension length AL mm ระยะดิ่ง AL มม.	Without Blumotion แบบไม่มี Blumotion	With Blumotion แบบมี Blumotion
Blum Tandem 560 H, load bearing capacity 30 kg.			
Blum Tandem 560 H, รับน้ำหนักได้ไม่เกิน 30 กก.			
300	290	423.54.307	423.54.730
350	340	423.54.352	423.54.735
400	390	423.54.405	423.54.740
450	440	423.54.450	423.54.745
500	490	423.54.503	423.54.750



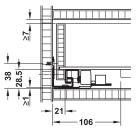
Blum Tandem Tip-on opening, load bearing capacity up to 30 kg

อุปกรณ์ Tip-on สำหรับ Blum Tandem แบบผลัก, รับน้ำหนักได้ไม่เกิน 30 กก.



- Tip-on opening function
- ระบบเปิดแบบผลัก

Installation การติดตั้ง



Note

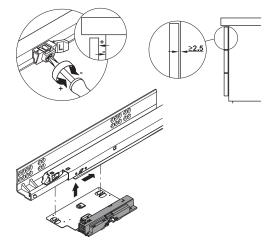
Additional space in the height: 1 mm หมายเหตุ

Δ

ต้องเพิ่มความสูงขึ้นอีก: 1 มม.

Depth adjustment

การปรับความลึก



Blum Synchronizing set





- Area of application: For opening of drawers without handles by slight pressure onto front panel, suitable for Blum Tandem 560 H without Blumotion, load bearing capacity 30 kg
- Material: Steel mounting plate, plastic extending unit
- Finish: Mounting plate galvanized, extending unit black/orange
- Version: Both-sided locking and extending mechanism
- Installation: Clip-in fixing onto drawer runners, without tools
- To ensure the opening and closing function of wide drawers usage of additional synchronizing set are recommended (drawer width up to 600–1,400 mm)
- ลักษณะการใช้งาน: สำหรับเปิดลิ้นขักแบบกดกระเด้ง โดยกดเบา ๆ ที่แผงหน้า เหมาะสำหรับรางลิ้นขัก Blum Tandem 560 H แบบไม่มี อุปกรณ์ปิดแบบนุ่มนวล Blumotion รองรับน้ำหนักได้ 30 กก.
- วัสดุ: ฐานรองเหล็ก, ตัวกดกระเด้งพลาสติก
- สี: ฐานรองสีกัลวาไนซ์, ตัวกดกระเด้งสีดำ/ส้ม
- รูปแบบ: ตัวล็อคสองข้างและอุปกรณ์ยึดขยายราง
- การติดตั้ง: ติดตั้งแบบคลิปเข้ากับรางลิ้นชักโดยไม่ต้องใช้เครื่องมือ
- เพื่อให้การเปิดและปิดเป็นไปอย่างราบลื่น ควรใช้ชุดแกนเชื่อมเพิ่ม (ลิ้นชักกว้าง 600 - 1,400 มม.)

Suitable for เหมาะสำหรับ	Cat. No. รหัสสินค้า
For right hand สำหรับข้างขวา	423.54.062
For left hand สำหรับข้างซ้าย	423.54.063
Packing: 1 pc,	

ขนาดบรรจุ: 1 ขึ้น

- Suitable for: Synchronizing of extending set Tandem Tip-on for front panel widths up to 600–1,400 mm
- Material: Aluminium rod, plastic gear pinion
- เหมาะสำหรับ: ใช้เชื่อมอุปกรณ์ Tip-on สำหรับหน้าบานกว้าง 600 -1,400 มม.
- วัสดุ: แกนอะลูมิเนียม, เฟืองพลาสติก

Suitable for เหมาะสำหรับ	Cat. No. รหัสสินค้า
Rod and gear pinion แกนและเฟือง	423.53.065
Packing: 1 set ขนาดบรรรุ: 1 ชุด	1]

HÄFELE

Blum SERVO DRIVE


อุปกรณ์กดกระเด้งระบบไฟฟ้า Blum SERVO DRIVE

The optimal fitting for easy opening of a drawer.

The opening support system SERVO DRIVE and the solution for silent and effortless closing action BLUMOTION are the ideal combination when it comes to high quality of motion in furniture.

้อุปกรณ์ที่เหมาะสมที่สุดสำหรับการเปิดลิ้นชักอย่างง่ายดาย ระบบช่วยในการเปิด SERVO DRIVE ผสมผสานกับระบบปิดแบบนุ่มนวลและแผ่วเบา ทำให้การใช้งานเฟอร์นิเจอร์เป็นไปอย่างมีประสิทธิภาพ





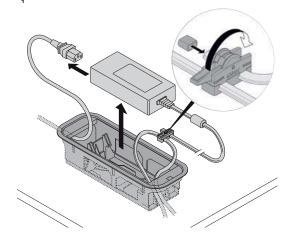






Blum Basic set

ชุดโครงสร้างหลัก Blum



Note

Required for one kitchen regardless of cabinet numbers.

หมายเหตุ สำหรับครัวที่ไม่ระบุจำนวนลิ้นชัก

	Quantity set จำนวน ชุด	Cat. No. รหัสสินค้า
Complete set 10 m อุปกรณ์ครบชุด 10 ม.	1	554.99.219

Set components ชุดอุปกรณ์	Quantity pcs. จำนวน ขิ้น
Transformer หม้อแปลงกำลังไฟฟ้า	1
Housing unit เบ้ารับ	1
Flex cable cord ปลั๊กไฟ	1
Cable 10 m สายไฟ 10 ม.	1
Connecting node กล่องข้อต่อสายไฟ	1
Cable end protector ฉนวนกันไฟรั่วที่ปลายสายไฟ	2

	Quantity set จำนวน ชุด	Cat. No. รหัสสินค้า
Complete set 20 m อุปกรณ์ครบชุด 20 ม.	1	554.99.218

Set components ขุดอุปกรณ์	Quantity pcs. จำนวน ขิ้น
Transformer หม้อแปลงกำลังไฟฟ้า	1
Housing unit เบ้ารับ	1
Flex cable cord ปลั๊กไฟ	1
Cable 20 m สายไฟ 20 ม.	1
Connecting node กล่องข้อต่อสายไฟ	1
Cable end protector ฉนวนกันไฟรั่วที่ปลายสายไฟ	2

Order reference

One unit of Basic set has to be ordered for all drawer unit conditions. Please order separately.

ข้อแนะนำในการสั่งซื้อ

ขุดโครงสร้างหลักจำเป็นต้องใข้สำหรับการติดตั้งลิ้นขักในแต่ละรูปแบบ กรุณาสั่งแยกต่างหาก



4-Drawer unit

ลิ้นชัก 4 ชั้น



Quantity set
จำนวน ชุดCat. No.
รทัสสินค้าComplete set
อุปกรณ์ครบชุด1554.99.982

	Set components ขุดอุปกรณ์	Quantity จำนวน	Cat. No. รหัสสินค้า
1	Drive unit ชุดขับเคลื่อน	4	554.99.008
2	Distance bumper กันขน	8	554.99.199
3	Bracket profile without cable โปรไฟล์ไม่มีสายไฟ	1	554.99.116
4	Bracket upper profile attachment โปรไฟล์บน	1	554.99.122
5	Bracket lower profile attachment โปรไฟล์ล่าง	1	554.99.123
6	Connecting node กล่องข้อต่อสายไฟ	1	554.99.340
7	Cable end protector ฉนวนกันไฟรั่วที่ปลายสายไฟ	1	554.99.342
	Cable clip คลิปลายไฟ	2	554.99.330

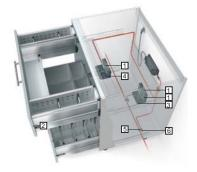
Order reference

Please order the Blum Basic Complete set (554.99.218, 554.99.219) separately.

ข้อแนะนำในการสั่งซื้อ

กรุณาสั่งโครงสร้างหลัก (554.99.218, 554.99.219) แยกต่างหาก

Sink unit ลิ้นชักใต้อ่างล้างจาน



Order reference

Please order the Blum Basic Complete set (554.99.218, 554.99.219) separately.

ข้อแนะนำในการสั่งซื้อ

กรุณาสั่งโครงสร้างหลัก (554.99.218, 554.99.219) แยกต่างหาก


	Quantity set จำนวน ชุด	Cat. No. รหัสสินค้า
Complete set อุปกรณ์ครบชุด	1	554.99.983

	Set components ขุดอุปกรณ์	Quantity จำนวน	Cat. No. รหัสสินค้า
1	Drive unit ชุดขับเคลื่อน	2	554.99.008
2	Distance bumper กันขน	8	554.99.199
3	Attachment bracket 2-tier ตัวรับ 2 ขั้น	1	554.99.010
4	Attachment bracket 1-tier ตัวรับ 1 ขั้น	1	554.99.011
5	Connecting node กล่องข้อต่อสายไฟ	2	554.99.340
6	Cable end protector ฉนวนกันไฟรั่วที่ปลายสายไฟ	2	554.99.342
	Cable clip คลิปสายไฟ	2	554.99.330
	Front stabilisation ตัวรักษาสมดุลย์หน้าบาน	1	558.81.020



Larder unit

ลิ้นชักในตู้สูง



Order reference

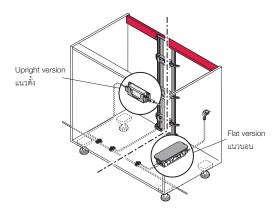
Please order the Blum Basic Complete set (554.99.218, 554.99.219) separately.

ข้อแนะนำในการสั่งซื้อ กรุณาสั่งโครงสร้างหลัก (554.99.218, 554.99.219) แยกต่างหาก

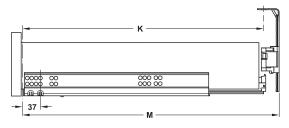
Wiring

การวางระบบสายไฟ

Bracket profile, installation vertical การติดตั้งโปรไฟล์ในแนวตั้ง



Cabinet calculation for drawer depth การคำนวณความลึกกล่องลิ้นชัก



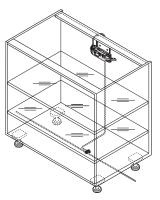
Min. space M = Nominal length + 30 mm ระยะต่ำสุด M = ความยาวราง + 30 มม.

	Quantity set จำนวน ชุด	Cat. No. รหัสสินค้า
Complete set อุปกรณ์ครบชุด	1	554.99.984

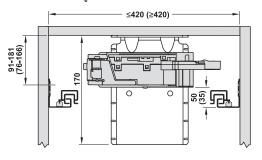
	Set components ชุดอุปกรณ์	Quantity จำนวน	Cat. No. รหัสสินค้า
1	Drive unit ชุดขับเคลื่อน	5	554.99.008
2	Bracket profile without cable โปรไฟล์ไม่มีสายไฟ	1	554.99.116
3	Bracket upper profile attachment โปรไฟล์บน	2	554.99.122
4	Bracket lower profile attachment โปรไฟล์ล่าง	2	554.99.123
5	Connecting node กล่องข้อต่อสายไฟ	1	554.99.340
6	Cable end protector ฉนวนกันไฟรั่วที่ปลายสายไฟ	1	554.99.342
	Cable clip คลิปลายไฟ	2	554.99.330

Attachment bracket, installation above เสริมตัวรับเพื่อติดตั้งจากด้านบน

For single drawers and sink units สำหรับรางลิ้นชักตอนเดียวและรางลิ้นชักใต้ซิงค์



Cabinet calculation for drawer height การคำนวณความสูงกล่องลิ้นชัก



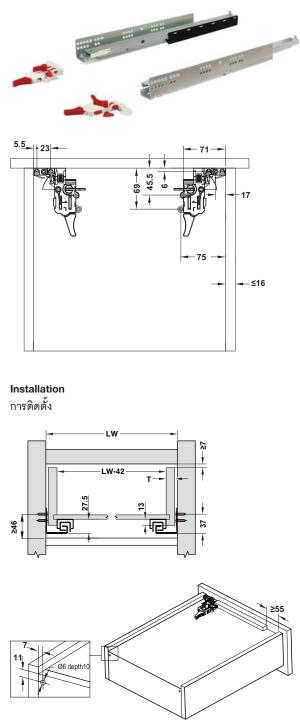
2.56

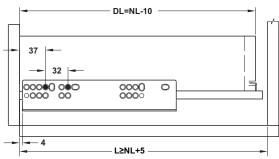


smuso

EPC-Pro, full extension, clip version, self and soft closing function, load bearing capacity up to 30 kg

รางลิ้นชักสองตอนแบบคลิปรุ่น EPC-Pro พร้อมระบบปิดแบบอัตโนมัติและระบบปิดแบบนุ่มนวล รับน้ำหนักได้ไม่เกิน 30 กก.






- 60,000 functional cycles, 30 kg,
 - according to DIN EN 15338 Level 3
- Synchronized smooth running movement
- Integrated self and soft closing
- Adjustable in 3 dimensions (up/down ± 1.5 mm, left/right ± 0.5 mm, front/back ± 1.5 mm)
- ผ่านการทดสอบที่ 60,000 รอบ, 30 กก.
 มาตรฐาน DIN EN 15338 ระดับ 3
- การเลื่อนที่ราบลื่นด้วยระบบ synchronized
- พร้อมระบบปิดอัตโนมัติและระบบปิดแบบนุ่มนวล
- ปรับระดับได้ 3 ทิศทาง
 (ขึ้น/ลง ±1.5 มม., ชัาย/ขวา ±0.5 มม., หน้า/หลัง ±1.5 มม.)
- Material: Steel
- Finish: Pre-galvanized
- Side panel thickness: 16 mm
- Dimensions: Max. drawer width = internal cabinet width 42 mm + 2x drawer side thickness of T = 16 mm
- Assembly and removable with snap-in coupling (clip)
- วัสดุ: เหล็ก
- สี: สี่กัลวาไนซ์
- ความหนาแผงข้าง: 16 มม.
- ขนาด: ลิ้นขักกว้างไม่เกิน = ความกว้างภายในตู้ 42 มม. +
 2x ความหนาแผงข้าง T = 16 มม.
- ประกอบและถอดรางลิ้นขักด้วยอุปกรณ์คลิปล็อคสำหรับรางลิ้นขัก

Drilling pattern

ระยะรูเจาะ



Supplied with

1 Pair of concealed runners

ประกอบด้วย รางลิ้นชัก

1 Pair of clip-on fixing

อุปกรณ์คลิปล็อคสำหรับรางลิ้นชัก 1 คู

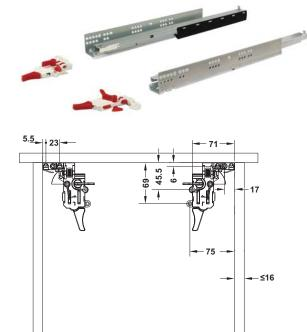
Nominal length NL mm ความยาวราง NL มม.	Drawer length DL mm ความยาวลิ้นขัก DL มม.	Min. cabinet depth L mm ความลึกภายในตู้ อย่าน้อย L มม.	Cat. No. รหัสสินค้า
300	290	305	433.32.071
350	340	355	433.32.072
400	390	405	433.32.073
450	440	455	433.32.074
500	490	505	433.32.075
Packing: 1 pair ขนาดบรรจุ: 1 คู่			



EPC-Pro, full extension, clip version, Tip-On opening function, load bearing capacity up to 30 kg

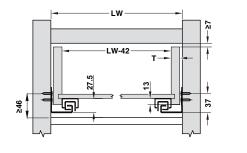
รางลิ้นชักสองตอนรูปแบบคลิปรุ่น EPC-Pro พร้อมระบบเปิดแบบผลัก รับน้ำหนักได้ไม่เกิน 30 กก.

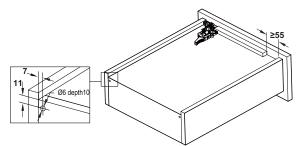


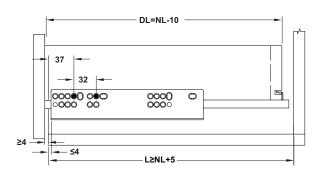


Installation

การติดตั้ง








- 50,000 functional cycles, 30 kg, according to DIN EN 15388 Level 2
- Synchronized smooth running movement
- Integrated push to open mechanism
- Adjustable in 3 dimensions
 (up/down ±1.5 mm, left/right ±0.5 mm, front/back ±1.5 mm)
- ผ่านการทดสอบที่ 50,000 รอบ, 30 กก.
 มาตรฐาน DIN EN 15388 ระดับ 2
- การเลื้อนที่ราบลื่นด้วยระบบ synchronized
- พร้อมระบบเปิดแบบผลัก
- ปรับระดับได้ 3 ทิศทาง (ขึ้น/ลง ±1.5 มม., ซ้าย/ขวา ±0.5 มม., หน้า/หลัง ±1.5 มม.)
- Material: Steel
- Finish: Pre-galvanized
- Side panel thickness: 16 mm
- Dimensions: Max. drawer width = internal cabinet width 42 mm + 2x drawer side thickness of T = 16 mm
- Assembly and removable with snap-in coupling (clip)
- ผ่านการทดสอบที่ 50,000 รอบ, 30 กก.
 มาตรฐาน DIN EN 15388 ระดับ 2
- การเลื้อนที่ราบลื่นด้วยระบบ synchronized
- พร้อมระบบเปิดแบบผลัก
- ปรับระดับได้ 3 ทิศทาง
 - (ขึ้น/ลง ±1.5 มม., ซ้าย/ขวา ±0.5 มม., หน้า/หลัง ±1.5 มม.)

Drilling pattern



Supplied with

ประกอบด้วย

Pair of concealed runners
 Pair of clip-on fixing

รางลิ้นขัก 1 คู่ อปกรณ์คลิปล็อคสำหรับรางลิ้นขัก 1 ค่

	9		ข
Nominal length NL mm ความยาวราง NL มม.	Drawer length DL mm ความยาวลิ้นขัก DL มม.	Min. cabinet depth L mm ความลึกภายในตู้ อย่างน้อย L มม.	Cat. No. รหัสสินค้า
300	290	305	433.32.171
350	340	355	433.32.172
400	390	405	433.32.173
450	440	455	433.32.174
500	490	505	433.32.175
Packing: 1 pair			

ขนาดบรรจุ: 1 คู่

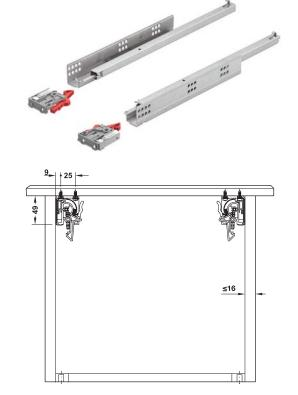


smuso

X

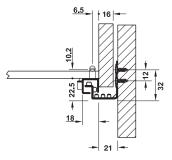
EPC-Plus Single extension, clip version, load bearing capacity 25 kg, self and soft closing

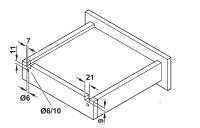
รางลิ้นชักตอนเดียวระบบคลิปรุ่น EPC-Plus รับน้ำหนักได้ไม่เกิน 25 กก. ระบบปิดแบบอัตโนมัติและปิดแบบนุ่มนวล

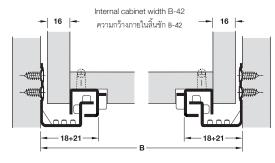




การติดตั้ง



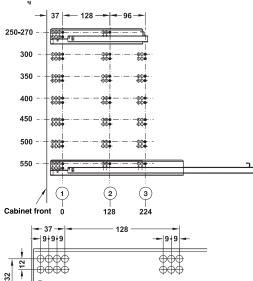




- Dust protected soft-closing mechanism
- มีระบบป้องกันฝุ่นสำหรับกลไกการปิดแบบนุ่มนวล
- Material: Steel
- Finish: Pre-galvanized
- Dimensions: Max. drawer width = internal cabinet width 42 mm + 2x drawer side thickness of T = 16 mm
- Soft closing system
- Assembly and removal with snap-in coupling (clip)
- วัสดุ: เหล็ก
- สี: สี่กัลวาไนซ์
- ขนาด: ลิ้นขักกว้างไม่เกิน = ความกว้างภายในลิ้นขัก 42 มม. +
 2x ความหนาแผงข้าง T = 16 มม.
- ระบบปิดแบบนุ่มนวล
- ประกอบและถอดออกด้วยอุปกรณ์คลิปล็อค

Drilling pattern

ระยะรูเจาะ



Drawer length mm ความยาว ลิ้นขัก มม.	Min. cabinet depth mm ความลึกภายในตู้ อย่างน้อย มม.	Extension length mm ระยะดึง มม.	Runners + clips รางลิ้นขัก และคลิป
250	268	159	433.03.000
300	318	209	433.03.002
350	368	259	433.03.003
400	418	289	433.03.004
450	468	339	433.03.005
500	518	389	433.03.006

Packing: 1 pair ขนาดบรรจุ: 1 คู่

	HOSPA Ø 3.5 VARIANTA © 5
Clip for snap-in coupling (single extension)	Cat. No.
อุปกรณ์คลิปสำหรับรางลิ้นชักระบบตอนเดียว	รหัสสินค้า
For screw fixing	433.03.090
สำหรับติดตั้งด้วยสกรู	
Packing: 1 pair	
ขนาดบรรจุ: ได่	

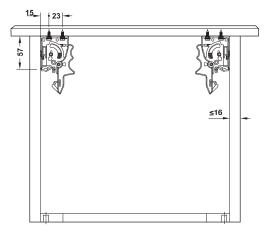
2



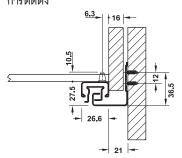
EPC-Plus Full extension, clip version, load bearing capacity 30 kg, self and soft closing

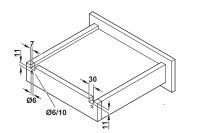
รางลิ้นชักสองตอนระบบคลิปรุ่น EPC-Plus รับน้ำหนักได้ไม่เกิน 30 กก. ระบบปิดแบบอัตโนมัติและปิดแบบนุ่มนวล

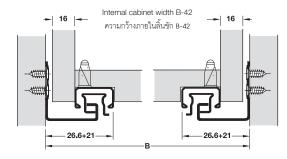




Installation การติดตั้ง



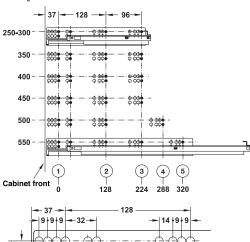




- Dust protected soft-closing mechanism
- มีระบบป้องกันฝุ่นสำหรับกลไกการปิดแบบนุ่มนวล •
- Material: Steel
- Finish: Pre-galvanized
- Dimensions: Max. drawer width = internal cabinet width 42 mm + 2x drawer side thickness of T = 16 mm
- Soft closing system
- Assembly and removal with snap-in coupling (clip)
- วัสดุ: เหล็ก
- สี: สี่กัลวาไนซ์
- ขนาด: ลิ้นขักกว้างไม่เกิน = ความกว้างภายในลิ้นขัก 42 มม. + 2x ความหนาแผงข้าง T = 16 มม.
- ระบบปิดแบบนุ่มนวล
- ประกอบและถอดออกด้วยอุปกรณ์คลิปล็อค

Drilling pattern

ระยะรูเจาะ



Ðđ

Drawer length mm ความยาวลิ้นขัก มม.	Min. cabinet depth mm ความลึกภายในตู้ อย่างน้อย มม.	Extension length mm ระยะดึง มม.	Runners + clips รางลิ้นชัก และคลิป
250	268	215	433.03.100
300	318	288	433.03.102
350	368	338	433.03.103
400	418	388	433.03.104
450	468	438	433.03.105
500	518	488	433.03.106

Packing: 1 pair ขนาดบรรจุ: 1 คู่

36.5(35*)

	USPA VARIANTA 0 3.5
Clip for snap-in coupling (full extension) อุปกรณ์คลิปสำหรับรางลิ้นขักระบบสองตอน	Cat. No. รหัสสินค้า
For screw fixing สำหรับติดตั้งด้วยสกรู	433.03.190
Packing: 1 pair	

 \bigcirc

ขนาดบรรจะ 1 คู่

smuso

Δ

EPC-Plus, full extension, clip version, Tip-On opening function, load bearing capacity up to 30 kg

⊢≤16

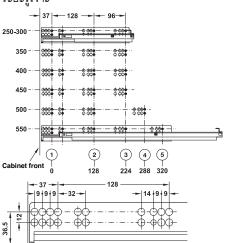
รางลิ้นขักสองตอนรูปแบบคลิปรุ่น EPC-Plus พร้อมระบบเปิดแบบผลักรับน้ำหนักได้ไม่เกิน 30 กก.



- Finish: Pre-galvanized
- Dimensions: Max. drawer width = internal cabinet width -42mm
 + 2x drawer side thickness of T = 16 mm
- Adjustability: 3 dimensions (up/down 0-3mm, left/right ±1mm, front/back 0-3mm)
- Assembly and removable with snap-in coupling (clip)
- วัสดุ:เหล็ก
- สี: สี่กัลวาไนซ์
- ขนาด: ลิ้นชักกว้างไม่เกิน = ความกว้างภายในลิ้นชัก 42 มม. + 2x
 ความหนาแผงข้าง T=16 มม.
- การปรับระดับ: 3 ทิศทาง (ขึ้น/ลง 0-3มม., ซ้าย/ขวา ± 1มม., หน้า/หลัง 0-3 มม.)
- ประกอบและถอดรางลิ้นชักด้วยอุปกรณ์คลิปล็อคสำหรับรางลิ้นชัก

Drilling pattern





Supplied with

1 Pair of concealed runners, 1 Pair of clips

ประกอบด้วย

รางลิ้นขัก 1 คู่, อุปกรณ์คลิปล็อคสำหรับรางลิ้นขัก 1 คู่

Drawer length DL mm ความยาวลิ้นขัก DL มม.	Min. cabinet depth L mm ความลึกอย่าง น้อยของลิ้นชัก ภายในตู้ L มม.	Extension length mm ระยะดึง มม.	Cat. No. รหัสสินค้า
300	318	282	433.03.132
350	368	332	433.03.133
400	418	382	433.03.134
450	468	432	433.03.135
500	518	482	433.03.136
Packing: 1 pair			

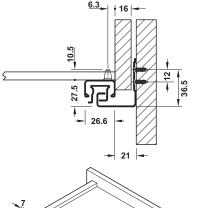
ขนาดบรรจุ: 1 คู่

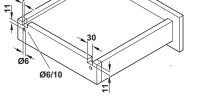
	<u> </u>
Clip (Spare part) อุปกรณ์คลิปล็อค (อะไหล่)	Cat. No. รหัสสินค้า
For screw fixing สำหรับติดตั้งด้วยสกรู	433.03.191
Packing: 1 pair ขนาดบรรร: 1 ค่	

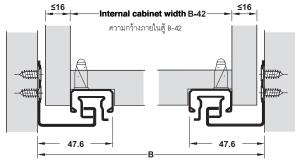


32

- 21-







HÄFELE

TIP-ON





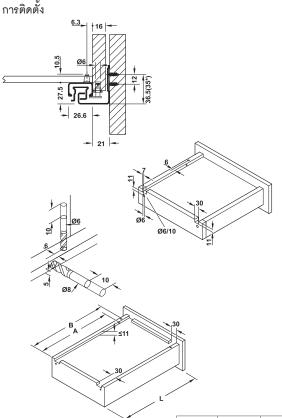
EPC-Plus Full extension, pin version, load bearing capacity 30 kg, self and soft closing

รางลิ้นชักสองตอนระบบพินรุ่น EPC-Plus รับน้ำหนักได้ไม่เกิน 30 กก. ระบบปิดแบบอัตโนมัติและปิดแบบนุ่มนวล

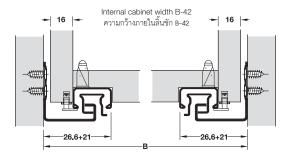
smuso



Installation



Lmm	A mm	B mm
L มม.	A มม.	B มม.
250	185	205
300	235	255
350	285	305
400	335	355
450	385	405
500	435	455



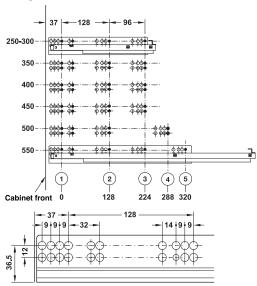
• Dust protected soft-closing mechanism

มีระบบป้องกันฝุ่นสำหรับกลไกการปิดแบบนุ่มนวล

- · Material: Steel
- Finish: Pre-galvanized
- Dimensions: Max. drawer width = internal cabinet width 42 mm + 2x drawer side thickness of T = 16 mm
- Soft closing system
- วัสดุ: เหล็ก
- สี: สี่กัลวาไนซ์
- ขนาด: ลิ้นชักกว้างไม่เกิน = ความกว้างภายในลิ้นชัก 42 มม. + 2x ความหนาแผงข้าง T = 16 มม.
- ระบบปิดแบบนุ่มนวล

Drilling pattern

ระยะรูเจาะ





Drawer length DL mm ความยาวลิ้นขัก DL มม.	Min. cabinet depth L mm ความลึกอย่าง น้อยของลิ้นชัก ภายในตู้ L มม.	Extension length mm ระยะดึง มม.	Cat. No. รหัสสินค้า
250	268	238	433.03.120
300	318	288	433.03.122
350	368	338	433.03.123
400	418	388	433.03.124
450	468	438	433.03.125
500	518	488	433.03.126
Packing: 6 pair			

ขนาดบรรจะ 6 คู่

2

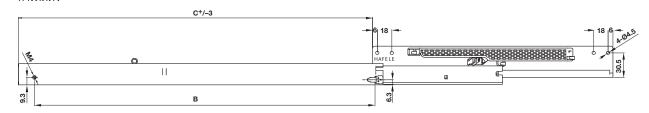


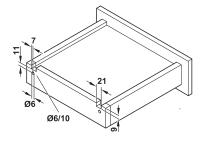
EPC-Plus Bottom mounted full extension, load bearing capacity 30 kg, self and soft closing

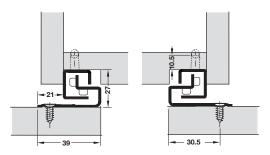
รางลิ้นชักแบบรับใต้สองตอ[้]นรุ่น EPC-Plus รับน้ำหนักได้ไม่เกิน 30 กก. พร้อมระบบปิดแบบอัตโนมัติและปิดแบบนุ่มนวล



การติดตั้ง







Nominal length mm ความยาว ลิ้นชัก มม.	Hole distance B mm ระยะรูเจาะ B มม.	Min. cabinet depth mm ความลึกอย่าง น้อยของลิ้นขัก ภายในตู้ มม.	Extension length C mm ระยะดึง C มม.	Cat. No. รหัสสินค้า
450	425	468	442	433.03.155
500	475	518	492	433.03.156
Packing: 1 pair				

ขนาดบรรจะ 1 คู่



2

FineLine MosaiQ Drawers & Pull-Outs

Who would have thought that the inside of drawers and pull-outs could be so tidy, functional and individual - FineLine MosaiQ is fun to plan and work with. Made with a material mix of warmly attractive wood and fine metal, the range creates a contemporary, high-end look and a balanced, visual link to carefully chosen kitchen fronts.

เคยคิดไหมว่า ลิ้นซักของเรา เวลาที่ดึงออกมาจะดูเป็นระเบียบเรียบร้อยได้อย่างไร - การจัดเก็บแยกเป็นสัดส่วนสวยงาม เราขอนำเสนอ FineLine MosaiQ เป็นส่วนหนึ่งของการรังสรรค์งานขิ้นนี้ ด้วยวัสดุที่ผสมผสานกันอย่างลงตัวระหว่างไม้และโลหะผสม ให้ความหรูหราร่วม สมัยเหมาะกับการนำมาใช้งานในห้องครัวเป็นอย่างยิ่ง เพื่อสร้างความเป็นระเบียบเรียบร้อยและความสวยงาม



FineLine MosaiQ – outstanding versatile. FineLine MosaiQ – ความหลากหลายที่โดดเด่น

We reserve the right to alter specifications without notice (HTH Design Kitchen Fittings Catalogue 2022). บริษัทฯ ขอสงวนการเปลี่ยนแปลงรายละเอียดโดยมิได้มีการแจ้งล่วงหน้า (HTH อุปกรณ์ภายในห้องครัว 2565).

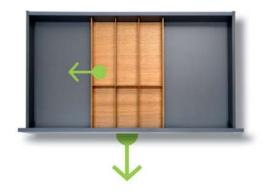
2.65



Flexible dividers - the advantages are obvious

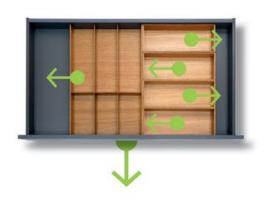
อุปกรณ์กั้นช่องปรับได้ตามต้องการ

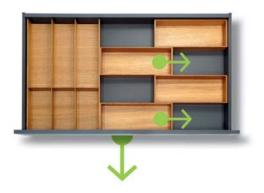




The FineLine MosaiQ organizer elements can be combined and arranged to exactly suit the end-user's requirements. They can be rearranged in minutes to accommodate changed circumstances. And it's easy to add special extra components such as foil roll holders, spice jar inserts and knife blocks.

FineLine MosaiQ การจัดวางสิ่งของร่วมกับการจัดการข่องจัดเก็บอื่นๆ ภายใน ลิ้นซักที่มีอยู่ได้อย่างเหมาะสม ลงตัว ตอบสนองความต้องการใช้งานเพียงใช้ เวลาไม่กี่นาทีก็สามารถทำให้รูปแบบเปลี่ยนไป อุปกรณ์ต่างๆ ก็จะจัดเก็บอย่าง เป็นระเบียบเรียบร้อย เช่น ม้วนกระดาษฟอยล์ กล่องใส่เครื่องเทศและกล่องใส่มีด








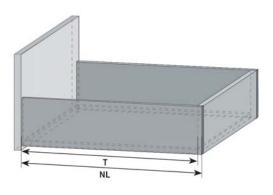






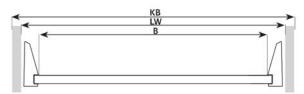
Multifunctional Inserts – the best parts inside.

อุปกรณ์จัดเก็บที่หลากหลาย - เป็นอุปกรณ์จัดเก็บภายในที่ดีที่สุด



KB LW B Slanted drawer boxes

Straight drawer boxes



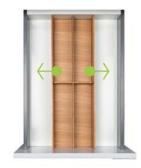
The best feature is that these modular and variable elements can be combined in many different ways and fit into both straight and slanted drawer boxes. The system is designed for drawer depths from 500 to 650 mm and fits drawers and pull-outs from all major kitchen manufacturers.

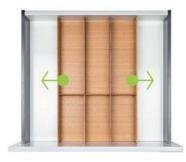
คุณลักษณะที่ดีที่สุด คือ รูปแบบอุปกรณ์สามารถปรับเปลี่ยนตามการใช้งานจริง - สามารถผนวกกันในหลายรูปแบบและจัดวางในพื้นที่ว่าง ในลิ้นชัก ซึ่งออกแบบมาสำหรับความลึกของลิ้นชักตั้งแต่ 500 ถึง 650 มม. เหมาะสมกับลิ้นชักบานดึง



FineLine MosaiQ Fittings อุปกรณ์จัดเก็บในลิ้นชัก FineLine MosaiQ

- Material: Oak wood
- วัสดุ: ไม้โอ๊ค











Dimension (W x D x H) mm ขนาด (ก x ล x ส) มม.	Cabinet width mm ความกว้างหน้าบานตู้ มม.	Cat.No รหัสสินค้า
152 x 472 x 49	400/500	556.05.400
Packing: 1 set		

ขนาดบรรจุ: 1 ชุด

Dimension (W x D x H) mm ขนาด (ก x ล x ส) มม.	Cabinet width mm ความกว้างหน้าบานตู้ มม.	Cat.No รหัสสินค้า
300 x 472 x 49	600	556.03.400
Packing: 1 set		
ขนาดบรรจุ: 1 บุด		

Dimension (W x D x H) mm ขนาด (ก x ล x ส) มม.	Cabinet width mm ความกว้างหน้าบานตู้ มม.	Cat.No รหัสสินค้า
452 x 472 x 49	800	556.05.425

L Packing: 1 set ขนาดบรรจุ: 1 ชุด

Dimension (W x D x H) mm ขนาด (ก x ล x ส) มม.	Cabinet width mm ความกว้างหน้าบานตู้ มม.	Cat.No รหัสสินค้า
600 x 472 x 49	900	556.05.416
Packing: 1 set		

ขนาดบรรจุ: 1 ชุด

Dimension (W x D x H) mm ขนาด (n x ล x ส) มม.	Cabinet width mm ความกว้างหน้าบานตู้ มม.	Cat.No รหัสสินค้า
688 x 472 x 49	1,000/1,200	556.05.426
Packing: 1 set		

ขนาดบรรจุ: 1 ชุด



FineLine MosaiQ Fittings อุปกรณ์จัดเก็บในลิ้นชัก FineLine MosaiQ

- Material: Oak wood
- วัสดุ: ไม้โอ๊ค



Dimension (W x D x H) mm	Cat.No
ขนาด (ก x ล x ส) มม.	รหัสสินค้า
152 x 472 x 49	556.05.421
Packing: 1 pc.	

. แรงสาย. 1 pc. ขนาดบรรจุ: 1 ขึ้น



Dimension (W x D x H) mm	Cat.No
ขนาด (ก x ล x ส) มม.	รหัสสินค้า
152 x 472 x 49	556.05.423
Packing: 1 pc.	

ขนาดบรรจุ: 1 ขึ้น



Dimension (W x D x H) mm	Cat.No
ขนาด (ก x ล x ส) มม.	รหัสสินค้า
152 x 472 x 49	556.05.422
Packing: 1 pc	

Packing: 1 pc. ขนาดบรรจุ: 1 ขึ้น



Dimension (W x D x H) mm	Cat.No	
ขนาด (ก x ล x ส) มม.	รหัสสินค้า	
300 x 472 x 49	556.03.400	
Packing: 1 pc. ขนาดบรรจ: 1 ขึ้น		
ขนาดบรรจุ: 1 ขึ้น		



Dimension (W x D x H) mm	Cat.No
ขนาด (ก x ล x ส) มม.	รหัสสินค้า
152 x 472 x 49	556.05.400
Packing: 1 pc	

ขนาดบรรจุ: 1 ชิ้น



Dimension (W x D x H) mm	Cat.No	
ขนาด (ก x ล x ส) มม.	รหัสสินค้า	
236 x 236 x 49	556.05.424	
Packing: 1 pc.		



Dimension (W x D x H) mm	Cat.No รหัสสินค้า
ขนาด (ก x ล x ส) มม.	
300 x 117.5 x 49	556.03.440

Packing: 1 pc. ขนาดบรรจุ: 1 ขึ้น






Dimension (W x D x H) mm	Cat.No
ขนาด (ก x ล x ส) มม.	รหัสสินค้า
13.5 x 40 x 12	556.08.950

Packing: 1 pc. ขนาดบรรจุ: 1 ขึ้น



Pre-configured sets

ผสมผสานการจัดเก็บอย่างลงตัว





Drawer for pull-out plates organizer ถาดวางจานในลิ้นขัก



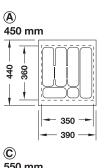
- Material: Bamboo and aluminium
- Version: For 900 mm drawer width
- Features: Distance adjustable 'soft-landing' posts on base board to fit plate size in use and provides secure storage to plates, dishes and pots
- วัสดุ: ไม้ไผ่และอะลูมิเนียม
- รูปแบบ: ที่เก็บจานสำหรับลิ้นชักกว้าง 900 มม.
- คุณสมบัติ: สามารถปรับตำแหน่งของเสาภายในถาดให้เหมาะสมกับ ขนาดของภาชนะและล็อกภาชนะให้อยู่ในตำแหน่ง

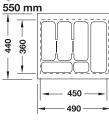
Finish	Dim. (W x D x H) mm	Cat. No.
สี	ขนาด (ก x ล x ส) มม.	รหัสสินค้า
Natural colour สีธรรมชาติ	805 x 472 x 182	556.43.070

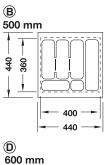
Packing: 1 pc. ขนาดบรรจุ: 1 ขึ้น

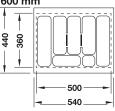
Cutlery insert ถาดเครื่องครัว











- Material: Plastic
- Version: With wide edge for cutting to exact drawer size
- For carcase depht: max. 500 mm
- Height: 54 mm
- Material thickness: 2.5 mm
- วัสดุ: พลาสติก
- รูปแบบ: พร้อมขอบกว้างสำหรับตัดเพื่อให้ได้ขนาดกับลิ้นชัก
- ความลึกของตู้: ไม่เกิน 500 มม.
- ความสูง: 54 มม.
- ความหนาของวัสดุ: 2.5 มม.

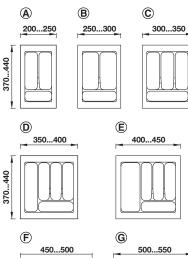
	For cabinet width mm สำหรับตู้กว้าง	White grainted สีขาว
	450	556.62.604
₿	500	556.62.605
©	550	556.62.606
D	600	556.62.607

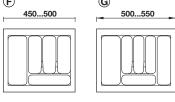
Packing: 1 pc. ขนาดบรรจุ: 1 ขึ้น



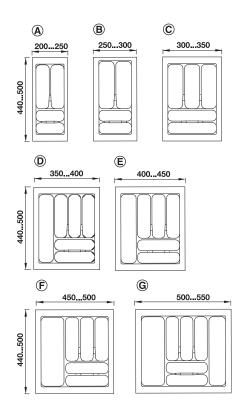
ถาดเครื่องครัว







370...440



- Material: Polypropylene
- Colour: White grained
- Version: With wide edge for cutting to exact drawer size
- For carcase depth: max. 500 mm
- Height: 50 mm
- Material thickness: 2.5 mm
- วัสดุ: โพลิโพรไพลีน
- สี: สีขาว
- รูปแบบ: พร้อมขอบกว้างสำหรับตัด เพื่อให้ได้ขนาดกับลิ้นชัก
- ความลึกของตู้: ไม่เกิน 500 มม.
- ความสูง: 50 มม.
- ความหนาของวัสดุ: 2.5 มม.

	For cabinet width mm สำหรับตู้กว้าง มม.	Cat. No. รหัสสินค้า
(A)	300	556.84.741
B	350	556.84.742
©	400	556.84.743
\bigcirc	450	556.84.744
Đ	500	556.84.745
Ð	550	556.84.746
G	600	556.84.747

Packing: 1 pc. ขนาดบรรจุ: 1 ขึ้น

- Material: Polypropylene
- Colour: White grained
- Version: With wide edge for cutting to exact drawer size
- For carcase depth: max. 600 mm
- Height: 50 mm
- Material thickness: 2.5 mm
- วัสดุ: โพลิโพรไพลีน
- สี: สีขาว
- ฐปแบบ: พร้อมขอบกว้างสำหรับตัด เพื่อให้ได้ขนาดกับลิ้นชัก
- ความลึกของตู้: ไม่เกิน 600 มม.
- ความสูง: 50 มม.
- ความหนาของวัสดุ: 2.5 มม.

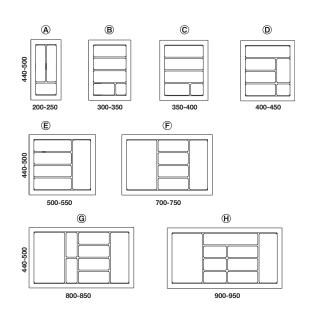
	For cabinet width mm สำหรับตู้กว้าง มม.	Cat. No. รหัสสินค้า
\bigcirc	300	556.84.701
B	350	556.84.702
C	400	556.84.703
\bigcirc	450	556.84.704
E	500	556.84.705
Đ	550	556.84.706
G	600	556.84.707
Packi	ng: 1 pc.	

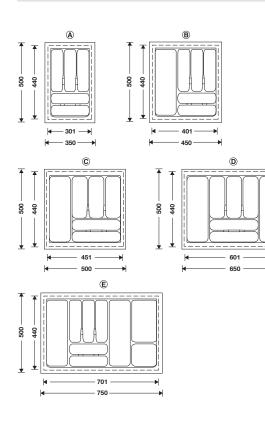
ขนาดบรรจุ: 1 ขึ้น



ถาดเครื่องครัว







- Material: Polypropylene
- Version: Deep-drawn from panel material, with wide edge for cutting to exact drawer size
- For carcase depth: Max. 600 mm
- Height: 50 mm
- Material thickness: 2.5 mm
- วัสดุ: โพลิโพรไพลีน
- รูปแบบ: แบบคว้านพร้อมขอบกว้าง สำหรับตัดเพื่อให้ได้ขนาดกับลิ้นชัก
- ความลึกของตู้: ไม่เกิน 600 มม.
- ความสูง: 50 มม.
- ความหนาของวัสดุ: 2.5 มม.

	For cabinet width mm สำหรับตู้กว้าง มม.	Width mm ความกว้าง มม.	White grained สีขาว	Silver grey สีเทาเงิน	
(A)	300	200-250	556.84.761	556.84.561	
B	400	300-350	556.84.763	556.84.563	
C	450	350-400	556.84.764	556.84.564	
\bigcirc	500	400-450	556.84.765	556.84.565	
Ð	600	500-550	556.84.767	556.84.567	
Ð	800	700-750	556.84.769	556.84.569	
G	900	800-850	556.84.770	556.84.570	
Θ	1,000	900-950	556.84.771	556.84.571	
Packi	Packing: 1 pc.				

ขนาดบรรจุ: 1 ขึ้น

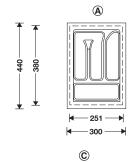
- Material: Plastic
- Colour: Aluminium silver
- Version: With wide edge for cutting to exact drawer size
- For carcase depth: Max. 600 mm
- Height: 50 mm
- Material thickness: 2.5 mm
- วัสดุ: พลาสติก
- สี: สี่เงินอะลูมิเนียม
- รูปแบบ: พร้อมขอบกว้างสำหรับตัด เพื่อให้ได้ขนาดกับลิ้นชัก
- ความลึกของตู้: ไม่เกิน 600 มม.
- ความสูง: 50 มม.
- ความห[้]นาของวัสดุ: 2.5 มม.

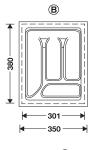
	For cabinet width mm	Cat. No.
	สำหรับตู้กว้าง มม.	รหัสสินค้า
(A)	400	556.84.503
B	500	556.84.505
Ô	550	556.84.506
\bigcirc	700	556.84.508
Ð	800	556.84.509
Packing: 1 pc,		

ขนาดบรรจุ: 1 ขึ้น



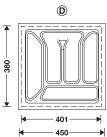
ถาดเครื่องครัว

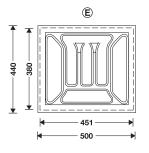




4

440

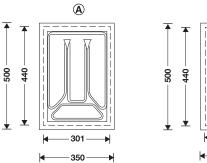


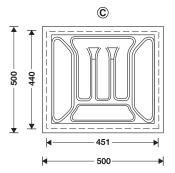


351

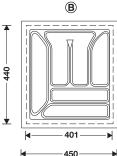
400

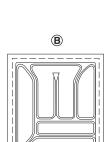
k





2.74





- Material: Plastic
- Colour: White grained
- Version: With wide edge for cutting to exact drawer size
- For carcase depth: Max. 500 mm
- Height: 50 mm
- Material thickness: 2.5 mm
- วัสดุ: พลาสติก
- สี: สี่ขาว
- รูปแบบ: พร้อมขอบกว้างสำหรับตัด เพื่อให้ได้ขนาดกับลิ้นชัก
- ความลึกของตู้: ไม่เกิน 500 มม.
- ความสูง: 50 มม.
- ความห[้]นาของวัสดุ: 2.5 มม.

	For cabinet width mm สำหรับตู้กว้าง มม.	Cat. No. รหัสสินค้า
\bigcirc	350	556.85.735
B	400	556.85.740
C	450	556.85.745
\bigcirc	500	556.85.750
Đ	550	556.85.755

Packing: 1 pc. ขนาดบรรจุ: 1 ขึ้น

- Material: Plastic
- Colour: White grained
- Version: With wide edge for cutting to exact drawer size •
- For carcase depth: Max. 600 mm
- Height: 50 mm
 - Material thickness: 2.5 mm
 - วัสดุ: พลาสติก
 - สี: สี่ขาว
 - รูปแบบ: พร้อมขอบกว้างสำหรับตัด เพื่อให้ได้ขนาดกับลิ้นชัก •
 - ความลึกของตู้: ไม่เกิน 600 มม.
- ความสูง: 50 มม. •
- ความหนาของวัสดุ: 2.5 มม.

	For cabinet width mm สำหรับตู้กว้าง มม.	Cat. No. รหัสสินค้า
(A)	400	556.86.740
B	500	556.86.750
©	550	556.86.755

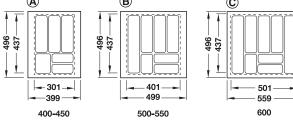
Packing: 1 pc. ขนาดบรรจุ: 1 ขึ้น

440-380

¥



ถาดเครื่องครัว



- Material: Plastic (injection moulded)
- Colour: White
- Version: Deep-drawn from panel material, with wide edge for cutting to exact drawer size
- For carcase depth: Max. 600 mm
- Height: 50 mm
- Material thickness: 2.5 mm
- วัสดุ: พลาสติก (แบบหล่อแม่พิมพ์)
- สี: สี่ขาว
- รูปแบบ: แบบคว้านพร้อมขอบกว้าง สำหรับตัดเพื่อให้ได้ขนาดกับลิ้นชัก
- ความลึกของตู้: ไม่เกิน 600 มม.
- ความสูง: 50 มม.
- ความห[้]นาของวัสดุ: 2.5 มม.

	For cabinet width mm สำหรับตู้กว้าง มม.	Cat. No. รหัสสินค้า
(A)	400–450	556.60.761
B	500–550	556.60.770
©	600	556.60.789

Packing: 1 pc. ขนาดบรรจุ: 1 ขึ้น



We reserve the right to alter specifications without notice (HTH Design Kitchen Fittings Catalogue 2022). บริษัทฯ ขอสงวนการเปลี่ยนแปลงรายละเอียดโดยมิได้มีการแจ้งล่วงหน้า (HTH อุปกรณ์ภายในห้องครัว 2565).



Anti-slide sheet

แผ่นรองกันลื่น





Light grey สีเทาอ่อน

- Material: PVC
- Thickness: 1.5 mm
- Area of application: For lining the bottom of the drawer
- วัสดุ: PVC
- ความหนา: 1.5 มม.
- ลักษณะการใช้งาน: สำหรับวางที่พื้นลิ้นชัก

For Alto, 19 mm side panel cabinet thickness

สำหรับ Alto, ความหนาแผงข้างตู้ 19 มม.

Colour สี	Cabinet width mm สำหรับตู้ขนาด	Dim. (W x D) mm ขนาด (ก x ล)	Cat. No. รหัสสินค้า
	มม.	มม.	
Light gery	400	279 x 475	544.14.670
สีเทาอ่อน	500	379 x 475	544.14.672
	600	479 x 475	544.14.674
	800	679 x 475	544.14.676
	900	779 x 475	544.14.678
	1,000	879 x 475	544.14.680
White	400	279 x 475	544.14.770
สีขาว	500	379 x 475	544.14.772
	600	479 x 475	544.14.774
	800	679 x 475	544.14.776
	900	779 x 475	544.14.778
	1,000	879 x 475	544.14.780

Packing: 1 pc. ขนาดบรรจุ: 1 ขึ้น

For Alto-S, 19 mm side panel cabinet thickness

สำหรับ Alto-S, ความหนาแผงข้างตู้ 19 มม.

Colour สี	Cabinet width mm สำหรับตู้ขนาด มม.	Dim. (W x D) mm ขนาด (ก x ล) มม.	Cat. No. รหัสสินค้า
Light gery	400	324 x 475	544.14.671
สีเทาอ่อน	500	424 x 475	544.14.673
	600	524 x 475	544.14.675
	800	724 x 475	544.14.677
	900	824 x 475	544.14.679
	1,000	924 x 475	544.14.681
White	400	324 x 475	544.14.771
สีขาว	500	424 x 475	544.14.773
	600	524 x 475	544.14.775
	800	724 x 475	544.14.777
	900	824 x 475	544.14.779
	1,000	924 x 475	544.14.781

Packing: 1 pc. ขนาดบรรจุ: 1 ขึ้น

For general drawers สำหรับลิ้นชักทั่วไป

Colour สี	Dim. (W x D) mm ขนาด (ก x ล) มม.	Cat. No. รหัสสินค้า
Light gery	800 x 500	544.14.682
สีเทาอ่อน	1,200 x 500	544.14.683
White	800 x 500	544.14.782
สีขาว	1,200 x 500	544.14.783
Packing: 1 pc.		

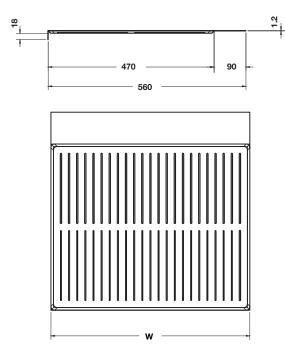
า acking. 1 pc. ขนาดบรรจุ: 1 ขึ้น



Undersink liners

แผ่นกันน้ำหยดใต้อ่างล้างจาน





- Material: Plastic
- Colour: Grey
- Installation depth: 560 mm
- Material thickness: 1.2 mm
- For protection of under sink cabinet against damage caused by a water leak
- With lip to cover front edge cabinet
- Can be cut to length
- วัสดุ: พลาสติก
 สี: สีเทา
- ความลึกภายในตู้ไม่เกิน: 560 มม.
- ความหนาวัสดุ: 1.2 มม.
 เพื่อป้องกันความเสียหายของพื้นตู้ กรณีน้ำรั่วจากใต้อ่างล้างจาน
 มีขอบพลาสติกป้องกันขอบไม้ด้านหน้าตู้
- สามารถตัดได้

For 16 mm side panel cabinet thickness

สำหรับความหนาแผงข้างตู้ 16 มม.

Cabinet width mm	Dim. (W x D x H) mm	Cat. No.
สำหรับตู้ขนาด มม.	ขนาด (ก x ล x ส) มม	รหัสสินค้า
400	367 x 560 x 25	544.14.541
500	467 x 560 x 25	544.14.543
600	567 x 560 x 25	544.14.545
800	767 x 560 x 25	544.14.547
900	867 x 560 x 25	544.14.549
1,000	967 x 560 x 25	544.14.551
1,200	1,167 x 560 x 25	544.14.553
Packing: 1 pc		

Packing: 1 pc. ขนาดบรรจุ: 1 ขึ้น

For 19 mm side panel cabinet thickness สำหรับความหนาแผงข้างตู้ 19 มม.

Cabinet width mm สำหรับตู้ขนาด มม.	Dim. (W x D x H) mm ขนาด (ก x ล x ส) มม.	Cat. No. รหัสสินค้า
400	361 x 560 x 25	544.14.540
500	461 x 560 x 25	544.14.542
600	561 x 560 x 25	544.14.544
800	761 x 560 x 25	544.14.546
900	861 x 560 x 25	544.14.548
1,000	961 x 560 x 25	544.14.550
1,200	1,161 x 560 x 25	544.14.552

Packing: 1 pc. ขนาดบรรจุ: 1 ขึ้น



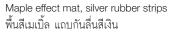
Insert mat with strips แผ่นรองพื้นพร้อมแถบกันลื่น



Silver grained mat, black rubber strips พื้นสีเงิน แถบกันลื่นสีดำ









Wenge effect mat, black rubber strips พื้นสีไม้เข้ม แถบกันลื่นสีดำ

- Material: Plastic and rubber
- Version: Insert mat with non-slip rubber strips, can be cut to fit any length and width
- วัสดุ: พลาสติก และยาง
 รูปแบบ: แผ่นรองพื้นลิ้นขักพร้อมแถบกันลื่น, สามารถตัดให้ได้ตาม ขนาดที่ต้องการ

Finish สี	Dim. (L x W) mm ขนาด (ย x ก) มม.	Cat. No. รหัสสินค้า
Silver grained mat, black rubber strips	510 x 600	547.96.567
พื้นสีเงิน แถบกันลื่นสีดำ	810 x 600	547.96.577
Maple effect map, silver rubber strips	510 x 600	547.96.167
พื้นสีเมเบิ้ล แถบกันลื่นสีเงิน	810 x 600	547.96.177
Wenge effect mat, black rubber strips	510 x 600	547.96.767
พื้นสีไม้เข็ม แถบกันลื่นสีดำ	810 x 600	547.96.777

Packing: 1 pc. ขนาดบรรจุ: 1 ขึ้น



Drawer divider system

ระบบถาดเก็บของในลิ้นชัก







- Material: Stainless steel lengthways dividers and tray, plastic side panels and crossways dividers
- Finish: Lengthways dividers and trays brushed, side panels and crossways dividers grey
- Nominal length: 470 mm
- Height: 64 mm
- For carcase width: 275-1,200 mm
- For carcase depth: 500 mm
- วัสดุ: ที่กั้นตามยาวและถาดสแตนเลส ที่กั้นแนวขวางและแผงข้าง พลาสติก
- สี: ที่กั้นตามยาวและถาด สีสแตนเลสปัดด้าน ที่กั้นแนวขวางและ แผงข้างสีเทา
- ความยาวของแผง: 470 มม.
- ความสูงของแผง: 64 มม.
 ความกว้างของตู้: 275 1,200 มม.
 ความลึกของตู้: 500 มม.

Cutlery insert and divider ที่กั้นและกล่องใส่ถาดเครื่องครัว	Width mm ความกว้าง มม.	Cat. No. รหัสสินค้า
	103	556.38.012
	280	556.38.052
	200	556.38.032
	297	556.38.072

L Packing: 1 pc. ขนาดบรรจุ: 1 ขึ้น

Accessories อุปกรณ์เสริม	Length mm ความยาว มม.	Cat. No. รหัสสินค้า
Trays, 88 mm wide ถาด กว้าง 88 มม.		
Mr.	176	556.38.202
	264	556.38.203

Packing: 1 pc. ขนาดบรรจุ: 1 ขึ้น

2



CHAPTER

OB

Hanging Cabinet & Accessories ตู้ลอยและอุปกรณ์สำหรับตู้ลอย





Cabinet connection

การเชื่อมต่อของตู้

Application

ลักษณะการใช้งาน

			Mechanical ระบบกลไก	Electric ระบบไฟฟ้า	One-piece บานเดียว	two-piece บานคู่	Wood ไม้
Stay flap fittin อุปกรณ์บานเปิดร์							
อุบกรณบานเบคเ				1			
	Without hinge installation	Free space 1.11	/		/		/
	ไม่ต้องติดตั้งบานพับ	Free space 1.8 push	/		/		/
		Free flap 1.7	/		/		/
	-	Free flap 3.15	/		/	<u> </u>	/
	With hinge installation	Maxi	/		/	<u> </u>	/
	ติดตั้งร่วมกับบานพับ	Free flap H 1.5	/		/	<u> </u>	/
		Duo standard / Duo forte	/		/		/
		Gas	/		/		/
		Lid stay	/		/		/
	With hinge installation ติดตั้งร่วมกับบานพับ	Free fold				/	
Lift up flap fitt อุปกรณ์บานเปิดส			i				
	Without hinge installation ไม่ต้องติดดั้งบานพับ	Free swing	/		/		/
Lift up front fi อุปกรณ์บานยกข							
	Without hinge installation ไม่ต้องติดตั้งบานพับ	Free up	/		/		/
Electric Free I อุปกรณ์เปิดบานร	Flap Fitting ระบบไฟฟ้า Free E-drive	·					
	Without hinge installation	Free flap 1.7 E		/	/		/

Model

รุ่น

Туре

ประเภท

Flaps

หน้าบาน

Page

หน้า

3.8

3.10

3.16

3.17

3.19

3.26

3.33

3.40

3.41

3.43

3.49

3.53

With aluminium frame พร้อมกรอบอะลูมิเนียม

/

/

/

/

/

/

/

/

/

/

Without handle ไม่มีมีอจับ

/

/

/

/

/

	Without hinge installation	Free flap 1.7 E		/	/		/	/	/	3.56
	ไม่ต้องติดตั้งบานพับ	Free flap 3.15 E		/	/		/	/	/	-
		Free fold E		/		/	/	/	/	
		Free swing E		/	/		/	/	/	
		Free up E		/	/		/	/	/	
Cabinet hanger					3.64					
อุปกรณ์สำหรับแขวนตู้ลอย										
Folding steps					3.69					
บันไดพับ										



Application ลักษณะการใช้งาน		Mechanical Standard ระบบกลไก มาตรฐาน
Stay flap fittings / อุปกรณ์บานเปิดขึ้น		Free space 1.11, 1.8 push
Standard opening	• การเปิดแบบปกติ	
Easy access with small and medium-sized flaps	 สะดวกในการใช้เหมาะกับ หน้าบานขนาดเล็กถึงขนาดกลาง 	J.
For flap height in mm	หน้าบานสูง มม.	225 - 650
Load bearing capacity in kg with cabinet height 400 mm and max. opening angle	รับน้ำหนัก กก. ความสูงตู้ 400 มม. และมุมเปิดสูงสุด	1.2 - 10.7
Little space requirement inside the cabinet	ใข้พื้นที่ติดตั้งเพียงเล็กน้อยในตู้	/
Soft close integrated	มีระบบปิดแบบนุ่มนวล	/
For fronts without handles	ไม่มีมือจับด้านหน้า	/ (push-to-open)
Extremely installation friendly	ง่ายต่อการติดตั้ง	/
Without additional hinge connection	ไม่จำเป็นต้องมีบานพับสำหรับเชื่อม	/
Stay flap fittings / อุปกรณ์บานเปิดขึ้น		Free flap 1.7, 3.15
 Standard opening Easy access with small and medium-sized flaps FREE E-drive 	 การเปิดแบบปกติ สะดวกในการใช้เหมาะกับ หน้าบานขนาดเล็กถึงขนาดกลาง อุปกรณ์เปิดบานระบบไฟฟ้า FREE E-drive 	Py
For flap height in mm	หน้าบานสูง มม.	200 - 450, 350 - 650
Load bearing capacity in kg with cabinet height 400 mm and max. opening angle	รับน้ำหนัก กก. ความสูงตู้ 400 มม. และมุมเปิดสูงสุด	0.8 - 7.0, 4.7 - 23.3
Little space requirement inside the cabinet	ใช้พื้นที่ติดตั้งเพียงเล็กน้อยในตู้	/
Soft close integrated	มีระบบปิดแบบนุ่มนวล	/
For fronts without handles	ไม่มีมือจับด้านหน้า	/ (push-to-open)
Extremely installation friendly	ง่ายต่อการติดตั้ง	
Without additional hinge connection	ไม่จำเป็นต้องมีบานพับสำหรับเชื่อม	/
 Stay flap fittings / อุปกรณ์บานเปิดขึ้น Standard opening Easy access with small and medium-sized flaps 	 การเปิดแบบปกติ สะดวกในการใช้เหมาะกับ หน้าบานขนาดเล็กถึงขนาดกลาง 	Maxi
For flap height in mm	หน้าบานสูง มม.	300 - 1,000
Load bearing capacity in kg with cabinet height 400 mm and max. opening angle	รับน้ำหนัก กก. ความสูงตู้ 400 มม. และมุมเปิดสูงสุด	1.8 - 11.2
Little space requirement inside the cabinet	ใข้พื้นที่ติดตั้งเพียงเล็กน้อยในตู้	/
Soft close integrated	มีระบบปิดแบบนุ่มนวล	
For fronts without handles	ไม่มีมือจับด้านห ^{ู้} น้า	/ (push-to-open)
Extremely installation friendly	ง่ายต่อการติดตั้ง	/
Without additional hinge connection	ไม่จำเป็นต้องมีบานพับสำหรับเชื่อม	
 Stay flap fittings / อุปกรณ์บานเปิดขึ้น Standard opening Easy access with small and medium-sized flaps 	 การเปิดแบบปกติ สะดวกในการใช้เหมาะกับ หน้าบานขนาดเล็กถึงขนาดกลาง 	Free flap H 1.5
For flap height in mm	หน้าบานสูง มม.	275 - 600
Load bearing capacity in kg with cabinet height 400 mm and max. opening angle	รับน้ำหนัก กก. ความสูงตู้ 400 มม. และมุมเปิดสูงสุด	1.1 - 5.5
Little space requirement inside the cabinet	ใช้พื้นที่ติดตั้งเพียงเล็กน้อยในตู้	/
Soft close integrated	มีระบบปิดแบบนุ่มนวล	
For fronts without handles	ไม่มีมือจับด้านหน้า	/ (push-to-open)
Extremely installation friendly	ง่ายต่อการติดตั้ง	/
Extroniony inotaliation monory		



Application ลักษณะการใข้งาน		Mechanical Standard ระบบกลไก มาตรฐาน
Stay flap fittings / อุปกรณ์บานเปิดขึ้น		Duo standard / Duo forte
 Standard opening Easy access with small and medium-sized flaps 	 การเปิดแบบปกติ สะดวกในการใช้เหมาะกับ หน้าบานขนาดเล็กถึงขนาดกลาง 	
For flap height in mm	หน้าบานสูง มม.	200 - 500 (standard)/ 200 - 700 (forte)
_oad bearing capacity in kg with cabinet height 400 mm and max. opening angle	รับน้ำหนัก กก. ความสูงตู้ 400 มม. และมุมเปิดสูงสุด	3.0 - 4.0 (standard) / 4.5 - 6.0 (forte)
ittle space requirement inside the cabinet	ใช้พื้นที่ติดตั้งเพียงเล็กน้อยในตู้	/
Soft close integrated	มีระบบปิดแบบนุ่มนวล	
For fronts without handles	ไม่มีมือจับด้านหน้า	
Extremely installation friendly	ง่ายต่อการติดตั้ง	/
Nithout additional hinge connection	ไม่จำเป็นต้องมีบานพับสำหรับเชื่อม	
Stay flap fittings / อุปกรณ์บานเปิดขึ้น		Gas spring
Standard opening Easy access with small and medium-sized flaps	 การเปิดแบบปกติ สะดวกในการใช้เหมาะกับ หน้าบานขนาดเล็ก 	
For flap height in mm	หน้าบานสูง มม.	300 - 600
Load bearing capacity in kg with cabinet height 400 mm and max. opening angle	รับน้ำหนัก กก. ความสูงตู้ 400 มม. และมุมเปิดสูงสุด	1.2 - 2.6
Little space requirement inside the cabinet	ใช้พื้นที่ติดตั้งเพียงเล็กน้อยในตู้	/
Soft close integrated	มีระบบปิดแบบนุ่มนวล	/
For fronts without handles	ไม่มีมือจับด้านหน้า	
Extremely installation friendly	ง่ายต่อการติดตั้ง	/
Without additional hinge connection	ไม่จำเป็นต้องมีบานพับสำหรับเชื่อม	
 Stay flap fittings / อุปกรณ์บานเปิดขึ้น Standard opening Easy access with small and medium-sized flaps 	 การเปิดแบบปกติ สะดวกในการใช้เหมาะกับ หน้าบานขนาดเล็กถึงขนาดกลาง 	Lid stay
For flap height in mm	หน้าบานสูง มม.	300 - 900
Load bearing capacity in kg with cabinet height 400 mm and max. opening angle	รับน้ำหนัก กก. ความสูงตู้ 400 มม. และมุมเปิดสูงสุด	4.5
Little space requirement inside the cabinet	ใช้พื้นที่ติดตั้งเพียงเล็กน้อยในตู้	/
Soft close integrated	มีระบบปิดแบบนุ่มนวล	
For fronts without handles	ไม่มีมือจับด้านหน้า	
Extremely installation friendly	ง่ายต่อการติดตั้ง	/
Without additional hinge connection	ไม่จำเป็นต้องมีบานพับสำหรับเชื่อม	
v		Free fold
Double flap lift-up fittings / อุปกรณ์บานเปิดเฟี้ยม Minimum space requirement of the open flap above the cabinet The handle can easily be reached even with high front panels FREE E-drive 	 ต้องการพื้นที่ด้านบนตู้เพียงเล็กน้อย ในการยึดหน้าบาน สามารถจับมือจับได้ง่าย แม้หน้าบานจะสูง อุปกรณ์เปิดบานระบบไฟฟ้า FREE E-drive 	
 Minimum space requirement of the open flap above the cabinet The handle can easily be reached even with high front panels FREE E-drive 	ในการยึดหน้าบาน • สามารถจับมือจับได้ง่าย แม้หน้าบานจะสูง • อุปกรณ์เปิดบานระบบไฟฟ้า FREE E-drive	T-BY
 Minimum space requirement of the open flap above the cabinet The handle can easily be reached even with high front panels FREE E-drive For flap height in mm Load bearing capacity in kg with	ในการยึดหน้าบาน • สามารถจับมือจับได้ง่าย แม้หน้าบานจะสูง	480 - 1,040 3.5 - 17.2
 Minimum space requirement of the open flap above the cabinet The handle can easily be reached even with high front panels FREE E-drive 	ในการยึดหน้าบาน • สามารถจับมือจับได้ง่าย แม้หน้าบานจะสูง • อุปกรณ์เปิดบานระบบไฟฟ้า FREE E-drive หน้าบานสูง มม. รับน้ำหนัก กก. กับความสูงของตู้ 710 - 790 มม.	480 - 1,040
 Minimum space requirement of the open flap above the cabinet The handle can easily be reached even with high front panels FREE E-drive For flap height in mm Load bearing capacity in kg with cabinet height 710 - 790 mm Little space requirement inside the cabinet	ในการยึดหน้าบาน • สามารถจับมือจับได้ง่าย แม้หน้าบานจะสูง • อุปกรณ์เปิดบานระบบไฟฟ้า FREE E-drive หน้าบานสูง มม. รับน้ำหนัก กก. กับความสูงของตู้ 710 - 790 มม. ใช้พื้นที่ติดตั้งเพียงเล็กน้อยในดู้	480 - 1,040
 Minimum space requirement of the open flap above the cabinet The handle can easily be reached even with high front panels 	ในการยึดหน้าบาน • สามารถจับมือจับได้ง่าย แม้หน้าบานจะสูง • อุปกรณ์เปิดบานระบบไฟฟ้า FREE E-drive หน้าบานสูง มม. รับน้ำหนัก กก. กับความสูงของตู้ 710 - 790 มม.	480 - 1,040
 Minimum space requirement of the open flap above the cabinet The handle can easily be reached even with high front panels FREE E-drive For flap height in mm Load bearing capacity in kg with cabinet height 710 - 790 mm Little space requirement inside the cabinet Soft close integrated	ในการยึดหน้าบาน • สามารถจับมือจับได้ง่าย แม้หน้าบานจะลูง • อุปกรณ์เปิดบานระบบไฟฟ้า FREE E-drive หน้าบานสูง มม. รับน้ำหนัก กก. กับความสูงของตู้ 710 - 790 มม. ใช้พื้นที่ติดตั้งเพียงเล็กน้อยในตู้ มีระบบปิดแบบนุ่มนวล	480 - 1,040

We reserve the right to alter specifications without notice (HTH Design Kitchen Fittings Catalogue 2022).

บริษัทฯ ขอสงวนการเปลี่ยนแปลงรายละเอียดโดยมิได้มีการแจ้งล่วงหน้า (HTH อุปกรณ์ภายในห้องครัว 2565).



Application ลักษณะการใช้งาน		Mechanical Standard ระบบกลไก มาตรฐาน
Lift up flap fittings / อุปกรณ์บานเปิดสวิง Particularly suitable for large flaps or cornices • FREE E-drive	 เหมาะสำหรับหน้าบานขนาดใหญ่ อุปกรณ์เปิดบานระบบไฟฟ้า FREE E-drive 	Free swing
For flap height in mm	หน้าบานสูง มม.	370 - 800
Load bearing capacity in kg with cabinet height 600 mm	รับน้ำหนัก กก. กับความสูงของตู้ 600 มม.	2.5 - 14.5
Little space requirement inside the cabinet	ใช้พื้นที่ติดตั้งเพียงเล็กน้อยในตู้	
Soft close integrated	มีระบบปิดแบบนุ่มนวล	/
For fronts without handles	ไม่มีมือจับด้านหน้า	
Extremely installation friendly	ง่ายต่อการติดตั้ง	/
Without additional hinge connection	ไม่จำเป็นต้องมีบานพับสำหรับเชื่อม	/
Lift up front fittings / อุปกรณ์บานยกขนานกับตู้ Ideal for cabinets with front panels above FREE E-drive 	 ไอเดียสำหรับต้องการเลื่อนหน้าบานขึ้น อุปกรณ์เปิดบานระบบไฟฟ้า FREE E-drive 	Free up
For flap height in mm	หน้าบานสูง มม.	350 - 660
Load bearing capacity in kg with cabinet height 500 mm	รับน้ำหนัก กก. กับความสูงของตู้ 500 มม.	4.7 - 11.6
Little space requirement inside the cabinet	ใข้พื้นที่ติดตั้งเพียงเล็กน้อยในตู้	
Soft close integrated	มีระบบปิดแบบนุ่มนวล	/
For fronts without handles	ไม่มีมือจับด้านหน้า	
Extremely installation friendly	ง่ายต่อการติดตั้ง	/
Without additional hinge connection	ไม่จำเป็นต้องมีบานพับสำหรับเชื่อม	/
Electric Free Flap Fitting / อุปกรณ์เปิดบานระบบไฟฟ้า เ • Standard opening • Easy access with small and medium-sized flaps	 Free E-drive การเปิดแบบปกติ สะดวกในการใช้เหมาะกับ หน้าบานขนาดเล็กถึงขนาดกลาง 	Free E-drive
For flap height in mm	หน้าบานสูง มม.	
Load bearing capacity in kg with cabinet height 400 mm and max. opening angle		
Little space requirement inside the cabinet	ใช้พื้นที่ติดตั้งเพียงเล็กน้อยในตู้	
Soft close integrated	มีระบบปิดแบบนุ่มนวล	
For fronts without handles	ไม่มีมือจับด้านหน้า	
Extremely installation friendly	ง่ายต่อการติดตั้ง	
Without additional hinge connection	ไม่จำเป็นต้องมีบานพับสำหรับเชื่อม	





Häfele Free space Stay flap fitting

อุปกรณ์บานเปิดขึ้น Free space

For wooden flaps or flaps with aluminium frame

สำหรับหน้าบานไม้หรือหน้าบานกรอบอะลูมิเนียม

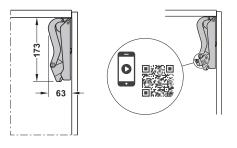


- Hinge-less stay flap fitting for more free room in all respects
 Extremely powerful: A product series for the majority of the
- most common flap sizes and weights
- Extremely compact: Minimal appearance and more storage space in the furniture
- Extremely gentle running characteristics for a pleasant operating feeling
- Extremely fast and time-saving processing
- อุปกรณ์บานเปิดขึ้นโดยไม่ต้องใช้บานพับเพื่อเพิ่มพื้นที่การใช้สอย
- อุปกรณ์รุ่นนี้ถูกออกแบบโดยคำนึงถึงขนาดและน้ำหนักของ
 หน้าบานทั่วไป
- ชุดอุปกรณ์มีขนาดเล็กเพื่อเพิ่มพื้นที่ภายในตู้
- พร้อมระบบการทำงานที่นุ่มนวล
- การติดตั้งที่ง่ายทำให้ประหยัดเวลา

Extremely compact

รูปลักษณ์กะทัดรัด

Less installation depth for more storage space ใช้พื้นที่ในการติดดั้งน้อยเพื่อเพิ่มพื้นที่จัดเก็บภายในตู้



- Required internal installation depth only 63 mm
- Required internal installation height only 173 mm
- ต้องการความลึกในการติดตู้้งอย่างน้อย 63 มม.
- ต้องการความสูงในการติดตั้งอย่างน้อย 173 มม.

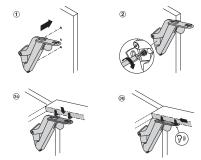
Extremely powerful

สามารถรับน้ำหนักได้มาก For installation with more application สำหรับติดตั้งหน้าบานได้หลายแบบ



Overview installation

รูปแบบในการติดตั้ง



- ① Plug fit fitting onto pre-drilled side panel
- ② Tighten pre-mounted Euro screw
- ③ Fit the front panel to the lever arms _③ and slide on until it engages _③
- ① ติดตั้งอุปกรณ์โดยใช้เดือยติดตั้งลงบนแผงข้างที่มีการเจาะรูไว้
- ② ขันยูโรสกรูที่ติดตั้งมาให้แน่น
- ③ ติดตั้งหน้าบานเข้ากับแขนอุปกรณ์บานเปิด และเลื่อนหน้าบานจน ประกอบเข้ากับแขนอุปกรณ์บานเปิด

- Load bearing capacity up to 10.7 kg with cabinet height 400 mm
- สามารถรับน้ำหนักบานได้ 10.7 กก. ที่ความสูงหน้าบาน 400 มม.



Free space 1.11 – For standard applications with handle

อุปกรณ์บานเปิดขึ้น Free space 1.11 สำหรับใช้งานแบบมีมือจับ

For one-piece flaps made from wood or with aluminium frame, from frame width 45 mm

้สำหรับบานเปิดเดี่ยวที่ทำจากไม้หรือกรอบอะลูมิเนียม ความกว้างกรอบ 45 มม.



Supplied with

1 stay flap fitting set (1 piece each left/right)

4 fixing screws for front panel

1 set of installation instructions with paper drilling template for side panel

ประกอบด้วย

อุปกรณ์บานเปิดขึ้น (ซ้ายและขวาอย่างละ 1 ขึ้น)	1	ปุด
สกรูสำหรับติดตั้งหน้าบาน	4	ขึ้น
คู่มือในการติดตั้งพร้อมแผ่นทาบเจาะสำหรับแผงข้าง	1	ปุด

- Area of application: For standard stay flap applications with front height up to 650 mm
- Material: Housing: Plastic, front fixing bracket and support lever: Steel
- Finish: Front fixing bracket and support lever: Nickel plated or black (with black housing) housing: White, light grey, anthracite or black
- Opening angle: 90° or 107°
- Adjustment facility: Height, side, tilting angle, holding power
- Installation: Fitting for screw fixing with pre-mounted Euro screw, front panel fixing without tools, for sliding onto pre-mounted fixing screws
- ลักษณะการใช้งาน: สำหรับอุปกรณ์บานเปิดขึ้นที่มีความสูงหน้าบานไม่เกิน
 650 มม.
- วัสดุ: เฮ้าส์ซิ่ง: พลาสูติก, อุปกรณ์บานเปิดขึ้นและแขนรับ: เหล็ก
- สี. อุ่ปกรณ์บานเปิดขึ้นและแบนรับสีนิกเกิ้ลหรือดำ (เฮ้าส์ซิ่งสีดำ)
 รัฐร์อื่อ สีนาร สีนารประมุสีนอนของไซล์ เสือสีสำนั
- เฮ้าส์ซิ่ง: สีขาว, สีเทาอ่อน, สีแอนทราไซต์ หรือสีดำ • มุมเปิด: 90° หรือ 107°
- ก[้]ารปรับระดับ: ปรับระดับความสูง, ปรับระยะซ้ายขวา, ปรับระยะเข้าออก หน้าบาน, ปรับแรงยกหน้าบาน
- การติดตั้ง: อุปกรณ์ติดตั้งด้วยสกรูกับหน้าบานโดยไม่ต้องใช้เครื่องมือ ติดตั้งโดยเลื่อนบนสกรูที่ติดตั้งไว้

Model รุ่น	White สีขาว	Light grey สีเทาอ่อน
В	493.05.510	493.05.520
С	493.05.511	493.05.521
D	493.05.512	493.05.522
E	493.05.513	493.05.523
F	493.05.514	493.05.524

Packing: 1 or 25 sets

ขนาดบรรจุ: 1 หรือ 25 ชุด

Order reference

The model selection of the stay flap fitting for front panels with handle depends on the cabinet height and flap weight including handle. Model selection see sample measurements table.

Please order suitable screw set 372.27.600 for aluminium frame front panels from frame width 45 mm.

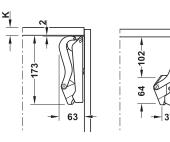
ข้อแนะนำในการสั่งซื้อ

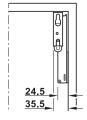
การเลือกรุ่นของอุปกรณ์บานเปิดสำหรับหน้าบานแบบมีมือจับ จะขึ้นอยู่กับ ความสูงของตู้และน้ำหนักหน้าบาน การเลือกรุ่นสามารถดูได้จากตารางด้านบน กรุณาสั่งซื้อสกรูรหัส 372.27.600 สำหรับกรอบอะลูมิเนียม กว้าง 45 มม.

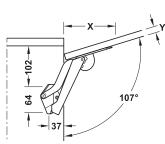


Installation

การติดตั้ง







Front panel thickness Y mm ความหนาแผงตู้ ด้านหน้า Y มม.	16	18	19	22	24	26	28
Distance X mm (with cabinet top panel thickness 16 mm)	117	110	107	96	90	83	76
ระยะ X มม.							
(ความหนาของแผงตู้ด้านบน							
16 มม.)							

Sample measurements table for selecting the right model based on cabinet height and flap weight

ตารางตัวอย่างการเลือกรุ่นที่ถูกต้องโดยเทียบจากความสูงตู้และน้ำหนักบาน

Model Häfele Free space 1.11 อุปกรณ์บานเปิด Free space 1.11	В	С	D	E	F
Cabinet height mm ความสูงตู้ มม.	Flap weig น้ำหนักหน่	iht kg ม้าบาน กก.			
225	2.3-4.3	3.8-7.1	6.4-9.3	9.2-13.4	13.4-19.1
250	1.9-3.9	3.4-6.4	5.8-9.1	8.3-12.6	12.1-17.2
275	1.9-3.5	3.1-5.8	5.3-8.2	7.5-12.0	11.0-15.6
300	1.7-3.2	2.8-5.3	4.8-7.5	6.9-11.0	10.1-14.3
325	1.6-3.0	2.6-4.9	4.4-7.0	6.4-10.2	9.3-13.2
350	1.5-2.8	2.4-4.6	4.1-6.5	5.9-9.5	8.2-12.3
375	1.3-2.6	2.2-4.3	3.8-6.0	5.5-8.8	8.1-11.4
400	1.2-2.4	2.1-4.0	3.6-5.6	5.2-8.3	7.6-10.7
425	1.1-2.3	2.0-3.8	3.4-5.3	4.9-7.8	7.1-10.1
450	1.0-2.1	1.9-3.5	3.2-5.0	4.6-7.3	6.7-9.5
475	1.0-2.0	1.8-3.4	3.0-4.7	4.3-7.0	6.4-9.0
500	0.9-1.9	1.7-3.2	2.9-4.5	4.1-6.6	6.0-8.6
525	0.9-1.8	1.6-3.0	2.7-4.3	3.9-6.3	5.7-8.2
550	0.8-1.7	1.5-2.9	2.6-4.1	3.7-6.0	5.5-7.8
575	0.8-1.7	1.4-2.8	2.5-3.9	3.6-5.7	5.2-7.4
600	0.8-1.6	1.4-2.7	2.4-3.7	3.4-5.5	5.0-7.1
625	0.7-1.5	1.3-2.5	2.3-3.6	3.3-5.3	4.8-6.8
650	0.7-1.5	1.3-2.4	2.2-3.5	3.2-5.1	4.6-6.6

Panel weight calculation program

โปรแกรมคำนวณน้ำหนักแผง



3



Häfele Free space 1.8 push – For applications without handle

อุปกรณ์บานเปิดขึ้น Free space 1.8 แบบกดกระเด้ง สำหรับการติดตั้งแบบไม่มีมือจับ

For one-piece flaps without handle made from wood or with aluminium frame, from frame width 45 mm สำหรับบานเปิดเดี่ยวแบบไม่มีมือจับที่ทำจากไม้หรือกรอบอะลูมิเนียม ความกว้างกรอบ 45 มม.



Supplied with

1 stay flap fitting set (1 piece each left/right)

- 4 fixing screws for front panel
- 1 Free puch catch

1 set of installation instructions with paper drilling template for side panel

ประกอบด้วย

อุปกรณ์บานเปิดขึ้น (ซ้ายและขวาอย่างละ 1 ขึ้น)	1	ปุด
สกรูสำหรับติดตั้งแผงตู้ด้านหน้า	4	ขึ้น
อุปกรณ์สำหรับกุดกระเด้ง	1	ปุด
คู่มือในการติดตั้งพร้อมแผ่นทาบเจาะสำหรับแผงข้าง	1	ปุด

- Area of application: For all stay flap applications without handle with front height up to 650 mm (push-to-open)
- Material: Housing: Plastic, front fixing bracket and support lever: Steel
- Finish: Front fixing bracket and support lever: Nickel plated or black (with black housing) housing: White, light grey, anthracite or black
- Opening angle: 90° or 107°
- Adjustment facility: Height, side, tilting angle, holding power, release distance on push catch
- Installation: Fitting for screw fixing with pre-mounted Euro screw, front panel fixing without tools, for sliding onto pre-mounted fixing screws
- ลักษณะการใช้งาน: สำหรับอุปกรณ์บานเปิดขึ้นที่ไม่มีมือจับและความสูง หน้าบานไม่เกิน 650 มม. (แบบกดกระเด้ง)
- วัสดุ: เฮ้าส์ชิ่ง: พลาสูติก, อุปกรณ์บานเปิดขึ้นและแขนรับ: เหล็ก
- สี: อุปกรณ์บานเปิดขึ้นและแขนรับสีนิกเกิ้ลหรือสีดำ (เฮ้าส์ซิ่งสีดำ) เฮ้าส์ซิ่ง: สีขาว, สีเทาอ่อน, สีแอนทราไซต์หรือสีดำ
- มุมเปิด: 90° หรือ 107°
- การปรับระดับ: ปรับระดับความสูง, ปรับระยะซ้ายขวา, ปรับระยะเข้าออก หน้าบาน, ปรับแรงยกหน้าบาน
- การติดตั้ง: อุปกรณ์ติดตั้งด้วยสกรูกับหน้าบานโดยไม่ต้องใช้เครื่องมือ ติดตั้งโดยเลื่อนบนสกรูที่ติดตั้งไว้

Model รุ่น	White สีขาว	Light grey สีเทาอ่อน	Anthracite สีแอนทราไซต์	Black สีดำ
B pto	372.27.705	372.27.505	372.27.355	372.27.305
C pto	372.27.706	372.27.506	372.27.356	372.27.306
D pto	372.27.707	372.27.507	372.27.357	372.27.307
E pto	372.27.708	372.27.508	372.27.358	372.27.308
Packing: 1 or	25 sets			

ขนาดบรรจุ: 1 หรือ 25 ชุด

Order reference

The model selection of the stay flap fitting for front panels without handle depends on the cabinet height and flap weight. Model selection see sample measurements table.

Please order suitable screw set 372.27.600 for aluminium frame front panels from frame width 45 mm.

Please order screw-on housing for push catch separately.

ข้อแนะนำในการสั่งซื้อ

การเลือกรุ่นของอุปกรณ์บานเปิดขึ้นสำหรับหน้าบานแบบไม่มีมือจับ จะขึ้นอยู่กับ ความสูงของตู้และน้ำหนักหน้าบาน

การเลือกรุ่นสามารถดูได้จากตารางด้านบน

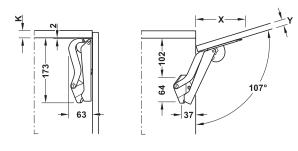
กรุณาสั่งซื้อสกรูรหัส 372.27.600 สำหรับกรอบอะลูมิเนียม ขนาด 45 มม. กรุณาสั่งซื้อเฮ้าส์ซิ่งสำหรับอุปกรณ์กดกระเด้งแยกต่างหาก

3



Installation

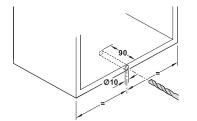
การติดตั้ง



_	
_	
Ī	61
i.	
1	4.4 II I
	Y II
	<u>e</u>
÷	24.5
1.	35.5
- i -	



การติดตั้งอุปกรณ์กดกระเด้ง



Front panel thickness Y mm ความหนาแผงตู้ ด้านหน้า Y มม.	16	18	19	22	24	26	28
Distance X mm (with cabinet top panel thickness 16 mm)	117	110	107	96	90	83	76
ระยะ X มม.							
(ความหนาของแผง ตู้ด้านบน 16 มม.)							

Sample measurements table for selecting the right model based on cabinet height and flap weight

ตารางตัวอย่างการเลือกรุ่นที่ถูกต้องโดยเทียบจากความสูงตู้และน้ำหนักบาน

Model Häfele Free space 1.8 push อุปกรณ์บานเปิด Free space 1.8 แบบกดกระเด้ง	B PTO	C PTO	D PTO	E PTO
Cabinet height mm ความสูงตู้ มม.	Flap weig น้ำหนักหนั	pht kg ม้าบาน กก.		
225	2.3-4.3	3.8-7.1	6.4-9.3	9.2-13.4
250	1.9-3.9	3.4-6.4	5.8-9.1	8.3-12.6
275	1.9-3.5	3.1-5.8	5.3-8.2	7.5-12.0
300	1.7-3.2	2.8-5.3	4.8-7.5	6.9-11.0
325	1.6-3.0	2.6-4.9	4.4-7.0	6.4-10.2
350	1.5-2.8	2.4-4.6	4.1-6.5	5.9-9.5
375	1.3-2.6	2.2-4.3	3.8-6.0	5.5-8.8
400	1.2-2.4	2.1-4.0	3.6-5.6	5.2-8.3
425	1.1-2.3	2.0-3.8	3.4-5.3	4.9-7.8
450	1.0-2.1	1.9-3.5	3.2-5.0	4.6-7.3
475	1.0-2.0	1.8-3.4	3.0-4.7	4.3-7.0
500	0.9-1.9	1.7-3.2	2.9-4.5	4.1-6.6
525	0.9-1.8	1.6-3.0	2.7-4.3	3.9-6.3
550	0.8-1.7	1.5-2.9	2.6-4.1	3.7-6.0
575	0.8-1.7	1.4-2.8	2.5-3.9	3.6-5.7
600	0.8-1.6	1.4-2.7	2.4-3.7	3.4-5.5
625	0.7-1.5	1.3-2.5	2.3-3.6	3.3-5.3
650	0.7-1.5	1.3-2.4	2.2-3.5	3.2-5.1

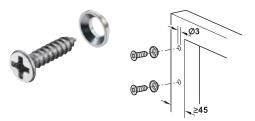
Panel weight calculation program โปรแกรมคำนวณน้ำหนักแผง





Fixing screws for flaps with aluminium frame, from frame width 45 mm

ชุดสกรูสำหรับบานที่ทำจากกรอบอะลูมิเนียม ความกว้างกรอบ 45 มม.



- Area of application: For connecting aluminium frame front panels with frame width from 45 mm
- Installation: For fixing the aluminium frame profile with screws
- ลักษณะการใช้งาน: สำหรับยึดหน้าบานที่ทำจากกรอบอะลูมิเนียม ความกว้าง 45 มม.
- การติดตั้ง: สำหรับติดตั้งกรอบอะลูมิเนียมโปรไฟล์ด้วยสกรู

Supplied with

4 screws and 4 collar rings

ประกอบด้วย

สกรู 4 ขิ้น และแหวนกันคลาย 4 ขิ้น

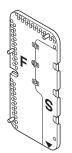
Material	Finish	Cat.No
วัสดุ	สี	รหัสสินค้า
Steel เหล็ก	Nickel plated สีนิกเกิ้ล	372.27.600

Packing: 1 or 100 Sets ขนาดบรรจุ: 1 หรือ 100 ชุด

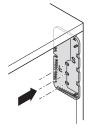


Drilling jig

แผ่นทาบเจาะ

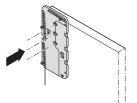


Application side panel วิธีวางแผ่นทาบเจาะแผงข้างตู้



The drilling jig is positioned directly in the left or right cabinet corner (reference mark "S")

วางแผ่นทาบเจาะในตำแหน่งด้านช้าย หรือขวาของมุมตู้ (อ้างอิง - "5")



The positioning pins are premounted in accordance with the selected door overlay dimension; then the drilling jig is positioned in both top corners of the front panel (reference mark "F")

ให้กำหนดตำแหน่งการติดตั้ง โดยเลือก ตำแหน่งจากระยะทับขอบบาน จากนั้น ให้วางแผ่นทาบเจาะที่ตำแหน่งมุมด้าน บนทั้งสองด้าน (อ้างอิง - "F")

- Area of application: For pre drilling the cabinet side panels and flap front panel
- Material: Plastic, with steel drilling sleeves
- ลักษณะการใช้งาน: สำหรับก่อนเจาะแผงข้างตู้และหน้าบาน
- วัสดุ: พลาสติก, ปลอกสว่านเหล็ก

For drilling patterns, please see Free space installation instructions. สำหรับระยะเจาะกรุณาศึกษาคู่มือติดตั้งอุปกรณ์ Free space

	Cat.No รหัสสินค้า
Drilling jig	372.27.602
แผ่นทาบเจาะ	

Packing: 1 pc. ขนาดบรรจุ: 1 ขึ้น



We reserve the right to alter specifications without notice (HTH Design Kitchen Fittings Catalogue 2022). บริษัทฯ ขอสงวนการเปลี่ยนแปลงรายละเอียดโดยมิได้มีการแจ้งล่วงหน้า (HTH อุปกรณ์ภายในห้องครัว 2565).

n



FREE FLAP HINGE AND LID STAY IN ONE

บานเปิดขึ้น เป็นทั้งบานพับและบานยกได้ในหนึ่งเดียว

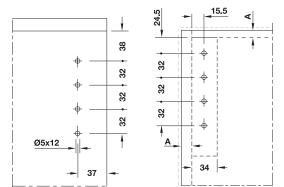
We reserve the right to alter specifications without notice (HTH Design Kitchen Fittings Catalogue 2022). บริษัทฯ ขอสงวนการเปลี่ยนแปลงรายละเอียดโดยมิได้มีการแจ้งล่วงหน้า (HTH อุปกรณ์ภายในห้องครัว 2565).

3.15



Free flap 1.7 for small, one-piece flaps made of wood it with aluminium frame บานเปิดขึ้น 1.7 สำหรับหน้าบานเปิดเดี่ยวเล็ก ได้ทั้งบานไม้หรือกรอบบานอะลูมิเนียม

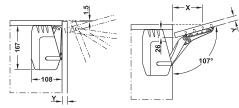




Sample measurement table for max. flap weight ตารางตัวอย่างการวัดขนาดและน้ำหนักสำหรับหน้าบาน

Model	А	В	С			
รุ่น						
Cabinet height mm	Flap weight mm					
ตู้สูง มม.	น้ำหนักบาน กก.					
200	1.7 - 4.6	3.6 - 7.9	6.8 - 14.7			
225	1.5 - 4.1	3.1 - 7.1	6.0 -13.1			
250	1.3 - 3.8	2.9 - 6.4	5.4 - 11.8			
275	1.2 - 3.3	2.5 - 5.7	4.8 - 10.6			
300	1.1 - 3.1	2.4 - 5.1	4.4 - 9.6			
325	1.0 - 2.8	2.1 - 4.6	4.0 - 8.8			
350	0.9 - 2.6	2.0 - 4.2	3.7-8.1			
375	0.9 - 2.3	1.9 - 3.8	3.5 - 7.5			
400	0.8 - 2.1	1.7 - 3.6	3.2 - 7.0			
425	7.0 - 1.9	1.5 - 3.4	2.9 - 6.5			
450	6.0 - 1.7	1.4 - 3.2	2.7 - 6.1			

- Area of application: For stay flap front panels with or without handle (push-to-open)
- Material: Fitting: Steel, cover cap: Plastic
- Finish/colour: Fitting: Nickel plated, cover caps: Grey, white or anthracite
- For cabinet height: 200 450 mm
- Opening angle: 107° (can be limited to 90° by means of optional opening angle restraint)
- Adjustment facility: Height/side/tilting angle of front panel ±1.5 mm, holding power
- Installation: Fitting for screw fixing with pre-mounted Euro screws, front panel without tools (clip system) onto pre-mounted screw-on brackets
- ลักษณะการใช้งาน: สำหรับหน้าบานเปิดขึ้นแบบมีมือจับหรือไม่มีมือจับ (กดกระเด้ง)
- วัสดุ: อุปกรณ์: เหล็ก, ฝาปิด: พลาสติก
- สี: อุ่ปก่รณ์: สีนิกเกิ้ลด้าน, ฝาปิด: สีเทา สีขาวหรือสีแอนทราไซต์
- ความสูงของตู้: 200 450 มม.
- มุมเปิด: 107° (สามารถจำกัดมุมเปิดเป็น 90° โดยใช้อุปกรณ์จำกัดมุมเปิด)
- การปรับระดับ: ความสูง / ซ้าย-ขวา / เข้า-ออก ของแผงหน้าบาน ±1.5 มม., แรงยกหุน้าบาน
- การติดตั้ง: อุปกรณ์ติดตั้งด้วยสกรูกับหน้าบาน โดยไม่ต้องใช้เครื่องมือ (ระบบคลิปหนีบ) ติดตั้งแบบอิสระกับแป้นยึดบาน ไม่ต้องใช้บานพับ



Front panel thickness Y mm ความหนาของบาน Y มม.	16	19	22	26	28
Distance X mm (With top panel thickness 16 mm) ระยะห่าง x มม. (แผงหน้าบานหนา 16 มม.)	83	74	64	52	46

 2 Stay flap 2 Cover ca 2 Screw-or or flaps v from fran 1 Set of ins 	 Supplied with 2 Stay flap fittings (left/right) 2 Cover caps for fitting (left/right) 2 Screw-on brackets for wooden flaps or flaps with aluminium frame, from frame width 45 mm 1 Set of installation instructions 1 Drilling jig 			ประกอบด้วย อุปกรณ์ยกหน้าบาน (ซ้าย/ขวา) ฝาปิดครอบ (ซ้าย/ขวา) สกรูสำหรับบานไม้หรือบานพับ กรอบอะลูมิเนียมสำหรับ บานกว้าง 45 มม. คู่มือวิธีการติดตั้ง อุปกรณ์กำหนดจุดเจาะ		
Model Grey cover caps White c รุ่น ฝาปิดครอบสีเทา ฝาปิดคร			over caps อบสีขาว	Anthracite cover c ฝาปิดครอบสีแอนทร		
A	372.91.320	372.91.720		372.91.370		
В	372.91.321	372.91.	721	372.91.371		
С	372.91.322	372.91.	722	372.91.372		

Packing: 1 Set ขนาดบรรจุ: 1 ชุด

Opening angle restraint

อุปกรณ์จำกัดมุมเปิด



- Area of application: For limiting opening angle of 107° to 90°
- ลักษณะการใช้งาน: สำหรับจำกัดมุมเปิดจาก
 107° เป็น 90°

Material วัสดุ	Cat.No รหัสสินค้า
Plastic	372.91.499
พลาสติก	
Paoling: 1 Sot	

า acking. า Oet ขนาดบรรจุ: 1 ชุด

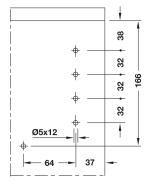
3



Free flap 3.15 for large, one-piece flaps made of wood with aluminium frame

บานเปิดขึ้น 3.15 สำหรับหน้าบานเปิดเดี่ยวใหญ่ ได้ทั้งบานไม้หรือกรอบบานอะลูมิเนียม

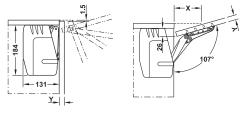
The second secon



Sample measurement table for max. flap weight ตารางตัวอย่างการวัดขนาดและน้ำหนักสำหรับหน้าบาน

Cabinet height mm	Max. flap weight kg น้ำหนักหน้าบานสูงสุด กก.					
ตู้สูง มม.	Model D	Model E	Model F	Model G		
ขึ้ง	รุ่น D	รุ่น E	รุ่น F	รุ่น G		
350	5.2-11.0	6.7-14.3	10.1-21.4	13.5-27.3		
375	4.9-10.2	6.3-13.1	9.4-19.8	12.5-25.2		
400	4.7-9.6	5.9-12.4	8.2-18.6	11.8-23.3		
425	4.4-9.0	5.6-11.6	8.3-17.4	11.0-21.8		
450	4.1-8.4	5.2-10.9	7.8-16.3	10.4-20.5		
475	3.9-8.0	4.9-10.3	7.4-15.4	9.8-19.3		
500	3.7-7.5	4.7-9.7	7.0-14.6	9.2-18.3		
525	3.5-7.1	4.4-9.2	6.6-13.9	8.8-17.3		
550	3.3-6.8	4.2-8.8	6.3-13.2	8.3-16.5		
575	3.2-6.5	4.0-8.4	6.0-12.5	8.0-15.6		
600	3.0-6.2	3.8-8.0	5.7-12.0	7.6-15.0		
625	2.8-5.9	3.6-7.6	5.4-11.5	7.2-14.4		
650	2.6-5.6	3.4-7.3	5.3-110	6.9-14.0		

- Area of application: For stay flap front panels with or without handle (push-to-open)
- Material: Fitting: Steel, cover cap: Plastic
- Finish/colour: Fitting: Nickel plated, cover caps: Grey, white or anthracite
- For cabinet height: 350-650 mm
- Opening angle: 90° or 107° (adjustable on fitting)
- Adjustment facility: Height/side/tilting angle of front panel ±1.5 mm, holding power
- Installation: Fitting for screw fixing with pre-mounted Euro screws, front panel without tools (clip system) onto pre-mounted screw-on brackets
- ลักษณะการใช้งาน: สำหรับหน้าบานเปิดขึ้นแบบมีมือจับหรือไม่มีมือจับ (กดกระเด้ง)
- วัสดุ: อุปกรณ์: เหล็ก, ฝาปิด: พลาสติก
- สี: อุปกรณ์: สีนิกเกิ้ล, ฝาปีด: สีเทา สีขาวหรือสีแอนทราไซต์
- ความสูงของตู้: 350 650 มม.
- มุมเปิด: 90° หรือ 107° (สามารถปรับได้ที่อุปกรณ์)
- การปรับระดับ: ความสูง / ซ้าย-ขวา / เข้า-ออก ของหน้าบาน ±1.5 มม., แรงยกหน้าบาน
- การติดตั้ง: อุปกรณ์ติดตั้งด้วยสกรูกับหน้าบาน โดยไม่ต้องใช้เครื่องมือ (ระบบคลิปหนีบ) ติดตั้งแบบอิสระกับแป้นยึดบาน ไม่ต้องใช้บานพับ



Front	t par	nel thickness Y mm			16	19	22	26	28
ความ	ความหนาของบาน Y มม.								
1	Distance X mm (With top panel thickness 16 mm) ระยะท่าง x มม. (แผงหน้าบานหนา 16 มม.)			83	74	64	52	46	
]					ิข				
Suppl	ied v	with		ประกอเ					
2 Stay	flap	fittings (left/right)		อุปกรณ์	ยกหน้า	าบาน (ซ้าย/ข	วา)	2 บุด
2 Cove	er ca	ps for fitting (left/rigl	ht)	ฝาปิดคร	กอบ (ข้	่ำย/ขว	1)		2 ฝา
2 Scre	10-W	n brackets for wood	en flaps	สกรูสำห	รับบานไม้หรือบานพับ				
or fla	aps v	vith aluminium frame	Э,	กรอบอะ	ะลูมิเนียม				
from	fran	ne width 45 mm		สำหรับเ	มานกว้	านกว้าง 45 มม. 2 ขึ้น			2 ขึ้น
1 Set o	of ins	stallation instructions	3	คู่มือวิธีเ	าารติดตั้ง 1 ชุเ			1 ชุด	
1 Drillir	ng jig]		อุปกรณ์	กำหนด	าจุดเจา	າະ		า ขึ้น
Mod	el	Grey cover caps	White co	over caps	a Ai	nthrac	ite cov	/er cap	OS
รุ่น		ฝาปิดครอบสีเทา	ฝาปิดคร	อบสีขาว	ฝ	าปิดคร	อบสีแส	่านทรา	ไซต์
D	D 372.91.330 372.91.730		3	72.91.	380				
E		372.91.331	372.91.731		37	72.91.	381		
F		372.91.332	372.91.732		3	72.91.	382		
G		372.91.333	372.91.7	733	3	72.91.	383		
Pooking:	1.00	-							

Packing: 1 Set ขนาดบรรจุ: 1 ขุด

Adapter for flaps with 20 mm aluminium frame ตัวปรับใช้สำหรับการติดตั้งร่วมกับกรอบอะลูมิเนียมกว้าง 20 มม.





- Screws (M4 x 10 mm) supplied
- มาพร้อมกับสกรู M4 x 10 มม.

Mounting การติดตั้ง	Material วัสดุ	Cat.No รหัสสินค้า
For left or right hand use สำหรับติดตั้งได้ทั้งด้านซ้ายและด้านขวา	Zinc alloy ซึ่งค์คัลลอยด์	372.91.599
สาหรบตดต่งเดทงดานชายและดานขวา	ขงคอลลอยด	

Packing: 1 Set ขนาดบรรจุ: 1 ชุด





Maxi for flaps made of wood or with aluminium frame

Maxi สำหรับบานเปิดไม้หรือกรอบเฟรมอะลูมิเนียม





Overview of colour designation ภาพรวมของการดีไซน์สีสันที่แตกต่าง



(Adjusting screw) for differentiating the models "A", "B", "C" and "D"

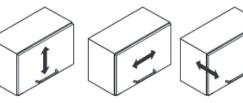
(สกรูแบบปรับได้) สำหรับรุ่นของอุปกรณ์ที่ต่างกัน "A", "B", "C" และ "D"

- By changing the installation position and combining Maxi with the appropriate accessories all common applications for flaps and openings can be realised, e.g. fronts with or without handle, aluminium frame and all glass fronts, automatic opening of heavy fronts, particularly wide and heavy fronts of even more than 50 kg.
- Can be used on one or both sides (depending on the size of the flap)
- Holding power can be adjusted individually to respective flap weight
- Surfaces: Nickel-coloured, white or black
- เพียงแค่ปรับเปลี่ยนการติดตั้งและใช้งานร่วมกับอุปกรณ์ที่เหมาะสมอื่น ๆ ก็ทำให้อุปกรณ์ Maxi นี้ มีความสามารถหลากหลายในการใช้งาน ไม่ว่าจะเป็นหน้าบานแบบมีมือ่จับหรือ ไม่มีมือจับ ใช้ร่วมกับกรอบอะลูมิเนียมและหน้าบานแบบกระจก ระบบเปิดและปิดอัตโนมัติ หยุดหน้าบานทุกระยะ (ล็อคหน้ำบานได้ทุกจังหวะ) เปิดหน้าบานหนักๆ ได้ง่าย อย่างเหลือเชื่อ โดยเฉพาะอย่างยิ่งกับหน้าบานที่มีความกว้างมากและมีน้ำหนักมากกว่า 50 กก.
- สามารถติดตั้งได้แบบด้านเดียวหรือสองด้าน (ขึ้นอยู่กับขนาดของหน้าบาน)
- แรงยกหน้าบานสามารถปรับได้ตามขนาดของหน้าบาน
- สี: นิกเกิ้ล, สีขาวหรือสีดำ

Adjustment

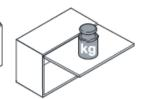
การปรับหน้าบาน

การปรับความสูง*









Side adjustment* การปรับซ้าย-ขวา*

Tilt adjustment* การปรับเข้า-ออก* Pull adjustment* การปรับแรงยก*

*depend on the hinges that are installed *ขึ้นอยู่กับบานพับที่ใช้ติดตั้งร่วมด้วย

Holding power adjustment with SW10 Allen key

การปรับแรงยกหน้าบานด้วยประแจหกเหลี่ยม SW10



Note

Use numbers 1 - 8 for adjusting the holding power Use numbers 9 - 12 to re-adjust flap after a certain time (if necessary)

หมายเหตุ

ใช้เลข 1 - 8 สำหรับปรับแรงยกหน้าบาน ใช้เลข 9 - 12 เพื่อปรับแรงยกอีกครั้ง เมื่อใช้อุปกรณ์ไปแล้วช่วงระยะเวลาหนึ่ง (หากจำเป็น)



Application for handle free front

การติดตั้งแบบไม่มีมือจับ

Maxi push-to-open for complete opening Maxi แบบกดกระเด้งเพื่อการเปิดที่สมบูรณ์แบบ



- Slight pressure on the front opens the flap compelety to the end position
- Application in combination with Duomatic Push concealed hinges
- Flap is held closed by magnetic door catch and counter plate on the front panel
- Additional magnets for holding the flap colsed (optional)
- กดลงบนหน้าบานเบา ๆ เพื่อให้หน้าบานเปิดจนสุด
- ติดตั้งร่วมกับบานพับถ้วยกดกระเด้ง Duomatic
- หน้าบานจะยึดอยู่ในตำแหน่งปิดได้ด้วยตัวยึดหน้าบานแบบแม่เหล็กและแผ่นเพลทที่หน้าบาน
- อาจเสริมอุปกรณ์แม่เหล็กเพื่อยึดหน้าบานให้แน่นขึ้น (อุปกรณ์เสริม)

Maxi touch-to-open for opening the flap slightly and with multi-position stop

Maxi แบบกดกระเด้งเปิดแบบนุ่มนวลและหยุดหน้าบานได้ทุกตำแหน่ง



- Slight pressure on the front opens the flap slightly then it can be open and closed completely by hand. The front is locked reliably in any position
- Application in combination with Duomatic Push concealed hinges
- Flap is held closed by magnetic door catch and counter plate on the front panel
- Additional magnets for holding the flap colsed (optional)
- กดลงบนหน้าบานเบาๆ เพื่อให้หน้าบานเปิดแบบนุ่มนวล
- ติดตั้งร่วมกับบานพับถ้วยกดกระเด้ง Duomatic
- หน้าบานจะยึดอยู่ในตำแหนุ่งปิดได้ด้วยตัวยึดหน้าบานแบบแม่เหล็กและแผ่นเพลทที่หน้าบาน
- อาจเสริมอุปกรณ์แม่เหล็กเพื่อยึดหน้าบานให้แน่นขึ้น (อุปกรณ์เสริม)

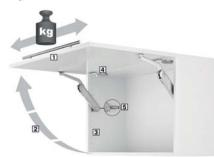
Application for front with handle

การติดตั้งแบบมีมือจับ

Maxi for power assisted opening of the flap Maxi แบบมีแรงช่วยในการเปิดหน้าบาน



Maxi for particularly wide and heavy fronts Maxi สำหรับหน้าบานกว้างและหนัก



3.20

- For wide and heavy fronts wiht handle
- Flap lock reliably in any position
- Less manual force neded to open the flap
- Application in combination with concealed hinges with or without automatic closing
- Optional soft closing mechanism possible (recommended)
- สำหรับหน้าบานที่กว้างและหนักแบบมีมือจับ
- ล็อคหน้าบานได้ทุกตำแหน่ง
- ใช้แรงในการเปิดหน้าบานน้อย
- ใช้ร่วมกับบานพับทั้งแบบที่มีสปริงและไม่มีสปริงปิดอัตโนมัติ
- สามารถติดตั้งอุปกรณ์ปิดแบบนุ่มนวลเพิ่มได้ (แนะนำให้ใช้)
- For particularly wide and heavy fronts wiht handle
- Flap lock reliably in any position
- Less manual force neded to open the flap
- Application in combination with concealed hinges with or without automatic closing
- Optional soft closing mechanism possible (recommended)
- สำหรับหน้าบานที่กว้างและหนักแบบมีมือจับ
- ล็อคหน้าบานได้ทุกตำแหน่ง
- ใช้แรงในการเปิดหน้าบานน้อย
- ใช้ร่วมกับบานพับทั้งแบบที่มีสปริงและไม่มีสปริงปิดอัตโนมัติ
- สามารถติดตั้งอุปกรณ์ปิดแบบนุ่มนวลเพิ่มได้ (แนะนำให้ใช้)

HÄFELE

O Model D

รุ่น D

8.6 - 11.8

6.0 - 10.1

5.8 - 9.2

3.9 - 6.6

3.4 - 5.8

3.3 - 5.5

2.8 - 4.8

2.7 - 4..4

Maxi push-to-open for automatic complete opening

Maxi แบบกดกระเด้งเพื่อการเปิดแบบอัตโนมัติที่สมบูรณ์แบบ



(b) Model C

รุ่น C

5.5 - 9.7

4.6 - 7.7

4.3 - 7.0

2.9 - 5.1

2.6 - 4.5

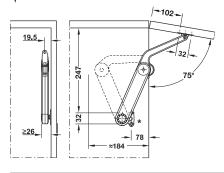
2.5 - 4.2

2.1 - 3.7

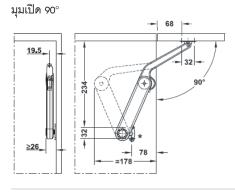
2.0 - 3.4

Opening angle 75°

มุมเปิด 75°

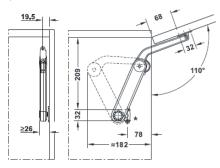


Opening angle 90°



Opening angle 110°

มุมเปิด 110⁰



*Dimensions for Maxi with mounting bracket for 37 mm edge distance

*ขนาดที่ระบุนี้สำหรับ Maxi ที่ใช้ฐานรองแบบระยะห่างจากขอบ 37 มม.

Note

- The following dimensions and sample measurement tables must be strictly observed for this kind of application
- 2 Maxi fittings must be installed for flap widths from 600 mm and above
- The weight specification applies to one Maxi fitting. When using two Maxi fittings the flap weight values double
- Application in combination with Duomatic Push concealed hinges and magnetic door catches
- For secure closing of the flap use 1 x Push magnetic door catch 356.06.460/461 and an additional magnet 356.06.470/471

หมายเหตุ

Flap height

ความสูงบาน

mm

มม.

300 400

500

600

700

800

900

1,000

Flap weight kg

น้ำหนักบาน กก.

Model A

รุ่น A

2.4 - 3.3

1.7 - 2.3

_

-

_

- ขนาดและตัวอย่างการวัดตามตารางนั้นเหมาะกับลักษณะการใช้งาน ตามที่กำหนดไว้เท่านั้น
- ต้องติดตั้งอุปกรณ์ Maxi 2 ขึ้น หากหน้าบานมีความกุว้างตั้งแต่ 600 มม. ขึ้นไป
- น้ำหนักในการติดตั้งใช้สำหรับอุปกรณ์ Maxi 1 ขึ้น เมื่อใช้อุปกรณ์ Maxi 2 ขึ้น จะสามารถรับน้ำหนักหน้าบานเพิ่มได้ 2 เท่า
- ใช้ติดตั้งร่วมกับบานพับถ้วยกดกระเด้ง Duomatic และตัวยึดแบบแม่เหล็ก
- ถ้าต้องการให้หน้าบานอยู่ในระยะปิดได้แน่นขึ้นให้ติดตั้งอุปกรณ์กดกระเด้ง แบบแม่เหล็ก 1 ขึ้น รหัสสินค้า 356.06.460/461 และเพิ่มตัวแม่เหล็ก รหัสสินค้า 356.06.470/471 ด้วย

Flap height mm	Flap weight k น้ำหนักบาน กา	0		
ความสูงบาน มม.	🙆 Model A รุ่น A	🙆 Model B รุ่น B	🕲 Model C รุ่น C	Model D รุ่น D
300	1.7 - 2.4	3.1 - 4.6	3.8 - 7.0	5.8 - 9.8
400	-	2.4 - 3.7	3.1 - 5.5	4.2 - 7.1
500	-	1.6 - 2.9	2.6 - 4.5	3.4 - 5.8
600	-	1.5 - 2.4	2.1 - 3.6	2.9 - 4.8
700	-	1.2 - 2.1	1.5 - 3.2	2.5 - 4.0
800	-	-	1.3 - 2.9	2.2 - 3.8
900	-	-	1.1 - 2.6	1.9 - 3.3
1,000	-	-	-	1.6 - 3.0

O Model B

รุ่น B

4.5 - 6.8

3.6 - 5.3

2.7 - 4.7

2.1 - 3.3

2.1 - 3.0

-

-

-

Flap height mm	Flap weight kg น้ำหนักบาน กก.				
ความสูงบาน มม.	Model A รุ่น A	🕲 Model B รุ่น B	Model C รุ่น C	Model D รุ่น D	
300	-	2.7 - 4.0	3.5 - 6.1	5.1 - 7.8	
400	-	1.8 - 3.0	2.7 - 4.6	3.4 - 5.0	
500	-	1.7 - 2.4	2.3 - 3.7	3.0 - 4.9	
600	-	1.4 - 2.1	1.8 - 3.1	2.5 - 4.2	
700	-	-	1.6 - 2.7	2.2 - 3.5	
800	-	-	-	1.8 - 3.1	
900	-	-	-	1.4 - 2.9	
1,000	-	-	-	1.2 - 2.6	

3.21

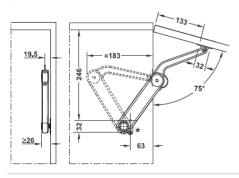


Maxi Touch-to-open for opening the flap slightly and with multi-position stop

Maxi แบบกดกระเด้งสำหรับการเปิดแบบนุ่มนวลและหยุดหน้าบานได้หลายตำแหน่ง

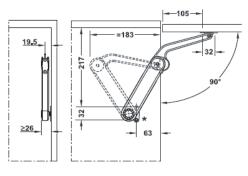


Opening angle 75° มุมเปิด 75°



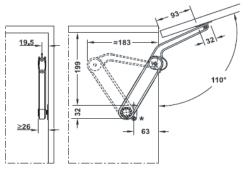
Opening angle 90°





Opening angle 110°

มุมเปิด 110°



Flap height mm	Flap weight kg น้ำหนักบาน กก.				
ความสูงบาน มม.	Model A รุ่น A	🕲 Model B รุ่น B	(C) Model C รุ่น C	Model D รุ่น D	
300	2.0 - 3.8	4.0 - 7.7	7.0 - 14.0	-	
400	1.6 - 3.1	3.0 - 6.3	5.0 - 11.5	7.0 - 12.5	
500	1.3 - 2.5	2.7 - 5.2	4.7 - 8.4	5.5 - 10.5	
600	-	2.4 - 4.5	4.3 - 7.8	4.7 - 8.4	
700	-	2.2 - 4.0	4.0 - 7.5	4.3 - 8.0	
800	-	-	3.6 - 6.2	3.9 - 7.3	
900	-	-	3.4 - 5.8	3.5 - 6.7	

Flap height mm	Flap weight ko น้ำหนักบาน กา	0		
ความสูงบาน มม.	Model A	Model B	Model C	O Model D
8182.	รุ่น A	รุ่น B	รุ่น C	รุ่น D
300	2.0 - 3.5	3.3 - 6.7	6.0 - 10.8	7.8 - 13.6
400	1.5 - 2.6	2.5 - 5.0	5.5 - 7.8	5.8 - 10.2
500	1.2 - 2.1	2.0 - 4.0	3.6 - 6.3	4.7 - 8.2
600	1.0 - 1.8	1.7 - 3.3	3.0 - 5.2	3.9 - 6.8
700	0.9 - 1.4	1.4 - 2.7	2.5 - 4.3	3.2 - 5.7
800	0.7 - 1.3	1.2 - 2.6	2.2 - 3.9	2.9 - 5.1
900	0.7 - 1.2	1.1 - 2.2	2.0 - 3.4	2.6 - 4.5
1,000	0.6 - 1.0	1.0 - 2.0	1.8 - 3.1	2.1 - 4.1

Flap height mm	Flap weight k น้ำหนักบาน กา	0		
ความสูงบาน มม.	🙆 Model A รู่น A	🕲 Model B รู่น B	Model C รุ่น C	Model D รุ่น D
300	1.2 - 2.9	2.6 - 5.5	4.6 - 9.5	-
400	0.9 - 2.2	2.0 - 4.4	3.8 - 7.0	4.6 - 8.7
500	0.7 - 1.8	1.7 - 3.4	3.1 - 5.8	3.7 - 6.5
600	-	1.4 - 3.0	2.6 - 4.7	3.1 - 5.8
700	-	-	2.9 - 4.1	2.8 - 4.5
800	-	-	2.0 - 3.8	2.4 - 4.1
900	-	-	-	2.1 - 3.9
1,000	-	-	-	1.8 - 3.7

*Dimensions for Maxi with mounting bracket for 37 mm edge distance *ขนาดที่ระบุนี้สำหรับ Maxi ที่ใช้ฐานรองแบบระยะห่างจากขอบ 37 มม.

Note

- · The following dimensions and sample measurement tables must be strictly observed for this kind of application
- 2 Maxi fittings must be installed for flap widths from 600 mm and above
- The weight specification applies to one Maxi fitting. When using two Maxi fittings the flap weight values double
- Application in combination with Duomatic Push hinges and magnetic door catches

หมายเหตุ

- ขนาดและตัวอย่างการวัดตามตารางนั้นเหมาะกับลักษณะการใช้งานตามที่กำหนด ไว้เท่านั้น
- ต้องติดตั้งอุปกรณ์ Maxi 2 ขึ้น หากหน้าบานมีความกว้างตั้งแต่ 600 มม. ขึ้นไป
 น้ำหนักในการติดตั้งใช้สำหรับอุปกรณ์ Maxi 1 ขิ้น เมื่อใช้อุปกรณ์ Maxi 2 ขิ้น จะสามารถรับน้ำหนักหน้าบานเพิ่มได้ 2 เท่า
 ใช้ติดตั้งร่วมกับบานพับถ้วยกดกระเด้ง Duamatic และตัวยึดแบบแม่เหล็ก

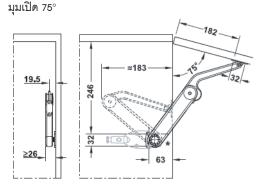
HÄFELE

Maxi for power assisted opening of the flap

Maxi สำหรับแบบเพิ่มแรงช่วยเปิด



Opening angle 75°

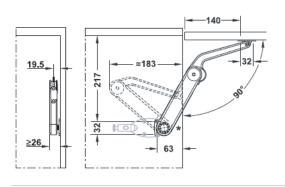


Flap height mm	Flap weight ko น้ำหนักบาน กก			
ความสูงบาน	O Model A	🙆 Model B	() Model C	O Model D
มม.	รุ่น A	รุ่น B	รุ่น C	รุ่น D
400	2.2 - 4.0	4.3 - 8.2	7.1 - 14.0	-
500	1.8 - 3.2	3.4 - 7.0	6.4 - 11.5	6.8 - 13.4
600	1.6 - 3.0	2.9 - 5.5	5.1 - 10.0	6.4 - 11.2
700	1.4 - 2.8	2.6 - 5.1	4.9 - 9.1	5.3 - 10.2
800	-	2.4 - 4.6	4.0 - 7.4	4.9 - 9.0
900	-	2.2 - 4.4	3.8 - 7.0	4.7 - 8.2
1,000	-	2.0 - 4.2	3.5 - 6.7	4.4 - 7.6

Opening angle 90°

Opening angle 110°

มุมเปิด 90°



Flap height Flap weight kg mm น้ำหนักบาน กก. ความสูงบาน Model A (ð) Model C O Model D O Model B มม. รุ่น B รุ่น C รุ่น D รุ่น A 2.7 - 5.1 5.0 - 8.5 6.0 - 12.0 9.0 - 15.0 300 400 2.1 - 3.5 4.5 - 6.7 5.8 - 11.2 7.2 - 13.5 500 1.6 - 2.6 3.5 - 5.5 4.5 - 8.8 6.0 - 11.0 600 1.3 - 2.2 2.7 - 4.3 3.9 - 7.7 4.8 - 8.5 2.5 - 3.7 3.2 - 6.4 4.2 - 7.6 700 1.2 - 2.0 800 2.4 - 5.2 3.0 - 5.4 3.5 - 6.7 900 2.7 - 5.2 3.0 - 6.0 2.7 - 5.5 1,000

มุมเปิด 110°

Flap height mm	Flap weight kg น้ำหนักบาน กก.			
ความสูงบาน มม.	Model A	Model B	Model C	Model D
	รุ่น A	รุ่น B	รุ่น C	รุ่น D
300	1.4 - 3.2	3.1 - 5.9	5.4 - 10.0	-
400	1.2 - 2.5	3.0 - 5.0	4.2 - 8.1	4.8 - 9.0
500	0.9 - 2.0	2.2 - 3.8	3.2 - 6.3	2.8 - 7.5
600	0.7 - 1.5	1.9 - 3.5	2.7 - 6.0	3.5 - 6.8
700	-	1.7 - 2.7	2.5 - 4.5	3.0 - 5.2
800	-	-	2.2 - 3.6	2.6 - 4.7
900	-	-	-	2.3 - 4.3
1,000	-	-	-	2.0 - 4.0

*Dimensions for Maxi with mounting bracket for 37 mm edge distance *ขนาดที่ระบุนี้สำหรับ Maxi ที่ใช้ฐานรองแบบระยะห่างจากขอบ 37 มม.

Note

- The following dimensions and sample measurement tables must be strictly observed for this kind of application
- 2 Maxi fittings must be installed for flap widths from 600 mm and above
- The weight specification applies to one Maxi fitting. When using two Maxi fittings the flap weight values double
- Application in combination with concealed hinges with or without automatic closing

หมายเหตุ

- ขนาดและตัวอย่างการวัดตามตารางนั้นเหมาะกับลักษณะการใช้งานตามที่กำหนด ไว้เท่านั้น
- ต้องติดตั้งอุปกรณ์ Maxi 2 ขึ้น หากหน้าบานมีความกว้างตั้งแต่ 600 มม. ขึ้นไป
- น้ำหนักในการติดตั้งใช้สำหรับอุปกรณ์ Maxi 1 ขึ้น เมื่อใช้อุปกรณ์ Maxi 2 ขึ้น จะสามารถรับน้ำหนักหน้าบานเพิ่มได้ 2 เท่า
- ใช้ติดตั้งร่วมกับบานพับถ้วยแบบมีหรือไม่มีสปริงปิดอัตโนมัติ



Maxi for particulary wide and heavy fronts

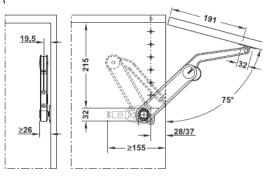
Maxi สำหรับหน้าบานที่มีขนาดกว้างและหนัก



Opening angle 75° มุมเปิด 75°

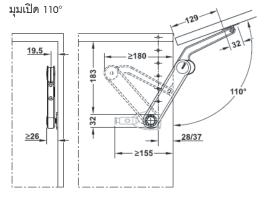
Opening angle 90°

มุมเปิด 90°



Flap weight kg Flap height mm น้ำหนักบาน กก. ความสูงบาน O Model D O Model A O Model B (b) Model C มม. รุ่น A รุ่น B รุ่น C รุ่น D 300 3.8 - 7.1 6.7 - 13.7 11.9 - 21.0 15.4 - 27.3 400 2.8 - 5.3 5.0 - 10.3 8.9 - 15.8 11.6 - 20.5 500 2.3 - 4.3 4.1 - 8.3 7.2 - 12.5 9.4 - 16.2 600 1.9 - 3.5 3.3 - 7.0 5.9 - 10.6 7.6 - 13.7 6.5 - 11.4 700 1.6 - 3.0 2.8 - 5.7 5.0 - 8.8 800 5.7 - 10.4 1.4 - 2.7 2.5 - 5.1 4.4 - 7.9 5.2 - 9.1 900 1.3 - 2.4 2.2 - 4.6 4.0 - 7.0 1,000 1.1 - 2.1 2.4 - 4.1 3.6 - 6.3 4.6 - 8.2

Opening angle 110°



Flap height Flap weight kg mm น้ำหนักบาน กก. ความสูงบาน Model A O Model B (Ô) Model C O Model D มม. รุ่น A รุ่น B รุ่น C รุ่น D 3.0 - 5.3 5.1 - 10.2 9.1 - 15.8 11.9 - 20.8 300 3.8 - 7.6 6.9 - 11.9 400 2.3 - 4.0 8.9 - 15.6 1.8 - 3.2 500 3.1 - 6.1 5.5 - 9.6 7.2 - 12.5 600 1.5 - 2.7 2.6 - 5.1 4.6 - 7.9 6.0 - 10.4 3.8 - 6.6 700 1.3 - 2.2 2.1 - 4.2 4.9 - 8.7 1.9 - 3.9 3.4 - 5.9 4.4 - 7.8 800 1.1 - 2.0 900 1.0 - 1.8 1.7 - 3.4 3.0 - 5.2 3.9 - 6.9 1,000 0.6 - 1.6 1.5 - 3.0 2.7 - 4.7 3.6 - 6.2

Flap height mm	Flap weight kg น้ำหนักบาน กก.				
ความสูงบาน มม.	🙆 Model A รู่น A	🕲 Model B รู่น B	(C) Model C รุ่น C	Model D รุ่น D	
300	2.4 - 4.0	3.9 - 7.5	6.8 - 11.6	9.2 - 15.0	
400	1.8 - 3.0	2.9 - 5.6	5.1 - 8.7	6.9 - 11.2	
500	1.4 - 2.4	2.4 - 4.5	4.0 - 7.1	5.7 - 9.0	
600	1.2 - 2.0	1.9 - 3.8	3.3 - 5.9	4.5 - 7.6	
700	1.0 - 1.7	1.7 - 3.1	2.9 - 4.8	3.8 - 6.2	
800	0.9 - 1.4	1.4 - 2.8	2.6 - 4.3	3.4 - 5.6	
900	0.8- 1.3	1.3 - 2.5	2.3 - 3.8	3.0 - 5.0	
1,000	0.7 - 1.2	1.1 - 2.2	2.0 - 3.5	2.7 - 4.5	

*Dimensions for Maxi with mounting bracket for 37 mm edge distance *ขนาดที่ระบุนี้สำหรับ Maxi ที่ใช้ฐานรองแบบระยะห่างจากขอบ 37 มม.

Note

- The following dimensions and sample measurement tables must be strictly observed for this kind of application
- 2 Maxi fittings must be installed for flap widths from 600 mm and above
- The weight specification applies to one Maxi fitting. When using two Maxi fittings the flap weight values double
- Application in combination with concealed hinges with or without automatic closing

หมายเหตุ

- ขนาดและตัวอย่างการวัดตามตารางนั้นเหมาะกับลักษณะการใช้งานตามที่กำหนด ไว้เท่านั้น
- ต้องติดตั้งอุปกรณ์ Maxi 2 ขึ้น หากหน้าบานมีความกู้ว้างตั้งแต่ 600 มม. ขึ้นไป
- น้ำหนักในก¹ารติดตั้งใช้สำหรับอุปกรณ์ Maxi 1 ขึ้น เมื่อใช้อุปกรณ์ Maxi 2 ขึ้น จะสามารถรับน้ำหนักหน้าบานเพิ่มได้ 2 เท่า
- ใช้ติดตั้งร่วมกันกับบานพับถ้วยแบบมีหรือไม่มีสปริงปิดอัตโนมัติ

3

3.24



Maxi complete set or individual fitting for flaps made of wood, glass or with aluminium frame

Maxi แบบอุปกรณ์ครบชุดหรือแบบแยกชิ้นสำหรับหน้าบานไม้, กระจกหรือแบบกรอบอะลูมิเนียม



Maxi white Maxi สีขาว





Maxi nickel plated Maxi สีนิกเกิ้ล

Supplied with

- 1 Lid stay
- 1 Mounting bracket for cabinet
- 1 Screw-on bracket for flap (fot Euro screws)

ประกอบด้วย

แขนยกหน้าบาน	1	ขึ้น
ฉากยึดตู้	1	ขึ้น
ฉากยึดห ^{ู้} น้าบาน	1	ขึ้น (แบบขันด้วยยูโรสกรู)

Note

- Bracket for cabinet and flap are black colour
- หมายเหตุ
- ฉากยึด่สำหรับตู้และหน้าบานสีดำ

Order reference

Use two Maxi fitting for flap widths from 600 mm and above

ข้อแนะนำในการสั่งซื้อ

กรุณาสั่งซื้ออุปกรณ์ Maxi จำนวนสองขึ้นสำหรับหน้าบานที่มีความกว้าง ตั้งแต่ 600 มม. ขึ้นไป

Maxi Individual fitting

อุปกรณ์ Maxi แบบแยกชิ้น



Model รุ่น	Nickel plated สีนิกเกิ้ล	White สีขาว	Black สีดำ
O A	373.69.902	373.69.722	373.69.322
🙆 B	373.69.900	373.69.720	373.69.320
© C	373.69.901	373.69.721	373.69.321
O D	373.69.903	373.69.723	373.69.323

Packing: 1 or 10 pc. ขนาดบรรจุ: 1 หรือ 10 ขึ้น

- Material: Stay: zinc alloy, mounting and screw-on ,bracket: steel, cover cap for adjusting Screw: plastic
- Finish: Stay: nickel plated, white or black, mounting and screw-on bracket: nickel plated
- Edge distance: 37 mm
- Version: For left and right hand use
- Installation: Without tools (cilp on)
- Adjustment facility: Holding power adjustment
- วัสดุ: แขนยกหน้าบาน: ซิงค์อัลลอยด์, ฉากยึดพร้อมสกรู: เหล็ก, ฝาปิดสกรู: พลาสติก
- สี: แขนยุกหน้าบานสีนิกเกิ้ล ขาวหรือดำ ฉากยึดสีนิกเกิ้ล
- ระยะห่างจากขอบหูน้าบาน: 37 มม.
- รูปแบบ: ติดตั้งได้ทั้งด้านซ้ายและขวา
- การติดตั้ง: ติดตั้งโดยไม่ต้องใช้เครื่องมือ (ระบบคลิป)
- การปรับระดับ: ปรับแรงยกหน้าบานได้

Model รุ่น	Edge distance mm ระยะจากขอบ มม.	Nickel plated สีนิกเกิ้ล	White สีขาว	Black สีดำ				
For wooden flaps or flaps with aluminium frame, from frame width 45 mm สำหรับหน้าบานไม้หรือกรอบบานอะลูมิเนียมที่มีความกว้าง 45 มม.ขึ้นไป								
() A	28	373.69.511	373.69.741	373.69.341				
	37	373.69.512	373.69.742	373.69.342				
🙆 В	28	373.69.411	373.69.743	373.69.343				
	37	373.69.412	373.69.744	373.69.344				
() C	28	373.69.711	373.69.745	373.69.345				
	37	373.69.712	373.69.746	373.69.346				
O D	28	373.69.311	373.69.747	373.69.347				
	37	373.69.312	373.69.748	373.69.348				
For flaps with aluminium frame 20 mm สำหรับกรอบบานอะลูมิเนียม 20 มม.								
() A	28	373.69.501	373.69.731	373.69.331				
-	37	373.69.502	373.69.732	373.69.332				
🙆 В	28	373.69.401	373.69.733	373.69.333				
	37	373.69.402	373.69.734	373.69.334				
© C	28	373.69.701	373.69.735	373.69.335				
-	37	373.69.702	373.69.736	373.69.336				
O D	28	373.69.301	373.69.737	373.69.337				
-	37	373.69.302	373.69.738	373.69.338				

Packing: 1 set ขนาดบรรจุ: 1 ชุด



Free flap H 1.5

้อุปกรณ์บานเปิดขึ้น รุ่น H 1.5

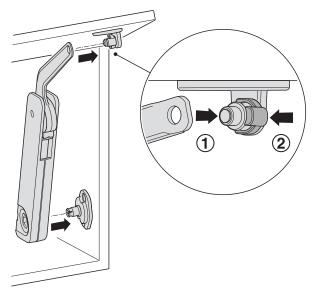


All plastic versions in white Plastic housing in white, with metal support arm

รุ่นพลาสติกสีขาว เฮ้าส์ซิ่งสีขาวกับแขนบานพับโลหะ



Quick fixing system ระบบสามารถติดตั้งได้อย่างรวดเร็ว




Quick and tool-less installation of the fitting onto pre-mounted screw-on bracket.

ติดตั้งได้อย่างรวดเร็วและใช้เครื่องมือน้อยสำหรับการยึดด้วยสกรู

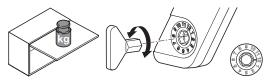
- Material: Housing, support arm, mounting bracket, screw-on bracket and hex key: Plastic
- Colour: White
- For flaps made from wood, glass or with aluminium frame
- Installation: For screw fixing
- Adjustment facility: Holding power by hex key
- Load bearing capacity up to 5.5 kg with 400 mm cabinet height, up to max. 11 kg with application on both sides
- วัสดุ: เฮ้าส์ซิ่ง แขนบานพับ แกนยึดแผงข้างตู้ แกนยึดแขนหน้าบาน และประแจหกเหลี่ยม: พลาสติก
- สี: สีขาว
- สำหรับบานไม้, กระจกหรือเฟรมอะลูมิเนียม
- การติดตั้ง: ยึดด้วยสกรู
- การปรับ: ใช้ประแจหก^{ู้}เหลี่ยมในการปรับความแรงในการเปิด
- สามารถรับน้ำหนักได้ถึง 5.5 กก. กับ ตู้สูง 400 มม. และได้มากที่สุด 11 กก. กับการติดตั้งอุปกรณ์ทั้งสองด้าน

Differentiation criteria of the model versions Colour-coded adjustment nut for differentiation between models A (grey), B (beige), C (white), D (black)

ความแตกต่างกันของแต่ละรุ่น สีของน็อตที่บ่งบอกถึงการรับน้ำหนักและมุมเปิดของแต่ละรุ่น A (สีเทา), B (สีเบจ), C (สีขาว), D (สีดำ)



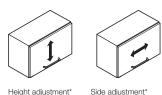
Holding power adjustment with SW10 hex key (Cat.No. 235.79.301) ใช้ประแจหกเหลี่ยมในการปรับความแรงในการเปิด (รหัส 235.76.301)



Use position 1–8 for adjusting the holding power. Use position 9–12 to re-adjust flap (if necessary). ใช้ดำแหน่งที่ 1-8 เพื่อปรับระดับแรงยกหน้าบาน ใช้ดำแหน่งที่ 9-12 เพื่อปรับแรงยกอีกครั้ง

เขตาแหนงท 1-8 เพอปรบระดบแรงยกหนาบาน เขตาแหนงท 9-12 เพอปรบแรงยกอกครง (หากจำเป็น)

Adjustment facility for front panel ระบบสามารถติดตั้งได้อย่างรวดเร็ว



ปรับระดับความสูง*



Tiling angle adjustment* ปรับระยะเข้า-ออก หน้าบาน*

*Depend on the concealed hinge that are used *การปรับขึ้นอยู่กับบานพับถ้วยที่ใช้

ปรับระยะซ้าย-ขวา*

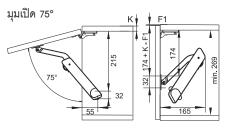


TYPE 1 FOR FRONT PANEL WITH HANDLE

แบบที่ 1: สำหรับติดตั้งบานเปิดแบบธรรมดาด้วยมือจับ

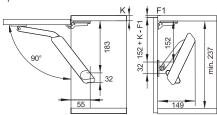


Opening angle 75°



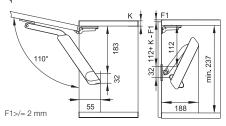
Opening angle 90°

มุมเปิด 90°



Opening angle 110°

มุมเปิด 110°



Weight calculation

- Weight capacities are not include handle weight.
- Capacity specifications in kg and for use 1 fitting. When employed on both cabinet sides, the capacity specifications can be doubled.
- If cabinet width is more than or equal to 60 cm, please use 2 fittings.

การคำนวณน้ำหนัก

- การรับน้ำหนักของหน้าบานเท่านั้นไม่รวมมือจับ
- ข้อมูลการรับน้ำหนักเป็นกิโลกรัม และสำหรับอุปกรณ์ 1 ตัว
- ถ้าหากติดตั้งอุปกรณ์ 2 ตัว น้ำหนักที่ได้รับจะเพิ่มเป็น 2 เท่า
- ถ้าความกว้างตู้มากกว่าหรือเท่ากับ 60 ซม. จะต้องใช้อุปกรณ์ 2 ตัว
- Order reference

Please order full overlay hinge separately. In case of soft close function, please order full overlay with soft close hinge (Cat.No. 311.03.003) with mounting plate separately.

ข้อแนะนำในการสั่งซื้อ

กรุณาสั่งซื้อบานพับทับขอบแยกต่างหาก ในกรณีต้องการระบบแบบปิดแบบนุ่มนวล กรุณาสั่งซื้อบานพับทับขอบแบบมีระบบปิดแบบนุ่มนวล รหัส 311.03.003 พร้อมฐานบานพับแยกต่างหาก

- For front panels with handle
- Flap locks reliably in any position
- Reduced amount of manual force required for opening the flap by means of fitting with movement assistance
- For use with standard concealed hinge 110° with intergrated self close mechanism
- สำหรับหน้าบานเปิดธรรมดาด้วยมือจับ
- ล็อคได้อย่างแม่นยำในทุกตำแหน่ง
- สามารถปรับลดแรงการเปิด เพื่อให้เหมาะสมกับการเคลื่อนไหว
- สำหรับใช้ร่วมกับบานพับถ้วยมุมเปิด 110° ระบบปิดอัตโนมัติ

Cabinet height mm	Flap weight kg การรับน้ำหนัก กก.		
ความสูงของตู้ มม.	์ Model A รุ่น A	🙆 Model B รุ่น B	Model D รุ่น D
350	2.6-4.2	w3.8–6.5	6.2–10.9
400	2.2–3.3	3.0–5.8	5.6–10.2
450	2.2–3.1	2.7–4.6	5.5–9.7
500	1.7–2.8	2.3–4.6	4.6-8.5
550	1.6–2.6	2.2-4.2	4.1–6.6
600	1.2–2.3	2.1–3.9	3.9–6.0

Cabinet height mm	Flap weight kg การรับน้ำหนัก กก.			
ความสูงของตู้ มม.	Model A	Model B	O Model D	
~~~	รุ่น A	รุ่น B	รุ่น D	
275	2.8–3.8	3.5–6.0	5.8–10.5	
300	2.2–3.4	3.3–5.7	5.2–9.0	
350	2.1–2.9	2.7-4.9	4.8-8.0	
400	1.6–2.3	2.3–4.6	4.3–7.9	
450	1.3–2.2	2.0–3.8	3.8–6.3	
500	1.2–2.0	1.7–3.4	3.4–6.0	
550	1.2–1.9	1.7–3.0	3.0–5.1	
600	0.9–1.6	1.6–3.0	3.0-4.7	

Cabinet height mm	Flap weight kg การรับน้ำหนัก กก.		
ความสูงของตู้ มม.	้่ Model A รุ่น A	🕲 Model B รุ่น B	Model D รุ่น D
275	1.9–2.8	2.6–4.3	4.2-7.1
300	1.1–2.4	2.4-4.1	4.0–7.0
350	1.1–2.1	2.1–3.7	3.6–6.4
400	1.1–1.7	1.7–3.2	3.2–5.5
450	1.0–1.6	1.6–2.8	2.8–5.5
500	1.0–1.4	1.3–2.5	2.5–4.5
550	0.8–1.3	1.3–2.2	2.2–3.9
600	0.7–1.2	1.2–2.2	2.2–4.3



#### **TYPE 2: TOUCH OPENING APPLICATION**

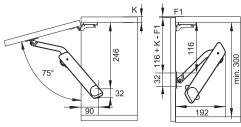
แบบที่ 2: ติดตั้งแบบสัมผัสเพื่อเปิด



Opening angle 75°

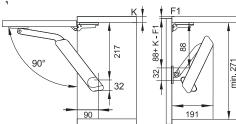
มุมเปิด 75°

3



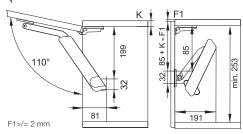
Opening angle 90°





#### Opening angle 110°

มุมเปิด 110°



#### Weight calculation

- Capacity specifications in Kg and for use 1 fitting. When employed on both cabinet sides, the capacity specifications can be doubled.
- If cabinet width is more than or equal to 60 cm, please use 2 fittings.

#### การคำนวณน้ำหนัก

- ข้อมูลการรับน้ำหนักเป็นกิโลกรัม และสำหรับอุปกรณ์ 1 ตัว ถ้าหากติดตั้ง อุปก[้]รณ์ 2 ตัว น้ำหนักที่ได้รับจะเพิ่มเป็น 2 เท่า
- ถ้่าความกว้างตู้มากกว่าหรือเท่ากับ 60 ซม. จะต้องใช้อุปกรณ์ 2 ตัว

#### Order reference

Please order full overlay hinge with push to open function (Cat.No. 311.60.820) with monuting plate separately. Please order 1 piece of push to open ejector (Cat.No. 356.06.460/461) separately.

In case of starmark (*) please order push to open ejector and magnetic catch together (Cat.No. 356.06.460/461 and 356.06.470/471).

#### ข้อแนะนำในการสั่งซื้อ

กรุณาสั่งซื้อบานพับทับขอบแบบกดกระเด้ง รหัส 311.60.820 พร้อมรุานบานพับแยกต่างหาก

กรุณาสั่งซื้ออุปกรณ์เสริมสำหรับกดกระเด้ง 1 ตัว รหัส 356.06.460/461 แยกต่างหาก

ในกรณีเครื่องหมายดอกจัน (*) กรุณาสั่งซื้ออุปกรณ์เสริมสำหรับแบบกดกระเด้ง และตัวดูดจับแม่เหล็กด้วยกัน รหัส 356.06.460/461 และ 356.06.470/471

- A gentle push opens the flap slightly to be fully opened and be closed again by hand, the front is locked reliably in any position
- For use in combination with Metalla Push conceals hinges
- Held closed by magnetic door catch and counterplate on the front panel
- Additional magnet for holding in closed position (optional)
- เปิดโดยใช้ฝ่ามือสัมผัสเบาๆ หน้าบานจะเปิดขึ้นอย่างเต็มรูปแบบ และปิดอีกครั้งด้วยมือ หน้าบานจะค่อยๆปิดลงอย่างนุ่มนว[้]ล
- สำหรับใช้ร่วมกับบานพับถ้วยระบบกดกระเด้ง Metalla่
- เมื่อปิดหน้าบาน บานจะถูกยึดจับด้วยแม่เหล็กที่ยึดติดข้างแผงข้างร่วม กับแผ่นเพลทที่ยึดติดกับหน้าบาน
  เพิ่มแม่เหล็กเพื่อการปิดที่แน่นหนา (ถ้ามี)

Cabinet height mm	Flap weight kg การรับน้ำหนัก กก.		
ความสูงของตู้ มม.	🕲 Model B รุ่น B	(C) Model C รุ่น C	Model D รุ่น D
350	4.6–5.3	_	_
400	3.2–4.8	4.3-7.0*	5.5-8.0*
450	2.5–4.0	4.0-6.3*	5.0–7.6*
500	2.2–3.5	3.5–5.4*	4.7–7.3*
550	2.0–3.3	2.6–5.1	4.0-6.9
600	-	2.6–4.7	3.6–6.3

Cabinet height mm	Flap weight kg การรับน้ำหนัก กก.		
ความสูงของตู้ มม.	🕲 Model B รุ่น B	(C) Model C รุ่น C	Model D รุ่น D
350	2.4-4.2	3.4-5.2*	4.7-6.9*
400	1.5–3.2	3.1–4.9*	3.9–5.6*
450	1.5–2.6	2.6-4.2*	3.6–5.4*
500	1.4–2.4	2.4–3.6	3.4–5.0
550	1.3–2.1	1.9–3.2	2.6–4.6
600	1.3–1.9	1.8–3.1	-

Cabinet height mm	Flap weight kg การรับน้ำหนัก	·	
ความสูงของตู้ มม.	🕲 Model B รุ่น B	(C) Model C รุ่น C	Model D รุ่น D
300	2.0–3.6	2.8–5.3	-
350	2.0–3.4	2.7-4.6	3.6–5.6
400	1.8–2.9	2.6–3.9	3.5–5.0
450	1.4-2.2	2.2–3.7	2.9–4.4
500	1.3–2.2	2.0–3.4	2.6–3.7
550	1.0–1.8	1.6–3.2	2.3–3.9
600	-	1.5–2.7	2.2–3.4

We reserve the right to alter specifications without notice (HTH Design Kitchen Fittings Catalogue 2022). บริษัทฯ ขอสงวนการเปลี่ยนแปลงรายละเอียดโดยมิได้มีการแจ้งล่วงหน้า (HTH อุปกรณ์ภายในห้องครัว 2565).



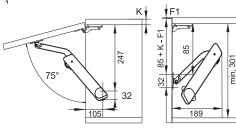
#### **TYPE 3: PUSH TO OPEN APPLICATION**

แบบที่ 3: ติดตั้งแบบกดเพื่อเปิด



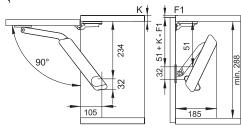
#### Opening angle 75°

มุมเปิด 75°



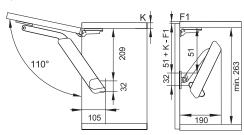
#### Opening angle 90°

มุมเปิด 90°



#### Opening angle 110°

มุมเปิด 110°



#### Weight calculation

- Capacity specifications in Kg and for use 1 fitting. When employed on both cabinet sides, the capacity specifications can be doubled.
- If cabinet width is more than or equal to 60 cm, please use 2 fittings.

#### การคำนวณน้ำหุนัก

- ข้อมูลการรับน้ำหนักเป็นกิโลกรัม และสำหรับอุปกรณ์ 1 ตัว ถ้าหากติดตั้ง
   อุปกรณ์ 2 ตัว น้ำหนักที่ได้รับจะเพิ่มเป็น 2 เท่า
- ถ้่าความกว้างตู้มากกว่าหรือเท่ากับ 60 ซม. จะต้องใช้อุปกรณ์ 2 ตัว

#### Order reference

Please order full overlay hinge with push to open function (Cat.No. 311.60.820)

Please order 1 piece of push to open ejector (Cat.No. 356.06.460/461) separately.

In case of starmark (*) please order push to open ejector and magnetic catch together (Cat.No. 356.06.460/461 and 356.06.470/471)

#### ข้อแนะนำในการสั่งซื้อ

กรุณาสั่งซื้อบานพับทับขอบแบบกดกระเด้ง รหัส 311.60.820

กรุ่ณาสั่งซื้ออุปกรณ์เสริมสำหรับกดกระเด้ง 1 ตัว รหัส 356.06.460/461 แยกต่างหาก

ในกรณีเครื่องหมายดอกจัน (*) กรุณาสั่งซื้ออุปกรณ์เสริมสำหรับแบบกดกระเด้ง และตัวดูดจับแม่เหล็กด้วยกัน รหัส 356.06.460/461 และ 356.06.470/471

- Slight pressure on the front opens the flap completely till the end position
- For use in combination with Metalla Push concealed hinges
- Held closed by magnetic door catch and counterplate on the front panel
- Addtional magnet of holding in closed position (optional)
- ใช้ปลายนิ้วมือสัมผัสเล็กน้อย หน้าบานจะเปิดออกจนถึงมุมเปิดที่กำหนด
- สำหรับใช้ร่วมกับบานพับถ้วยระบบกดกระเด้ง Metalla
- เมื่อปิดหน้าบานบานจะถูกยึดจับด้วยแม่เหล็กที่ยึดติดข้างแผงข้างร่วมกับ แผ่นเพลทที่ยึดติดกับหน้าบาน
- เพิ่มแม่เหล็กเพื่อการปิดที่แน่นหนา (ถ้ามี)

Cabinet height mm	Flap weight kg การรับน้ำหนัก กก.		
ความสูงของตู้ มม.	Model B รู่น B	(C) Model C รุ่น C	Model D รุ่น D
350	2.6–3.6	3.1–5.3*	4.7-6.6*
400	2.3–3.1	3.1–5.1*	4.3-6.6*
450	1.8–2.6	2.6-4.0*	3.6–5.6*
500	1.6–2.3	2.3–3.6	3.3–4.9
550	1.5–2.1	2.1–3.6	3.1–4.6
600	1.4–2.0	2.0–3.2	2.7–4.2

Cabinet height mm	Flap weight kg การรับน้ำหนัก กก.		
ความสูงของตู้ มม.	🕲 Model B รุ่น B	(C) Model C รุ่น C	Model D รุ่น D
350	1.7–2.5	2.1–3.2	3.0–4.0
400	1.3–1.9	1.9–3.0	2.8–4.0
450	1.1–1.5	1.5–2.6	2.2–3.2
500	-	1.4–2.4	2.0–2.9
550	-	1.3–2.2	1.8–2.8
600	-	1.3–1.7	1.5–2.5

Cabinet height mm	Flap weight kg การรับน้ำหนัก		
ความสูงของตู้ มม.	(© Model B รุ่น B	(C) Model C รุ่น C	Model D รุ่น D
300	1.5–2.1	2.1–3.0	2.7–4.1
350	1.5–2.1	1.9–2.7	2.6–3.7
400	1.1–1.5	1.5–2.5	2.2–3.5
450	1.0–1.3	1.3–2.3	2.0–2.9
500	-	1.2–1.7	1.6–2.7
550	-	1.2–1.7	1.5–2.3
600	-	1.2–1.5	1.3–2.1



## Free flap H 1.5 Complete sets – plastic with metal support arm

ชุดอุปกรณ์บานเปิดขึ้น H 1.5 พร้อมแขนโลหะ

# Individual set for one-sided application

ชุดอุปกรณ์สำหรับติดตั้งด้านเดียว



#### Order reference

Please order full overlay hinge separately.

In case of soft close function, please order full overlay with soft close hinge (Cat.No. 329.15.701) with mounting plate separately.

#### ข้อแนะนำในการสั่งซื้อ

กรุณาสั่งซื้อบานพับทับขอบแยกต่างหาก ในกรณีที่ต้องการระบบปิดแบบนุ่มนวล กรุณาสั่งซื้อบานพับทับขอบแบบ มีระบบปิดแบบนุ่มนวล รหัส 329.15.701 พร้อมฐานบานพับแยกต่างหาก

#### Supplied with

#### ประกอบด้วย

- 1 lid stay
- 1 mounting bracket for cabinet
- 1 screw-on bracket for flap
- hex key, SW10, plastic
   set of installation instructions
  - set of installation instructions

บระกอบดวย		
อุปกรณ์ยกหน้าบาน	1	ขึ้น
แป้นยึดตู้	1	ขึ้น
ฉากยึดหน้าบานพร้อมสกรู	1	ขึ้น
ประแจหกเหลี่ยม	1	ขึ้น
คู่มือการติดตั้ง	1	ปุด

Model	Mounting	Grey	White
าน	การติดตั้ง	เทา	ขาว
<b>O</b> A	Right ขวา	372.28.600	372.28.800
	Left ซ้าย	372.28.601	372.28.801
🕲 В	Right ขวา	372.28.610	372.28.810
	Left ซ้าย	372.28.611	372.28.811
© C	Right ขวา	372.28.620	372.28.820
	Left ซ้าย	372.28.621	372.28.821
O D	Right ขวา	372.28.630	372.28.830
	Left ซ้าย	372.28.631	372.28.831

Packing: 1 Set ขนาดบรรจุ: 1 ชุด

#### Two-piece set for two-sided application

ชุดอุปกรณ์สำหรับติดตั้งสองด้าน



#### Order reference

Please order full overlay hinge separately.

In case of soft close function, please order full overlay with soft close hinge (Cat.No. 329.15.701) with mounting plate separately.

#### ข้อแนะนำในการสั่งซื้อ

กรุณาสั่งซื้อบานพับทับขอบแยกต่างหาก ในกรณีที่ต้องการระบบปิดแบบนุ่มนวล กรุณาสั่งซื้อบานพับทับขอบแบบ มีระบบปิดแบบนุ่มนวล รหัส 329.15.701 พร้อมฐานบานพับแยกต่างหาก

Supplied with		ประกอบด้วย			
2 lid stays		อุปกรณ์ยกหน้าบ	อุปกรณ์ยกหน้าบาน		ขึ้น
2 mounting brack	kets for cabinet	แป้นยึดตู้	แป้นยึดตู้		ขึ้น
2 screw-on brackets for flap		ฉากยึดหน้าบาน	ฉากยึดหน้าบานพร้อมสกรู		ขึ้น
1 hex key, SW10, plastic		ประแจหกเหลี่ยม		1	ขึ้น
1 set of installation instructions		คู่มือการติดตั้ง		] '	บุด
Model	Mounting	Grey	White		
รุ่น	การติดตั้ง	เทา	ขาว		
			1		

รุ่น	การติดตั้ง	เทา	ขาว
<b>O</b> A	On both sides ทั้งสองด้าน	372.28.500	372.28.700
🙆 В	On both sides ทั้งสองด้าน	372.28.510	372.28.710
© C	On both sides ทั้งสองด้าน	372.28.520	372.28.720
O D	On both sides ทั้งสองด้าน	372.28.530	372.28.730

Packing: 1 Set ขนาดบรรจุ: 1 ชุด

We reserve the right to alter specifications without notice (HTH Design Kitchen Fittings Catalogue 2022). บริษัทฯ ขอสงวนการเปลี่ยนแปลงรายละเอียดโดยมิได้มีการแจ้งล่วงหน้า (HTH อุปกรณ์ภายในท้องครัว 2565).



#### Free flap H 1.5 Complete sets – all-plastic version

ชุดอุปกรณ์บานเปิดขึ้น H 1.5 พร้อมแขนพลาสติก

#### Individual set for one-sided application

ขุดอุปกรณ์สำหรับติดตั้งด้านเดียว



#### Order reference

Please order full overlay hinge separately.

In case of soft close function, please order full overlay with soft close hinge (Cat.No. 329.15.701) with mounting plate separately.

#### ข้อแนะนำในการสั่งซื้อ

กรุณาสั่งซื้อบานพับทับขอบแยกต่างหาก ในกรณีที่ต้องการระบบปิดแบบนุ่มนวล กรุณาสั่งซื้อบานพับทับขอบแบบ มีระบบปิดแบบนุ่มนวล รหัส 329.15.701 พร้อมฐานบานพับแยกต่างหาก

#### Supplied with

#### 1 lid stay

1 screw-on bracket for flap

1 hex key, SW10, plastic

1 mounting bracket for cabinet

1 set of installation instructions

#### ประกอบด้วย

อุปกรณ์ยกหน้าบาน	1	ขึ้น
แป้นยึดตู้	1	ขึ้น
ฉากยึดหน้าบานพร้อมสกรู	1	ขึ้น
ประแจหกเหลี่ยม	1	ขึ้น
คู่มือการติดตั้ง	1	ปุด

3

Model รุ่น	Mounting การติดตั้ง	Grey เทา	White ขาว
<b>O</b> A	Right ขวา	372.39.600	372.39.800
	Left ซ้าย	372.39.601	372.39.801
🙆 В	Right ขวา	372.39.610	372.39.810
	Left ซ้าย	372.39.611	372.39.811
© C	Right ขวา	372.39.620	372.39.820
	Left ซ้าย	372.39.621	372.39.821
O D	Right ขวา	372.39.630	372.39.830
	Left ซ้าย	372.39.631	372.39.831

Packing: 1 Set ขนาดบรรจุ: 1 ชุด

#### Two-piece set for two-sided application

ขุดอุปกรณ์สำหรับติดตั้งสองด้าน



#### Order reference

Please order full overlay hinge separately.

In case of soft close function, please order full overlay with soft close hinge (Cat.No. 329.15.701) with mounting plate separately.

#### ข้อแนะนำในการสั่งซื้อ

กรุณาสั่งซื้อบานพับทับขอบแยกต่างหาก ในกรณีที่ต้องการระบบปิดแบบนุ่มนวล กรุณาสั่งซื้อบานพับทับขอบแบบ มีระบบปิดแบบนุ่มนวล รหัส 329.15.701 พร้อมฐานบานพับแยกต่างหาก

Supplied with		ประกอบด้วย			
2 lid stays		อุปกรณ์ยกหน้าบ	าน	2	ขึ้น
2 mounting brackets for cabinet		แป้นยึดตู้		2	ขึ้น
2 screw-on brackets for flap		ฉากยึดหน้าบาน	พร้อมสกฐ	2	ขึ้น
1 hex key, SW10, plastic		ประแจหกเหลี่ยม		1	ขึ้น
1 set of installation instructions		คู่มือการติดตั้ง		1	ปุด
Model	Mounting	Grey	White		
ี้ ก็ใ	การติดตั้ง	เทา	ดเวา		

รุ่น	การติดตั้ง	เทา	ขาว
<b>O</b> A	On both sides ทั้งสองด้าน	372.39.500	372.39.700
🕲 В	On both sides ทั้งสองด้าน	372.39.510	372.39.710
© C	On both sides ทั้งสองด้าน	372.39.520	372.39.720
O D	On both sides ทั้งสองด้าน	372.39.530	372.39.730

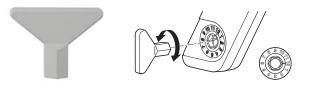
Packing: 1 Set ขนาดบรรจุ: 1 ชุด



#### Hex key SW10

ประแจหกเหลี่ยม

For load bearing capacity adjustment สำหรับปรับความแรงในการเปิด

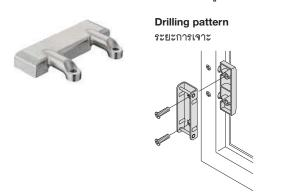


Material วัสดุ	Colour สี	Cat. No รหัสสินค้า
Plastic	Grey	235.79.301
พลาสติก	เทา	
Packing: 1, 100 or 1000 pcs.		

ขนาดบรรจุ: 1, 100 หรือ 1000 ขึ้น

#### Adapter for flaps with 20 mm aluminium frame

ตัวปรับใช้สำหรับติดตั้งร่วมกับกรอบอะลูมิเนียมกว้าง 20 มม.



- Material: Zinc alloy
- Fixing material supplied
- วัสดุ: ซิงค์อัลลอยด์
- พร้อมสกรูติดตั้ง

Finish สี	Cat.No รหัสสินค้า
Nickel plated สีนิกเกิ้ล	372.37.044
Packing: 1 or 10 set	

ขนาดบรรจุ: 1 หรือ 10 ชุด

#### Accessories for application 2 and 3

อุปกรณ์เสริมสำหรับการติดตั้งแบบ 2 และ 3



	Cat.No รทัสสินค้า
Push to open ejector with magnetic catch function (plug-in) ตัวกดกระเด้งพร้อมระบบดูดจับด้วยแม่เหล็ก (แบบฝังหน้าบาน)	356.06.460
Packing: 1 pc.	

า ขนาดบรรจุ: 1 ขึ้น

	Cat.No รทัสสินค้า
Push to open ejector with magnetic catch function (stick-on) ตัวกดกระเด้งพร้อมระบบดูดจับด้วยแม่เหล็ก (แบบฝังหน้าบาน)	356.06.461

Packing: 1 pc. ขนาดบรรจุ: 1 ขึ้น

	Cat.No รหัสสินค้า
Magnetic catch function (plug-in) ตัวดูดจับด้วยแม่เหล็ก (แบบฝังหน้าบาน)	356.06.470

Packing: 1 pc. ขนาดบรรจุ: 1 ขึ้น

	Cat.No รหัสสินค้า
Magnetic catch function (stick-on) ตัวดูดจับด้วยแม่เหล็ก (แบบฝังหน้าบาน)	356.06.471

Packing: 1 pc. ขนาดบรรจุ: 1 ขึ้น

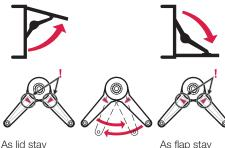


#### Duo Standard/Duo Forte for flaps made of wood or with aluminium frame

Duo Standard/Duo Forte สำหรับบานไม้หรือกรอบอะลูมิเนียม



Application ลักษณะการติดตั้ง



แบบบานเปิดลง

As lid stay แบบบานเปิดขึ้น

#### **Surface** พื้นผิว



Black, nickel coloured or white สีดำ สีนิกเกิ้ลหรือสีขาว

- Adjusting the arms (overshear) turns the lid stay into a flap stay
- Less space required inside the cabinet
- Wear-resistant friction coupling with large adjusting range
- ปรับที่แขน (หมุนกลับด้าน) เปลี่ยนจากบานเปิดขึ้นเป็นบานเปิดลง
- ใช้พื้นที่ติดตั้งภายในตู้น้อย
- มีตัวป้องกันการเสียดสี่และสามารถปรับระดับได้หลากหลาย

#### Holding power adjustment with SW4 Allen key การปรับความแรงของอุปกรณ์ด้วยประแจหกเหลี่ยม SW10



Cat. No. 008.28.241 รหัสสินค้า 008.28.241

#### Stronger holding power

- Locking function
- Flap locks in any position (multi-position stop)

#### Weaker holding power

Braking functionLid stay closes softly/flap stay open gently

#### แรงยกหน้าบานมาก

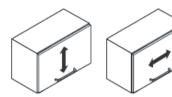
- ระบบล็อค
- ล็อคหน้าบานทุกตำแหน่ง (หยุดได้ทุกตำแหน่ง)

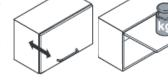
#### แรงยกหน้าบานน้อย

- ระบบเบรค
- บานเปิดขึ้นจะปิดแบบนุ่มนวล/บานเปิดลงจะเปิดแบบ นุ่มนวล

#### Adjustment

#### การปรับหน้าบาน



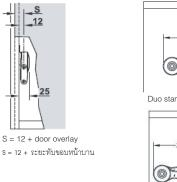


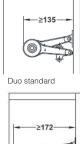
Height adjustment* Side adjustment* การปรับความสูง* การปรับซ้าย-ขวา*

- -ขวา* การปรับเรื่
- Tilt adjustment* Pu การปรับเข้า-ออก* กา
- Pull adjustment* การปรับแรงยก*

*depend on the hinges that are installed *ขึ้นอยู่กับบานพับที่ใช้ติดตั้งร่วมด้วย

Lateral space requirement/side distance (S) for screw-on bracket ระยะการติดตั้งและระยะท่างสำหรับฉากยึด







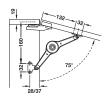


#### **Duo Standard complete set**

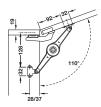
ชุดอุปกรณ์ Duo มาตรฐานแบบครบชุด



#### Installation as lid stay การติดตั้งแบบบานเปิดขึ้น

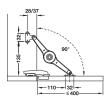


Opening angle 75° มุมเปิด 75°



Opening angle 110° มุมเปิด 110°

#### Installation as flap stay การติดตั้งแบบบานเปิดลง



Separate catch required ต้องใช้ตัวเกี่ยวเพิ่ม



No separate catch required. Space requirement for fitting inside the cabinet when the falp is being closed: 130 mm from front edge of cabinet

ไม่ต้องใช้ตัวเกี่ยวหน้าบานเพิ่ม ต้องใช้พื้นที่สำหรับอุปกรณ์เวลาปิด หน้าบาน 130 มม. จากขอบตู้

Opening angle 90°

มุมเปิด 90°

- Material: Zinc alloy
- Finish: Nickel plated, white or black
- Mounting: For left and right hand use
- Installation: Without tools (clip system) onto pre-mounted screw-on bracket
- Adjustment facility: Holding power
- วัสดุ: ซิงค์อัลลอยด์
- สี: สี่นิกเกิ้ล, ขาวู และดำ
- ตำแหน่งการติดตั้ง: สำหรับการใช้งานด้านซ้ายและขวา
- การติดตั้ง: ไม่ต้องใช้เครื่องมือ (ระบบคลิป) โดยการยึดสกรูไว้ที่ฉากรับล่วงหน้า
- การปรับ: แรงยกหน้าบาน

#### Supplied with

- 1 Lid stay
- 1 Mounting bracket for cabinet
- 1 Screw-on bracket for flap

#### ประกอบด้วย

อุปกรณ์บานเปิดขึ้น	1	ขึ้น
แป้นยึดตู้	1	ขึ้น
แป้นยึดห ^{ู้} น้ำบานแบบขันด้วยสกรู	1	ขิ้น

Installation การติดตั้ง	Edge Distance mm ระยะจากขอบ มม.	Nickel plated สีนิกเกิ้ล	White สีขาว	Black สีดำ		
	For wooden flaps or flaps with aluminium frame, from frame width 45 mm					
สำหรับหน้าบานไม้หรือ	กรอบบานอะลูมิเนีย:	มที่มีความกว้าง 45	มม.			
For chipboard screws	37	373.66.612	373.66.262	373.66.212		
สำหรับสกรูชิปบอร์ด						
For Euro screws สำหรับยูโรสกรู	37	373.66.614	373.66.264	373.66.214		
For flaps with alumin	ium frame 20 mm					
สำหรับกรอบบานอะลูม์	มิเนียม 20 มม.					
For sheet metal screws	37	373.66.622	373.66.272	373.66.222		
สำหรับสกรูแผ่นโลหะ						

Packing: 1 pc. ขนาดบรรจุ: 1 ขึ้น

We reserve the right to alter specifications without notice (HTH Design Kitchen Fittings Catalogue 2022). บริษัทฯ ขอสงวนการเปลี่ยนแปลงรายละเอียดโดยมิได้มีการแจ้งล่วงหน้า (HTH อุปกรณ์ภายในห้องครัว 2565).



#### Sample measurements table for max. flap weight. Always use two fittings when used as flap stay.

ตารางตัวอย่างการวัดขนาดและน้ำหนักสำหรับหน้าบาน ควรใช้อุปกรณ์ 2 ขึ้นเมื่อใช้เป็นบานเปิดลง

	Flap height mm ความสูงหน้าบาน มม.	Flap weight k น้ำหนักหน้าบา			
		Locking funct	tion	Braking funct	ion
		ระบบล็อค		ระบบเบรค	
		1 stay	2 stay	1 stay	2 stay
		1 แขน	2 แขน	1 แขน	2 แขน
Installation as lid stay การติดตั้งแบบบานเปิดขึ้	u				
75°	200	9.0	15.0	11.5	15.0
	250	7.0	15.0	9.0	15.0
	300	6.0	12.0	7.5	15.0
	350	5.0	10.0	6.5	13.0
	400	4.5	9.0	6.0	11.5
	450	4.0	8.0	5.0	10.0
	500	3.5	7.0	4.5	9.0
90°	200 - 400 see table below 200 - 400 กรุณาศึกษาจากต		tay" เ้งแบบเปิดลง		
	450	3.5	6.5	4.5	8.5
	500	3.0	6.0	4.0	7.5
110°	200	6.0	12.0	8.0	15.0
	250	5.0	9.5	6.0	12.0
	300	4.0	8.0	5.0	10.0
	350	3.5	7.0	4.0	9.0
	400	3.0	6.0	4.0	7.5
	450	2.5	5.5	3.5	7.0
	500	2.0	5.0	3.0	6.0
Installation as flap stay การติดตั้งแบบบานเปิดล	٩				
90°	200	7.5	15.0	9.5	15.0
	250	6.0	12.0	7.5	15.0
	300	5.0	10.0	6.0	13.0
	350	4.0	8.5	5.5	11.0
	400	3.5	7.0	5.0	10.0

3.35

3

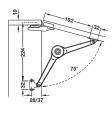


#### Duo Forte complete set

#### ชุดอุปกรณ์ Duo Forte แบบครบชุด



#### Installation as lid stay การติดตั้งแบบบานเปิดขึ้น

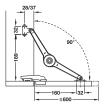


Opening angle 75° มุมเปิด 75°



Opening angle 110° มุมเปิด 110°

#### Installation as flap stay การติดตั้งแบบบานเปิดลง



Separate catch required ต้องใช้ตัวเกี่ยวเพิ่ม



No separate catch required. Space requirement for fitting inside the cabinet when the falp is being closed: 175 mm from front edge of cabinet

ไม่ต้องใช้ตัวเกี่ยวหน้าบานเพิ่ม ต้องใช้พื้นที่สำหรับอุปกรณ์เวลาปิด หน้าบาน 175 มม. จากขอบตู้

Opening angle 90°

มุมเปิด 90°

- Material: Zinc alloy
- Finish: Nickel plated, white or black
- Mounting: For left and right hand use
- Installation: Without tools (clip system) onto pre-mounted screw-on bracket
- Adjustment facility: Holding power
- วัสดุ: ซิงค์อัลลอยด์
- สี: สี่นิกเกิ้ล, ขาว และดำ
- ตำแหน่งการติดตั้ง: สำหรับการใช้งานด้านซ้ายและขวา
- การติดตั้ง: ไม่ต้องใช้เครื่องมือ (ระบบคลิป) โดยการยึดสกรูไว้ที่ฉากรับล่วงหน้า
- การปรับ: แรงยกหน้าบาน

#### Supplied with

- 1 Lid stay
- 1 Mounting bracket for cabinet
- 1 Screw-on bracket for flap

#### ประกอบด้วย

อุปกรณ์บานเปิดขึ้น	1	ขึ้น
แป้นยึดตู้	1	ขึ้น
แป้นยึดห ^{ู้} น้ำบานแบบขันด้วยสกรู	1	ขึ้น

Installation การติดตั้ง	Edge Distance mm ระยะจากขอบ มม.	Nickel plated สีนิกเกิ้ล	White สีขาว	Black สีดำ	
For wooden flaps or flaps with aluminium frame, from frame width 45 mm สำหรับหน้าบานไม้หรือกรอบบานอะลูมิเนียมที่มีความกว้าง 45 มม.					
For chipboard screws สำหรับสกรูชิปบอร์ด	37	373.66.632	373.66.372	373.66.312	
For Euro screws สำหรับยูโรสกรู	37	373.66.634	373.66.374	373.66.314	
For flaps with alumir สำหรับกรอบบานอะลูร์		l			
For sheet metal screws สำหรับสกรูแผ่นโลหะ	37	373.66.642	373.66.376	373.66.322	

Packing: 1 pc. ขนาดบรรจุ: 1 ขึ้น

**3.36** พระ reserve the nght บริษัทฯ ขอสงวนการเป

We reserve the right to alter specifications without notice (HTH Design Kitchen Fittings Catalogue 2022). บริษัทฯ ขอสงวนการเปลี่ยนแปลงรายละเอียดโดยมิได้มีการแจ้งล่วงหน้า (HTH อุปกรณ์ภายในท้องครัว 2565).



#### Sample measurements table for max. flap weight. Always use two fittings when used as flap stay.

. ตารางตัวอย่างการวัดขนาดและน้ำหนักสำหรับหน้าบาน ควรใช้อุปกรณ์ 2 ขึ้นเมื่อใช้เป็นบานเปิดลง

	Flap height mm	Flap weight k	<g< th=""><th></th><th></th></g<>					
	ความสูงหน้าบาน มม.	น้ำหนักหน้าบ	าน กก.					
		Locking func	tion	Braking funct	ion			
		ระบบล็อค		ระบบเบรค	เปรค			
		1 stay	2 stay	1 stay	2 stay			
		1 แขน	2 แขน	1 แขน	2 แขน			
Installation as lid st การติดตั้งแบบบานเริ	tay ไดขึ้น				i			
75°	200	14.0	15.0	15.0	15.0			
	250	11.5	15.0	15.0	15.0			
	300	9.0	15.0	12.0	15.0			
	350	8.0	15.0	11.0	15.0			
	400	7.0	14.0	9.0	15.0			
	450	6.0	12.5	8.0	15.0			
	500	5.5	11.0	7.0	15.0			
	550	5.0	10.0	6.5	13.0			
	600	5.0	9.5	6.0	12.0			
	650	4.0	8.5	5.5	11.0			
	700	4.0	8.0	5.0	10.5			
90°	200 - 600 see table below							
	200 - 600 กรุณาศึกษาจากต	200 - 600 กรุณาศึกษาจากตารางด้านล่าง "การติดตั้งแบบเปิดลง"						
	650	3.5	7.0	5.0	9.5			
	700	3.0	7.0	4.0	7.0			
110°	200	9.5	15.0	12.5	15.0			
	250	7.5	15.0	10.0	15.0			
	300	6.5	12.5	8.0	15.0			
	350	5.5	11.0	7.0	14.0			
	400	4.5	9.5	6.0	12.5			
	450	4.0	8.5	5.5	11.0			
	500	4.0	7.5	5.0	10.0			
	550	3.5	7.0	4.0	9.0			
	600	3.0	6.0	4.0	8.0			
	650	3.0	5.5	4.0	7.5			
	700	3.0	5.0	3.5	7.0			
Installation as flap การติดตั้งแบบบานเวิ	stay ไดลง		·	·				
90°	200	12.5	15.0	15.0	15.0			
	250	9.5	15.0	12.0	15.0			
	300	8.0	15.0	10.0	15.0			
	350	7.0	13.5	9.0	15.0			
	400	6.0	12.0	8.0	15.0			
	450	5.0	11.0	7.0	14.0			
	500	5.0	9.5	6.0	12.0			
	550	4.0	8.5	5.5	11.0			
	600	4.0	8.0	5.5	10.0			

3.37



#### **Duo Forte individual fitting**

#### ชุดอุปกรณ์ Duo Forte แบบแยกชิ้น



#### Duo Standard

- Duo Forte
- Material: Zinc alloy
- Finish: Nickel plated, white or black
- Application: For left and right hand use
- Installation: Without tools (clip-on system) onto pre-mounted mounting bracket
- Adjustment facility: Holding power
- วัสดุ: ซิงค์อัลลอยด์
- สี: สี่นิกเกิ้ล สีขาวหรือสีดำ
- ลักษณะการใช้งาน: สำหรับด้านซ้ายและด้านขวา
- การติดตั้ง: ไม่ต้องใช้เครื่องมือในการติดตั้ง (ระบบคลิป) บนฉากยึด ที่ติดไว้แล้ว
- การปรับระดับ: แรงยกหน้าบาน

#### Supplied with

- 1 Lid stay
- 1 Set of installation instruction

#### ประกอบด้วย

อุปกรณ์บานเปิดขึ้น คู่มือการติดตั้ง

ดดง			

	Model	Nickel plated	White	Black
	รุ่น	สีนิกเกิ้ล	สีขาว	สีดำ
	Duo Standard	373.66.500	373.66.250	373.66.200
	Duo Forte	373.66.700	373.66.350	373.66.300
Pa	acking: 1 pc.			,

า ชิ้น

ขนาดบรรจุ: 1 ขึ้น

3.38

#### Order reference

Please order mounting brackets and screw-on brackets separately

#### ข้อแนะนำในการสั่งซื้อ

กรุณาสั่งซื้อแป้นยึดบานสำหรับตู้และแป้นยึดบานสำหรับหน้าไม้แยกต่างหาก

#### Mounting bracket for cabinet

#### แป้นยึดบานสำหรับติดตั้งอุปกรณ์ยกหน้าบานเข้ากับตู้





ระยะห่างจากขอบ 28 มม

For edge distance 37 mm ระยะห่างจากขอบ 37 มม.

- Area of applicaiton: For mounting the lid stay to the cabinet
- Material: Steel
- Finish: Nickel plated, white or black
- ลักษณะการใช้งาน: สำหรับติดตั้งบานเปิดขึ้นเข้ากับตู้
- วัสดุ: เหล็ก
- สี: สี่นิกเกิ้ล สีขาวหรือสีดำ

Installation	Nickel plated	White	Black
การติดตั้ง	สีนิกเกิ้ล	สีขาว	สีดำ
For edge distance (cabinet) 37mm สำหรับระยะห่างจาก ขอบหน้าบาน (ตู้) 37 มม.	373.66.694	373.66.396	373.66.394

Packing: 1 pc. ขนาดบรรจุ: 1 ขึ้น

#### Screw-on bracket for flap

#### ฉากยึดแบบติดตั้งด้วยสกรูสำหรับหน้าบาน



For wooden flaps or flaps with aluminium frame, from frame width 45 mm สำหรับบานเปิดขึ้นไม้หรือเฟรมอะลูมิเนียม แบบกว้าง 45 มม.



For flaps with aluminium frame, frame width 20 mm สำหรับบานเปิดขึ้นเฟรมอะลูมิเนียม แบบกว้าง 20 มม.

- สาหรบบานเบคขนเพรมอะสูมเนยม แบบการเง 20 มม.
- Area of applicaiton: For mounting the lid stay to the flap
- Material: Steel
- Finish: Nickel plated, white or black
- ลักษณะการใช้งาน: สำหรับติดตั้งบานเปิดขึ้นเข้ากับหน้าบานเปิด
- วัสดุ: เหล็ก
- สี: สี่นิกเกิ้ล สีขาวหรือสีดำ

Installation	Nickel plated	White	Black		
การติดตั้ง	สีนิกเกิ้ล	สีขาว	สีดำ		
For flaps made of wood or with aluminium frame, from frame width 45 mm. สำหรับหน้าบานไม้หรือกรอบบานอะลูมิเนียมที่มีความกว้าง 45 มม.					
For chipboard screws สำหรับสกรูขิปบอร์ด	373.66.681	373.66.384	373.66.381		
For Euro screws สำหรับยูโรสกรู	373.66.036	373.66.386	373.66.383		
For flaps with alumini	um frame 20 mn	n			
สำหรับกรอบบานอะลูมิ	เนียม 20 มม.				
For sheet metal screws	373.66.682	373.66.385	373.66.382		
สำหรับสกรูแผ่นโลหะ					
Packing: 1 pc.					

ขนาดบรรจุ: 1 ขึ้น





#### **Gas-filled lid stay**

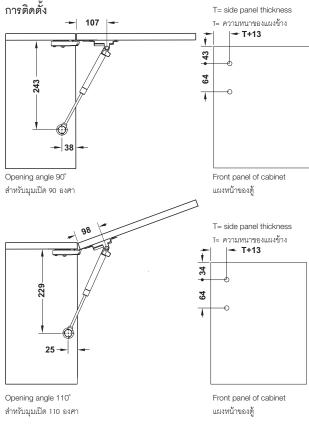
อุปกรณ์โซ๊คอัพบานเปิดสำหรับบานเปิดขึ้น



- Left and right convertible
- Soft close and opening function
- สามารถติดตั้งได้ทั้งด้านซ้ายและด้านขวา
- ระบบปิดและระบบเปิดแบบนุ่มนวล



3



#### Note

Please order hinges separately. Recommended to use 2 gas springs for door width of 400-900 mm. Using different panel materials and / or different hinges may bring differing results.

#### หมายเหตุ

กรุณาสั่งบานพับแยกต่างหาก แนะนำให้ติดอุปกรณ์โช๊คอัพ 2 ขึ้น เมื่อหน้าบานกว้างระหว่าง 400-900 มม. วัสดุของแผงหน้าที่แตกต่างกัน / บานพับที่แตกต่างกันอาจทำให้ผลการใช้งานแตกต่างกันด้วย

# smuso

- Material: Steel piston rod and mounting bracket for cabinet, plastic front cabinet mounting bracket and cover caps
- Max. door height: 600 mm
- Max. door width: 900 mm
- Max. door weight: 5.5 kg
- Installation: Screw-mounted
- วัสดุ: แกนโข็คอัพและที่ยึดสำหรับตู้เหล็ก, ที่ยึดหน้าบานและฝาครอบ พลาสติก
- ความสูงหน้าบานสูงสุด: 600 มม.
- ความก⁵ว้างหน้าบา[้]นสู่งสุด: 900 มม.
- น้ำหนักหน้าบานสูงสุด: 5.5 กก.
- การติดตั้ง: ติดตั้งด้วยสกรู

#### Supplied with

- 1 Gas-filled lid stay
- 1 Mounting bracket for cabinet
- 1 Cover cap
- Fixing material set

#### ประกอบด้วย

อุปกรณ์โช๊คอัพบานเปิด	1	ขึ้น
ที่ยึดสำหรับตู้	1	ขึ้น
ฝาครอบ	1	ขึ้น
ขุดสกรู		

#### For opening angle 90°

#### สำหรับมุมเปิด 90 องศา

Load capacity (N) สำหรับน้ำหนัก (N)	Door height mm ความสูงหน้าบาน มม.			
	300	400	500	600
60	1.8	1.3	1.1	0.9
80	2.4	1.8	1.4	1.2
100	3.0	2.2	1.8	1.5
120	3.6	2.7	2.1	1.8
150	4.7	3.2	2.3	2.1

#### For opening angle 110°

สำหรับมุมเปิด 110 องศา

Load capacity (N) สำหรับน้ำหนัก (N)	Door height mm ความสูงหน้าบาน มม.			
	300	400	500	600
60	1.8	1.2	0.9	0.8
80	2.1	1.6	1.2	1.0
100	2.6	1.9	1.6	1.3
120	3.1	2.3	1.9	1.6
150	3.5	2.6	2.2	1.9

Load capacity (N) สำหรับน้ำหนัก (N)	Grey สีเทา	Anthracite สีแอนทราไซต์
60	373.82.301	373.82.371
80	373.82.302	373.82.372
100	373.82.303	373.82.373
120	373.82.304	373.82.374
150	373.82.305	373.82.375

Packing: 1 pc. ขนาดบรรจุ: 1 ขึ้น

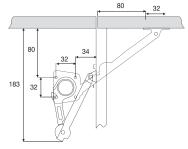
We reserve the right to alter specifications without notice (HTH Design Kitchen Fittings Catalogue 2022). บริษัทฯ ขอสงวนการเปลี่ยนแปลงรายละเอียดโดยมิได้มีการแจ้งล่วงหน้า (HTH อุปกรณ์ภายในห้องครัว 2565).



#### Lid stay

บานพับข้อศอกสำหรับบานเปิดขึ้น

# A.



# smuso

- Opening angle: 90°
- Material: Zinc alloy
- Finish: Nickel plated • Version: 1-arm, with joint
- Installation: Screw fixing, plug in fixing to angular bracket (quick fixing system)
- มุมเปิด: 90°
- วัสดุ: ซิงค์อัลลอยด์
- สี: สี่นิกเกิ้น
- รูปแบบ: 1 แขน พร้อมข้อต่อ
  การติดตั้ง: ติดตั้งด้วยสกรู การติดตั้งเข้ากับแป้นยึดเสียบ (ระบบติดตั้งแบบเร็ว)

Installation ลักษณะการยึด	Cat.No รทัสสินค้า
Left ซ้าย	373.79.711
Right	373.79.710
ขวา	

Packing: 1 pc. ขนาดบรรจุ: 1 ขึ้น





# FREE FOLD MINIMAL SPACE REQUIREMENT

**บานเฟี้ยม** พื้นที่ในการติดตั้งน้อย

> We reserve the right to alter specifications without notice บริษัทฯ ขอสงวนการเปลี่ยนแปลงรายละเอียดโดยมิได้มี

without notice (HTH Design Kitchen Fittings Ca เอียดโดยมิได้มีการแจ้งล่วงหน้า (HTH อุปกรณ์ภายใน



#### Free fold Double flap lift-up fitting For 2-piece flaps with division 1:1 made from wood or with aluminium frame

อุปกรณ์บานเปิดเฟี้ยม Free fold

สำหรับหน้าบาน 2 บานแบบ 1:1 บานทำจากไม้หรือกรอบอะลูมิเนียม



- Even high front panels can be lifted up in a space-saving way
- Modern design thanks to clear-cut contours
- Minimum opening resistance, multi-position stop function and soft opening and soft closing mechanism for extremely pleasant operating feeling
- Rational and time-saving assembly provided by plugs, pre-mounted Euro screws and clip fixing of front panel
- แม้แผงหน้าบานจะสูงก็สามารถเปิดขึ้นแบบประหยัดเนื้อที่ได้
- ดีไซน์ที่ทันสมัยรวมถึงรูปทรงที่ชัดเจน
- ใช้แรงในการเปิดน้อย ^{มี}พังก์ขันในการหยุดบานหลายตำแหน่ง และการเปิดปิดแบบนุ่มนวล เพื่อความพึงพอใจในการใช้งาน
- ประหยัดเวลาในการประกอบและการติดตั้งด้วยการฝังสลักสกรูยึด และคลิปหนีบยึดหน้าบานเบื้องต้นมาแล้ว



#### Order reference

Concealed hinges for mounting the flap to the cabinet, connecting hinges and adapters for narrow aluminium frames

(if applicable) must be ordered separately.

The specified models apply to common flap heights and weights. Lower front panels with higher flap weights and higher front panels with lower flap weights can also be implemented in individual cases.

#### ข้อแนะนำในการสั่งซื้อ

บานพับถ้วยสำหรับติดตั้งหน้าบานกับตู้

บานพับเชื่อมหน้าบานและอุปกรณ์เสริมสำหรับเฟรมอะลูมิเนียมแบบแคบ (หากจำเป็น) ต้องสั่งซื้อแยก

รุ่นที่ระบุให้ไปใช้กับขนาดหน้าบานและน้ำหนักทั่วไป หน้าบานสั้นที่น้ำหนักมาก และหน้าบานสูงที่น้ำหนักเบาสามารถใช้ประกอบการตัดสินใจได้แล้วแต่กรณี

- Material: Fitting: Plastic, steel, cover cap: plastic
- Finish: Fitting: Nickel plated, cover cap: Grey, white or anthracite
- Adjustment facility: Height/side of front (depending on selected concealed hinges), holding power/opening angle/centre pull (via fitting)
- วัสดุ: อุปกรณ์: พลาสติก, เหล็ก, ฝาครอบ: พลาสติก
- สี: สีนิกเกิ้ล, ฝาครอบ: สีเทา สีขาวหรือสีแอนทราไซต์
- การปรับ: ความสูงซ้าย-ขวาของแผงหน้าบาน (จะขึ้นอยู่กับการเลือกบานพับ) ซึ่งต้อง คำนึงถึงแรงยกหน้าบาน, มุมเปิด, ตำแหน่งการดึง (ผ่านอุปกรณ์)

#### Supplied with

1 Double flap lift-up fittings set

(1 pieces each left/right, including front fixing material for wooden flaps or flaps with wide aluminium frame, installation instructions and paper drilling template)

1 Cover caps set, grey white anthracite or anthracite (1 pieces, left/right)

#### ประกอบด้วย

ชุดติดตั้งอุปกรณ์บานเปิดเฟี้ยม

(ประกอบด้วยอุปกรณ์บานเปิด 1 ขิ้น ซ้าย/ขวา วัสดุติดตั้งด้านหน้าสำหรับบานไม้ หรือเฟรมอะลูมิเนียม ขุดคู่มือวิธีการติดตั้งและแผ่นทาบเจาะ)

1 ชด

ขุดฝาครอบ, สีเทาหรือสีขาวหรือสีแอนทราไซต์ 1 ขุด (1 ขึ้น, ซ้าย/ขวา)

Cabinet height mm ความสูงตู้ มม.	Flap weight kg น้ำหนักบาน กก.	Grey สีเทา	White สีขาว	Anthracite สีแอนทราไซต์
480-530	2.6-5.2	372.37.510	372.37.710	372.37.300
	5.2-10.6	372.37.512	372.37.712	372.37.301
	7.8-4.9	372.37.513	372.37.713	372.37.302
520-590	2.4-4.9	372.37.520	372.37.720	372.37.303
	4.8-9.8	372.37.522	372.37.722	372.37.304
	7.2-14.1	372.37.523	372.37.723	372.37.305
580-650	2.2-4.4	372.37.530	372.37.730	372.37.306
	4.3-8.8	372.37.532	372.37.732	372.37.307
	6.0-12.2	372.37.533	372.37.733	372.37.308
	10.6-20.9	372.37.534	372.37.734	372.37.309
650-730	3.9-7.9	372.37.542	372.37.742	372.37.310
	5.8-11.6	372.37.543	372.37.743	372.37.311
	9.5-18.7	372.37.544	372.37.744	372.37.312
710-790	3.5-7.2	372.37.552	372.37.752	372.37.313
	5.2-10.3	372.37.553	372.37.753	372.37.314
	8.7-17.2	372.37.554	372.37.754	372.37.315
770-840	4.9-9.8	372.37.563	372.37.763	372.37.316
	8.0-15.5	372.37.564	372.37.764	372.37.317
	12.5-20.9	372.37.565	372.37.765	372.37.332
840-910	4.5-9.0	372.37.573	372.37.773	372.37.318
	7.3-14.6	372.37.574	372.37.774	372.37.319
	10.0-20.0	372.37.575	372.37.775	372.37.333
910-970	4.2-8.0	372.37.583	372.37.783	372.37.320
	6.8-13.5	372.37.584	372.37.784	372.37.321
	9.5-17.9	372.37.585	372.37.785	372.37.334
960-1,010	3.9-7.6	372.37.593	372.37.793	372.37.322
	6.5-12.8	372.37.594	372.37.794	372.37.323
	8.6-17.3	372.37.591	372.37.791	372.37.335
1,000-1,040	6.2-12.3	372.37.599	372.37.799	372.37.324
	8.1-16.0	372.37.596	372.37.796	372.37.336

Packing: 1 Set

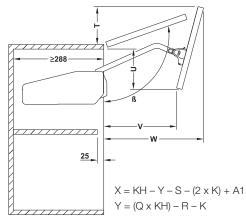
ขนาดบรรจุ: 1 ชุด We reserve the right to alter specifications without notice (HTH Design Kitchen Fittings Catalogue 2022).

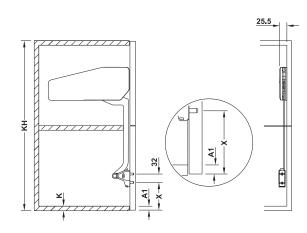
บริษัทฯ ขอสงวนการเปลี่ยนแปลงรายละเอียดโดยมิได้มีการแจ้งล่วงหน้า (HTH อุปกรณ์ภายในห้องครัว 2565).



#### Free fold planning

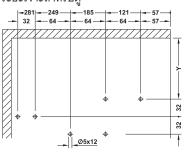
แผนผังการติดตั้ง Free fold





#### Drilling pattern for cabinet

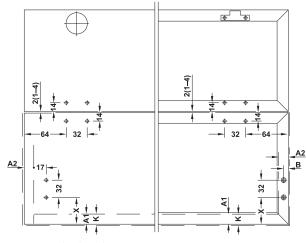
ระยะเจาะสำหรับตู้

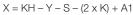


Cabinet height mm ความสูงตู้ มม.	Angle ( <b>β</b> ) มุมเปิด ( <b>β</b> )	Q mm	R mm	S mm	T mm	U mm	V mm	W mm
480-530	107°-96°	1.1	426	328	177-37	100-155	203-186	328-370
520-590	107°-93°	1.1	466	347	106-23	112-184	213-190	347-401
580-650	107°-95°	1.2	589	377	119-40	126-197	227-207	375-430
650-730	107°-94°	1.2	664	409	124-38	147-224	238-215	411-470
650-730	107°-94°	1.2	664	409	124-38	147-224	238-215	411-470
710-790	107°-95°	1.2	736	439	136-46	161-233	250-219	439-500
770-840	107°-95°	1.0	664	467	146-43	179-223	267-200	466-527
840-910	107°-98°	1.2	882	501	154-70	195-248	272-231	502-559
910-970	107°-98°	1.1	865	533	160-78	214-246	282-225	536-588
960-1,010	107°-100°	1.1	915	557	170-99	228-251	295-240	560-605
1,000-1,040	107°-102°	1.1	945	567	177-120	239-256	306-256	578-616

#### Front processing

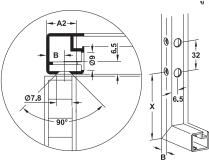
ระยะเจาะสำหรับหน้าบาน





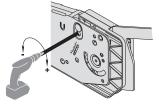
Note Use 3 hinges for flap widths >900 mm

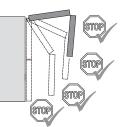
**หมายเหตุ** ใช้บานพับ 3 อัน สำหรับบานกว้าง >900 มม. Drilling pattern for adapter for flaps with 20 mm aluminium frame ระยะเจาะสำหรับตัวปรับยึดหน้าบานและกรอบอะลูมิเนียม 20 มม.



B = A2 - 5.5Bmin = 7.0 Bmax = 13.5

Power adjustment of fitting การปรับแรงในการยกหน้าบาน







Door overlay mm ระยะวางทับแผงข้าง มม.

Distance to cup E mm

ระยะถ้วยบานพับถึงขอบ E มม.

#### **Duomatic Concealed hinge 110°**

บานพับถ้วยมุมเปิด 110 องศา







20 21

З

3 4 5 6 0

6

Mounting plate distance mm

ขนาดฐานรองบานพับ มม.

5

Material: Steel

- Finish: Nickel plated
- Adjustment facility: Side adjustment from -1.5 to +4.5 mm
- With automatic closing spring
  - _
- วัสดุ: เหล็ก
- สี: สี่นิกเกิ้ล
- การปรับ: ด้านข้างปรับซ้าย-ขวาได้ –1.5 ถึง +4.5 มม.
- พร้อมด้วยสปริงปิดอัตโนมัติ

Cup fixing การติดตั้งถ้วยบานพับ	Cat.No รทัสสินค้า
For screw fixing ติดตั้งด้วยสกรู	329.17.600
Without tools ไม่มีเครื่องมือ	329.17.630
Packing: 1 or 50 pcs.	

ขนาดบรรจุ: 1 หรือ 50 ขึ้น

#### **Duomatic SM Cruciform mounting plate**

9 10 11 12 13 14 15 16 17 18 19

3 4

ฐานรองบานพับถ้วย SM Cruciform



Drilling pattern ระยะการเจาะ



- Material: Zinc alloy
- Finish: Nickel plated
- Adjustment facility: Height adjustment -2 to +2 mm and depth adjustment -0.5 to +2.8 mm
- วัสดุ: ซิงค์อัลลอยด์
- สี: สี่นิกเกิ้ล
- การปรับ: ปรับระดับความสูงได้ -2 ถึง +2 มม. และปรับระดับความลึก ได้ -0.5 ถึง +2.8 มม.

Distance D mm	Cat.No
ระยะการเจาะ D มม.	รหัสสินค้า
0	329.71.500
3	329.71.503
Packing: 1 or 50 pcs.	

า acking. 1 01 50 pcs. ขนาดบรรจุ: 1 หรือ 50 ขึ้น

#### Adapter for flaps with 20 mm aluminium frame

้ตัวปรับใช้สำหรับติดตั้งร่วมกับกรอบอะลูมิเนียมกว้าง 20 มม.



# Drilling pattern גבובאראוסיב אינוגעריין אינוגעריין

- Material: Zinc alloy
- Fixing material supplied
- วัสดุ: ซิงค์อัลลอยด์
- พร้อมสกรูติดตั้ง

Finish สี	Cat.No รหัสสินค้า
Nickel plated สีนิกเกิ้ล	372.37.044
Packing: 1 or 10 set	

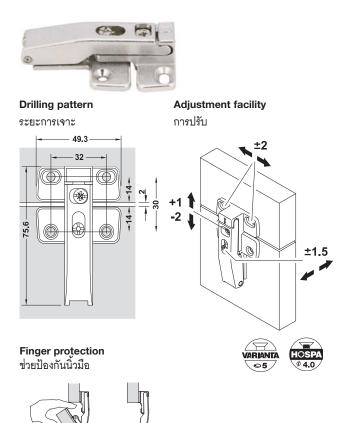
ขนาดบรรจุ: 1 หรือ 10 ชุด

We reserve the right to alter specifications without notice (HTH Design Kitchen Fittings Catalogue 2022). บริษัทฯ ขอสงวนการเปลี่ยนแปลงรายละเอียดโดยมิได้มีการแจ้งล่วงหน้า (HTH อุปกรณ์ภายในห้องครัว 2565).



#### **Connecting hinge**

บานพับเชื่อมหน้าบาน



- Area of application: For wooden flaps and flaps with aluminium frame, from frame width 20 mm
- Material: Zinc alloy
- Finish: Nickel plated
- Adjustment facility: 3-dimensional, side adjustment ±2 mm, gap adjustment -2 to +1 mm, depth adjustment ±1.5 mm
- With finger protection function
- ลักษณะการใช้งาน: สำหรับบานไม้และบานอะลูมิเนียมแบบกว้าง 20 มม.
- วัสดุ: ซิงค์อัลลอยด์
- สี: สี่นิกเกิ้ล
- การปรับ: ปรับระดับ 3 ทิศทางปรับด้านข้าง ±2 มม., ปรับระดับช่องว่าง
   -2 ถึง +1 มม., ปรับความลึก ±1.5 มม.
- พร้อมด้วยระบบป้องกันหนีบนิ้วมือ

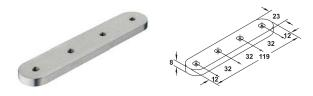
Installation การติดตั้ง	Cat.No รหัสสินค้า
With chipboard screws พร้อมด้วยสกรูขิปบอร์ด	372.64.796
With Euro screws พร้อมด้วยยูโรสกรู	372.64.797

Packing: 1 or 50 pcs. ขนาดบรรจุ: 1 หรือ 50 ขึ้น

The hinge comes apart when fingers get trapped unintentionally in the gap of the flap. บานพับจะแยกออกจากกัน เมื่อนิ้วมือติดอยู่ระหว่างช่องของบานโดยไม่ได้ตั้งใจ

#### Glass gluing adapter for all-glass front panels

อุปกรณ์ตัวเชื่อมสำหรับติดตั้งกระจกแผงด้านหน้า



#### Note

When using the glass gluing adapter, move mounting dimensions of the Free swing/up further into the cabinet by the adapter height (8 mm).

#### หมายเหตุ

เมื่อคุณใช้อุปกรณ์ตัวเชื่อม ให้เลื่อนระยะของการยึดอุปกรณ์ Free swing/up เข้าไปด้านในของตู้ตามความหนาของตัวเชื่อม (8 มม.)

- Area of application: In combination with screw-on brackets for flaps made from wood on all-glass panels
- Material: Stainless steel
- Installation: For glue fixing (UV glass adhesive bonds)
- For glass thickness: 6–10 mm
- For flap width: <900 mm
- Screws M5 supplied
- ลักษณะการใช้งาน: สำหรับการติดตั้งบนแผงหน้ากระจกร่วมกับสกรู บนฉากสำหรับบานไม้
- วัสดุ: สแตนเลสสตีล
- การติดตั้ง: สำหรับติดตั้งด้วยกาว (กาว UV สำหรับติดกระจก)
- ความหนากระจก: 6-10 มม.
- ความกว้างหน้าบาน: <900 มม.
- พร้อมสกรู M5

Finish สี	Cat.No รหัสสินค้า
Brushed	372.91.598
สีสแตนเลสด้าน	
Packing: 1 set	

ขนาดบรรจุ: 1 ชุด





# FREE SWING ELEGANT MOTION IN THE ROOM



h

reserve the right to alter specifications without notice (HTH Design Kitchen Fitt บริษัทศ ขอสงวนการเปลี่ยนแปลงรายละเอียดโดยมิได้มีการแจ้งล่วงหน้า (HTH อุปกร

3



#### Free swing Swing-up front fitting For one-piece flaps made from wood, glass or with aluminium frame

อุปกรณ์บานเปิดสวิง Free swing สำหรับบานเปิดเดี่ยว หน้าบานทำจากไม้ กระจก หรือเฟรมอะลูมิเนียม



- Full access to the cabinet contents
- Ideal for large front panels
- Modern design thanks to clear-cut contours
- Minimum opening resistance, multi-position stop function
- and soft opening and soft closing mechanism for extremely pleasant operating feeling
- Rational and time-saving assembly provided by plugs, pre-mounted Euro screws and clip fixing of front panel and cross strut, eccentric adjustment of front panel
- ใช้พื้นที่ในตู้ได้อย่างเต็มที่
- เหมาะสำหรับบานหน้ากว้าง
- ดีไซน์ที่ทันสมัยรวมถึงรูปทรงที่ชัดเจน
- ใช้แรงในการเปิดต่ำ มีฟังก์ชันการหยุดของหน้าบานหลากหลาย ตำแหน่งและการเปิดปิดแบบนุ่มนวล เพื่อความพึงพอใจในการใช้งาน
- ประหยัดเวลาในการประกอบและการติดตั้ง ด้วยการฝังสลัก, สกรูยึด และคลิปหนีบยึดหน้าบานเบื้องต้นมาแล้ว

#### • Material: Fitting: Steel/plastic, cover cap: plastic

- Finish/colour: Fitting: nickel plated, cover cap: grey, white or anthracite
- Adjustment facility: Height adjustment  $\pm 1.5$  mm, side adjustment  $\pm 1.5$  mm, tilting angle  $\pm 1.5^{\circ}$ ,holding power
- วัสดุ: อุปกรณ์: พลาสติก/เหล็ก, ฝาครอบ: พลาสติก
- สี: อุปกรณ์: สีนิกเกิ้ล, ฝาครอบ: สีเทา, สีขาวหรือสีแอนทราไซต์
- การปรับ: ปรับระดับความสูง ±1.5 มม., ปรับระยะด้านข้าง ±1.5 มม.
   ปรับระดับมุมเอียง ±1.5°, ปรับแรงยกหน้าบาน

#### Supplied with

- 1 Double flap lift-up flap fittings set
- (1 pcs., each left/right including front fixing material for wooden flaps or flaps with wide aluminium frame, installation instructions and paper drilling template)
- 1 Cover caps set, grey, white or anthracite (1 pcs., left/right)

#### ประกอบด้วย

อุปกรณ์บานเปิดขึ้น 1 ชุด (1 ขึ้น, ทั้งช้ายและขวารวมถึงอุปกรณ์ยึดหน้าบานสำหรับหน้าบานไม้

หรือเฟรมอะลูมิเนียม, ขุดคู่มือวิธีการติดดัง และแผ่นทาบเจาะ) ขุดฝาครอบ, สีเทา สีขาวหรือสีแอนทราไซต์ 1 ชุด (1 ชิ้น, ซ้าย/ขวา)

Model	Grey	White	Anthracite
รุ่น	สีเทา	สีขาว	สีแอนทราไซต์
S1sw	372.34.500	372.34.700	372.34.300
S2sw	372.34.510	372.34.710	372.34.303
S3sw	372.34.520	372.34.720	372.34.306
S4sw	372.34.501	372.34.701	372.34.301
S5sw	372.34.511	372.34.711	372.34.304
S6sw	372.34.521	372.34.721	372.34.307
S7sw	372.34.502	372.34.702	372.34.302
S8sw	372.34.512	372.34.712	372.34.305
S9sw	372.34.522	372.34.722	372.34.308

ขนาดบรรจุ: 1 ชุด

#### Sample measurements table for choosing the correct model

ตารางตัวอย่างการวัดขนาดและน้ำหนักหน้าบานสำหรับการเลือกรุ่นในการใช้ให้ถูกต้อง

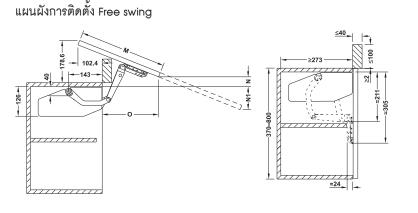
Model		S1sw	S2sw	S3sw	S4sw	S5sw	S6sw	S7sw	S8sw	S9sw
รุ่น										
Cabinet height	mm	Flap weigh	Flap weight kg							
ความสูงของตู้ ม	111.	น้ำหนักบาเ	ม กก.							
370-500	370	1.8-4.0	-	-	3.4-6.5	-	-	5.2-10.3	-	-
	400	1.8-3.9	-	-	3.3-6.3	-	-	5.0-10.0	-	-
	450	1.8-3.7	-	-	3.2-6.1	-	-	4.8-9.4	-	-
	500	1.8-3.5	-	-	3.0-5.8	-	-	4.5-8.9	-	-
500-670	500	-	2.5-5.9	-	-	5.0-10.0	-	-	8.2-15.9	-
	550	-	2.5-5.6	-	-	4.8-9.6	-	-	7.8-15.2	-
	600	-	2.5-5.3	-	-	4.7-9.3	-	-	7.5-14.5	-
	670	-	2.5-4.8	-	-	4.5-8.8	-	-	7.0-13.5	-
670-800	670	-	-	3.2-6.5	-	-	5.7-11.3	-	-	8.5-17.1
	700	-	-	3.1-6.3	-	-	5.6-11.1	-	-	8.4-16.7
	670	-	-	3.0-6.0	-	-	5.4-10.7	-	-	8.2-16.0
	800	-	-	2.9-5.7	-	-	5.3-10.3	-	-	8.5-15.3



We reserve the right to alter specifications without notice (HTH Design Kitchen Fittings Catalogue 2022). บริษัทฯ ขอลงวนการเปลี่ยนแปลงรายละเอียดโดยมิได้มีการแจ้งล่วงหน้า (HTH อุปกรณ์ภายในห้องครัว 2565).



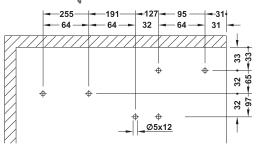
#### Free swing planning



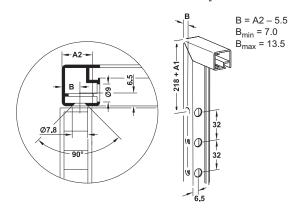
М	N	N1	0
mm	mm	mm	mm
366	40.0	-	237.4
396	2839	-	265.3
446	10.3	-	311.7
496	-	8.3	358.1
546	-	26.9	404.6
596	-	45.74	451.0
646	-	64.0	497.4
666	-	71.4	516.0
696	-	82.6	543.8
746	-	101.2	590.2
796	-	119.7	636.7

#### Drilling pattern for cabinet

ระยะเจาะสำหรับต้




# Drilling pattern for adapter for flaps with 20 mm aluminium frame ระยะเจาะสำหรับตัวปรับยึดหน้าบานกรอบอะลูมิเนียม 20 มม.



#### **Cross bar** บาร์เชื่อม

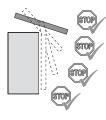


#### Drilling pattern for front panel ระยะเจาะสำหรับหน้าบาน





Power adjustment of fitting



#### Order reference

Cross bar and adapters for glass front panels or narrow aluminium frames (if applicable) must be ordered separately.

Use two Free swing sets for flap widths  $\geq$ 1800 mm.

#### ข้อแนะนำในการสั่งซื้อ

บาร์เชื่อมและตัวเชื่อมสำหรับบานกระจกหรือเฟรมอะลูมิเนียมแบบแคบ (ถ้าจำเป็น) ต้องสั่งซื้อแยกต่างหาก

ใข้อุปกรณ์ Free swing 2 ชุด สำหรับหน้าบานกว้าง ≥1,800 มม.

Length mm ความยาว มม.	Cat.No รหัสสินค้า
474	372.33.692
774	372.33.694
1,074	372.33.696
1,674	372.33.698
	ความยาว มม.           474           774           1,074

Packing: 1 or 50 pcs. ขนาดบรรจุ: 1 หรือ 50 ขึ้น

#### Note

Cross bar is prepared for side panel thicknesses 16–19 mm หมายเทต

บาร์เชื่อมสำหรับความหนาแผงข้าง 16-19 มม.

We reserve the right to alter specifications without notice (HTH Design Kitchen Fittings Catalogue 2022). บริษัทฯ ขอสงวนการเปลี่ยนแปลงรายละเอียดโดยมิได้มีการแจ้งล่วงหน้า (HTH อุปกรณ์ภายในห้องครัว 2565).



# FREE UP MAXIMUM ACCESS TO CABINET

**บานยกขนานกับตู้** สามารถใช้พื้นที่ในตู้ได้อย่างเต็มที่

 3.52
 We reserve the right to alter specifications without notice (HTH Design Kitchen Fittings Catalogue 2022).

 บริษัทฯ ขอสงวนการเปลี่ยนแปลงรายละเอียดโดยมิได้มีการแจ้งล่วงหน้า (HTH อุปกรณ์ภายในห้องครัว 2565).





## Free up Parallel lift-up front fitting For one-piece flaps made from wood, glass or with aluminium frame

้อุปกรณ์ยกหน้าบานขึ้นแนวขนาน สำหรับบานเดี่ยว ทำจากไม้ กระจกหรือเฟรมอะลูมิเนียม



- · Ideal for cabinets with upper-mounted cabinets with front panels
- · Modern design thanks to clear-cut contours
- Minimum opening resistance, multi-position stop function and soft opening and soft closing mechanism for extremely pleasant operating feeling
- Rational and time-saving assembly provided by plugs, pre-mounted Euro screws and clip fixing of front panel and cross strut, eccentric adjustment of front panel
- เหมาะสำหรับตู้ติดผนังแบบมีหน้าบาน
- ดีไซน์ที่ทันสมัยรวมถึงรูปทรงที่ชัดเจน
- ใช้แรงในการเปิดต่ำ มีฟังก์ชันการหยุดหน้าบานหลายตำแหน่ง และการเปิดปิดแบบนุ่มนวล เพื่อความพึงพอใจในการใช้งาน
- ประหยัดเวลาในการประกอบติดตั้ง ด้วยการฝังสลัก, สกรูยึด, คลิปหนีบยึดหน้าบานเบื้องต้นมาแล้ว

#### Order reference

Cross bar and adapters for glass front panels or narrow aluminium frames (if applicable) must be ordered separately. Use two Free up sets for flap widths ≥1,800 mm.

#### ข้อแนะนำในการสั่งซื้อ

3.54

บาร์เชื่อมและตัวเชื่อมสำหรับบานกระจกหรือกรอบอะลูมิเนียมแบบแคบ (ถ้าจำเป็น) ต้องสั่งซื้อแยกต่างหาก

ใข้อุปกรณ์ Free up 2 ชุด สำหรับหน้าบานกว้าง ≥1,800 มม.

• Material: Fitting: Steel/plastic, cover cap: plastic

- Finish/colour: Fitting: nickel plated, cover cap: grey, white or anthracite
- Adjustment facility: Height adjustment ±1.5 mm, side adjustment ±1.5 mm, tilting angle ±1.5°, holding power
- วัสดุ: อุปกรณ์: พลาสติก/เหล็ก, ฝาครอบ: พลาสติก
- สี: อุปกรณ์: สีนิกเกิ้ล, ฝาครอบ: สีเทา, สีขาวหรือสีแอนทราไซต์
- การปรับ: ปรับระดับความสูง ±1.5 มม., ปรับระยะด้านข้าง ±1.5 มม. ปรับระดับมุมเอียง 1.5°, ปรับแรงยกหน้าบาน

#### Supplied with

- 1 Parallel lift-up front fittings set
- (1 pieces, each left/right including front fixing material for wooden flaps or flaps with wide aluminium frame, installation instructions and paper drilling template)
- 1 Cover caps set, grey, white or anthracite (1 pieces, left/right)

#### ประกอบด้วย

อปกรณ์บานเปิดขึ้น

1 ชุด (1 ขึ้น, ทั้งซ้ายและขวารวมถึงอุปกรณ์ยึดหน้าบานสำหรับหน้าบานไม้ หรือเฟรมอะลูมิเนียม, ชุดคู่มือวิธีการติดตั้ง และแผ่นทาบเจาะ)

ชุดฝาครอบ, สีเทา สีขาวหรือสีแอนทราไซต์ 1 ชุด (1 ชิ้น, ซ้าย/ขวา)

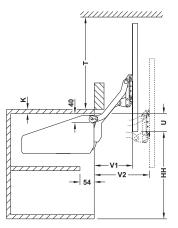
Cabinet height mm ความสูงตู้ มม.	Flap weight kg น้ำหนักบาน กก.	Model รุ่น	Grey สีเทา	White สีขาว	Anthracite สีแอนทราไซต์
320-360	3.0-5.7	O1us	372.33.500	372.33.700	372.33.300
	4.8-9.3	O2us	372.33.501	372.33.701	372.33.301
	8.7-16.5	O3us	372.33.502	372.33.702	372.33.302
320-360	2.4-4.8	P1us	372.33.510	372.33.710	372.33.303
	4.1-8.0	P2us	372.33.511	372.33.711	372.33.304
	7.4-14.0	P3us	372.33.512	372.33.712	372.33.305
	3.0-5.7	P4us	372.33.513	372.33.713	372.33.306
380-500	2.0-3.8	Q1us	372.33.520	372.33.720	372.33.307
	4.1-8.0	Q2us	372.33.521	372.33.721	372.33.308
	7.4-14.0	Q3us	372.33.522	372.33.722	372.33.309
	3.0-5.7	Q4us	372.33.523	372.33.723	372.33.310
430-600	1.6-3.3	R1us	372.33.530	372.33.730	372.33.311
	2.6-5.5	R2us	372.33.531	372.33.731	372.33.312
	5.0-9.7	R3us	372.33.532	372.33.732	372.33.313
	7.4-14.6	R4us	372.33.533	372.33.733	372.33.314

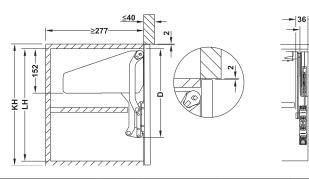
Packing: 1 Set ขนาดบรรจุ: 1 ชุด



25.5

#### **Free up planning** แผนผังการติดตั้ง Free up

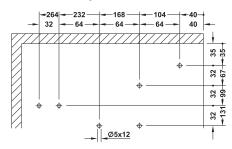




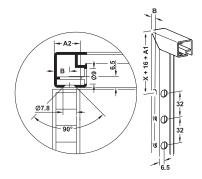
Cabinet height KH mm ความสูงของตู้ KH มม.	X mm	D mm	LH mm	HH mm	T mm	V1 mm	V2 mm
320-360	157	274.5	280	278	281	128	177
345-420	185	302.5	208	328	333	146	205
380-500	220	337.5	343	390	393	168	240
430-600	265	382.5	388	470	470	196	284

#### Drilling pattern for cabinet

ระยะเจาะสำหรับตู้



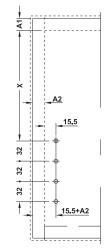
# Drilling pattern for adapther for flaps with 20 mm aluminium frame ระยะเจาะสำทรับตัวปรับยึดหน้าบานเฟรมอะลูมิเนียม 20 มม.



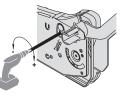
#### **Cross bar** บาร์เชื่อม

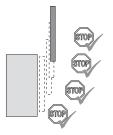


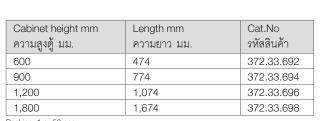
#### Drilling pattern for front panel ระยะเจาะสำหรับหน้าบาน



Power adjustment of fitting การปรับแรงยกหน้าบาน







. Packing: 1 or 50 pcs. ขนาดบรรจุ: 1 หรือ 50 ขึ้น

#### Note

Cross bar is prepared for side panel thicknesses 16-19 mm หมายเหตุ

บาร์เชื่อม_{ี่สำหรับความหนาแผงข้าง 16-19 มม.}

We reserve the right to alter specifications without notice (HTH Design Kitchen Fittings Catalogue 2022). บริษัทฯ ขอสงวนการเปลี่ยนแปลงรายละเอียดโดยมิได้มีการแจ้งล่วงหน้า (HTH อุปกรณ์ภายในห้องครัว 2565).

# HÄFELE

# **FREE E-drive**

อุปกรณ์เปิดบานระบบไฟฟ้า FREE E-drive

## Electric movement support for FREE Series


อุปกรณ์ช่วยเปิดบานระบบไฟฟ้าสำหรับซีรีย์บานยกระบบ FREE

#### For FREE Flap, FREE fold, FREE swing and FREE up

FREE E-Drive is Häfele's electro-mechanical movement assistance for the entire application area of the FREE flap fitting family. It impresses with its elegant design, gentle movements and its ease of installation and programming. The electrical drive solution is perfectly coordinated with all FREE fittings, and adds FREE flap 1.7 E, FREE flap 3.15 E, FREE fold E, FREE up E and FREE swing E solutions to the multi-award-winning FREE family.

#### สำหรับ บานเปิดขึ้น, บานเฟี้ยม, บานสวิง และบานยกขนานกับตู้ระบบ FREE

FREE E-Drive เป็นอุปกรณ์ไฟฟ้าที่ช่วยในการเปิดบานของบานยกระบบ FREE ได้ทั้งระบบ ตัวสินค้าจะมีดีไซน์ที่ทันสมัย สวยงาม การเคลื่อนที่ที่เรียบลื่น การติดตั้งและตั้งค่าต่างๆ ทำได้อย่างง่ายดาย ตัวอุปกรณ์จะติดตั้งได้อย่างสมบูรณ์แบบกับอุปกรณ์ระบบ FREE ทุกตัวได้แก่ บานเปิดขึ้น 1.7 E, บานเปิดขึ้น 3.15 E, บานเพี้ยม E, บานยกขนานกับตู้ E และ บานสวิง E







Free flap 1.7 / 3.15 E



Free fold E



Free swing E

- An E-Drive unit that is suitable for the FREE flap 1.7 and 3.15 standard fittings
- An E-Drive unit that is suitable for the FREE fold, FREE up and FREE swing standard fittings
- Standard programming and operating functions for all FREE E applications
- The installation position and the range of applications of the FREE fittings remain unchanged
- The E-Drive unit can be retrofitted at any time (lever arm replacement also required with FREE up and FREE swing)
- Extremely quiet and smooth running
- Automatic safety stop function with interruption of the opening or closing movement if obstacles are detected
- Parallel connection for up to three drive units, collision avoidance with cross-corner installation situations and temporary disabling of the drive to clean the flap fronts can also be programmed (optional)



Free up E

- อุปกรณ์ E-Drive สามารถใช้ได้กับอุปกรณ์บานเปิดขึ้นมาตรฐานรุ่น 1.7 และ 3.15
- อุปกรณ์ E-Drive สามารถใช้ได้กับอุปกรณ์บานเพี้ยม, บานสวิงขึ้น และบานยกขนานกับตู้รุ่นมาตรฐาน
- การตั้งค่าพื้นฐาน และการใช้งานสำหรับ Free E ทุกรุ่น
- ตำแหน่งการติดตั้ง และขอบข่ายการใช้งานอุปกรณ์ยังคงเหมือนเดิม
- อุปกรณ์ E-Drive สามารถติดตั้งเพิ่มเติมกับอุปกรณ์เดิมได้ (จำเป็นต้องสั่งแขนเพิ่มเติมสำหรับบานเปิดสวิงและบานยกขนานกับตู้)
- ทำงานได้อย่างเรียบลื่น และเงียบสนิท
- มีระบบหยุดอัตโนมัติหากมีสิ่งกีดขวาง
- สามารถต่อกันได้มากถึง 3 อุปกรณ์ และเพื่อหลีกเลี่ยงการขนกันระหว่างตู้ ตำแหน่งมุม หรือปิดอุปกรณ์ขั่วคราวขณะทำความสะอาดสามารถตั้งค่า เพิ่มเติมได้อีกด้วย

3



#### **FREE E-Drive**

อุปกรณ์เปิดบานระบบไฟฟ้า FREE E-Drive

Electric movement support for FREE Series อุปกรณ์ช่วยเปิดบานระบบไฟฟ้าสำหรับชีรีย์บานยกระบบ FREE

Installation and programming การติดตั้ง และการตั้งค่า



The E-Drive drive unit sits on the left-hand fitting. The lead is simply inserted into the drive unit.

อุปกรณ์ E-Drive จะต้องติดตั้งที่อุปกรณ์ด้านช้าย สายไฟจะสามารถติดตั้งเข้ากับอุปกรณ์ได้อย่าง ง่ายดาย



24 V interior cabinet lighting from the Loox product range can also be operated using the drive unit. The light switches on when the flap is opened.

สามารถติดตั้งระบบไฟ Loox 24V เพิ่มเติมได้ จากตัวอุปกรณ์ E-Drive ไฟที่ติดตั้งเพิ่มเติมจะ เปิดเมื่อหน้าบานถูกเปิดขึ้น



The push button sender assigning and the programming of other functions take place via a switching button directly on the drive unit.

All programming processes are accompanied and acknowledged by visual and acoustic system feedback.

ปุ่มกดสำหรับตั้งค่าระบบต่างๆ สามารถกดได้ จากด้านหน้าของตัวอุปกรณ์ การตั้งค่าต่างๆ สามารถจัดการและสังเกตจากไฟการตอบสนอง ได้จากด้านหน้าของตัวอุปกรณ์เช่นกัน

#### **Operation** การใช้งาน



Opening: The sensor switches, which are usually recessed in the side panels, react to gentle pressure on the flap front. They emit a radio signal and the flap moves quietly and automatically to the open position.

การเปิด: สามารถกดได้จากหน้าบานเพื่อสั่งการ ทำงานไปที่ตัวสวิตช์ที่โดยปกติแล้วจะฝังอยู่ที่ แผงข้างของตู้ จากนั้นสวิตช์จะส่งสัญญาณวิทยุ ไปที่ตัวอุปกรณ์บานเปิดเพื่อเปิดอุปกรณ์โดย อัตโนมัติและเงียบสนิท



Closing: Pressing the button on the inner surface of the sensor switch sends a radio signal to the drive, which then automatically closes the flap. The movement to the closed position takes place quietly and gently.

การปิด: สามารถกดปุ่มด้านในของเซ็นเซอร์สวิตข์ เพื่อส่งสัญญาณวิทยุไปที่อุปกรณ์ จากนั้นหน้าบาน จะปิดลงโดยอัตโนมัติอย่างเงียบและแผ่วเบา



#### **FREE E-Drive Supplementary sets**

## ชุดอุปกรณ์สำหรับ FREE E-Drive

- Material: Drive housing zinc alloy, push button sender plastic
- Installation: E-Drive unit for screw fixing onto left Free fitting, push button sender for recess installation in side panel (drill hole Ø35 mm)
- วัสดุ: เฮาส์ซิ่งซิงค์อัลลอยด์, ปุ่มกดพลาสติก
- การติดตั้ง: ใช้น็อตยึดอุปกรณ์ E-Drive เข้ากับอุปกรณ์บานยกด้านซ้ายมือ, ติดตั้งสวิตช์กดเข้ากับแผงข้างตู้โดยการฝัง (รูเจาะ Ø35 มม.)

#### Note

FREE E-Drive covers the same application areas as the mechanical basic fittings. The drilling patterns on side panel and front panel also remain unchanged.

#### หมายเหตุ

อุปกรณ์ FREE E-Drive จะครอบคลุมขอบข่ายการทำงานของอุปกรณ์ Free แบบพื้นฐานโดยไม่ต้องเปลี่ยนแปลงตำแหน่งเจาะแผงข้าง และหน้าบาน

#### FREE Flap 1.7 and 3.15

อุปกรณ์บานเปิดขึ้น 1.7 และ 3.15



#### Supplied with

1 E-Drive unit

- 2 Push button senders (with CR2032 battery)
- 1 Free Flap E-Drive front fixing bracket
- 1 Drilling template for push button sender
- 1 Set of operating instructions
- Fixing material

#### ประกอบด้วย

อุปกรณ์ E-Drive	า ขึ้น
สวิตช์แบบปุ่มกด (มาพร้อมแบตเตอรี่ CR2032)	2 ขึ้น
แป้นยึดหน้า [่] บานสำหรับอุปกรณ์บานเปิดขึ้น E-drive	า ขึ้น
แบบทาบเจาะสำหรับสวิต่ช์ปุ่มกด	า ขึ้น
คู่มือการใช้งาน	1 เล่ม
อุปกรณ์ติดตั้ง	

Description รายละเอียด	Cat.No รทัสสินค้า
E-Drive set for Free flap ชุดอุปกรณ์ E-Drive สำหรับบานเปิดขึ้น	372.91.099
Packing: 1 set	

ขนาดบรรจุ: 1 ชุด

Technical data ข้อมูลทางด้านเทคนิค	
Nominal voltage แรงดันไฟฟ้า	24 V DC/2.5 A
Wattage W กำลังไฟฟ้า วัตต์	60
Radio frequency ความถี่คลื่นวิทยุ	2.4 GHz
Degree of protection ระดับการป้องกัน	

#### FREE Fold, FREE Swing and FREE Up

อุปกรณ์บานเฟี้ยม, บานสวิง และบานยกขนานกับตู้



#### Supplied with

- 1 E-Drive unit
- 2 Push button senders (with CR2032 battery)
- 1 Drilling template for push button sender
- 1 Set of operating instructions
- Fixing material

#### ประกอบด้วย

อุปกรณ์ E-Drive	า ขึ้น
สวิตช์แบบปุ่มกด (มาพร้อมแบตเตอรี่ CR2032)	2 ขึ้น
แบบทาบเจาะสำหรับสวิตช์ปุ่มกด	า ขึ้น
คู่มือการใช้งาน	1 เล่ม
อุปกรณ์ติดตั้ง	

Description รายละเอียด	Cat.No รหัสสินค้า
E-Drive set for Free fold/up/swing ชุดอุปกรณ์ E-Drive สำหรับบานเพี้ยม/ขนานตู้/สวิง	372.37.099
Packing: 1 set	

ขนาดบรรจุ: 1 ชุด

#### Order reference

Please order cover cap and driver set for all versions separately. Please order lever arm and cross bar for Free up/swing separately.

#### ข้อแนะนำในการสั่งซื้อ

กรุณาสั่งซื้อฝาปิด ขุดอุปกรณ์หม้อแปลงแยกต่างหากสำหรับทุกรูปแบบ และสั่งแขนติดตั้งทดแทน, บาร์เชื่อมสำหรับบานยกขนานตู้, บานสวิง.

3.59



#### **FREE E-Drive driver set**

ชุดอุปกรณ์หม้อแปลง FREE E-Drive



Technical data ข้อมูลทางด้านเทคนิค	
Input voltage แรงดันไฟฟ้าเข้า	100–240 V AC / 50–60 Hz/1.3 A
Degree of protection ระดับการป้องกัน	II
Output power W กำลังไฟฟ้า W	90

Supplied with	ประกอบด้วย		
1 Driver	หม้อแปลง	1	ขึ้น
1 Lead	สายไฟ	1	ขึ้น

Description	Cat.No
รายละเอียด	รหัสสินค้า
Driver set ชุดอุปกรณ์หม้อแปลง	833.71.838

Packing: 1 set ขนาดบรรจุ: 1 ชุด

#### Note

Only one Free E-drive unit can be connected to the driver.

#### หมายเหตุ

อุปกรณ์ Free E-drive 1 ชุด สามารถใช้กับหม้อแปลง 1 ตัว

#### Order reference

Please order mains lead separately.

#### ข้อแนะนำในการสั่งซื้อ

กรุณาสั่งซื้อสายไฟแยกต่างหาก

#### FREE E-Drive Cover cap sets

ชุดฝาปิดสำหรับ FREE E-Drive

#### FREE Flap 1.7 E

บานเปิดขึ้น 1.7 E



Material/Colour วัสดุ/สี	Cat.No รหัสสินค้า
Plastic grey พลาสติก สีเทา	372.91.444
Plastic white พลาสติก สีขาว	372.91.445
Plastic anthracite พลาสติก สีแอนทราไซต์	372.91.447
Packing: 1 set	

ขนาดบรรจุ: 1 ชุด

#### FREE Flap 3.15 E

### บานเปิดขึ้น 3.15 E



Material/Colour วัสดุ/สี	Cat.No รหัสสินค้า
Plastic grey พลาสติก สีเทา	372.91.080
Plastic white พลาสติก สีขาว	372.91.085
Plastic anthracite พลาสติก สีแอนทราไซต์	372.91.086
Packing: 1 set	

Packing: 1 set ขนาดบรรจุ: 1 ชุด

## FREE Fold E

บานเฟี้ยม E



Material/Colour วัสดุ/สี	Cat.No รหัสสินค้า
Plastic grey พลาสติก สีเทา	372.37.080
Plastic white พลาสติก สีขาว	372.37.085
Plastic anthracite พลาสติก สีแอนทราไซต์	372.37.086
Packing: 1 set	

ขนาดบรรจุ: 1 ชุด



#### FREE Up E

#### บานยกขนานกับตู้ E



Material/Colour วัสดุ/สี	Cat.No รหัสสินค้า
Plastic grey พลาสติก สีเทา	372.33.080
Plastic white พลาสติก สีขาว	372.33.085
Plastic anthracite พลาสติก สีแอนทราไซต์	372.33.086
Packing: 1 set	

านาดบรรจุ: 1 ชุด

#### FREE Swing E

#### บานสวิง E



Material/Colour วัสดุ/สี	Cat.No รหัสสินค้า
Plastic grey พลาสติก สีเทา	372.34.080
Plastic white พลาสติก สีขาว	372.34.085
Plastic anthracite พลาสติก สีแอนทราไซต์	372.34.086
Packing: 1 set	

ขนาดบรรจุ: 1 ชุด

#### FREE E-Drive Replacement lever arms

## แขนสำหรับติดตั้งทดแทน FREE E-Drive

- Material: Lever arm steel, holder plastic
- Area of application: For replacing standard lever arms in E-Drive applications
- วัสดุ: แขนเหล็ก, ตัวยึดพลาสติก
- ลักษณะการใช้งาน: สำหรับติดตั้งทดแทนแขนมาตรฐานเพื่อใช้งานกับ อุปกรณ์ E-Drive

#### FREE Up E

#### บานยกขนานกับตู้ E



For cabinet height mm สำหรับความสูงตู้ มม.	Model รุ่น	Cat.No รหัสสินค้า
320-360	0	372.33.090
345-420	Р	372.33.091
380-500	Q	372.33.092
430-600	R	372.33.093
Packing: 1 pc.		

ขนาดบรรจุ: 1 ขึ้น

#### FREE Swing E

บานสวิง E



Description	Cat.No
รายละเอียด	รหัสสินค้า
Replacement lever arm for Free swing E แขนติดตั้งทดแทนสำหรับบานสวิง E	372.34.090

Packing: 1 pc. ขนาดบรรจุ: 1 ขึ้น



#### **FREE E-Drive Cross bar**

# บาร์เชื่อมสำหรับอุปกรณ์ FREE E-Drive

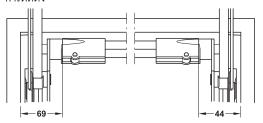
- Material: Aluminium anodized
- Area of application: For synchronising both fitting parts
- Can be cut to size for the respective cabinet width
- วัสดุ: อะลูมิเนียมอโนไดซ์
- ลักษณะการใช้งาน: เพื่อเชื่อมต่อการทำงานของอุปกรณ์ทั้ง 2 ฝั่ง
- สามารถตัดให้ได้ตามขนาดตู้

#### FREE Up E & Swing E

บานยกขนานกับตู้ E และบานสวิง E



**Installation** การติดตั้ง



Cutting dim. = internal cabinet width - 113 mm

ระยะตัด = ความกว้างภายในตู้ - 113 มม.

#### Note

Cross bar is pre-assembled for side panel thickness 16–19 mm.

#### หมายเหตุ

บาร์เชื่อมนี้สำหรับการติดตั้งกับตู้ความหนาแผงข้าง 16-19 มม.

For cabinet width mm ความกว้างภายในตู้ มม.	Length mm ความยาว มม.	Cat.No รหัสสินค้า
600	449	372.33.689
900	749	372.33.688
1,200	1,049	372.33.687
Packing: 1 pc		

Packing: 1 pc. ขนาดบรรจุ: 1 ขึ้น

#### FREE E-Drive Push button sender

#### อุปกรณ์เสริมสำหรับสวิตช์ปุ่มกด FREE E-Drive

- Optional for supplementary and replacement purpose
- สำหรับในกรณีของการเปลี่ยนอะไหล่เท่านั้น

#### Push button sender

สวิตช์ปุ่มกด

Technical data ข้อมูลทางด้านเทคนิค	
Radio frequency ความถี่คลื่นวิทยุ	2.4 GHz



Description	Cat.No
รายละเอียด	รหัสสินค้า
With replaceable CR2032 button cell lithium battery พร้อมแบตเตอรี่ CR2032	372.91.097

Packing: 1 pc. ขนาดบรรจุ: 1 ขึ้น

# Screw-on adapter for push button sender

แป้นยึดสำหรับสวิตช์ปุ่มกดแบบติดลอย



- Area of application: For screw fixing to the side panel as support for push button sender
- ลักษณะการใช้งาน: สำหรับยึดกับแผงข้างตู้เพื่อติดตั้งสวิตข์ปุ่มกดแบบลอย

Material/Colour	Cat.No
วัสดุ/สี	รทัสสินค้า
Plastic light grey, RAL 7035 พลาสติก สีเทา RAL 7035	372.37.090

Packing: 1 pc. ขนาดบรรจุ: 1 ขึ้น

#### Battery for push button sender แบตเตอรี่สำหรับสวิตช์แบบปุ่มกด



Description รายละเอียด	Cat.No รหัสสินค้า
CR 2032 button cell battery แบตเตอรี่ CR2032	002.99.032
Packing: 1 or 10 pcs	,

ขนาดบรรจุ: 1 หรือ 10 ขึ้น





# **Cabinet hanger**

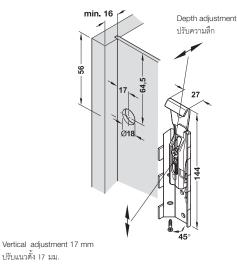
อุปกรณ์สำหรับแขวนตู้ลอย

# Screw-in version, load bearing capacity 130 kg/pair

แบบติดตั้งด้วยสกรู รับน้ำหนักได้ 130 กก./คู่



3.64



# Cover cap for cabinet hanger ฝาปิดข่องปรับระดับสำหรับอุปกรณ์แขวนตู้ลอย



- Material: Steel
- Finish: Galvanized
- Concealed mounting of cabinet hanger behind the rear panel (Min. 16 mm free space required)
- วัสดุ: เหล็ก
- สี: สี่กัลวาไนซ์
- ติดตั้งอุปกรณ์ที่ด้านหลังแผงหลังตู้ (ต้องใช้พื้นที่ว่างหลังตู้อย่างน้อย 16 มม.)

Material	Cat.No
วัสดุ	รหัสสินค้า
Steel เหล็ก	290.21.930

Packing: 1 or 100 pcs. ขนาดบรรจุ: 1 และ 100 ขึ้น

- Installation: Plug-in to Ø18 mm hole in front of rear panel
- การติดตั้ง: ติดตั้งแบบกดเข้าที่รู Ø18 มม. ด้านหน้าของแผงหลังตู้

Material	Cat.No
วัสดุ	รหัสสินค้า
Plastic nickel plated พลาสติกสีนิกเกิ้ล	290.21.690

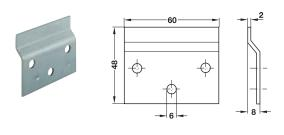
Packing: 1 or 100 pcs. ขนาดบรรจุ: 1 และ 100 ขึ้น

3



# Wall plate for cabinet hanger length 60 mm

แผ่นเหล็กยึดผนังสำหรับอุปกรณ์แขวนตู้ลอย ความยาว 60 มม.



- Material: Steel
- Finish: Galvanized
- Installation: Screw fixing
- วัสดุ: เหล็ก
- สี: สี่กัลวูาไนซ์
- การติดตั้ง: ติดตั้งด้วยสกรู

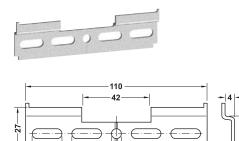
Material	Cat.No
วัสดุ	รหัสสินค้า
Steel เหล็ก	290.08.900

Packing: 1, 20 or 250 pcs. ขนาดบรรจุ: 1, 20 และ 250 ขึ้น

### Wall plate for cabinet hanger length 110 mm, can be cut to size

แผ่นเหล็กยึดผนังสำหรับอุปกรณ์แขวนตู้ลอย ความยาว 110 มม., สามารถตัดได้ตามขนาด

2_



6

6

- Material: Steel
- Finish: Galvanized
- Installation: Screw fixing
- วัสดุ: เหล็ก
- สี: สี่กัลวาไนซ์
- การติดตั้ง: ติดตั้งด้วยสกรู

Length mm	Cat.No
ความยาว มม.	รหัสสินค้า
110	290.21.992

Packing: 1, 20 or 100 pcs. ขนาดบรรจุ: 1, 20 และ 100 ขึ้น

3.65

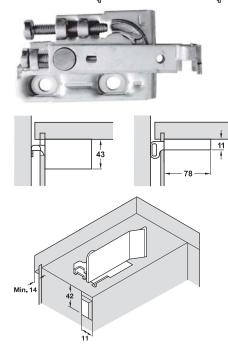


# Cabinet hanger screw-on version

ตัวแขวนตู้แบบติดตั้งด้วยสกรู

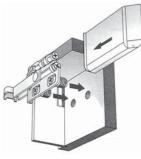


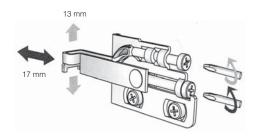
# Screw-in version, load bearing capacity 130 kg/pair แบบติดตั้งด้วยสกฐ รับน้ำหนักได้ 130 กก./คู่



# Cover cap for cabinet hanger ฝาปิดข่องปรับระดับสำหรับอุปกรณ์แขวนตู้ลอย







- Material: Steel
- Finish: Polished
- Vertical adjustment: 13 mm
- Depth adjustment: 17 mm
- Lateral adjustment: 8 mm
- วัสดุ: เหล็ก
- สี: สีเงา
- การปรับแนวตั้ง: 13 มม.
- การปรับความลึก: 17 มม.
- การปรับด้านข้าง: 8 มม.

Mounting ลักษณะการยึดติด	Cat.No รหัสสินค้า
Right ขวา	290.27.910
Left ซ้าย	290.27.911

Packing: 1 pc. ขนาดบรรจุ: 1 ขึ้น

- Installation: Slide-in
- การติดตั้ง: สอดเข้า

Material วัสดุ	Left ด้านซ้าย	Cat.No รหัสสินค้า
Plastic white พลาสติกสีขาว	290.27.981	290.27.980
Plastic brown พลาสติกสีน้ำตาล	290.27.983	290.27.982
Plastic grey พลาสติกสีเทา	290.27.985	290.27.984
Plastic oak พลาสติกสีโอ๊ค	290.27.989	290.27.988
Plastic nickel พลาสติกสีนิกเกิ้ล	290.27.987	290.27.986

Packing: 1 pc. ขนาดบรรจุ: 1 ขึ้น

We reserve the right to alter specifications without notice (HTH Design Kitchen Fittings Catalogue 2022). บริษัทฯ ขอสงวนการเปลี่ยนแปลงรายละเอียดโดยมิได้มีการแจ้งล่วงหน้า (HTH อุปกรณ์ภายในห้องครัว 2565).



3

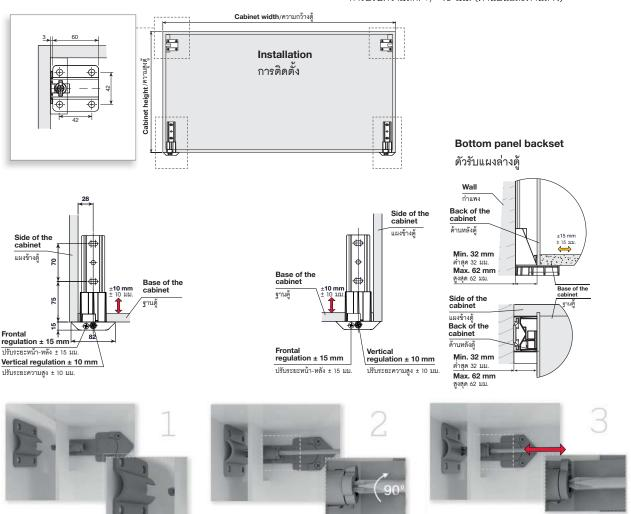
# ATLAS Cabinet hanging system for heavy base units, load bearing capacity 300 kg

ระบบแขวนตู้ลอยรุ่น ATLAS สำหรับรองรับน้ำหนักได้ถึง 300 กก.



Heavy duty fitting recommended max. load capacity of 300 kg/set

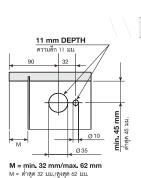
- Fast installation and easy adjustability
- No interfering with smooth running of top drawers
- เหมาะกับงานที่ต้องรับน้ำหนักมาก สามารถรับน้ำหนักได้ถึง 300 กก.
- ติดตั้งง่ายและสามารถปรับระยะได้
- ไม่มีผลกระทบกับการใช้งานของลิ้นชักบน
- Material: Steel/Zinc alloy
- Finish: Galvanized
- Recommended load capacity: 300 kg/set
- Max. recommended cabinet depth: 600 mm
- Min. recommended cabinet height: 500 mm
- Height adjustment: +/-10 mm
- Depth adjustment: +/-15 mm (top and bottom)
- วัสดุ: เหล็กและซิงค์อัลลอยด์
- สี: กัลวาไนซ์
- รับน้ำหนัก: 300 กก ต่อชุด
- ความลึกตู้สูงสุด: 600 มม.
- ความสูงตู้ต่ำสุด: 500 มม.
- การปรับความสูง: +/- 10 มม.
- การปรับความลึก: +/- 15 มม. (ด้านบนและด้านล่าง)

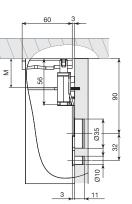




### Drilling dimension side panel

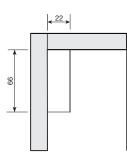
ระยะเจาะแผงข้าง






Adjustability

Cut out dimension back panel ขนาดช่องตัดออกที่แผงหลัง





### Note

Cabinets over 900 mm width require a sufficient stability to prevent bending. An additional lower support of bottom panel is recommended.

### หมายเหตุ

ความกว^{ิ๋}างตู้มากกว่า 900 มม. แนะนำให้สั่งอุปกรณ์ยึดด้านล่างตู้เพิ่มด้วย เพื่อให้ตู้มีความเสถียรภาพมากยิ่งขึ้น

### Supplied with

2 ATLAS Back support fittings2 ATLAS Wall plates2 ATLAS Lower support fittings

### **ประกอบด้วย** อุปกรณ์ยึดด้านหลังตู้ ATLAS 2 ขึ้น อุปกรณ์ยึดผนัง ATLAS 2 ชิ้น อุปกรณ์ยึดด้านล่างตู้ 2 ขึ้น

Complete fitting set	Cat.No
ชุดประกอบด้วย	รหัสสินค้า
ATLAS Cabinet hanger system อุปกรณ์ สำหรับแขวนดู้ลอย ATLAS	290.21.800

Packing: 1 set ขนาดบรรจุ: 1 ชุด

### Order reference

Screws and plugs not included in fitting set. Please order separately. Recommended fixing material per 1 set:

4 screws 4 x 16 mm, countersunk head screw for back support. 14 screws and plugs suitable for wall on site, fixing wall plate and lower support.

### ข้อแนะนำในการสั่งซื้อ

โปรดทราบสกรูและพุกจะไม่รวมมาในชุดด้วย รบกวนสั่งซื้อแยกต่างหาก คำแนะนำสำหรับติดดั้งอุปกรณ์ต่อ 1 ชุด: สกรูหัวจมสำหรับติดตั้งอุปกรณ์ยึดด้านหลังตู้ 4 ขึ้น ขนาด 4 x 16 มม.

สกรู[°] 14 ขึ้น และพุกที่เหมาะสำหรับผนัง เพื่อใช้ยึดกับอุปกรณ์ยึดผนัง และอุปกรณ์ยึดด้านล่างตู้

Set consisting of		Material	Finish	Packing
ชุดประกอบด้วย		วัสดุ	สี	ขนาดบรรจุ
	Back support	รteel/Zinc allloy	Galvanized	2 pcs.
	อุปกรณ์ยึดด้านหลังตู้	เหล็ก/ชิงค์อัลลอยด์	สีกัลวาไนซ์	2 ขึ้น
	Wall plate	Steel	Galvanized	2 pcs.
	อุปกรณ์ยึดผนัง	เหล็ก	สีกัลวาไนซ์	2 ขึ้น
08	Lower support	Steel/Zinc allloy	Galvanized	2 pcs.
	อุปกรณ์ยึดด้านล่างตู้	เหล็ก/ซิงศ์อัลลอยด์	สีกัลวาไนซ์	2 ขึ้น

We reserve the right to alter specifications without notice (HTH Design Kitchen Fittings Catalogue 2022). บริษัทฯ ขอสงวนการเปลี่ยนแปลงรายละเอียดโดยมิได้มีการแจ้งล่วงหน้า (HTH อุปกรณ์ภายในท้องครัว 2565).







# **Folding steps**

บันไดพับ



- Material: Steel
- Version: With 2 steps 200 x 300 mm and non-slip rubber covered treats, all support points have anthracite plastic caps
- Load bearing capacity: 150 kg
- วัสดุ: เหล็ก
- รูปแบบ: บันได 2 ขั้น ขนาด 200 x 300 มม. และมีแผ่นยางกันลื่น จุปกรณ์เป็นสีแอนทราไซต์รับน้ำหนักได้: 150 กก.

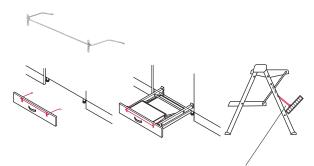
Supplied with	ประกอบด้วย	
1 step stool	บันได 1 ขุด	
Operating instructions	คู่มือการใช้งาน	

Colour	Cat.No
สี	รหัสสินค้า
anthracite สีแอนทราไซต์	505.04.310

Packing: 1 pc. ขนาดบรรจุ: 1 ขึ้น

# **Folding bracket**

# ฉากพับ



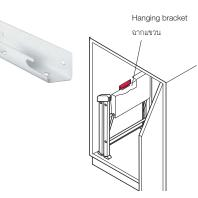
- · Area of application: For attaching to the folding steps
- Installation: The folding bracket is fitted with mounting plates for fastening a baseboard
- ลักษณะการใช้งาน: สำหรับยึดขั้นบันได
  การติดตั้ง: ฉากพับต้องติดตั้งพร้อมเพลทยึดเพื่อยึดแผ่นขั้นบันได

Material วัสดุ	Cat.No รหัสสินค้า
Steel	505.04.419
เหล็ก	
Packing: 1 pc	

Packing: 1 pc. ขนาดบรรจุ: 1 ขึ้น

### Hanging bracket

ฉากแขวน



- Finish: White plastic coated
- Size (W x D x H): 140 x 30 x 30 mm
- สี: เคลือบพลาสติกสีขาว
- ขนาด (ก x ย x ส): 140 x 30 x 30 มม.

Material วัสดุ	Cat.No รหัสสินค้า
Steel	505.04.722
เหล็ก	
Poeking: 1 pe	

Packing: 1 pc. ขนาดบรรจุ: 1 ขึ้น



# CHAPTER

<u>())</u><u>/</u>

# Railing & Wall Mount Storage Systems อุปกรณ์ราวแขวนและ อุปกรณ์เก็บของแบบติดเข้าผนัง

0



# HXFELE

# LINERO MosaiQ Railing System

**The name says it all -** all new elements are combinable on the elegant rail like parts of a MosaiQ. The basis for unlimited possibilities in the niche is a profile rail made of aluminum: Hook in and plug on and the manifold shelf elements can be arranged again and again.

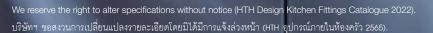
เพียงแค่ชื่อ MosaiQ สามารถบอกได้ถึงความหรูหราของชุดราวแขวนอุปกรณ์ ความเรียบง่ายของโปรไฟล์ที่ทำมาจากอะลูมิเนียม รวมไปถึงอุปกรณ์แขวนแบบเกี่ยว ด้านในและเกี่ยวด้านบน เป็นได้ทั้งขั้นวางอุปกรณ์เครื่องปรุงหรือแขวนอุปกรณ์ในครัวต่าง เพื่อความเป็นระเบียบเรียบร้อยในครัว

PER AN

000

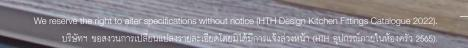
MINI NI AD

LINERO MosaiQ – Countless possibilities, noble design. LINERO MosaiQ — ออกแบบได้หรูหราไร้ขีดจำกัด



4





4

Josmarus Frische Ernde



# LINERO MosaiQ Railing system

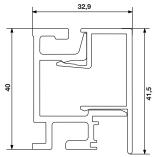
ชุดรางสำหรับแขวนอุปกรณ์ LINERO MosaiQ



# **Rail profile**

รางโปรไฟล์ติดผนัง





# **Towel rail** ราวแขวนผ้า



- Feature: Components can be arranged individually
- Installation: Elements can be hooked in from below or pluged on from above
- รูปแบบ: อุปกรณ์สามารถวางตำแหน่งได้อย่างอิสระ
  การติดตั้ง: อุปกรณ์สามารถเกี่ยวได้ทั้งด้านบนและด้านล่างของ
- ตัวอุปกรณ์โปรไฟล์  $\Delta$

- Material: Aluminium
- Finish: Stainless steel coloured
- Installation: For screw fixing onto the wall
- วัสดุ: อะลูมิเนียม
- สี: สี่สแตนเลส
- การติดตั้ง: ยึดด้วยสกรูเข้ากับผนัง

### Supplied with

1 Aiuminium rail

1 Connector

# ประกอบด้วย

- 2 End caps
- รางอะลูมิเนียม
- ฝาปิดโปรไฟล์ 2 บุด

า ชิ้น

1 บุด

- อุปกรณ์เชื่อมต่อราง
- 1 Set of fixing material
- อุปกรณ์สำหรับติดตั้ง 1 ขุด
- Length mm Cat.No รหัสสินค้า ความยาว มม. 900 521.00.009 521.00.012 1,200 Packing: 1 set

ขนาดบรรจุ: 1 ชุด

- Material: Steel
- Finish: Titanium grey coloured
- Installation: For hook in rail from below
- วัสดุ: เหล็ก
- สี: สี่เทาไทเทเนียม
- การติดตั้ง: แขวนด้านล่าง

Dimension (W x D x H) mm ขนาด (ก x ล x ส) มม.	Cat.No รหัสสินค้า
350 x 77 x 46	521.01.571
Packing: 1 pc.	

ขนาดบรรจุ: 1 ขึ้น

4.4



# **Universal shelf**

ชั้นวางอเนกประสงค์





# Upper shelf

ขั้นวางอเนกประสงค์แบบแขวนด้านบน



- Material: Steel
- Finish: Titanium grey coloured
- Installation: For hook in rail from below
- Storage space: 350 x 107 mm

- วัสดุ: เหล็ก
  สี: สีเทาไทเทเนียม
  การติดตั้ง: แขวนด้านล่าง
- พื้นที่วางอุปกรณ์: 350 x 107 มม.

Dimension (W x D x H) mm	Cat.No
ขนาด (ก x ล x ส) มม.	รหัสสินค้า
350 x 110 x 140	521.01.520
350 x 110 x 300	521.01.522
Packing: 1 pc.	

านอเลเมฐ. 1 po. ขนาดบรรจุ: 1 ขึ้น

- Material: Steel
- Finish: Titanium grey coloured
- Installation: For hook in rail from above
- Storage space: 350 x 107 mm
- วัสดุ: เหล็กสี: สีเทาไทเทเนียม
- การติดตั้ง: แขวนด้านบน
- พื้นที่วางอุปกรณ์: 350 x 107 มม.

Dimension (W x D x H) mm	Cat.No	
ขนาด (ก x ล x ส) มม.	รหัสสินค้า	
350 x 107 x 8	521.02.501	
acking: 1 pc. ขนาดบรรร: 1 ขึ้น		

# Universal shelf with railing

ขั้นวางคเนกประสงค์แบบมีราวกั้น



- Material: Steel
- Finish: Titanium grey coloured
- Installation: For plug on rail from below
- วัสดุ: เหล็กสี: สีเทาไทเทเนียม
- การติดตั้ง: แขวนด้านล่าง

Dimension (W x D x H) mm	Cat.No
ขนาด (ก x ล x ส) มม.	รหัสสินค้า
350 x 110 x 200	521.01.530
Packing: 1 pc	-

Packing: 1 pc. ขนาดบรรจุ: 1 ขึ้น



# Magnetic knife block

ที่ใส่มีดแบบแม่เหล็ก



- Material: Steel, plastic
- Finish: Titanium grey coloured
- Installation: For plug on rail from below
- วัสดุ: เหล็ก, พลาสติก
- สี: สี่เทาไทเทเนียม
- การติดตั้ง: แขวนด้านล่าง

Dimension (W x D x H) mm	Cat.No
ขนาด (ก x ล x ส) มม.	รหัสสินค้า
350 x 45 x 200	521.01.541

Packing: 1 pc. ขนาดบรรจุ: 1 ขึ้น

# Beaker/herb pot

โหลใส่อุปกรณ์



### • Material: Plastic (ABS)

- Finish: White
- วัสดุ: พลาสติก
- สี: ข่าว

Dimension (W x D x H) mm	Cat.No
ขนาด (ก x ล x ส) มม.	รหัสสินค้า
135 x 135 x 156	521.01.750
Packing: 1 pc	

Packing: 1 pc. ขนาดบรรจุ: 1 ขึ้น

Kitchen roll holder

ขั้นแขวนกระดาษเช็ดมือ



- Material: Steel
- Finish: Titanium grey coloured
- Installation: For hook in rail from below
- Suitable for: Kitchen rolls up to 295 mm width
- วัสดุ: เหล็ก
- สี: สี่เทาไทเทเนียม
- การติดตั้ง: แขวนด้านล่าง
- ม้วนกระดาษขนาด: กว้างไม่เกิน 295 มม.

Dimension (W x D x H) mm	Cat.No
ขนาด (ก x ล x ส) มม.	รหัสสินค้า
350 x 155 x 120	521.01.510
Packing: 1 pc.	

ขนาดบรรจุ: 1 ขึ้น



### Foil and cling film dispenser

ขั้นใส่ฟิล์มและฟอยล์ห่ออาหาร



- Material: Steel
- Finish: Titanium grey coloured
- Installation: For hook in rail from below
- Suitable for: Foil rolls up to 330 mm width

- วัสดุ: เหล็ก
  สี: สีเทาไทเทเนียม
  การติดตั้ง: แขวนด้านล่าง
- ม้วนฟอยล์ขนาด: กว้างไม่เกิน 330 มม.

Dimension (W x D x H) mm	Cat.No
ขนาด (ก x ล x ส) มม.	รหัสสินค้า
350 x 110 x 300	521.01.511
Packing: 1 pc.	

า acking. 1 pc. ขนาดบรรจุ: 1 ขึ้น

# Hook rail

ราวขอเกี่ยว



- Material: Steel
- Finish: Titanium grey coloured
- Installation: For hook in rail from below

- วัสดุ: เหล็ก
  สี: สีเทาไทเทเนียม
  การติดตั้ง: แขวนด้านล่าง

Dimension (W x D x H) mm ขนาด (ก x ล x ส) มม.	Cat.No รหัสสินค้า
85 x 44 x 38 (2 hooks)	521.01.590
250 x 44 x 38 (6 hooks)	521.01.591

L Packing: 1 pc. ขนาดบรรจุ: 1 ขึ้น

4




# **Railing system**

ชุดรางโปรไฟล์สำหรับแขวนอุปกรณ์ครัว

## Kitchen rail

รางแขวนอุปกรณ์ครัว



- Material: Aluminium
- Finish: Black
- Installation: For screw fixing onto the wall
- วัสดุ: อะลูมิเนียม
- สี: สี่ดำ
- การติดตั้ง: ยึดด้วยสกรูเข้ากับผนัง


Supplied with	ประกอบด้วย	
2 End caps	ฝาปิดโปรไฟล์	2 ขึ้น
1 Set of fixing screws	ชุดสกรู	1 บุด
1 Aluminium rail	รางอะลูมิเนียม	า ขึ้น

Dimension (W x D x H) mm ขนาด (ก x ล x ส) มม.	Cat.No รหัสสินค้า
800 x 16 x 50	523.00.301
Packing: 1 set	

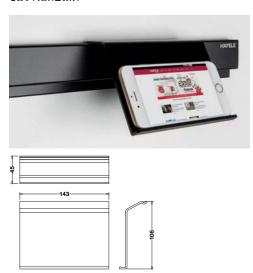
ขนาดบรรจุ: 1 ชุด

**Multipurpose shelf** ชั้นวางของอเนกประสงค์





## Tablet holder ชั้นวางแท็บเล็ต



- Material: Aluminium
- Finish: Black
- Installation: For hook on rail from above
- วัสดุ: อะลูมิเนียม
- สี: สี่ดำการติดตั้ง: แขวนด้านบน

Dimension (W x D x H) mm	Cat.No	
ขนาด (ก x ล x ส) มม.	รหัสสินค้า	
406 x 131 x 15.5	523.00.310	
Packing: 1 pc,		

ขนาดบรรจุ: 1 ขึ้น

- Material: Aluminium
- Finish: Black
- Installation: For hook on rail from above
- วัสดุ: อะลูมิเนียม
- สี: สี่ดำ
- การติดตั้ง: แขวนด้านบน

Dimension (W x D x H) mm	Cat.No
ขนาด (ก x ล x ส) มม.	รหัสสินค้า
143 x 45 x 106	523.00.320

ขนาดบรรจุ: 1 ขึ้น

4

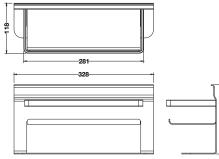
We reserve the right to alter specifications without notice (HTH Design Kitchen Fittings Catalogue 2022). บริษัทฯ ขอสงวนการเปลี่ยนแปลงรายละเอียดโดยมิได้มีการแจ้งล่วงหน้า (HTH อุปกรณ์ภายในห้องครัว 2565).



# **Multipurpose rack**

ขั้นวางของอเนกประสงค์

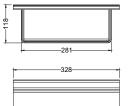


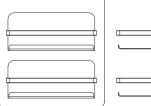


# Spice rack

ขั้นวางเครื่องปรุง







- Material: Aluminium
- Finish: Black
- Installation: For hook on rail from below
- วัสดุ: อะลูมิเนียม
- สี: สีดำ
- การติดตั้ง: แขวนด้านล่าง

Cat.No
รหัสสินค้า
523.00.340

า acking. 1 pc. ขนาดบรรจุ: 1 ขึ้น

- Material: Aluminium
- Finish: Black
- Installation: For hook on rail from below
- วัสดุ: อะลูมิเนียม
  สี: สีดำ
- การติดตั้ง: แขวนด้านล่าง

Dimension (W x D x H) mm	Cat.No
ขนาด (ก x ล x ส) มม.	รหัสสินค้า
328 x 118 x 403	523.00.360
Packing: 1 pc.	

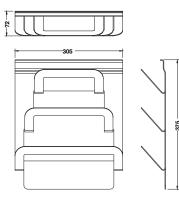
ขนาดบรรจุ: 1 ขึ้น



# Lids holder

ชั้นวางฝาปิดภาชนะ

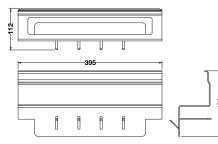




# Knife holder with hooks

ที่เก็บมีดพร้อมขอแขวน





- Material: Aluminium
- Finish: Black
- Installation: For hook on rail from below
- วัสดุ: อะลูมิเนียม
  สี: สีดำ
- การติดตั้ง: แขวนด้านล่าง

Dimension (W x D x H) mm	Cat.No
ขนาด (ก x ล x ส) มม.	รหัสสินค้า
305 x 72 x 375	523.00.350

Packing: 1 pc. ขนาดบรรจุ: 1 ขึ้น

- Material: Aluminium
- Finish: Black
- Installation: For hook on rail from below

- วัสดุ: อะลูมิเนียม
  สี: สีดำ
  การติดตั้ง: แขวนด้านล่าง

	Dimension (W x D x H) mm	Cat.No
	ขนาด (ก x ล x ส) มม.	รหัสสินค้า
	395 x 112 x 180	523.00.330
-	Pool ing 1 po	

Packing: 1 pc. ขนาดบรรจุ: 1 ขึ้น

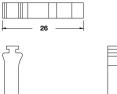
4.10

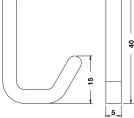


# Hooks

ขอแขวน



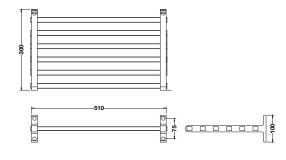




# **Multipurpose shelf**

ชั้นวางเอนกประสงค์





- Material: Aluminium
- Finish: Black
- Installation: For slide in rail from below
- วัสดุ: อะลูมิเนียม
  สี: สีดำ
- การติดตั้ง: เลื่อนเข้าในรางทางด้านล่าง

Dimension (W x D x H) mm	Cat.No
ขนาด (ก x ล x ส) มม.	รหัสสินค้า
5 x 26 x 40	523.00.390

Packing: 5 pc. ขนาดบรรจุ: 5 ขึ้น

4

- Material: Aluminium
- Finish: Black
- Installation: For screw fixing onto the wall
- วัสดุ: อะลูมิเนียม
- สี: สี่ดำ
- การติดตั้ง: ยึดด้วยสกรูเข้ากับผนัง

### Supplied with

Supplied with ประกอบด้ ⁷		วย	
4 Cover caps	ฝาครอบ	4	ขึ้น
1 Set of fixing screws	ขุดสกรู	1	ปุด
1 Shelf	ขั้นวาง	1	ขึ้น

Dimension (W x D x H) mm	Cat.No
ขนาด (ก x ล x ส) มม.	รหัสสินค้า
510 x 300 x 100	523.00.370
Packing: 1 set	

Packing: 1 set ขนาดบรรจุ: 1 ชุด

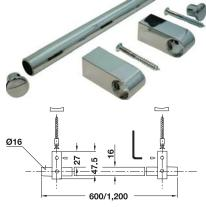




# Steel railing system

ราวเหล็ก





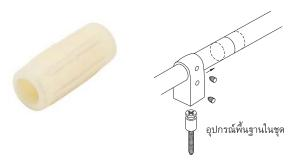
- Material: Steel rail, zinc alloy holder
- Finish: Rail and holder chrome polished
- Version: Individual positioning of items on the rail
- Diameter: Ø 16 mm
- วัสดุ: ราวเหล็กและตัวรับราวซิงค์อัลลอยด์
- สี: ราวและตัวรับราว สีโครมเงา
- รูปแบบ: สามารถวางตำแหน่งอุปกรณ์บนราวได้อย่างอิสระ
- เส้นผ่าศูนย์กลาง: 16 มม.

Supplied with	ประกอบด้วย		97
1 Rail	ราว	1	ขึ้น
2 End caps	ฝาปิดปลาย	2	ขึ้น
2 Tube holder	ตัวรับราว	2	ขึ้น
1 Set of fixing material	ขุดอุปกรณ์สำหรับติดตั้ง	1	ปุด

Length mm	Cat.No
ความยาว มม.	รหัสสินค้า
600	521.50.212
1,200	521.50.214
Packing: 1 Set	
ขนาดบรรจุ: 1 ชุด	

### **Tube connector**

ตัวต่อราว



### Material Cat.No วหัสสินค้า วัสดุ Plastic 521.16.007 พลาสติก Packing: 1 Set ขนาดบรรจุ: 1 ชุด

# Stainless steel railing system

ราวสแตนเลส

			16
-	 L		

- · Material: Stainless steel tube with zinc alloy holder
- Finish: Polished
- Thickness: 1.2 mm
- วัสดุ: ราวสแตนเลสสตีล พร้อมตัวรับราว ซิงค์อัลลอยด์
- สี: สแตนเลสขัดเงา
- ความหนา: 1.2 มม.

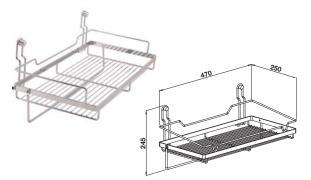
Dimension (Ø x L) mm	Cat.No
ขนาด (Ø x ย) มม.	รหัสสินค้า
16 x 600	522.44.182
16 x 1,000	522.44.184
16 x 1,200	522.44.186
Deckings 1 Pot	

Packing: 1 Set ขนาดบรรจุ: 1 ชุด



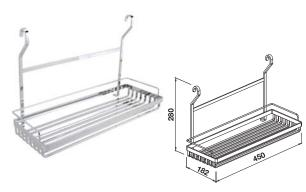
# **Stainless steel rack**

อุปกรณ์ตะแกรงสแตนเลส



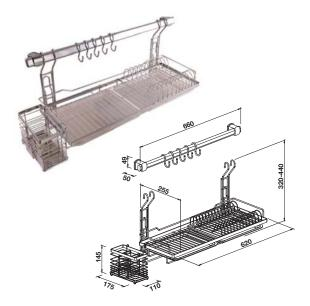
Version	Dimension	Cat.No
รูปแบบ	ขนาด มม.	รหัสสินค้า
Shelf rack ขั้นวางเอนกประสงค์	470 x 250 x 245	547.65.214
Packing: 1 pc		

Packing. Tpc ขนาดบรรจุ: 1 ขึ้น



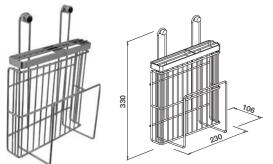
Version	Dimension	Cat.No
รูปแบบ	ขนาด มม.	รหัสสินค้า
Shelf rack	450 x 182 x 280	522.51.214
ขันวางเอนกประสงค์		
Packing: 1 pc		

า acking. 1 pc ขนาดบรรจุ: 1 ขึ้น



Version รูปแบบ	Dimension ขนาด มม.	Cat.No รหัสสินค้า
Muliple purpose rack ชั้นวางเอนกประสงค์	730 x 255 x 320–440	522.53.206
Packing: 1 pc		

ขนาดบรรจุ: 1 ขึ้น



Version	Dimension	Cat.No
รูปแบบ	ขนาด มม.	รหัสสินค้า
Cutlery holder ขั้นแขวนมีดและเขียง	230 x 106 x 330	522.51.262

Packing: 1 pc ขนาดบรรจุ: 1 ขึ้น

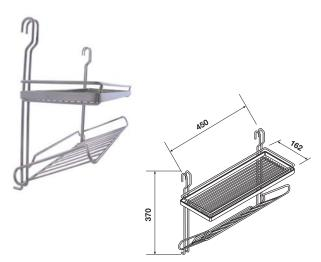
4.14

We reserve the right to alter specifications without notice (HTH Design Kitchen Fittings Catalogue 2022). บริษัทฯ ขอสงวนการเปลี่ยนแปลงรายละเอียดโดยมิได้มีการแจ้งล่วงหน้า (HTH อุปกรณ์ภายในห้องครัว 2565).



# Multipurpose rack

ชั้นวางเอนกประสงค์



- Material: Stainless steel 304
- Finish: Polished
- วัสดุ: สแตนเลสสตีล 304
  สี: สแตนเลสขัดเงา

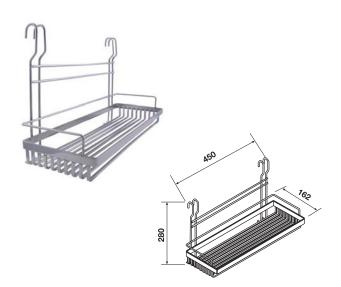
Dimension (W x D x H) mm ขนาด (ก x ล x ส) มม.	Cat.No รหัสสินค้า
450 x 162 x 370	522.44.220
Packing: 1 pc.	

ขนาดบรรจุ: 1 ขึ้น

- Material: Stainless steel 304
- Finish: Polished
- วัสดุ: สแตนเลสสตีล 304
- สี: ส่แตนเลสขัดเงา

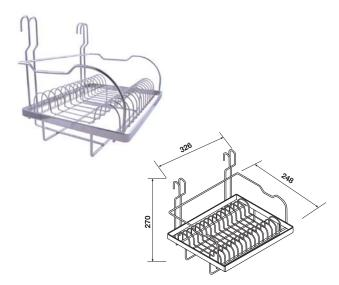
Dimension (W x D x H) mm ขนาด (ก x ล x ส) มม.	Cat.No รหัสสินค้า
450 x 162 x 280	522.44.210
Packing: 1 pc	

ขนาดบรรจุ: 1 ขึ้น



# **Plate rack**

# ตะแกรงคว่ำจาน



- Material: Stainless steel 304
- Finish: Polished
- วัสดุ: สแตนเลสสตีล 304
- สี: สแตนเลสขัดเงา

Dimension (W x D x H) mm	Cat.No
ขนาด (ก x ล x ส) มม.	รหัสสินค้า
326 x 248 x 270	522.44.200
Packing: 1 pc	

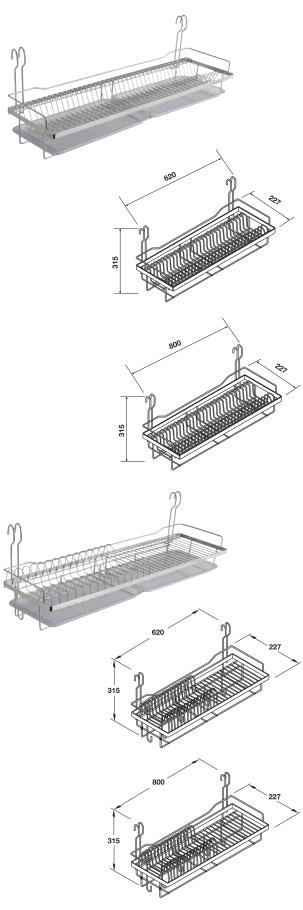
Packing: 1 pc. ขนาดบรรจุ: 1 ขึ้น

4



# **Plate rack**

ตะแกรงคว่ำจาน



- Material: Stainless steel 304
- Finish: Polished
- วัสดุ: สแตนเลสสตีล 304
- สี: สแตนเลสขัดเงา

### ประกอบด้วย Supplied with 2 Trays, transparent ถาดโปร่งแสง 2 ใบ 8 Rubber covers จุกยาง 8 ขึ้น ตะแกรง า ชิ้น 1 Rack

Dimension (W x D x H) mm ขนาด (ก x ล x ส) มม.	Cat.No รหัสสินค้า
620 x 227 x 315	522.44.201
800 x 227 x 315	522.44.202
Packing: 1 set	· · · · · ·

Packing: 1 set ขนาดบรรจุ: 1 ชุด

### Order reference

Please order railing system separately (P. 4.13)

**ข้อแนะนำในการสั่งซื้อ** กรุณาสั่งซื้อราวแขวนแยกต่างหาก (หน้า 4.13)

- Material: Stainless steel 304
- Finish: Polished
- วัสดุ: สแตนเลสสตีล 304
- สี: ส่แตนเลสขัดเงา

Supplied with	ประกอบด้วย	
2 Trays, transparent	ถาดโปร่งแสง	2 ใบ
8 Rubber covers	จุกยาง	8 ขึ้น
1 Rack	ตะแกรง	า ชิน

Dimension (W x D x H) mm	Cat.No
ขนาด (ก x ล x ส) มม.	รหัสสินค้า
620 x 227 x 315	522.44.261
800 x 227 x 315	522.44.262
Packing: 1 set	

ขนาดบรรจุ: 1 ชุด

### Order reference

Please order railing system separately (P. 4.13)

# ข้อแนะนำในการสั่งซื้อ

กรุณาสั่งซื้อราวแขวนแยกต่างหาก (หน้า 4.13)

We reserve the right to alter specifications without notice (HTH Design Kitchen Fittings Catalogue 2022). บริษัทฯ ขอสงวนการเปลี่ยนแปลงรายละเอียดโดยมิได้มีการแจ้งล่วงหน้า (HTH อุปกรณ์ภายในห้องครัว 2565).

4.16

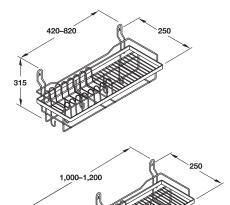


# Wall mounted plate rack

31!

ตะแกรงคว่ำจานแบบยึดผนัง





- Material: Stainless steel 304
- Finish: Polished
- วัสดุ: สแตนเลสสตีล 304
- สี: สแตนเลสขัดเงา

### Supplied with

Plastic tray, mounting rubber and cover rubber

### ประกอบด้วย

ถาดพลาสติก ฝาครอบที่แขวน และจุกยาง

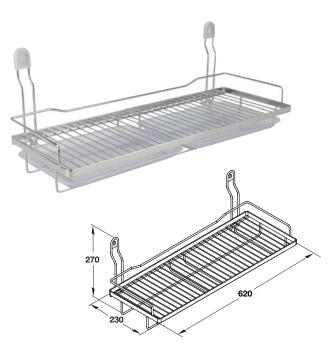
Dimension (W x D x H) mm ขนาด (ก x ล x ส) มม.	Tray pcs. ถาด ขึ้น	Mounting rubber pcs. ฝาครอบที่ แขวน ขึ้น	Cover rubber pcs. จุกยาง ขึ้น	Cat.No รหัสสินค้า
420 x 250 x 315	1	2	4	522.44.275
620 x 250 x 315	2	2	4	522.44.271
820 x 250 x 315	2	2	4	522.44.272
1,000 x 250 x 315	3	3	6	522.44.273
1,200 x 250 x 315	3	3	6	522.44.274
Packing: 1 set				

Packing: 1 set ขนาดบรรจุ: 1 ชุด



# Multipurpose mounting rack

ตะแกรงเอนกประสงค์แบบยึดผนัง



- Material: Stainless steel 304
- Finish: Polished
- วัสดุ: สแตนเลสสตีล 304
- สี: สี่สแตนเลสขัดเงา

### Supplied with

2 Plastic trays

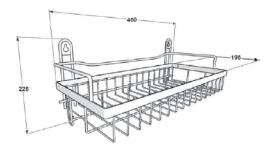
- 2 Mounting rubbers
- 4 Cover rubbers

### ประกอบด้วย

ถาดพลาสติก	2 ใบ
ฝาครอบที่แขวน	2 ขึ้น
จุกยาง	4 ขึ้น

Dimension (W x D x H) mm	Cat.No
ขนาด (ก x ล x ส) มม.	รหัสสินค้า
620 x 230 x 270	520.94.000
Dealized 4 ant	

Packing: 1 set ขนาดบรรจุ: 1 ชุด



- Material: Stainless steel 304
- Finish: Polished
- วัสดุ: สแตนเลสสตีล 304
- สี: สี่สแตนเลสขัดเงา

### Supplied with

2 Mounting rubbers

**ประกอบด้วย** ฝาครอบที่แขวน 2 ขึ้น

Dimension (W x D x H) mm	Cat.No
ขนาด (ก x ล x ส) มม.	รหัสสินค้า
450 x 195 x 225	520.94.010
Packing: 1 set	

ขนาดบรรจุ: 1 ชุด

. We reserve the right to alter specifications without notice (HTH Design Kitchen Fittings Catalogue 2022). บริษัทฯ ขอสงวนการเปลี่ยนแปลงรายละเอียดโดยมิได้มีการแจ้งล่วงหน้า (HTH อุปกรณ์ภายในห้องครัว 2565).



# Drip off rack set

-ชุดตะแกรงคว่ำจาน







**Drip off tray** ถาดรองน้ำหยด





* insert tray into side panel basket

* ใส่ถาดในแผงข้างใต้ตะแกรง

- Material: Drip off rack stainless steel 304, side panel baskets plastic
- Finish: Drip off rack polished, side panel baskets grey
- วัสดุ: ตะแกรงคว่ำจานสแตนเลสสตีล 304 แป้นยึดแผงข้างพลาสติก
  สี: ตะแกรงคว่ำจานสีสแตนเลสขัดเงา แป้นยึดแผงข้างสีเทา

### Supplied with

- 1 Flat drip off rack
- 1 L-shape drip off rack
- 4 Side panel baskets

### ประกอบด้วย

ตะแกรงคว่ำจานแบบแบน	1	ขึ้น
ตะแกรงคว่ำจานรูปทรงแอล	1	ขึ้น
แป้นยึดแผงข้าง	4	ขึ้น

Width mm ความกว้าง มม.	Depth mm ความลึก มม.	Cat.No รหัสสินค้า
414	240	544.03.034
564		544.03.037
Packing: 1 set		

ขนาดบรรจุ: 1 ชุด

- Material: Stainless steel 304
- Finish: Polished
- วัสดุ: สแตนเลสสตีล 304
- สี: สี่สแตนเลสขัดเงา

Width mm ความกว้าง มม.	Depth mm ความลึก มม.	Cat.No รหัสสินค้า
370	240	544.01.084
520		544.01.087
Packing: 1 pc		

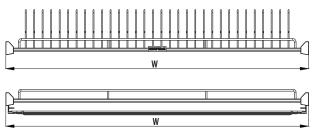
Packing: 1 pc. ขนาดบรรจุ: 1 ขึ้น

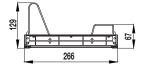


# **Dish rack set**

ชุดตระแกรงคว่ำจาน









4.20

- Material: Dish rack stainless steel 304, side panel brackets and tray plastic
- Finish: Dish rack polished, side panel brackets grey, tray transparent
- วัสดุ: ตะแกรงคว่ำจานสแตนเลสสตีล 304, แป้นยึดแผงข้างและถาดพลาสติก
- สี: ตะแกรงคว่ำจานสีสแตนเลสขัดเงา,แป้นยึดแผงข้างสีเทา, ถาดโปร่งใส

### Supplied with

- 1 Flat bowl rack
- 1 L-shape dish rack
- 4 Side panel brackets
- 1 Plastic tray

### ประกอบด้วย

ตระแกรงคว่ำชามแบบแบนเรียบ	1	ขึ้น
ตระแกรงคว่ำจานทรงแอล	1	ขึ้น
แป้นยึดแผงข้าง	4	ขิ้น
ถาดพลาสติก	1	ขิน

Cabinet width mm ความกว้างตู้ มม.	Dim. (WxDxH) mm ขนาด (กxลxส) มม.	Cat. No. รหัสสินค้า
800	Upper 762–772x266x129 (ขั้นบน)	544.06.026
	Lower 762–772x266x73 (ขั้นล่าง)	
900	Upper 862–872x266x129 (ขั้นบน)	544.06.027
	Lower 862–872x266x73 (ขั้นล่าง)	

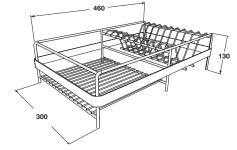
Packing: 1 set ขนาดบรรจุ: 1 ชุด



# Plate rack, 1-layer

ตะแกรงคว่ำภาชนะชั้นเดียว





- Material: Stainless steel 304
- Finish: Polished
- วัสดุ: สแตนเลสสตีล 304
- สี: ส่แตนเลสขัดเงา

### Supplied with

1 Complete set compose of rack with 6 cover rubbers, cutlery holder and drip off tray

### ประกอบด้วย

ขุดสมบูรณ์ประกอบด้วยตะแกรงพร้อมจุกยาง 6 ขึ้น ที่ใส่ช้อนและถาดรองน้ำ

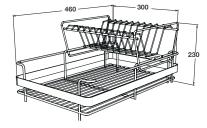
Version รูปแบบ	Dimension (W x D x H) mm ขนาด (ก x ล x ส) มม.	Cat.No รหัสสินค้า
Complete set ขุดสมบูรณ์	460 x 300 x 130	522.47.200
Rack only ตะแกรง		522.47.209

Packing: 1 set or 1 pc. ขนาดบรรจุ: 1 ชุด หรือ 1 ขึ้น

# Removable plate rack, 2-layer

ตะแกรงคว่ำภาชนะสองชั้น ถอดแยกได้





- Material: Stainless steel 304
- Finish: Polished
- Removable top rack
- วัสดุ: สแตนเลสสตีล 304
- สี: สแตนเลสขัดเงา
- ตะแกรงขั้นบนสามารถถอดได้

### Supplied with

1 Complete set compose of rack with 4 cover rubbers, cutlery holder and drip off tray

### ประกอบด้วย

ชุดสมบูรณ์ประกอบด้วยตะแกรงพร้อมจุกยาง 4 ขึ้น ที่ใส่ช้อนและถาดรองน้ำ

460 x 300 x 230	522.47.210
	522.47.219
4	460 x 300 x 230

Packing: 1 set or 1 pc. ขนาดบรรจุ: 1 ชุด หรือ 1 ขึ้น



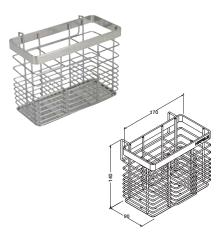
# Plate rack, 2-layer

ตะแกรงคว่ำภาชนะสองชั้น





**Cutlery holder** ที่ใส่ช้อน



- Material: Stainless steel 304
- Finish: Polished
- วัสดุ: สแตนเลสสตีล 304 สี: ส่แตนเลสขัดเงา

# Supplied with

1 Complete set compose of rack with 4 cover rubbers, and drip off tray

### ประกอบด้วย

ขุดสมบูรณ์ประกอบด้วยตะแกรงพร้อมจุกยาง 4 ขึ้น และถาดรองน้ำ

Version	Dimension (W x D x H) mm	Cat.No
รูปแบบ	ขนาด (ก x ล x ส) มม.	รหัสสินค้า
Complete set ชุดสมบูรณ์	455 x 310 x 385	531.37.000
Rack only		531.37.010
ตะแกรง		

Packing: 1 set or 1 pc. ขนาดบรรจุ: 1 ชุด หรือ 1 ขึ้น

### Order reference

Please order cutlery holder (Cat. No. 520.94.030) separately, if necessary.

ข้อแนะนำในการสั่งซื้อ สามารถสั่งซื้อที่ใส่ข้อน (รหัสสินค้า 520.94.030) แยกต่างหากได้

- Material: Stainless steel 304
- Finish: Polished
- วัสดุ: สแตนเลสสตีล 304
- สี: สแตนเลสขัดเงา

Dimension (W x D x H) mm	Cat.No
ขนาด (ก x ล x ส) มม.	รหัสสินค้า
170 x 90 x 140	520.94.030
Deallies days	

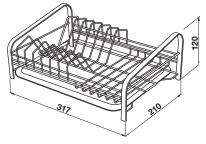
Packing: 1 pc. ขนาดบรรจุ: 1 ขึ้น



# Plate holder

ชั้นตะแกรงวางจาน





- Material: Stainless steel
- Finish: Polished
- Version: Freestanding
- วัสดุ: สแตนเลสสตีล
- สี: สแตนเลสขัดเงา
  รูปแบบ: แบบวางตั้งพื้น

Dimension (L x W x H) mm	Cat.No
ขนาด (ย x ก x ส) มม.	รหัสสินค้า
317 x 210 x 120	531.16.200

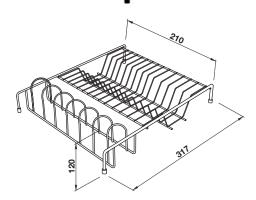
L Packing: 1 pc. ขนาดบรรจุ: 1 ขึ้น

4

# **Plate rack**

ตะแกรงคว่ำจาน





- Material: Stainless steel
- Finish: Polished
- Version: Freestanding

- วัสดุ: สแตนเลสสตีล
  สี: สแตนเลสขัดเงา
  รูปแบบ: แบบวางตั้งพื้น

Dimension (L x W x H) mm	Cat.No
ขนาด (ย x ก x ส) มม.	รหัสสินค้า
317 x 210 x 120	531.26.000
Packing: 1 pc.	

ขนาดบรรจุ: 1 ขึ้น



# Protection bars for work tops

บาร์รองภาชนะสำหรับพื้นท็อป





- Area of application: For worktops and furniture made of oiled wood, laminate, glass, granite, stone, acrylic or slate
- Material: Zinc alloy
- Finish: Stainless steel coloured
- Version: Heat resistant (up to 200°C), moisture resistant
- Dimension: (W x H): 13 x 7 mm
- Installation: Self adhesive
- ลักษณะการใช้งาน: สำหรับพื้นท็อปและเฟอร์นิเจอร์ที่ผิวทำจากไม้, ลามิเนต, กระจก, แกรนิต, หิน, อะคลีลิคหรือหินชนวน
- วัสดุ: ซิงค์อัลลอยค์
- สี: สี่สแตนเลสสตีล
- รูปแบบ: ทนความร้อนถึง 200°C และทนความขึ้น
- ขนาด: (กว้าง x สูง) 13 x 7 มม.
  การติดตั้ง: กาวในตัว

### Supplied with

1 set consists of 6 protection bars

### ประกอบด้วย

1 ชุดประกอบด้วยบาร์ 6 ชิ้น

Length mm ความยาว มม.	Cat.No รหัสสินค้า	
300	808.90.090	
450	808.90.091	
Packing: 1 set		

ขนาดบรรจุ: 1 ชุด

4.24



# Protection foil, heat-reflective

แผ่นฟอยล์สะท้อนความร้อน





- Area of application: For protecting the worktop underside from radiant heat rising from dishwashers or hobs and to stop moisture penetrating the worktop underside which could lead to expansion
- Material: Aluminium
- Foil thickness: 0.1 mm
- Version: Heat reflecting
- Installation: Self adhesive
- ลักษณะการใช้งาน: เพื่อป้องกันการแผ่รังสีความร้อนที่ด้านล่างของท็อป จากเครื่องล้างจานหรือเตา และป้องกันการบวมจากความขึ้นที่เกิดขึ้น ด้านล่างของท็อป
- วัสดุ: อะลูมิเนียม
- ความหน้า: 0.1 มม.
- รูปแบบ: ูสะท้อนความร้อน
- การติดตั้ง: มีกาวในตัว

Dimension (L x W) mm	Cat.No
ขนาด (ย x ก) มม.	รหัสสินค้า
1,000 x 600	547.92.980
Packing: 1 pc.	

Packing: 1 pc. ขนาดบรรจุ: 1 ขึ้น

# **Universal holder**

# ตะขออเนกประสงค์





- Area of application: Wardrobe, cleaning cupboard, sink cabinet, bathroom
- Material: Steel rack and hooks, plastic cups
- Colour: Rack and hooks Anthracite coloured, cups dark grey
- Installation: Left or right side
- ลักษณะการใช้งาน: ติดตั้งในตู้เสื้อผ้า, ตู้เก็บอุปกรณ์ทำความสะอาด, ตู้ใต้อ่างล้างจาน, ห้องน้ำ
- วั้สดุ: ตะขอเหล็ก, กล่องพลาสติก
- สี: ต่ะขอสีแอนทราไซต์, กล่องสีเทาเข้ม
- การติดตั้ง: ขวาหรือซ้ายก็ได้

### Supplied with

- 2 Cups
- 10 Hooks
- 2 Spacer brackets (15 mm)
- 1 Fixing material

### ประกอบด้วย

กล่องพลาสติก	2	ขึ้น
ตะขอ	10	ตัว
	2	ขึ้น
อุปกรณ์ยึด	1	ปุด

Dimension (W x D x H) mm	Cat.No
ขนาด (ก x ล x ส) มม.	รหัสสินค้า
108 x 465 x 115	807.65.300
Packing: 1 pc	

Packing: I pc. ขนาดบรรจุ: 1 ขึ้น



# **Broomstick holder**

ที่แขวนไม้กวาด Single, for broomsticks between 23–28 mm ที่แขวนไม้กวาดเดี่ยว สำหรับไม้กวาดขนาดระหว่าง 23 - 28 มม.



- Material: Steel holder, rubber rollers
- Finish: Holder galvanized polished (Standard), Delta seal coated (Rustproof)
- Dimensions (W x D x H): 51 x 40 x 50 mm
- Installation: Screw fixing
- วัสดุ: ตัวเกี่ยวเหล็ก, ลูกล้อยาง
- สี: ตั๋วเกี่ยว สีกัลวาไนซี่เงา (รุ่นมาตรฐาน), เคลือบเดลต้าซีล (รุ่นกันสนิม)
- ขนาด (กู x ล x ส): 51 x 40 x 50 มม.
- การติดตั้ง: ติดตั้งด้วยสกรู

Version รูปแบบ	Cat.No รหัสสินค้า
Rustproof กันสนิม	520.10.008
Standard	520.10.009
มาตรฐาน	
Packing: 1 pc. ขนาดบรรจ: 1 ขึ้น	

# Multiple (fixed), for broomsticks between 23-28 mm

ที่แขวนไม้กวาดหลายด้าม (แบบติดตาย) สำหรับไม้กวาดขนาดระหว่าง 23 - 28 มม.

# 

- Material: Steel holder, rubber rollers
- Finish: Holder galvanized polished
- Installation: Screw fixing
- วัสดุ: ตัวเกี่ยวเหล็ก, ลูกล้อยาง
- สี: ตั๋วเกี่ยว สีกัลูวาไนซ์เงา
- การติดตั้ง: ติดตั้งด้วยสกรู

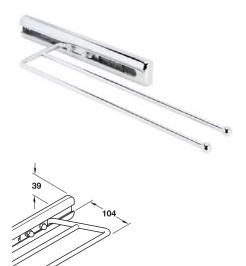
Number of holders จำนวนตัวเกี่ยว	Dimension (W x D x H) mm ขนาด (ก x ล x ส) มม.	Cat.No รหัสสินค้า
3	330 x 58 x 60	520.10.741
4	440 x 58 x 60	520.10.752
5	550 x 58 x 60	520.10.764

Packing: 1 pc. ขนาดบรรจุ: 1 ขึ้น



### Towel rails with extending runner

ราวแขวนผ้าแบบสไลด์



- Material: Steel shelf, plastic shelf supports
- Finish: Rail chrome plated, runner galvanized
- Length: 260 mm
- Extendable: 165 mm
- Installation: For screw fixing
- วัสดุ: ราวเหล็ก และฝาปิดพลาสติก
- สี: ร่าวสีโครม, รางสีกัลวาไนซ์
- ความยาวของราง: 260 มม.
- สามารถเลื่อนได้: 165 มม.
- การติดตั้ง: ติดตั้งด้วยสกรู

Version รูปแบบ	Cat.No รหัสสินค้า
With 2 arms, 325 mm	510.36.232
แบบ 2 แขน ขนาด 325 มม.	
With 2 arms, 410 mm	510.36.241
แบบ 2 แขน ขนาด 410 มม.	
Packing: 1 pc. ขนาดบรรจุ: 1 ขึ้น	

### Hook rail

ราวแขวน



- Version: With 5 hooks, for wall mounting
- Material: Steel
- Finish: Chrome plated
- รูปแบบ: พร้อมขอเกี่ยว 5 ตัว, ยึดติดกำแพง
- วัสดุ: เหล็ก
- สี: สี่โครม

Installation	Dimension ( W x D x H) mm	Cat.No
การติดตั้ง	ขนาด (ก x ล x ส) มม.	รหัสสินค้า
Screw fixing ติดตั้งด้วยสกรู	350 x 43 x 49	520.04.207



# CHAPTER

05

## Waste Bins ถังขยะ





### **Overview of installation**

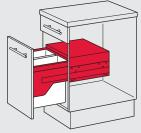
ภาพรวมการติดตั้ง

Installation: Behind front panels

การติดตั้ง: ด้านหลังหน้าบาน

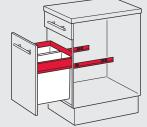


For inserting into pull out systems สำหรับติดตั้งแผงหน้าตู้แบบวาง



Complete systems for screw fixing to side panel สำหรับติดตั้งด้วยสกรูโดยยึดกับแผงข้าง

### Installation: Behind hinged doors การติดตั้ง: ด้านหลังบานเปิด

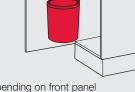


For suspending in pull out systems สำหรับติดตั้งหน้าบานแบบแขวน



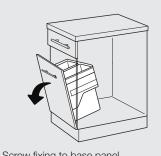
Complete systems for screw fixing to base panel สำหรับติดตั้งด้วยสกรูโดยยึดกับฐานตู้





For suspending on front panel สำหรับติดตั้งติดหน้าบาน

Other Installation การติดตั้งแบบต่าง ๆ



สำหรับติดตั้งด้วยสกรูโดยยึดกับฐานตู้

Screw fixing to base panel สำหรับยึดด้วยสกรูหน้าบาน



Installation in worktop สำหรับติดตั้งบนท็อปครัว



Free standing สำหรับตั้งพื้นอิสระ

5

We reserve the right to alter specifications without notice (HTH Design Kitchen Fittings Catalogue 2022). บริษัทฯ ขอสงวนการเปลี่ยนแปลงรายละเอียดโดยมีได้มีการแจ้งล่วงหน้า (HTH อุปกรณ์ภายในท้องครัว 2565).

### We reserve the right to alter specifications without notice (HTH Design Kitchen Fittings Catalogue 2022). บริษัทฯ ขอสงวนการเปลี่ยนแปลงรายละเอียดโดยมิได้มีการแจ้งล่วงหน้า (HTH อุปกรณ์ภายในห้องครัว 2565).

## HXFELE

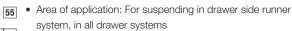
### Waste bins installation behind front panels

### การติดตั้งถังขยะด้านหลังหน้าบาน

### Waste bins for inserting into pull out systems ถังขยะสำหรับติดตั้งแผงหน้าตู้แบบวาง

### Hailo Triple XL, 1 x 55 litres / 2 x 18 litres / 1 x 28 and 1 x 18 litres / 2 x 28 litres / 1 x 18 and 2 x 13 litres / 1 x 28 and 2 x 13 litres / 2 x 28 and 1 x 18 litres / 3 x 28 litres

Hailo Triple XL, ความจุ 1 x 55 ลิตร / 2 x 18 ลิตร / 1 x 28 และ 1 x 18 ลิตร / 2 x 28 ลิตร / 1 x 18 และ 2 x 13 ลิตร / 1 x 28 และ 2 x 13 ลิตร / 2 x 28 และ 1 x 18 ลิตร / 3 x 28 ลิตร



- 18 18 • For cabinet width: 450 to 900 mm
  - Installation depth: ≥420 mm
- 28 18 Material: Plastic
  - Colour: Slate grey
- Side panel thickness: 16 to 19 mm 28 28
  - ลักษณะการใช้งาน: สำหรับติดตั้งร่วมกับรางลิ้นชัก 18
    - ความกว้างตู้: 450 ถึง 900 มม.
    - ความลึกตู้: อย่างน้อย 420 มม.
  - 13 13 • วัสดุ: พลาสติก
  - สี: สี่เทา

13 13

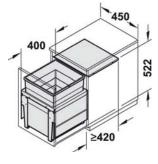
28

28 28 28

28 28 18 • ความหนาแผงข้าง: 16 ถึง 19 มม.

For cabinet width mm ความกว้างตู้ มม.	Capacity L ความจุ ลิตร	Dim.(D x H) mm ขนาด (ล x ส) มม.	Installation height mm ความสูงใน การติดตั้ง มม.	Cat.No รทัสสินค้า
Single waste ถังขยะเดี่ยว	bin			
450	1 x 55	400 x 522	522	502.04.460
Two compart ถังขยะแบบ 2	ment waste bi ช่อง	n		<u>.</u>
450	2 x 18	400 x 402	402	502.04.461
500	1 x 28, 1 x 18	400 x 402	402	502.04.462
600	2 x 28	400 x 402	402	502.04.464
	artment waste	bin		
ถังขยะแบบ 3	ข่อง			
500	1 x 18, 2 x 13	400 x 402	402	502.04.463
600	1 x 28, 2 x 13	400 x 402	402	502.04.465
800	2 x 28, 1 x 18	400 x 402	402	502.04.466
900	3 x 28	400 x 402	402	502.04.467











### Waste bins for inserting into pull out systems

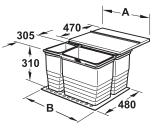
ถังขยะสำหรับติดตั้งแผงหน้าตู้แบบวาง

2 x 8 and 2 x 17 litres

ความจุ 2 x 8 และ 2 x 17 ลิตร







with support plate and lid cover plate มาพร้อมกับฐานนองและฝาปิด

For cabinet width: 600	mm
------------------------	----

- Area of application: For inserting into Häfele Matrix Box P drawer side runner system
  - Version: With support plate and lid cover plate
- Nom. length: 500 mm

17 8 17 8

- Installation height: Support plate to top edge of cover plate
- ความกว้างตู้ มม.: 600 มม.
  ลักษณะการใช้งาน: ติดตั้งร่วมกับแผงข้างรางลิ้นขัก Häfele Matrix Box P
- รูปแบบ: พร้อมแผ่นรองฝาปิดถังขยะ
- ค²วามยาว: 500 มม.
  ความสูงในการติดตั้ง: แบบมีแผ่นรองรับปิดด้านบนฝาถังขยะ

For cabinet width mm ความกว้างตู้ มม.	Side panel thickness mm ความหนา แผงข้างตู้ มม.	Dim. A mm ขนาด A มม.	Dim. B mm ขนาด B มม.	Installation height mm ความสูง ในการติดตั้ง มม.	Capacity L ความจุ ลิตร	Cat.No รหัสสินค้า
¥	/latrix Box P มชักรุ่น Häfele	Matrix B	lox P			
600	16	566	498	339	2 x 8, 2 x 17	502.91.718
	19	560	492	339	2 x 38, 2 x 17	502.91.818
Replacement bin อะไหล่ถังขยะ						
	230 x 153 x 310 mm (L x W x H) 8 230 x 153 x 310 มม. (ย x ก x ส)					502.90.501
305 x 230 x 310 mm (L x W x H) 17 305 x 230 x 310 มม. (ย x ก x ส)					502.90.502	
Replacemer ขึ้นส่วนอะไห					1	
600 Lid cover plate with lid rail for side panel thickness 16 mm ฝาปิดพร้อมราง สำหรับความหนาบาน 16 มม.				502.90.427		
600 Lid cover plate with lid rail for side panel thickness 19 mm ฝาปิดพร้อมราง สำหรับความหนาบาน 19 มม				502.90.447		
Brush and dustpan as lid for 17 l bin แปรงและที่ตักขยะ กับฝาถังขยะ 17 ลิตร				502.90.152		

Packing: 1 pc. ขนาดบรรจุ: 1 ขึ้น

#### Order reference

Please order drawer side runner Matrix Box P system Chapter 2 separately.

### ข้อแนะนำในการสั่งซื้อ

กรุณาสั่งซื้อรางลิ้นชักแผงข้าง Matrix Box P บทที่ 2 แยกต่างหาก

### We reserve the right to alter specifications without notice (HTH Design Kitchen Fittings Catalogue 2022). บริษัทฯ ขอสงวนการเปลี่ยนแปลงรายละเอียดโดยมิได้มีการแจ้งล่วงหน้า (HTH อุปกรณ์ภายในห้องครัว 2565).

### _____

## HÄFELE

smuso

### Waste bins for inserting into pull out systems

### ถังขยะสำหรับติดตั้งแผงหน้าตู้แบบวาง

Hailo Separato Matrix Box P, 1 x 18, 2 x 8 and 3 x 2.5 litres / 1 x 18, 1 x 12, 2 x 8 and 3 x 2.5 litres Hailo Separato Matrix Box P, ความจุ 1 x 18, 2 x 8 และ 3 x 2.5 ลิตร / 1 x 18, 1 x 12, 2 x 8 และ 3 x 2.5 ลิตร





- For cabinet width: 600 or 900 mm
- Area of application: For inserting into Häfele Matrix Box P drawer side runner system, height 92 mm with railing
- Material: Frame: Steel, grey, bins: Plastic, light grey
- Version: With frame, bio-lid, dustpan and brush and multi-functional bin 12 litres
- Side panel thickness: 16 or 19 mm (with spacer)
- Nom. length: 500 mm
- Height: Bin: 315 mm
- ความกว้างตู้: 600 หรือ 900 มม.
- ลักษณะการใช้งาน: ติดตั้งคู่กับรางลิ้นชัก Häfele Matrix Box P, แผงข้างสูง 92 มม. พร้อมราวกั้น
- วัสดุ: เฟรมเหล็ก, ฝาสีเทา, ถังขยะ: พลาสติกสีเทาอ่อน
- รูปแบบ: เฟรม, ฝาปิด, ที่ตักขยะพร้อมแปรงและถังอเนกประสงค์ขนาด 12 ลิตร
- ความหนาแผงข้าง: 16 หรือ 19 มม.
- ความลึก: 500 มม.
- ความสูง: ถังขยะ: 315 มม.

For cabinet width mm ความกว้างตู้ มม.	Capacity L ความจุ ลิตร	Cat.No รหัสสินค้า
600	1 x 18, 2 x 8, 3 x 2.5	502.03.593
900	1 x 18, 1 x 12, 2 x 8, 3 x 2.5 and multi-functional bin 1 x 12	502.03.596
	1 x 18, 1 x 12, 2 x 8, 3 x 2.5 และ ถังอเนกประสงค์ 1 x 12	

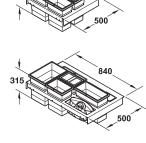
Packing: 1 pc. ขนาดบรรจุ: 1 ขึ้น

### Order reference

Please order Matrix Box P50 drawer side runner system with height 92 mm and side railing Chapter 2 separately.

### ข้อแนะนำในการสั่งซื้อ

กรุณาสั่งซื้อรางลิ้นขัก Matrix P50 แผงข้างสูง 92 มม.และขุดอุปกรณ์ยึดแผง ข้าง บทที่ 2 แยกต่างหาก



Accessories Electric door opener 502.15.117 page 5.13

### อุปกรณ์เสริม

้อุปกรณ์เปิดหน้าบานระบบไฟฟ้า 502.15.117 หน้า 5.13



### Waste bins installation behind front panels

การติดตั้งถังขยะด้านหลังหน้าบาน

### Waste bin for suspending in pull out systems

ถังขยะสำหรับติดตั้งหน้าบานแบบแขวน

Hailo Zargen-Cargo Matrix Box P, 1 x 14 and 2 x 10 litres / 1 x 20 and 2 x 10 litres

Hailo Zargen-Cargo Matrix Box P, ความจุ 1 x 14 และ 2 x 10 ลิตร / 1 x 20 และ 2 x 10 ลิตร

14 <u>10</u> 10

10 10 20



460/560

Accessories Electric door opener 502.15.117 page 5.13

### อุปกรณ์เสริม

อุ่ปกรณ์เปิดหน้าบานระบบไฟฟ้า 502.15.117 หน้า 5.13

- For cabinet width: 500 or 600 mm
- Area of application: For suspending in Häfele Matrix Box P drawer side runner system, height 92 mm with railing
- Material: Frame, system lid: Steel, bin: Plastic, light grey
- Version: With frame, cover and stabilising frame
- Side panel thickness: 16 or 19 mm (with spacer)
- Nom. length: 400 mm
- Height: Bins: 350 mm
- ความกว้างตู้: 500 หรือ 600 มม.
- ลักษณะการใช้งาน: สำหรับรางลิ้นชัก Häfele Matrix Box P, แผงข้างสูง 92 มม. และราวด้านข้าง
- วัสดุ: เฟร[้]ม, ฝาปิด: เหล็ก, ถังขยะ: พลาสติกสีเทาอ่อน
- รูปแบบ: เฟรมพร้อมฝาปิด
- ความหนาแผงข้าง: 16 หรือ 19 มม.
- ความลึก: 400 มม.
- ความสูง: ถังขยะ: 350 มม.

For cabinet width mm ความกว้างตู้ มม.	Capacity L ความจุ ลิตร	Cat.No รหัสสินค้า
Three compartment waste bin ถังขยะแบบ 3 ข่อง		
500	1 x 14, 2 x 10	502.03.562
600	1 x 20, 2 x 10	502.03.563
Replacement bin อะไหล่ถังขยะ		
Plastic, light grey 226 x 156 x 350 mm (L x W x H) พลาสติกสีเทาอ่อน	10	502.73.993
226 x 156 x 350 มม. (ย x ก x ส)		
Plastic, light grey 320 x 156 x 350 mm (L x W x H) พลาสติกสีเทาอ่อน	14	502.03.991
320 x 156 x 350 มม. (ย x ก x ส)		
Plastic, light grey 320 x 226 x 350 mm (L x W x H)	20	502.03.993
พลาสติกสีเทาอ่อน		
320 x 226 x 350 มม. (ย x ก x ส)		
Packing: 1 pc		

ขนาดบรรจุ: 1 ขึ้น

#### Order reference

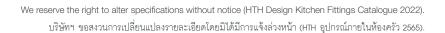
Please order Matrix Box P50 drawer side runner system with height 92 mm and side railing Chapter 2 separately.

### ข้อแนะนำในการสั่งซื้อ

กรุณาสั่งซื้อรางลิ้นขัก Matrix P50 แผงข้างสูง 92 มม.และขุดอุปกรณ์ยึดแผง ข้าง บทที่ 2 แยกต่างหาก

We reserve the right to alter specifications without notice (HTH Design Kitchen Fittings Catalogue 2022). บริษัทฯ ขอสงวนการเปลี่ยนแปลงรายละเอียดโดยมิได้มีการแจ้งล่วงหน้า (HTH อุปกรณ์ภายในห้องครัว 2565).

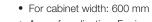




### Waste bin for suspending in pull out systems

ถังขยะสำหรับติดตั้งหน้าบานแบบแขวน

2 x 8 and 2 x 17 litres ความจุ 2 x 8 และ 2 x 17 ลิตร



8 8 17 17

- Area of application: For inserting in Häfele Matrix Box P drawer side runner system
- Version: With frame, lid rails and lid, three-dimensionally adjustable front, bin bags fixed by means of carrying handles
- Installation depth: 470 mm
- Material: Plastic
- ความกว้างตู้: 600 มม.
- ลักษณะการใช้งาน: ใช้ร่วมกับรางลิ้นชัก Häfele Matrix Box P แขวนรางด้านข้าง
- รูปแบบ: เฟรม, ฝาปิดสไลด์, ปรับระดับหน้าบาน 3 ระยะ
- ความลึกการติดตั้ง: 470 มม.
- วัสดุ: พลาสติก

For cabinet width mm ความกว้างตู้ มม.	Nom. length mm ความยาว มม.	Side panel thickness mm ความหนา แผงข้าง มม.	Colour สี	Capa- city L ความจุ ลิตร	Cat.No รหัสสินค้า
For Häfele N					
สำหรับรางลิน	เช้กรุ่น Häfele	e Matrix Box P			
600	500	16	Grey สีเทา	2 x 8, 2 x 17	502.91.528
		19		2 x 8, 2 x 17	502.91.538
		16	Dark grey สีเทาเข้ม	2 x 8, 2 x 17	502.91.128
		19		2 x 8, 2 x 17	502.91.138
Replacemen					
อะไหล่ถังขยะ	:				
230 x 153 x	230 x 153 x 310 mm (L x W x H)		Grey	8	502.90.501
230 x 153 x 310 มม. (ย x ก x ส)		สีเทา			
306 x 230 x 310 mm (L x W x H)			17	502.90.502	
306 x 230 x 3	310 มม. (ย x	: ก x ส)			

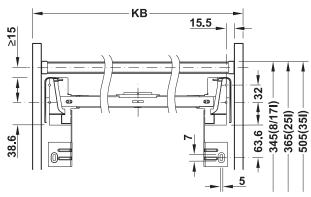
Packing: 1 pc. ขนาดบรรจุ: 1 ขึ้น

### Order reference

Please order drawer side runner Matrix Box P system Chapter 2 separately.

**ข้อแนะนำในการสั่งซื้อ** กรุณาสั่งซื้อรางลิ้นขักแผงข้าง Matrix Box P บทที่ 2 แยกต่างหาก







HXFELE



### smuso



### Waste bins installation behind front panels

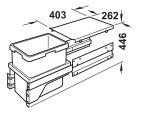
การติดตั้งถังขยะด้านหลังหน้าบาน

### Complete systems for screw fixing to side panel

สำหรับติดตั้งด้วยสกรูโดยยึดกับแผงข้าง

Hailo Euro-Cargo-S, 30 litres Hailo Euro-Cargo-S, ความจุ 30 ลิตร







- For cabinet width: 300 mm
- For internal cabinet depth: Min. 450 mm
- Type of pull out: Full extension, with soft closing mechanism
- Installation: For screw fixing to side panel
- Side panel thickness: 16-19 mm
- Dim. (W x D x H): 262-268 x 403 x 446 mm
- ความกว้างตู้: 300 มม.
- ความสึกภายในตู้: อย่างน้อย 450 มม.
  รูปแบบ: ระบบราง 2 ตอน, พร้อมระบบปิดแบบนุ่มนวล
  การติดตั้ง: ติดตั้งด้วยสกรูที่แผงข้าง
- ความหนาแผงข้าง: 16-19 มม.
- ขนาด (ก x ล x ส): 262-268 x 403 x 446 มม.

Capacity L ความจุ ลิตร	Material วัสดุ	Cat.No รหัสสินค้า
Waste bin ถังขยะ		
30	Bin holder, system lid and extension runners: Steel, grey, bin: Plastic, light grey อุปกรณ์ยึดถัง, ฝาปิดสำหรับ รางลิ้นขัก: เหล็ก, สีเทา ถัง: พลาสติกสีเทาอ่อน	502.73.900
Replacemen อะไหล่ถังขยะ	t bin	
30	Plastic, light grey 397 x 258 x 413 mm (L x W x H) พลาสติกสีเทาอ่อน 397 x 258 x 413 มม. (ย x ก x ส)	502.73.991

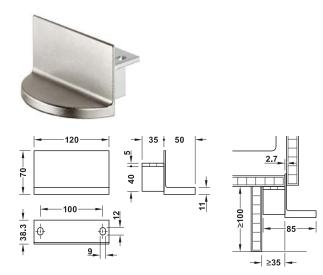


### For all waste segregation systems behind front panels

เหมาะกับถังขยะทุกรุ่น ติดตั้งหลังบาน

### Foot pedal

ฐานรองเหยีบ



- Suitable for all waste segregation systems behind front panels
  Can also be used for the bottom drawer
  Can be easily retrofitted
  เหมาะกับถังขยะทุกรุ่น ติดตั้งหลังบาน
  สามารถใช้ร่วมกับรางลิ้นขักติดตั้งฐานตู้
  ง่ายต่อการติดตั้งเพิ่ม
  Plinth height: Min. 100 mm
  Plinth offset: Min. 35 mm
  Width: 120 mm
  ขารองปรับระดับสูง: อย่างน้อย 100 มม.
  ขารองปรับระดับติดตั้งลึก: อย่างน้อย 35 มม.
- ความกว้าง: 120 มม.

Material	Cat.No
วัสดุ	รหัสสินค้า
Stainless steel ลแตนเลลสตีล	502.47.186



สำหรับติดตั้งด้วยสกรูโดยยึดกับแผงข้าง

Hailo Cargo Basic, 1 x 21 / 1 x 17 and 1 x 17 / 2 x 13 and 1 x 28 / 2 x 13 litres

ความจุ 1 x 21 / 1 x 17 และ 1 x 17 / 2 x 13 และ 1 x 28 / 2 x 13 ลิตร

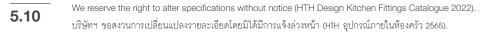


- For cabinet width: 450, 500 or 600 mm • For cabinet depth: 450 mm
- Type of pull out: Full extension
- Installation: For screw fixing to side panel
- Material: Lid and extension element: Steel, silver coloured, bins, bio-lid and utensils tray: Plastic, light grey
- Side panel thickness: 16 and 19 mm, self-adjusting
- ความกว้างตู้: 450, 500 หรือ 600 มม.
- ความลึกตุ้: 450 มม.
- ลักษณะการดึง: ระบบราง 2 ตอน
- การติดตั้ง: สำหรับการติดตั้งด้วยสกรูที่แผงข้าง
  วัสดุ: ฝาปิดและราง: เหล็กสีเงิน, ถังขยะ, ฝาปิดและถาดเครื่องมือ: พลาสติกสีเทาอ่อน
- ความหนาแผงข้าง: 16 และ 19 มม. ปรับได้เอง

For cabinet width mm ความกว้างตู้ มม.	Capacity L ความจุ ลิตร	Cat.No รหัสสินค้า
450	1 x 21, 1 x17	502.58.333
500	1 x 17, 2 x 13	502.58.324
600	1 x 28, 2 x 13	502.58.326
Replacement bin อะไหล่ถังขยะ		
Plastic, grey 226 x 156 x 350mm (L x W x H) พลาสติกสีเทา	10	502.73.993
226 x 156 x 350 มม.		
(ย x ก x ส)		

Packing: 1 pc. ขนาดบรรจุ: 1 ขึ้น

450 (500/600)





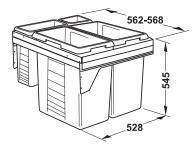


### Hailo Euro-Cargo, 2 x 38 litres / 2 x 38, 1 x 12 and 1 x 2.5 litres Hailo Euro-Cargo, ความจุ 2 x 38 ลิตร / 2 x 38, 1 x 12 และ 1 x 2.5 ลิตร





Two compartment waste bin ถังขยะแบบ 2 ช่อง



Four compartment waste bin ถังขยะแบบ 4 ช่อง.

#### Accessories

Electric door opener 502.15.117 page 5.13

อุปกรณ์เสริม อุ่ปกรณ์เปิดหน้าบานระบบไฟฟ้า 502.15.117 หน้า 5.13

- Dim. (D x H): 528 x 545 mm
- Type of pull out: Overextension

• For cabinet width: 450, 500 or 600 mm

- Installation: For screw fixing to side panel • Material: Pull out and system lid: Steel, powder coated, silver
- coloured, bins: Plastic, light grey • Side panel thickness: 16 or 19 mm, self-adjusting
- ความกว้างตู้: 450, 500 หรือ 600 มม.
- ขนาด (ล x ส): 528 x 545 มม.

- ลักษณะการดึง: ระบบดึงสูงสุดตามความยาวลิ้นชัก
  การติดตั้ง: สำหรับการติดตั้งด้วยสกรูที่แผงข้าง
  วัสดุ: การดึงและระบบฝาปีด: เหล็กพ่นสีเงิน, ถังขยะ: พลาสติกสีเทาอ่อน
  ความหน้าแผงข้าง: 16 หรือ 19 มม., ปรับได้เอง

	1		
For cabinet width mm	For internal cabinet width mm	Capacity L ความจุ ลิตร	Cat.No รหัสสินค้า
ความกว้างตู้ มม.	ความกว้างภายในตู้		
	มม.		
Two compartment	waste bin		
ถังขยะแบบ 2 ช่อง			
450	412-418	2 x 38	503.70.532
500	462-468	2 x 38	503.70.535
Four compartment	waste bin		
ถังขยะแบบ 4 ช่อง			
600	562-568	2 x 38,	503.70.555
		1 x 12, 1 x 2.5	
Replacement bin		1 / 210	
อะไหล่ถังขยะ			
Plastic, light grey		2.5	503.70.990
155 x 110 x 220 m	m (L x W x H)		
พลาสติกสีเทาอ่อน			
155 x 110 x 220 มม	.(ยxกxส)		
Plastic, light grey 320 x 141 x 350 mm (L x W x H)		12	503.70.991
พลาสติกสีเทาอ่อน	х <i>У</i>		
320 x 141 x 350 มม	.(ยx ก x ส)		
Plastic, light grey 365 x 245 x 522 mm (L x W x H)		38	502.73.992
พลาสติกสีเทาอ่อน			
365 x 245 x 522 มม	.(ยxกxส)		



สำหรับติดตั้งด้วยสกรูโดยยึดกับแผงข้าง

### Complete systems for screw fixing to side panel

สำหรับติดตั้งด้วยสกรูโดยยึดกับแผงข้าง

Hailo Euro-Cargo-S, 2 x 19 litres / 1 x 19 and 1 x 30 litres / 2 x 30 litres Hailo Euro-Cargo-S, ความจุ 2 x 19 ลิตร / 1 x 19 และ 1 x 30 ลิตร / 2 x 30 ลิตร



403

Accessories Electric door opener 502.15.117 page 5.13

**อุปกรณ์เสริม** อุปกรณ์เปิดหน้าบานระบบไฟฟ้า 502.15.117 หน้า 5.13 • For cabinet width: 450, 500 or 600 mm

- For internal cabinet depth: Min. 450 mm
- Dim. (D x H): 403 x 439 mm

19 19

19 30

30 30

- Type of pull out: Full extension with soft closing and self closing mechanisms
- Installation: For screw fixing to side panel
- Material: Extension element: Steel, silver grey, bins: Plastic, light grey
- Side panel thickness: 16-19 mm, self-adjusting
- ความกว้างตู้: 450, 500 หรือ 600 มม.
- ความลึกภายในตู้: อย่างน้อย 450 มม.
- ขนาด (ล x ส): 403 x 439 มม.
- ลักษณะการดึง: ระบบราง 2 ตอนพร้อมระบบเปิด-ปิดนุ่มนวล
- การติดตั้ง: สำหรับการติดตั้งด้วยสกรูที่แผงข้าง
- วัสดุ: รางเลื่อน: เหล็กสีเงิน, ถังขยะ: พลาสติกสีเทาอ่อน
- ความหนาแผงข้าง: 16-19 มม., ปรับได้เอง

For cabinet width mm ความกว้างตู้ มม.	Width mm ความกว้าง มม.	Capacity L ความจุ ลิตร	Cat.No รหัสสินค้า
Two compartment waste bin ถังขยะแบบ 2 ข่อง			
450	412-418	2 x 19	502.73.901
500	462-468	1x19, 1 x 30	502.73.904
600	562-568	2 x 30	502.73.902
Replacement bin อะไหล่ถังขยะ			
Plastic, light grey 397 x 171 x 413 mm (L x W x H) พลาสติกสีเทาอ่อน		19	502.70.990
397 x 171 x 413 มม. (ย x ก x ส)			
Plastic, light grey 397 x 258 x 413 mm (L x W x H) พลาสติกสีเทาอ่อน		30	502.73.991
397 x 258 x 413 มม. (ย >	(กุรสุ)		

Packing: 1 pc. ขนาดบรรจุ: 1 ขึ้น



 5.12
 We reserve the right to alter specifications without notice (HTH Design Kitchen Fittings Catalogue 2022).

 บริษัทฯ ขอสงวนการเปลี่ยนแปลงรายละเอียดโดยมิได้มีการแจ้งล่วงหน้า (HTH อุปกรณ์ภายในห้องครัว 2565).



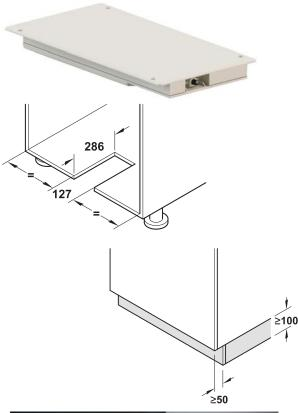
Λ

### Accessories

อุปกรณ์เสริม

### Electric door opener

อุปกรณ์เปิดหน้าบานระบบไฟฟ้า







- Separate WLAN network prevents unauthorised access
- App for Android and iOS
- No unintentional opening
- Easy retrofitting
- รับส่งสัญญาณแบบ WLAN ป้องกันสัญญาณรบกวน
- รองรับแอพพลิเคชั่น Android และ iOS
- ป้องกันการเปิดโดยไม่เจตนา
- สามารถเปลี่ยนได้ง่าย
- Area of application: Automatic opening of all waste bins installed behind front panels and of all bottom drawers
- Version: Activation via sensor in plinth area, integrated adjustable LED orientation light, adjustable ejection force via app
- Dim.: Cut-out: 127 x 286 mm
- Mains voltage: 110-230 V, 50/60 Hz
- Installation: For screw fixing to cabinet base panel, plug and play installation
- International adapter cable: 2 metre
- ลักษณะการใช้งาน: ระบบเปิดอัตโนมัติ สำหรับถังขยะทุกรุ่นที่ติดตั้ง หลังหน้าบานตู้และติดตั้งยึดฐานตู้
- รูปแบบ: ระบบ³ับสัญญาณฝ[้]านเซ[ิ]นเซอร์ในพื้นที่กำหนด ที่มีไฟ LED ส่องสว่าง ปรับระยะการอ่านค่าเซนเซอร์ผ่านแอพพลิเคชั่น
- ขนาดพื้นที่ติดตั้ง: 127 x 286 มม.
- แรงดันไฟฟ้า: 110-230 ∨, 50/60 Hz
- การติดตั้ง: ยึดด้วยสกรูฐานตู้, ต่อสายไฟ
- สายไฟยาว: 2 เมตร

### Supplied with

- 1 electric door opener
- 1 wall plug power supply unit with country-specific plug and 2 m mains lead
- 1 set of installation instructions
- Fixing screws

### ประกอบด้วย

อุปกรณ์เปิดหน้าบาน	1	ขึ้น
ล่ายไฟต่อพ่วงยาว 2 ม.	1	เส้น
อุปกรณ์ติดตั้ง	1	ปุด
พร้อมชุดสกรู		

	Cat.No รหัสสินค้า
Electric door opener อุปกรณ์เปิดหน้าบานระบบไฟฟ้า	502.15.117



### Waste bins installation behind front panels

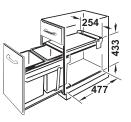
การติดตั้งถังขยะด้านหลังหน้าบาน

### Complete systems for screw fixing to base panel

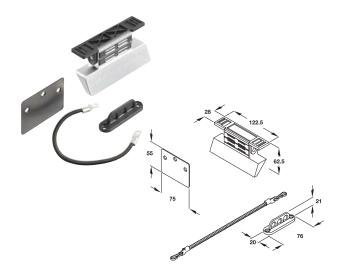
สำหรับติดตั้งด้วยสกรูโดยยึดกับฐานตู้

Hailo Tandem, 2 x 15 litres Hailo Tandem, ความจุ 2 x 15 ลิตร





Hailo Kick and Go Door opener แป้นสำหรับเตะ เพื่อเปิดอัตโนมัติ



• For cabinet width: 300 mm

15 15

- Dim. (W x D x H): 254 x 477 x 433 mm
- Version: Without pull out
- Installation: For screw fixing to pull out base
- ความกว้างของตู้: 300 มม.
- ขนาด (ก x ล x ส): 254 x 477 x 433 มม.
- รูปแบบ: ไม่รวมระบบดึงบานเปิด
  การติดตั้ง: ยึดด้วยสกรูฐานตู้

Capacity L ความจุ ลิตร	Material วัสดุ	Cat.No รหัสสินค้า
Two compartment waste bin ถังขยะแบบ 2 ช่อง		
2 x 15	Steel, powder coated, silver coloured, bins and lid: Plastic, graphite grey เหล็กเคลือบสีเงิน ถังขยะและฝาปิด: พลาสติกสีเทา	502.72.761
Replacement อะไหล่ถังขยะ	t bin	
15	Plastic, graphite grey 230 x 220 x 350 mm (L x W x H) พลาสติกสีเทา	502.51.915
Desking data	230 x 220 x 350 มม. (ย x ก x ส)	

Packing: 1 pc. ขนาดบรรจุ: 1 ขึ้น

#### Order reference

Please order pull out shelf or drawer side runner system separately.

### ข้อแนะนำในการสั่งซื้อ

กรุณาสั่งซื้อลิ้นชักบานดึงหรือรางลิ้นชักแยกต่างหาก

- Area of application: For automatic extension of Hailo Solo and Hailo Tandem waste bins
- Material: Aluminium
- · Colour: Silver coloured
- Plinth height: Min. 100 mm
- ลักษณะการใช้งาน: สำหรับเปิดถังขยะอัตโนมัติ Hailo Solo และ Hailo Tandem
- วัสดุ: อะลูมิเนียม
- สี: สีเงิน
- ขารองปรับระดับ: สูงไม่ต่ำกว่า 100 มม.

Door opener with single expander แป้นเตะอุปกรณ์ยางเส้นเดียว	502.15.260

Packing: 1 pc. ขนาดบรรจุ: 1 ขึ้น

We reserve the right to alter specifications without notice (HTH Design Kitchen Fittings Catalogue 2022). บริษัทฯ ขอสงวนการเปลี่ยนแปลงรายละเอียดโดยมิได้มีการแจ้งล่วงหน้า (HTH อุปกรณ์ภายในห้องครัว 2565).

5.14



### Waste bins installation behind hinged doors

การติดตั้งถังขยะด้านหลังบานเปิด

### Complete systems for screw fixing to base panel

สำหรับติดตั้งด้วยสกรูโดยยึดกับฐานตู้

### Franke Cube, 2 x 15 litres Franke Cube, ความจุ 2 x 15 ลิตร





- For cabinet width: Min. 300 mm
- Type of pull out: Full extension (manual extension)
- Installation: For screw fixing to base panel
- ความกว้าง: อย่างน้อย 300 มม.
- ลักษณะการดิ้ง: ระบบราง 2 ตอน (เลื่อนออกด้วยมือ)
- การติดตั้ง: ยึดด้วยสกรูฐานตู้

Capacity L ความจุ ลิตร	Material วัสดุ	Cat.No รหัสสินค้า
Two compartment waste bin ถังขยะแบบ 2 ช่อง		
2 x 15	Extension element: Steel, grey, bins: Plastic, grey, handle panel and lid: Plastic, black แผงหน้าบาน: เหล็กสีเทา ถังขยะ: พลาสติกสีเทา มือจับและฝาปิด: พลาสติกสีดำ	502.76.508
Replacement bin อะไหล่ถังขยะ		
15	Plastic, grey พลาสติกสีเทา	502.76.590



### Waste bins installation behind hinged doors

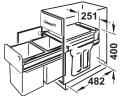
การติดตั้งถังขยะด้านหลังบานเปิด

### Complete systems for screw fixing to base panel

สำหรับติดตั้งด้วยสกรูโดยยึดกับฐานตู้

### Hailo Tandem, 2 x 15 litres Hailo Tandem, ความจุ 2 x 15 ลิตร







• For cabinet width: Min. 300 mm

15 15

- Type of pull out: Full extension (manual extension)
- Installation: For screw fixing to base panel
- Dim. (W x D x H): 251 x 482 x 400 mm
- ความกว้าง: อย่างน้อย 300 มม.
- ลักษณะการดึง: ระบบราง 2 ตอน (เลื่อนออกด้วยมือ)
- การติดตั้ง: ยึดด้วยสกรูฐานตู้
- ขนาด(ก x ล x ส): 251 x 482 x 400 มม.

Capacity L ความจุ ลิตร	Material วัสดุ	Cat.No รหัสสินค้า	
	ment waste bin		
ถังขยะแบบ 2	ป้อง		
2 x 15	Bin holder: Steel, powder coated, silver coloured, lid and bins: Plastic, graphite grey อุปกรณ์ยึดถังขยะ: เหล็กพ่นสีเงิน ฝาปิดและถัง: พลาสติกสีเทา	502.70.252	
Replacement bin อะไหล่ถังขยะ			
15	Plastic, graphite grey 230 x 220 x 350 mm (L x W x H) พลาสติกลีเทา	502.51.915	
	230 x 220 x 350 มม. (ย x ก x ส)		
Replacement อะไหล่ฝาปิด	Replacement system lid อะไหล่ฝาปิด		
	Plastic, graphite grey พลาสติกสีเทา	502.72.975	

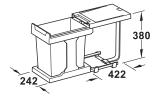


สำหรับติดตั้งด้วยสกรูโดยยึดกับฐานตู้

### Hailo Solo, 20 litres

Hailo Solo, ความจุ 20 ลิตร





### Follower for Hailo Solo

อุปกรณ์เปิด Hailo Solo





• For cabinet width: Min. 300 or 400 mm

20

- Type of pull out: Single extension (manual extension)
- Installation: For screw fixing to base panel
- Dim. (W x D x H): 242 x 422 x 380 mm
- ความกว้างตู้: อย่างน้อย 300 หรือ 400 มม.
- ลักษณะการดึง: ระบบรางเดี่ยว (เลื่อนออกด้วยมือ)
- การติดตั้ง: ยึดด้วยสกรูบนฐานตู้
- ขนาด (ก x ล x ส): 242 x 422 x 380 มม.

Material วัสดุ	Cat.No รหัสสินค้า	
For cabinet width min. 300 mm ความกว้างตู้อย่างน้อย 300 มม.		
Steel, powder coated, slate grey, bin and lid: Plastic, slate grey เหล็กพ่นสีเทา, พื้นผิวสีเทา, ฝาปิดและถัง: พลาสติกสีเทา	502.43.300	
For cabinet width min. 400 mm ความกว้างตู้อย่างน้อย 400 มม.		
Steel, powder coated, slate grey, bin and lid: Plastic, slate grey เหล็กพ่นสีเทา, พื้นผิวสีเทา, ฝาปิดและถัง: พลาสติกสีเทา	502.43.317	
Replacement bin อะไหล่ถังขยะ		
Plastic, slate grey 310 x 225 x 325 mm (L x W x H) พลาสติก, สีเทา 310 x 225 x 325 มม. (ย x ก x ส)	502.43.903	
	วัสดุ idth min. 300 mm jางน้อย 300 มม. Steel, powder coated, slate grey, bin and lid: Plastic, slate grey เหล็กพ่นสีเทา, พื้นผิวสีเทา, ฝาปิดและถัง: พลาสติกสีเทา idth min. 400 mm inงน้อย 400 มม. Steel, powder coated, slate grey, bin and lid: Plastic, slate grey เหล็กพ่นสีเทา, พื้นผิวสีเทา, ฝาปิดและถัง: พลาสติกสีเทา bin Plastic, slate grey 310 x 225 x 325 mm (L x W x H) พลาสติก, สีเทา	

- For cabinet width: Min. 400 mm
- Dim. (W x D x H): 376 x 199 x 399 mm
- Area of application: For door opening action with automatic extension, or supplementing Hailo Solo,
- Mounting: For left and right hand use
- Fixing material supplied
- ความกว้าง: อย่างน้อย 400 มม.
- ขนาด (ก x ล x ส): 376 x 199 x 399 มม.
- ลักษณะการใช้งาน: ใช้ควบคู่กับ Hailo Solo สำหรับเปิดอัตโนมัติเมื่อ หน้าบานถูกเปิดออก
- การยึด: ติดตั้งได้ทั้งช้ายและขวามือ
- พร้อมอุปกรณ์ติดตั้ง

Material	Cat.No
วัสดุ	รหัสสินค้า
Plastic, slate grey พลาสติกสีเทา	502.43.597
Packing: 1 pc. ขนาดบรรจุ: 1 ขึ้น	



สำหรับติดตั้งด้วยสกรูโดยยึดกับฐานตู้

### Hailo Raumspar-Tandem TR Swing, 1 x 12 and 1 x 18 litres Hailo Raumspar-Tandem TR Swing, ความจุ 1 x 12 และ 1 x 18 ลิตร

0



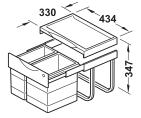
12 18

For cabinet width 500 mm ความกว้างตู้ 500 มม.

For cabinet width 600 mm ความกว้างตู้ 600 มม.

- For cabinet width: Min. 500 or 600 mm
- Type of pull out: Full extension (manual extension)
- Installation: For screw fixing to base panel
- Version: Practical storage tray integrated in lid
- ความกว้าง: อย่างน้อย 500 หรือ 600 ุมม.
- ลักษณะการดึง: ระบบราง 2 ตอน (เลื่อนออกด้วยมือ)
  การติดตั้ง: ยึดด้วยสกรูฐานตู้
- รูปแบบ: ฝาปิดถังขยะประยุกต์ใช้ตามรูปแบบการใช้งาน

Capacity L ความจุ ลิตร	Material วัสดุ	Cat.No รหัสสินค้า
	idth min. 500 mm ว่างน้อย 500 มม.	
1 x 12, 1 x 18	Bin holder: Steel, powder coated, silver coloured, bins, lid and handle panel: Plastic, light grey ฉากยึด: เหล็กพ่นสีเงิน, ถังขยะ, ฝาปิดและมือจับ: พลาสติกสีเทาอ่อน	502.70.213
	idth 600 mm, with follower 00 มม., พร้อมตัวจูงบาน	
1 x 12, 1 x 18	Bin holder and lid: Steel, silver coloured, bins, handle panel and follower: Plastic, light grey อุปกรณ์ยึดและฝาปิด: เหล็กพ่นสีเงิน ถังขยะ, มือจับและตัวยึด: พลาสติก สีเทาอ่อน	502.70.214
Replacement อะไหล่ถังขยะ	bin	
12	Plastic, light grey 316 x 154 x 287 mm (L x W x H) พลาสติก, สีเทาอ่อน 316 x 154 x 287 มม. (ย x ก x ส)	502.70.920
18	Plastic, light grey 316 x 154 x 287 mm (L x W x H) พลาสติก, สีเทาอ่อน 316 x 226 x 287 มม. (ย x ก x ส)	502.03.992





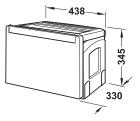


สำหรับติดตั้งด้วยสกรูโดยยึดกับฐานตู้

### Franke Cube, 1 x 14 and 1 x 18 litres

Franke Cube, ความจุ 1 x 14 และ 1x 18 ลิตร





14 18

- For cabinet width: Min. 500 mm
- Type of pull out: Automatic full extension with follower (door opening min. 110°), full extension without follower (manual extension)
- Installation: For screw fixing to base panel
- ความกว้างตู้: อย่างน้อย 500 มม.
- ลักษณะการดิ้ง: ระบบราง 2 ตอน พร้อม follower
   (องศาบานเปิดไม่น้อยกว่า 110°), ระบบราง 2 ตอน ไม่รวม follower
   (เลื่อนออกด้วยมือ)
- การติดตั้ง: ยึดด้วยสกรูที่ฐานตู้

Capacity L ความจุ ลิตร	Material วัสดุ	Cat.No รหัสสินค้า	
	Two compartment waste bin ถังขยะแบบ 2 ช่อง		
1 x 14, 1 x 18	Handle panel and lid: Plastic, black, extension element: Steel, bins: Plastic, grey มือจับและฝาปิด: พลาสติกสีดำ, ราง: เหล็ก, ถังขยะ: พลาสติกสีเทา	502.76.303	
Two compart	ment waste bin, with follower		
ถังขยะแบบ 2 ช่อง, พร้อม follower			
1 x 14, 1 x 18	Handle panel, follower and lid: Plastic, black, extension element: Steel, bins: Plastic, grey บานดึง, follower และฝาปิด: พลาสติกสีดำ, ราง: เหล็ก, ถังขยะ: พลาสติกสีเทา	502.76.304	
Replacement bin			
อะไหล่ถังขยะ	อะไหล่ถังขยะ		
14	Plastic, grey พลาสติกสีเทา	502.75.574	
18 Packing: 1 pc.	Plastic, grey พลาสติกสีเทา	502.75.570	

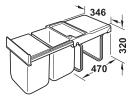


สำหรับติดตั้งด้วยสกรูโดยยึดกับฐานตู้

### Hailo Raumspar-Tandem, 2 x 18 litres

Hailo Raumspar-Tandem, ความจุ 2 x 18 ลิตร







• For cabinet width: Min. 400 mm

18 18

- Type of pull out: Single extension (manual extension)
- Installation: For screw fixing to base panel
- ความกว้างตู้: อย่างน้อย 400 มม.
  ลักษณะการดึง: ระบบรางตอนเดียว (เลื่อนออกด้วยมือ)
  การติดตั้ง: ยึดด้วยสกรูที่ฐานตู้

Capacity L ความจุ ลิตร	Material วัสดุ	Cat.No รหัสสินค้า	
	Two compartment waste bin ถังขยะแบบ 2 ช่อง		
2 x 18	Bin holder: Steel, powdercoated, silver coloured, bins: Plastic, light grey and black, lid: Plastic, black, handle panel: Plastic, light grey อุปกรณ์ยึด: เหล็กพ่นสีเงิน, ถังขยะ: พลาสติกสีเทาอ่อนและสีดำ, ฝาปิด: พลาสติกสีดำ, มือจับ: พลาสติกสีเทาอ่อน	502.70.220	
Replacement อะไหล่ถังขยะ	Replacement bin อะไหล่ถังขยะ		
18	Plastic, light grey 320 x 226 x 295 mm (D x W x H) พลาสติกสีเทาอ่อน 320 x 226 x 295 มม. (ล x ก x ส)	502.70.970	
	Plastic, black 320 x 226 x 295 mm (D x W x H) พลาสติกสีดำ 320 x 226 x 295 มม. (ล x ก x ส)	502.70.951	

Packing: 1 pc. ขนาดบรรจุ: 1 ขึ้น

We reserve the right to alter specifications without notice (HTH Design Kitchen Fittings Catalogue 2022). บริษัทฯ ขอสงวนการเปลี่ยนแปลงรายละเอียดโดยมิได้มีการแจ้งล่วงหน้า (HTH อุปกรณ์ภายในห้องครัว 2565).

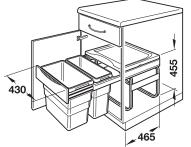


สำหรับติดตั้งด้วยสกรูโดยยึดกับฐานตู้

### Hailo Easy Cargo, 1 x 19 and 1 x 30 litres

Hailo Easy Cargo, ความจุ 1 x 19 และ 1 x 30 ลิตร





19 30

- For cabinet width: Min. 500 mm
- Type of pull out: Full extension (manual extension)
- Installation: For screw fixing to base panel
- Dim. (W x D x H): 430 x 465 x 455 mm
- ความกว้างตู้: อย่างน้อย 500 มม.
- ลักษณะการดึง: ระบบราง 2 ตอน (เลื่อนออกด้วยมือ)
  การติดตั้ง: ยึดด้วยสกรูที่ฐานตู้
- ขนาด (ก x ล x ส): 430 x 465 x 455 มม.

Capacity L	Material	Cat.No
ความจุ ลิตร	วัสดุ	รหัสสินค้า
Two compart	ment waste bin	
ถังขยะแบบ 2	ข่อง	
1 x 19, 1 x 30	Bin holder and extension runners: Steel, bins and lid: Plastic, light grey อุปกรณ์ยึดและรางเลื่อน: เหล็ก, ถังขยะและฝ่าปีด: พลาสติกสีเทาอ่อน	502.70.522
Replacement อะไหล่ถังขยะ	bin	
19	Plastic, light grey 397 x 171 x 413 mm (L x W x H) พลาสติกสีเทาอ่อน	502.70.990
	397 x 171 x 413 มม. (ย x ก x ส)	
30	Plastic, black 397 x 258 x 413 mm (L x W x H) พลาสติกสีดำ	502.70.991
	397 x 258 x 413 มม. (ย x ก x ส)	

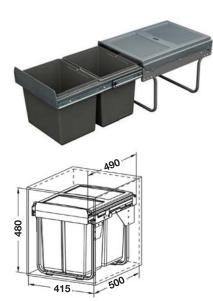
Packing: 1 pc. ขนาดบรรจุ: 1 ขึ้น

5



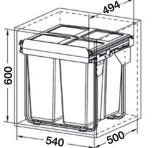
สำหรับติดตั้งด้วยสกรูโดยยึดกับฐานตู้

Double waste bin, capacity 2 x 20 litres ถังขยะคู่ ความจุ 2 x 20 ลิตร



Double waste bin, capacity 2 x 34 litres ถังขยะคู่ ความจุ 2 x 34 ลิตร





Door connector fittings for double waste bin อุปกรณ์เชื่อมต่อสำหรับถังขยะ 2 ชุด





smuso

- For cabinet width: 400 mm
- Type of pull out: Full extension with self closing mechanisms
- Installation: For screw fixing to base panel
- ความกว้างตู้: 450 มม.
- ลักษณะการดิ้ง: ระบบ 2 ตอน พร้อมอุปกรณ์ปิดแบบนุ่มนวล
  การติดตั้ง: ติดตั้งด้วยสกรูที่ฐาน

Material	Cat.No
วัสดุ	รหัสสินค้า
Bin holder: steel, bins and lid: Plastic, grey อุปกรณ์ยึด: เหล็ก, ถังขยะและฝาปีด: พลาสติกสีเทา	503.38.662

Packing: 1 pc. ขนาดบรรจุ: 1 ขึ้น

### smuso

- For cabinet width: 600 mm
- Type of pull out: Full extension with self closing mechanisms
- Installation: For screw fixing to base panel
- ความกว้างของตู้: 600 มม.
- รูปแบบ: ระบบ 2 ตอน พร้อมอุปกรณ์ปิดแบบนุ่มนวล
- การติดตั้ง: ติดตั้งด้วยสกรูที่ฐาน่

Material วัสดุ	Cat.No รหัสสินค้า	
Bin holder: steel, bins and lid: Plastic, grey อุปกรณ์ยึด: เหล็ก, ถังขยะและฝาปิด: พลาสติกสีเทา	503.38.666	
Packing: 1 pc		

ขนาดบรรจุ: 1 ขึ้น

Material วัสดุ	Cat.No รหัสสินค้า	
Door connector fittings for double waste bin อุปกรณ์เชื่อมต่อสำหรับถังขยะ 2 ชุด	503.38.598	
Packing: 1 pair		

ขนาดบรรจุ: 1 คู่

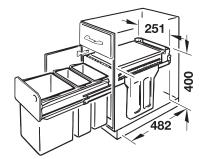
We reserve the right to alter specifications without notice (HTH Design Kitchen Fittings Catalogue 2022). บริษัทฯ ขอสงวนการเปลี่ยนแปลงรายละเอียดโดยมิได้มีการแจ้งล่วงหน้า (HTH อุปกรณ์ภายในห้องครัว 2565).

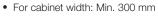


สำหรับติดตั้งด้วยสกรูโดยยึดกับฐานตู้

Hailo Terzett, 1 x 15 and 2 x 7 litres / 3 x 10 litres Hailo Terzett, 1 x 15 และ 2 x 7 ลิตร / 3 x 10 ลิตร







7 7 15

10 10 10

- Type of pull out: Full extension (manual extension)
- Installation: For screw fixing to base panel
- Dim. (W x D x H): 251 x 482 x 400 mm
- ความกว้างตู้: อย่างน้อย 300 มม.
  ลักษณะการดึง: ระบบราง 2 ตอน (เลื่อนออกด้วยมือ)
  การติดตั้ง: ยึดด้วยสกรูที่ฐานตู้
- ขนาด (ก x ล x ส): 251 x 482 x 400 มม.

Capacity L ความจุ ลิตร	Material วัสดุ	Cat.No รหัสสินค้า	
Three compa	Three compartment waste bin		
ถังขยะแบบ 3	ข่อง		
1 x 15, 2 x 7	Bin holder: Steel, powder coated, grey, lid and bin: Plastic, graphite grey อุปกรณ์ยึด: เหล็กพ่นสีเทา, ถังขยะและฝ่าปีด: พลาสติกสีเทา	502.70.253	
3 x 10	Bin holder: Steel, powder coated, grey, lid and bin: Plastic, graphite grey อุปกรณ์ยึด: เหล็กพ่นสีเทา, ถังขยะและฝ่าปีด: พลาสติกสีเทา	502.70.255	
Replacement	bin		
อะไหล่ถังขยะ			
7	Plastic, graphite grey 226 x 115 x 350 mm (L x W x H)	502.70.095	
	พลาสติกสีเทา		
	226 x 115 x 350 มม. (ย x ก x ส)		
10	Plastic, graphite grey 226 x 154 x 350 mm (L x W x H) พลาสติกสีเทา	502.70.991	
	226 x 154 x 350 มม. (ย x ก x ส)		
15	Plastic, graphite grey 230 x 220 x 350 mm (L x W x H)	502.51.915	
	พลาสติกสีเทา		
	230 x 220 x 350 มม. (ย x ก x ส)		
Replacement lid for 15 I bin			
อะไหล่ฝาปิดสำหรับถัง 15 ลิตร			
	Plastic, graphite grey พลาสติกสีเทา	502.72.975	

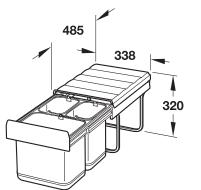


สำหรับติดตั้งด้วยสกรูโดยยึดกับฐานตู้

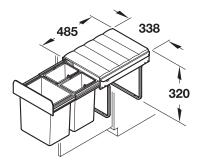
### 1 x 16 and 2 x 8 litres

ความจุ 1 x 16 และ 2 x 8 ลิตร











- For cabinet width: Min. 400 mm
- Type of pull out: Full extension (manual extension)
- Installation: For screw fixing to base panel
- ความกว้างตู้: อย่างน้อย 400 มม.
- ลักษณะการดึง: ระบบราง 2 ตอน (เลื่อนออกด้วยมือ)
  การติดตั้ง: ยึดด้วยสกรูที่ฐานตู้

Capacity L	Material	Cat.No
ความจุ ลิตร	วัสดุ	รหัสสินค้า
Three compa	rtment waste bin	
ถังขยะแบบ 3	ป่อง	
1 x 16, 2 x 8	Bins: Stainless steel, bin holder and lid: Plastic, anthracite	502.67.050
	ถังขยะ: สแตนเลสสตีล, อุปกรณ์ยึดและ	
	ฝาปิด: พลาสติก, สีแอนทราไซด์	
Replacement	bin	
อะไหล่ถังขยะ		
8	Stainless steel 225 x 150 x 290 mm (L x W x H)	502.67.901
	สแตนเลสสตีล	
	225 x 150 x 290 มม. (ย x ก x ส)	
16	Stainless steel 225 x 305 x 290 mm (L x W x H)	502.67.903
	สแตนเลสสตีล	
	225 x 305 x 290 มม. (ย x ก x ส)	
Packing: 1 pc.		

Packing. 1 pc. ขนาดบรรจุ: 1 ขึ้น

- For cabinet width: Min. 400 mm
- Type of pull out: Full extension (manual extension)
- Installation: For screw fixing to base panel
- ความกว้างตู้: อย่างน้อย 400 มม.
  ลักษณะการดึง: ระบบราง 2 ตอน (เลื่อนออกด้วยมือ)
  การติดตั้ง: ยึดด้วยสกรูที่ฐานตู้

Capacity L ความจุ ลิตร	Material วัสดุ	Cat.No รหัสสินค้า	
Three compa ถังขยะแบบ 3	Three compartment waste bin		
1 x 16, 2 x 8	Bin holder: Steel, bins and lid: Plastic, grey อุปกรณ์ยึด: เหล็ก, ถังขยะและฝาปิด: พลาสติกสีเทา	502.67.750	
Replacement อะไหล่ถังขยะ	Replacement bin อะไหล่ถังขยะ		
8	Plastic, grey 225 x 150 x 290 mm (L x W x H) พลาสติกสีเทา 225 x 150 x 290 มม. (ย x ก x ส)	502.67.992	
16	Plastic, grey 225 x 305 x 290 mm (L x W x H) พลาสติกสีเทา 305 x 225 x 290 มม. (ย x ก x ส)	502.67.991	

Packing: 1 pc. ขนาดบรรจุ: 1 ขึ้น

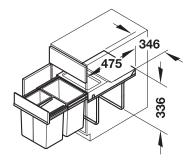
We reserve the right to alter specifications without notice (HTH Design Kitchen Fittings Catalogue 2022). บริษัทฯ ขอสงวนการเปลี่ยนแปลงรายละเอียดโดยมิได้มีการแจ้งล่วงหน้า (HTH อุปกรณ์ภายในห้องครัว 2565).

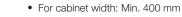


สำหรับติดตั้งด้วยสกรูโดยยึดกับฐานตู้

Hailo Raumspar-Tandem, 1 x 18 and 2 x 8 litres Hailo Raumspar-Tandem, ความจุ 1 x 18 และ 2 x 8 ลิตร







- Type of pull out: Full extension (manual extension)
- Installation: For screw fixing to base panel
- Dim. (W x D x H): 346 x 475 x 336 mm
- ความกว้างตู้: อย่างน้อย 400 มม.
  ลักษณะการดึง: ระบบราง 2 ตอน (เลื่อนออกด้วยมือ)
  การติดตั้ง: ยึดด้วยสกรูที่ฐานตู้
- ขนาด (ก x ล x ส): 346 x 475 x 336 มม.

Capacity L ความจุ ลิตร	Material วัสดุ	Cat.No รหัสสินค้า	
	Three compartment waste bin ถังขยะแบบ 3 ช่อง		
1 x 18, 2 x 8	Bin holder: Steel, powder coated, silver coloured, bio-lid, handle panel, bins: Plastic, light grey อุปกรณ์ยึด: เหล็กพ่นสีเงิน, ฝาปิด, มือจับ, ถังขยะ: พลาสติกสีเทาอ่อน	502.70.833	
Replacement อะไหล่ถังขยะ	bin	1	
8	Plastic, light grey 226 x 156 x 295 mm (L x W x H) พลาสติกสีเทาอ่อน	502.70.900	
18	226 x 156 x 295 มม. (ย x ก x ส) Plastic, light grey 320 x 226 x 295 mm (L x W x H) พลาสติกสีเทาอ่อน 320 x 226 x 295 มม. (ย x ก x ส)	502.70.970	
Bio-lid for 8 I bin ฝาปิดสำหรับถังขยะ ขนาด 8 ลิตร			
	Plastic, light grey พลาสติกสีเทาอ่อน	502.70.937	



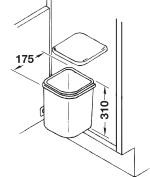
### Waste bins installation behind hinged doors

การติดตั้งถังขยะด้านหลังบานเปิด

### Waste bins for suspending on front panel

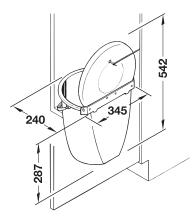
ถังขยะสำหรับติดตั้งติดหน้าบาน Hailo Pico, 5 litres Hailo Pico, ความจุ 5 ลิตร





11 litres ความจุ 11 ลิตร





5

[11]

- For cabinet width: Min. 300 mm
- For internal cabinet depth: Min. 192 mm
- Installation: For screw fixing to side panel and cabinet door
- · Mounting: For left and right hand use
- Dim. (W x D x H): 175 x 175 x 310 mm
- ความกว้างตู้: อย่างน้อย 300 มม.
- ความลึกภายในตู้: อย่างน้อย 192 มม.
- การติดตั้ง: ติดตั้งด้วยสกรูที่หน้าบานตู้
- ลักษณะการยึด: ใช้ได้ทั้งซ้ายและขวา
- ขนาด (ก x ล x ส): 175 x 175 x 310 มม.

Capacity L	Material	Cat.No
ความจุ ลิตร	วัสดุ	รหัสสินค้า
5	Plastic, white พลาสติกสีขาว	502.63.726

Packing: 1 pc. ขนาดบรรจุ: 1 ขึ้น

- For cabinet width: Min. 400 mm
- Installation height: Min. 340 mm
- · Installation: For screw fixing to cabinet door
- Mounting: For left and right hand use
- ความกว้างตู้: อย่างน้อย 400 มม.
- ความสูงภายในตู้: อย่างน้อย 340 มม.
  การติดตั้ง: ติดตั้งด้วยสกรูที่หน้าบานตู้
- ลักษณะการยึด: ใช้ได้ทั้งซ้้ายและขวา

Capacity L	Material	Cat.No
ความจุ ลิตร	วัสดุ	รหัสสินค้า
11	Bin holder, bin and lid: Plastic, white, fixing eye: Steel อุปกรณ์ยึด, ถังขยะและฝาปิด: พลาสติกสีขาว, อุปกรณ์ยึด: เหล็ก	500.07.746

Packing: 1 pc. ขนาดบรรจุ: 1 ขึ้น



Vitaflex

5.26

We reserve the right to alter specifications without notice (HTH Design Kitchen Fittings Catalogue 2022). บริษัทฯ ขอสงวนการเปลี่ยนแปลงรายละเอียดโดยมิได้มีการแจ้งล่วงหน้า (HTH อุปกรณ์ภายในห้องครัว 2565).



ถังขยะสำหรับติดตั้งติดหน้าบาน

### 13 litres

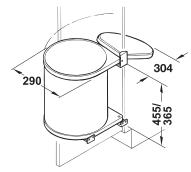
ความจุ 13 ลิตร





Hailo Mono, 15 litres Hailo Mono, ความจุ 15 ลิตร





(13)

(15)

- For cabinet width: Min. 400 mm
- Installation: For screw fixing to side panel and cabinet door
- Mounting: For left and right hand use
- ความกว้างตู้: อย่างน้อย 400 มม.
- การติดตั้ง: ยึดด้วยสกรูที่แผงข้างและหน้าบานตู้
  ลักษณะการยึด: ใช้ได้ทั้งช้ายและขวา

Capacity L ความจุ ลิตร	Material วัสดุ	Cat.No รหัสสินค้า
13	Plastic, white, bin: Plastic, grey พลาสติก, สีขาว, ถังขยะ: พลาสติกสีเทา	502.01.713
	Metal, silver colour lacquered, bin and lid: Plastic, black เหล็กสีเงินเคลือบแล็กเกอร์, ถังและฝาปิด: พลาสติกสีดำ	502.01.923
	พลาสตกลอก	
Packing: 1 pc		

า acking. า pc. ขนาดบรรจุ: 1 ขึ้น

- For cabinet width: Min. 400 mm
- Installation: For screw fixing to side panel and cabinet door
- Mounting: For left and right hand use
- Dim. (W x D x H): 290 x 304 x 365 mm
- ความกว้างตู้: อย่างน้อย 400 มม.
- การติดตั้ง: ยึดด้วยสกรูที่แผงข้างและหน้าบานตู้
  ลักษณะการยึด: ใช้ได้ทั้งช้ายและขวา
- ขนาด (ก x ล x ส): 290 x 304 x 365 มม.

Capacity L ความจุ ลิตร	Material วัสดุ	Cat.No รหัสสินค้า
Waste bin ถังขยะ		
15	Steel, powder coated white, bin: Plastic, black, lid: Plastic, white เหล็กพ่นสีขาว, ถังขยะ: พลาสติกสีดำ, ฝาปิด: พลาสติกสีขาว	502.12.729
	Stainless steel, bin: Plastic, black, lid: Plastic, white สแตนเลสสตีล, ถังขยะ: พลาสติกลีดำ, ฝาปิด: พลาสติกสีขาว	502.12.023
	Steel, slate grey, bin/lid: Plastic, black เหล็กสีเทา, ถังขยะและฝาปิด: พลาสติกสีดำ	502.12.529
15	bin: Plastic, black ถังขยะ: พลาสติกสีดำ	502.12.997
-	lid: Plastic, white ฝาปีด: พลาสติกสีขาว	502.12.977
-	mounting accessories: white อุปกรณ์ยึดถัง: สีขาว	502.12.906

Packing: 1 pc. ขนาดบรรจุ: 1 ขึ้น

We reserve the right to alter specifications without notice (HTH Design Kitchen Fittings Catalogue 2022). บริษัทฯ ขอสงวนการเปลี่ยนแปลงรายละเอียดโดยมิได้มีการแจ้งล่วงหน้า (HTH อุปกรณ์ภายในห้องครัว 2565).

5.27



ถังขยะสำหรับติดตั้งติดหน้าบาน

### Hailo Big Box, 15 litres / 20 litres

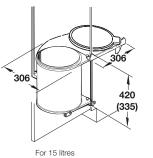
Hailo Big Box, ความจุ 15 ลิตร / 20 ลิตร

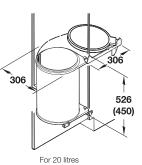






- For cabinet width: Min. 400 mm
- Installation: For screw fixing to side panel and cabinet door
- Area of application: Galvanized bin (fire-retardant)
- Mounting: For left and right hand use
- Dim. (W x D): 284 x 284 mm
- Not suitable for doors with soft closing mechanism
- ความกว้างตู้: อย่างน้อย 400 มม.
- การติดตั้ง: ยึดด้วยสกรูที่แผงข้างและหน้าบานตู้
  ลักษณะการใช้งาน: ถึงกัลวาไนซ์ (ทนไฟ)
- ลักษณะการยึด: ใช้ได้ทั้งซ้ายและขวา
- ขนาด (ก x ล): 284 x 284 มม.
- ไม่เหมาะกับบานปิดนุ่มนวล





สำหรับความจุ 20 ลิตร

สำหรับความจุ 15 ลิตร

Capacity L	Material	Height mm	Cat.No
ความจุ ลิตร	วัสดุ	ความสูง มม.	รหัสสินค้า
Waste bin			
ถังขยะ			
15	Stainless steel, bin: Steel, galvanized, lid: Aluminium/plastic brown สแตนเลสสตีล, ถังขยะ: เหล็กสีกัลวาไนซ์, ฝาปิด: อะลูมิเนียม/พลาสติกสีน้ำตาล	320	502.23.044
	Stainless steel, bin: Plastic, black, lid: Aluminium/plastic brown สแตนเลสสตีล, ถังขยะ: เหล็กสีดำ, ฝาปิด: อะลูมิเนียม/พลาสติกสีน้ำตาล	320	502.23.017
	Stainless steel, bin and lid: Plastic, grey brown สแตนเลสสตีล, ถังขยะและฝาปีด: พลาสติกสีน้ำตาล	320	502.23.071
20	Stainless steel, bin: Steel, galvanized, lid: Aluminium/plastic brown สแตนเลสสดีล, ถังขยะ: เหล็กสีกัลวาไนซ์, ฝาปิด: อะลูมิเนียม/พลาสติกสีน้ำตาล	426	502.23.062
	Steel, powder coated, white, bin: Plastic, black, lid: Aluminium/plastic brown เหล็กพ่นสีขาว, ถังขยะ: พลาสติกสีดำ, ฝาปีด: อะลูมิเนียม/พลาสติกสีน้ำตาล	426	502.23.740
Replacement bi อะไหล่ถังขยะ	n		
15	Steel, galvanized, Ø 272 x 312 mm เหล็กสีกัลวาไนซ์, เส้นผ่าศูนย์กลาง 272 x 312 มม.		502.23.955
20	Plastic, black, Ø 272 x 415 mm พลาสติกสีดำ, เส้นผ่าศูนย์กลาง 272 x 415 มม.		502.23.928
Replacement lic อะไหล่ฝาปิด	1		
	Aluminium, polished อะลูมิเนียมขัดเงา		502.23.970
Packing: 1 pc.			

ขนาดบรรจุ: 1 ขึ้น

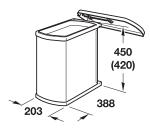


ถังขยะสำหรับติดตั้งติดหน้าบาน

### Hailo Uno, 18 litres

Hailo Uno, ความจุ 18 ลิตร





### • For cabinet width: Min. 450 mm • For internal cabinet depth: Min. 203 mm

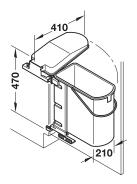
18

- Installation: For screw fixing to side panel and cabinet door
- Mounting: For left and right hand use
- Dim. (W x D x H): 388 x 203 x 420 mm
- ความกว้างตู้: อย่างน้อย 450 มม.
- ความลึกภายในตู้: อย่างน้อย 203 มม.
- การติดตั้ง: ยึดด้วยสกรูที่แผงข้างและหน้าบานตู้
- ลักษณะการยึด: ใช้ได้ทั้งซ้ายและขวา
- ขนาด (ก x ล x ส): 388 x 203 x 420 มม.

Capacity L ความจุ ลิตร	Material วัสดุ	Cat.No รหัสสินค้า
Waste bin ถังขยะ		1
18	Steel, powder coated, white, bin: Plastic, light grey, bin holder and lid: Plastic, white เหล็กพ่นสีขาว, ถังขยะ: พลาสติกสี เทาอ่อน, อุปกรณ์ยึดและฝาปิด: พลาสติกสีขาว	502.62.710
Replacement อะไหล่ถังขยะ	bin	
18	Plastic, light grey พลาสติกสีเทาอ่อน	502.70.937
Packing: 1 pc. ขนาดบรรจุ: 1 ขึ้น		

### 19 litres ความจุ 19 ลิตร





19

- For cabinet width: Min. 450 mm
- Installation: For screw fixing to side panel and cabinet door
- Mounting: For left and right hand use
- ความกว้างตู้: อย่างน้อย 450 มม.
- การติดตั้ง: ยึดด้วยสกรูที่แผงข้างและหน้าบานตู้
  ลักษณะการยึด: ใช้ได้ทั้งช้ายและขวา

Material วัสดุ	Cat.No รหัสสินค้า
Plastic, pure white พลาสติกสีขาว	502.00.407
Plastic, aluminium grey พลาสติกสีอะลูมิเนียมเทา	502.00.507
bin	
Bio-bin and divider: Plastic, green ฝาปิด Bio และแผงกั้น: พลาสติกสีเขียว	502.00.489
Plastic, pure white พลาสติกสีขาว	502.00.498
Plastic, aluminium grey พลาสติกอะลูมิเนียมสีเทา	502.50.916
	วัสดุ Plastic, pure white พลาสติกสีขาว Plastic, aluminium grey พลาสติกสีอะลูมิเนียมเทา bin Bio-bin and divider: Plastic, green ฝาปิด Bio และแผงกั้น: พลาสติกลีเขียว Plastic, pure white พลาสติกสีขาว Plastic, aluminium grey

Vitaflex

5.29

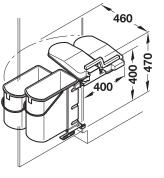


ถังขยะสำหรับติดตั้งติดหน้าบาน

### Two compartment waste bin, 1 x 10 and 1 x 19 litres

ถังขยะ 2 ช่อง, ความจุ 1 x 10 และ 1 x 19 ลิตร





### Retrofitting set for 19 I bin

ชุดอะไหล่ถอดเปลี่ยน สำหรับถัง 19 ลิตร





- For cabinet width: Min. 500 mm
- Installation: For screw fixing to side panel and cabinet door

Vitaflex

- Mounting: For left and right hand use
- ความกว้างตู้: อย่างน้อย 500 มม.
- การติดตั้ง: ยึดด้วยสกรูที่แผงข้างและหน้าบานตู้
- ลักษณะการยึด: ใช้ได้ทั้งซ้ายและขวา

Capacity L ความจุ ลิตร	Material วัสดุ	Cat.No รหัสสินค้า
Two compartment waste bin ถังขยะ 2 ช่อง		
1 x 10, 1 x 19	Bin holder: Steel, powder coated, grey, lid and bins: Plastic, aluminium grey อุปกรณ์ยึด: เหล็กพ่นสีเทา ฝาปิดและถังขยะ: พลาสติก อะลูมิเนียมสีเทา	502.50.032
Replacement อะไหล่ถังขยะ	bin	
10	Plastic, aluminium grey พลาสติกอะลูมิเนียมสีเทา	502.50.944
19	Plastic, aluminium grey พลาสติกอะลูมิเนียมสีเทา	502.50.916
Packing: 1 pc,	·	

Packing: 1 pc. ขนาดบรรจุ: 1 ขึ้น

5

Area of application: For dual waste segregation

- Dim. (W x D x H): 135 x 160 x 320 mm
- ลักษณะการใช้งาน: สำหรับถังคู่แยกอุปกรณ์
- ขนาด (ก x ล x ส): 135 x 160 x 320 มม.

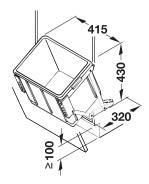
Capacity L	Material	Cat.No
ความจุ ลิตร	วัสดุ	รหัสสินค้า
5	Bio-bin and divider: Plastic, green ฝาปิด Bio และแผงกั้น: พลาสติกสีเขียว	502.00.489



### Single waste bin, capacity 30 litres

ถังขยะเดี่ยว ความจุ 30 ลิตร







- Carcase width: Min. 500 mm
- Installation: Screw fixing to base panel
- Version: With 2 tension springs
- ความกว้างตู้: อย่างน้อย 500 มม.
- การติดตั้ง: ติดตั้งด้วยสกรูที่ฐานตู้
- รูปแบบ: พร้อมสปริง 2 ตัว

Capacity L ความจุ ลิตร	Material วัสดุ	Cat.No รหัสสินค้า
Single waste ถังขยะเดี่ยว	bin	
30	Tilting fitting: Steel, powder coated, white aluminium, RAL 9006, bin: Plastic, grey อุปกรณ์กระดก: เหล็ก พ่นสีอะลูมิเนียมสีขาว, RAL 9006, ถังขยะ: พลาสติกสีเทา	502.05.706
Replacement อะไหล่ถังขยะ	bin	
30	Plastic, grey 400 x 300 x 339 mm (L x W x H) พลาสติกสีเทา 400 x 300 x 339 มม. (ล x ก x ส)	502.05.582
Replacement อะไหล่สปริงสำ	tension spring for waste bin หรับถังขยะ	
-	Steel เหล็ก	502.05.900



### **Other Installation**

การติดตั้งแบบต่าง ๆ

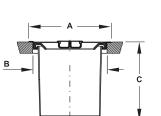
### Single waste bin for installation in work top

ถังขยะเดี่ยวแบบติดตั้งบนท็อปครัว

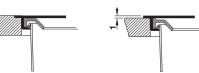
### 5 litres / 11 litres / 13 litres

ความจุ 5 ลิตร / 11 ลิตร / 13 ลิตร





**Installation** การติดตั้ง



Flush mounted ติดตั้งแบบฝัง

Surface mounted ติดตั้งแบบฝังเรียบเสมอพื้นโต๊ะ หรือติดตั้งที่พื้นผิว (5)/(11)/(13) •

- 3) Installation: For flush mounting or surface mounting
  - Material: Plastic or aluminium, 5 litre bin with stainless steel ring, 11 and 13 litre bin with stainless steel and soft rubber ring, lid stainless steel
  - การติดตั้ง: สำหรับติดตั้งแบบฝังหรือติดตั้งฝังเรียบเสมอพื้น
  - วัสดุ: พลาสติกหรืออะลูมิเนียม, ถัง 5 ลิตร วงกลมสแตนเลสลตีล, ถัง 11 และ 13 ลิตร วงกลมสแตนเลสลตีลและยางซีลกันน้ำ, ฝาปิดสแตนเลสลตีล

ขนาด A มม.	ขนาด B มม.	ขนาด C มม.	รหัสสินค้า
Bin: Plastic, black ถังขยะ: พลาสติกสีดำ			
237	205	230	502.94.002
310	280	300	502.94.000
310	280	350	502.94.001
Bin: Aluminium ถังขยะ: อะลูมิเนียม			
237	205	230	502.94.003
Replacement bin: Plastic, black อะไหล่ถังขยะ: พลาสติกสีดำ			
197	186	230	502.94.992
247	246	275	502.94.991
248	236	327	502.94.993
r i	กัสดำ 237 310 310 1 นียม 237 bin: Plastic, bl พลาสติกสีดำ 197 247	รักสีดำ 237 205 310 280 310 280 1 นียม 237 205 bin: Plastic, black พลาสติกสีดำ 197 186 247 246	รักสีดำ 237 205 230 310 280 300 310 280 350 1 นียม 237 205 230 bin: Plastic, black พลาสติกสีดำ 197 186 230 247 246 275



### Freestanding waste bin indoor, capacity 13 litres

ถังขยะตั้งพื้นสำหรับใช้ภายในอาคาร ความจุ 13 ลิตร









- Material: Steel, bin: plastic black
- Dimension: Height 425 mm, diameter 300 mm
- Version: With wide ground ring, cover with foot pedal, with removable bin

- วัสดุ: เหล็ก, ถัง: พลาสติกสีดำ
  ขนาด: ความสูง 425 มม. เส้นผ่าศูนย์กลาง 300 มม.
  รูปแบบ: พร้อมฐานรอง ฝาปิดพร้อมฐานเหยียบเปิดสามารถถอดถัง ด้านในออกได้


Colour สี	Cat.No รหัสสินค้า
New silver สีเงิน	502.96.200
Graphite สีกราไฟต์	502.96.500
Black สีดำ	502.96.300



# CHAPTER

()6

## Sinks & Water Taps อ่างล้างจานและก๊อกสำหรับอ่างล้างจาน















# From Germany to the world's kitchens.

With the quality and experience of a major brand.

For over 90 years, BLANCO has been delighting its customers with quality and with the German reliability that is appreciated all over the world. It determines the choice of material and the processing methods for the products, the development, delivery and customer services. Constant improvement, intensive research, sustainable actions and a certified quality assurance system are the key tasks that BLANCO faces every day a new for its customers.

กว่า 90 ปีที่ผ่านมา บลังโก้ได้สร้างความพึงพอใจให้แก่ลูกค้าด้วยคุณภาพตาม มาตรฐานของเยอรมนี ซึ่งได้รับผลตอบรับเป็นอย่างดีจากทั่วโลก บลังโก้เลือกสรร วัสดุและกรรมวิธีในการผลิตรวมถึงพัฒนาผลิตภัณฑ์ การจัดส่งสินค้าและการ พัฒนาบริการลูกค้า บลังโก้ได้ทำการปรับปรุงผลิตภัณฑ์อย่างต่อเนื่องและทำการ ค้นคว้าข้อมูล โดยมีการดำเนินการอย่างยั่งยืน และบลังโก้ยังรับรองคุณภาพของ สินค้าให้แก่ลูกค้าของบลังโก้อีกด้วย

We reserve the right to alter specifications without notice (HTH Design Kitchen Fittings Catalogue 2022). บริษัทฯ ขอสงวนการเปลี่ยนแปลงรายละเอียดโดยมิได้มีการแจ้งล่วงหน้า (HTH อุปกรณ์ภายในห้องครัว 2565).

6





Sink: BLANCO CRONOS Tap: BLANCO CULINA-S



## The Modern Farmhouse Kitchen of your Dreams

Modern features of BLANCO CRONOS, rustic elements and industrial-inspired accents. When blended just right, the result is a sophisticated kitchen that's also inviting.

Sink: BLANCO CRONOS Tap: BLANCO CULINA-S

ความทันสมัยของ BLANCO CRONOS ด้ายองค์ประกอบที่เรียบง่ายและการดีไซน์รูปทรง ที่มีเอกลักษณ์ ได้แรงบันดาลใจจากอุตสาหกรรมสมัยโบราณผสมผสานได้อย่างลงตัว จึงได้ผลลัพธ์คือ เป็นห้องครัวที่น่าค้นหาขวนหลงใหล

อ่างล้างจาน: BLANCO CRONOS ก็อกน้ำ: BLANCO CRONOS

discount!

6





6

BLANCO CRONOS is a modern interpretation of the traditional Belfast-style sink. Its pared-down design bears the familiar signature of the STEEL-ART production facility. Notable above all is the eye-catching front apron in brushed stainless steel, the matt finish of which goes perfectly with the trims of the electric appliances.

The characteristic Belfast design of BLANCO CRONOS blends perfectly with traditionally shaped urban lifestyle kitchens

บลังโก้โครนอส อ่างล้างจานที่ติดตั้งแบบ Belfast-Style แต่ในลุคที่ดูโมเดิร์นอย่างกลมกลืน โดยขั้นตอน การผลิตที่พิถีพิถันตามแบบของ STEELART โดดเด่น และชวนให้สะดุดสายตาด้วยด้านหน้าของอ่างล้าง จานที่ยื่นออกมา เนื้อสแตนเลสแบบเนื้อด้านสามารถ เข้าได้กับเครื่องใช้ไฟฟ้าได้ทุกชนิดลักษณะพิเศษตาม การติดตั้งแบบBelfastของบลังโก้โครนอสสามารถเข้า ได้กับครัวทุกรูปแบบในปัจจุบัน



There is plenty of room in the integrated spacious BLANCO CLARON XL single bowl for large saucepans, pans and baking sheets.

ด้วยขนาดอ่างที่ใหญ่พิเศษจึงสามารถรองรับการล้าง เครื่องครัวขนาดใหญ่ไม่ว่าจะเป็นกระทะต่าง ๆ และแม้กระทั่งถาดอบขนม



Sinks made of stainless steel and SILGRANIT™ PuraDur™ are 100 % recyclable.

อ่างสแตนเลสสตีลและ SILGRANIT™ PuraDur™ สามารถรีไซเคิลได้ 100%



STEELART

## BLANCO CRONOS XL 8-U w/o pop-up waste

### Eye-catching. Sophisticated. Stylish.

รูปลักษณ์สะดุดตา สไตล์มีเอกลักษณ์พิเศษ



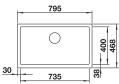


Exclusive stainless steel farmhouse sink in a minimalist design
Eye-catching styling with the characteristic apron front in

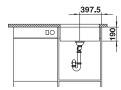
- stainless steel with a brushed finish
- The height of the apron front can be chosen to suit*
- InFinoTM drain system gracefully integrated and easy-care
- For under mount installation
- อ่างล้างจานสแตนเลสสตีลแบบพิเศษ ดีไซน์เรียบง่ายสำหรับบ้านสไตล์ ฟาร์มเฮ้าส์
- อ่างแบบยื่นข้างหน้าออกมาดูมีเอกลักษณ์สะดุดตาด้วยเนื้อสแตนเลส แบบเนื้อด้าน
- ระยะของด้านหน้าซึ่งยื่นออกมา สามารถเลือกระดับได้ตามความเหมาะสม
- ติดตั้งแบบใต้เคาน์เตอร์

BLANCO CRONOS XL 8-U	Cat.No รทัสสินค้า
<b>S</b>	570.27.220

Dimension ขนาดผลิตภัณฑ์







Bowl depth: 190 mm ความลึกอ่าง: 190 มม.

Optional pop-up waste set (order separately) ชุดอุปกรณ์ pop-up (สั่งซื้อแยกต่างหาก)



Retrofitting with pull knob set ชุดอุปกรณ์ระบายน้ำพร้อมปุ่มควบคุม

Cat. No. 565.69.881

Scope of supply

Manual waste and overflow fitting with space saving pipe odour trap, 3½" InFino™ basket strainer, fixing element set (seal not included)

6.7

มาพร้อมกับ ขุดท่อน้ำลัน, ท่อดักกลิ่น, ขุดตะแกรงกรอง เศษอาหาร เส้นผ่าศูนย์กลาง 3½ แบบ InFino-และอุปกรณ์จับยึด (ไม่รวมชีลยาง)



### Perfect in design and function

สมบูรณ์แบบทั้งดีไซน์และฟังก์ชัน



- · Concise 10 mm radius for more design without sacrificing functional advantages
- InFino[™] drain system gracefully integrated and easy-care
- ออกแบบให้ใช้งานได้อย่างเต็มที่ ด้วยองศาของมุมอ่างเพียง 10 มม. โดยที่ไม่ทำให้เสียประโยชน์จากการใช้งาน • ระบบระบายน้ำ InFino™ ที่มาพร้อมความสวยงามและง่ายต่อการดูแล
- รักษา

BLANCO CLARON-U	180-U	500-U	700-U
Dimension	30 cm	60 cm	80 cm
ขนาดผลิตภัณฑ์			
Bowl depth ความลึกอ่าง	130 mm	190 mm	190 mm
Cat.No รหัสสินค้า	570.27.460	565.75.580	565.75.590

Optional accessories (Order separately) ชุดอุปกรณ์เสริม (สั่งชื้อแยกต่างหาก)



Top-rails ชุดรางวางอุปกรณ์บนอ่างล้างจาน

Cat. No. 565.69.339

Optional pop-up waste set (Order separately) ขุดอุปกรณ์ pop-up (สั่งซื้อแยกต่างหาก)





Retrofitting set ชุดอุปกรณ์ระบายน้ำ Cat. No. 565.69.962

Remote control knob ปุ่มควบคุมชุดระบายน้ำ Cat. No. 565.69.834

#### Scope of supply

Manual waste and overflow fitting with space-saving pipe odour trap, 3½" InFino™ basket strainer, fixing element set (seal not included)

#### มาพร้อมกับ

ขุดท่อน้ำลัน, ท่อดักกลิ่น, ขุดตะแกรงกรอง เศษอาหาร เส้นผ่าศูนย์กลาง 3½ แบบ InFino-และอุปกรณ์จับยึด (ไม่รวมชีลยาง)

STEELART

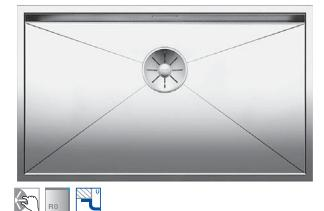


STEELART

## BLANCO ZEROX-U w/o pop-up waste

### Resolute with strength of character

โดดเด่นด้วยรูปลักษณ์ที่ดูแข็งแรง



- "Zero radius bowls" with a striking rectangular bowl geometry
- InFino[™] drain system gracefully integrated and easy-care
- "มุมอ่าง 0 องศา" กับรูปทรงทางเรขาคณิตอันโดดเด่น
- ระบบระบายน้ำ InFino[™] ที่มาพร้อมความสวยงามและง่ายต่อการดูแลรักษา

BLANCO CLARON-U	180-U	500-U	700-U
		8	
Dimension ขนาดผลิตภัณฑ์	30 cm	60 cm	80 cm
Bowl depth ความลึกอ่าง	130 mm	175 mm	175 mm
Cat.No รหัสสินค้า	570.27.470	565.75.550	565.75.560

Optional accessories (Order separately) ชุดอุปกรณ์เสริม (สั่งซื้อแยกต่างหาก)





Top-rails ชุดรางวางอุปกรณ์บนอ่างล้างจาน Cat. No. 565.69.339 Remote control knob ปุ่มควบคุมชุดระบายน้ำ Cat. No. 565.69.834

#### Scope of supply

Manual waste and overflow fitting with space-saving pipe odour trap, 3½" InFino™ basket strainer, fixing element set (seal not included)

มาพร้อมกับ

ขุดท่อน้ำล้น, ท่อดักกลิ่น, ขุดตะแกรงกรอง เศษอาหาร เส้นฝ่าศูนย์กลาง 3½° แบบ InFino-และอุปกรณ์จับยึด (ไม่รวมชีลยาง)

## HXFELE

## BLANCO SILGRANIT™ PuraDur™ Are on trend as they fit

The model of livable design as its organic, durable, functional and contemporary.

BLANCO is the leader in this category both in terms of innovation and patterns. BLANCO's SILGRANIT[™] PuraDur[™] sinks come in several colours that match well with today's surface.

**HygienPlus** is a shield against dirt and bacteria, and makes cleaning easier. Our top selling colours are anthracite, alu metallic, white and jasmine.

SILGRANIT[™] PuraDur[™] offers an ease of care and level of resistance that has never been offered before for coloured composite sinks.

- unsurpassed scratch resistance
- unsurpassed resistance to breakage
- unsurpassed heat-resistance to 280 °C

รูปแบบการดีไซน์ที่ดูน่าใช้งานราวกับผลิตภัณฑ์ออแกนิค มีความคงทน สามารถตอบโจทย์ การใช้สอยได้ และดูร่วมสมัย

**บลังโก้** เป็นผู้นำทางด้าน Silgranit ทั้งในด้านของนวัตกรรมและรูปแบบ ซึ่ง SILGRANI™ PuraDur™ มีหลากหลายสีที่สามารถผสมผสานลงตัวเข้าได้กับทุกพื้นผิว

HygienPlus เป็นเทคโนโลยีของบลังโก้ ได้มีการเคลือบการปกป้องคราบสกปรกและแบคทีเรีย ข่วยให้ทำความสะอาดอ่างได้ง่ายยิ่งขึ้น โดยสีขายดีที่สุดของบลังโก้คือ สีอลูเมทัลลิค สีถ่าน สีขาว และ สีจัสมีน

slLGRANIT™ PuraDur™ ของบลังโก้ สามารถทำความสะอาดได้ง่าย และการปกป้องที่เหนือกว่าอ่าง คอมโพสิตแบบอื่นๆดังนี้

- ป้องกันรอยขีดข่วน
- ป้องกันการแตกหัก

6.10

• ป้องกันความร้อนถึง 280 องศาเซลเซียส





Sink: BLANCO SUBLINE Tap: BLANCO LINUS-S



## **BLANCO SUBLINE-U** w/o pop-up waste

## The designer line for undermount installation in SILGRANIT[™] PuraDur[™]

อ่างล้างจานแกรนิต PuraDur™ ดีไซน์สำหรับการติดตั้งใต้เคาน์เตอร์



- · Maximum bowl size provided by the very best in production and mounting technology
- · Mounting involves no additional expense
- · Undermount bowl for discerning demands on design
- Timelessly elegant, contoured bowl design
- · Entire system for a wide variety of plans featuring
- large and small bowls
- ขนาดหลุมใหญ่พิเศษโดยการผลิตอย่างพิถีพิถันด้วยเทคโนโลยีที่ดีที่สุด
- ติดตั้งง่ายโดยปราศจากค่าใช้จ่ายเพิ่มเติม •
- ตอบสนองความต้องการอย่างชาญฉลาดด้วยการติดตั้งใต้เคาน์เตอร์
- คงทนสวยงาม ดีไซน์ขอบโค้ง
- เหมาะสำหรับรองรับภาชนะทุกขนาด ทุกประเภทการใช้งาน

SILGRANITE™	Colour สี				
		400-U	500-U	700-U	480/320-U
Dimension		50 cm	60 cm	80 cm	90 cm
ขนาดผลิตภัณฑ์					
*	Anthracite สีถ่าน	570.26.300	570.26.310	570.26.320	567.66.340
*	Alu metallic สีอลูเมทัลลิค	570.26.900	570.26.910	570.26.920	567.66.940
3	White สีขาว	570.26.700	570.26.710	570.26.720	567.66.740
	Jasmine สีจัสมิน	570.26.600	570.26.610	570.26.620	567.66.640

Optional accessories (Order separately) ชุดอุปกรณ์เสริม (สั่งซื้อแย่กต่างหาก)



ชุดรางวางอุปกรณ์บนอ่างล้างจาน

Cat. No. 565.69.339



เขียงหั่นอาหารไม้แอช

Cat. No. 565.69.056

Ash compound chopping board



Optional pop-up waste set (Order separately) ชุดอุปกรณ์ pop-up (สั่งซื้อแยกต่างหาก)

Retrofiting set

ขุดอุปกรณ์ระบายน้ำ

Cat. No. 565.69.962



Remote control knob ปุ่มควบคุมชุดระบายน้ำ Cat. No. 565.69.834

#### Scope of supply

waste fitting with spacesaving pipe, 3 ½" InFino™ basket strainer, fixing kit and odour trap (sealing not included)

#### มาพร้อมกับ

มาพรอมกบ ระบบท่อที่ช่วยประหยัดพื้นที่ ในการติดตั้ง, ตะแกรงกรองเศษ อาหารเส้นผ่าศูนย์กลางขนาด 3 ½" แบบ InFino∾ อุปกรณ์จับยึด และท่อดักกลิ่น (ไม่รวมซีลยาง)



Top-Rails

We reserve the right to alter specifications without notice (HTH Design Kitchen Fittings Catalogue 2022). บริษัทฯ ขอสงวนการเปลี่ยนแปลงรายละเอียดโดยมิได้มีการแจ้งล่วงหน้า (HTH อุปกรณ์ภายในห้องครัว 2565).

Cutting board

เขียงหั่นอาหาร

Cat. No. 565.69.152




## **BLANCO METRA 9** w/o pop-up waste

### Clean lines and maximum comfort

ด้วยลายเส้นที่สะอาดตาทำให้ดูแลง่าย





Dimension ขนาดผลิตภัณฑ์

홚

86(

C

840

525

E.

00

Bowl depth: 190/190 mm ความลึกอ่าง: 190/190 มม.

10 900

je Je

욣

300 158 8

324

- Young, straight-lined design
- Attractive line of sinks in the medium price category
- Particularly spacious bowls provide an unsurpassed amount of room
- Large tap ledge for installation of mixer tap and soap dispenser
- Aesthetic low-profile rim design

- ดีไซน์รูปโฉมใหม่ที่เหนือระดับด้วยศิลปะแห่งเส้นตรง
  เป็นอ่างที่มีลวดลายน่าดึงดูดในราคาปานกลาง
  การดีไซน์หลุมอ่างใหญ่พิเศษทำให้มีพื้นที่ล้างมากขึ้น
  พื้นที่ขนาดกว้างสำหรับการติดตั้งก็อกน้ำและที่กดสบู่เพิ่มเติม
- ดีไซน์ขอบอ่างเรียบสวยงามน่าสัมผัส

BLANCO METRA 9	Colour สี	Cat.No รหัสสินค้า
$\odot$	Anthracite สีถ่าน	565.70.352
0	Alu metallic สีอลูเมทัลลิค	565.70.952
00	White สีขาว	565.70.752
00	Jasmine สีจัสมิน	565.70.652

6





Scope of supply Waste fitting with space-saving pipe, two 31/2" basket strainers and odour trap มาพร้อมกับ

มาณะผกเบ ระบบท่อที่ช่วยประหยัดพื้นที่ในการติดตั้ง, ตะแกรงกรอง เศษอาหาร เส้นผ่าศูนย์กลางขนาด 3½ แบบ InFino™ อุปกรณ์จับยึด และท่อดักกลิ่น



## BLANCO ZIA 8 S w/o pop-up waste

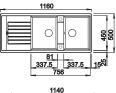
## Clean lines and maximum comfort

ด้วยลายเส้นที่สะอาดตาทำให้ดูแลง่าย

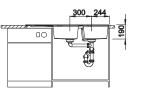




Dimension ขนาดผลิตภัณฑ์









Bowl depth: 190/190 mm ความลึกอ่าง: 190/190 มม.

6

Optional accessories (Order separately) ขุดอุปกรณ์เสริม (สั่งซื้อแยกต่างหาก)



- Balanced, modern lines
- Generously designed main and additional bowl
- Spacious tap ledge with room for a mixer tap and soap dispenser
- ดีไซน์ทันสมัยพร้อมลายเส้นที่สมดุล
- ออกแบบอย่างลงตัวด้วยอ่างหลักและอ่างรอง
- ด้วยฐานรองก็อกน้ำที่กว้างสามารถใช้ติดตั้งก็อกน้ำและที่กดสบู่หรือ น้ำยาล้างจานได้อย่างลงตัว

BLANCO ZIA 8 S	Colour สี	Cat.No รทัสสินค้า
· ●	Anthracite สีถ่าน	565.76.350
, © ©	Alu metallic สีอลูเมทัลลิค	565.76.950
0.0	White สีขาว	565.76.750
0.0	Jasmine สีจัสมิน	565.76.650

Scope of supply

Waste fitting with	space-saving	pipe, two
31/2" basket strain	ers and odou	r trap

#### มาพร้อมกับ

ม เพรงมาย ระบบท่อที่ข่วยประหยัดพื้นที่ในการติดตั้ง, ตะแกรง กรองเศษอาหาร เส้นฝ่าศูนย์กลางขนาด 3½ 2 ขึ้น และท่อดักกลิ่น



## **BLANCO NAYA 6** w/o pop-up waste

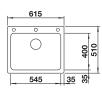
## Tailored to your style

อ่างล้างจานที่เหมาะกับสไตล์ของคุณ





#### Dimension ขนาดผลิตภัณฑ์









Bowl depth: 200 mm ความลึกอ่าง: 200 มม.

Optional accessories (Order separately) ขุดอุปกรณ์เสริม (สั่งซื้อแยกต่างหาก)



- Balanced, modern lines
- · Spacious, deep single bowl with integrated overflow and continuous tap ledge
- Sink comfort in a compact shape
- For 60 cm sink cabinets
- ดีไซน์ทันสมัยพร้อมลายเส้นที่สมดุล
- เป็นอ่างที่ลึกและกว้างพิเศษพร้อม ป้องกันน้ำล้น
- เป็นอ่างที่ใช้งานสะดวกสบายในขนาดกระทัดรัด
- ขนาดของหน้าบานตู้ 60 ซม.

BLANCO NAYA 6	Colour สี	Cat. No. วหัสสินค้า
	Anthracite สีถ่าน	565.71.330
	Alu metallic สีอลูเมทัลลิค	565.71.930
0	White สีขาว	565.71.730
0	Jasmine สีจัสมิน	565.71.630

6

Scope of supply Waste fitting with space-saving pipe, two

31/2" basket strainers and odour trap

มาพร้อมกับ

ระบบท่อที่ช่วยประหยัดพื้นที่ในการติดตั้ง, ตะแกรง กรองเสษอาหาร เส้นผ่าศูนย์กลางขนาด 3½ 2 ขึ้น และท่อดักกลิ่น

Scope of supply Waste fitting with space-saving pipe, 31/2" basket strainer and odour trap

#### มาพร้ดมกับ

ระบบท่อที่ช่วยประหยัดพื้นที่ในการติดตั้ง, ตะแกรงกรองเศษอาหาร เส้นผ่าศูนย์กลางขนาด 3½" แบบ InFino∾ และท่อดักกลิ่น



## **BLANCO LEMIS** w/o pop-up waste

#### Linear shape with spacious work zones

รูปลักษณ์ที่สวยงาม พร้อมหลุมกว้างและลึกเพื่อความสะดวกในการใช้งาน



- Modern linear shape
- · Maximized bowl capacity for more functionality
- Spacious tap ledge and drainer area
- Also with the attractive IF flat rim: flexible for flush mount installation or inserted from above for a flush mount effect
- รูปทรงแนวยาวทันสมัย

- ขนาดอ่างมีความจุสูงสุดเพื่อการใช้งานที่หลากหลาย
  มีบริเวณขอบอ่างและพื้นที่รูระบายน้ำกว้าง
  สามารถติดตั้งแบบบน/เสมอเคาน์เตอร์: เหมาะสำหรับการติดตั้งแบบ เสมอเคาน์เตอร์ ให้สัมผัสที่เรียบเนียน

BLANCO LEMIS	XL 6 S-IF	8 S-IF
	0	
Dimension	60cm	80cm
ขนาดผลิตภัณฑ์		1160 ₹ 335 335 8 755.6 40
Bowl depth	205 mm	205/205 mm
ความลึกอ่าง	205 มม.	205/205 มม.
Stainless steel polished satin สแตนเลสสตีล สีชาติน		
Bowl Left หลุมอ่างด้านซ้าย	570.27.049	570.27.059
Bowl Right หลุมอ่างด้านขวา	570.27.048	570.27.058
w/o hole ไม่เจาะรูก็อก	570.27.047	570.27.057

Optional accessories (Order separately) ขุดอุปกรณ์เสริม (สั่งซื้อแย่กต่างหาก)





Crockery basket and stack ตะแกรงคว่ำจานสแตนเลส Cat. No. 565.69.200



#### Scope of supply LEMIS 6 S-IF:

Waste fitting with space-saving pipe, 31/2" pop-up waste for the main bowl and ordour trap LEMIS 8 S-IF: Waste fitting with space-saving pipe, two 31/2" basket strainers, pop-up waste and ordour trap

#### มาพร้อมกับ

สำหรับ LEMIS 6 S-IF: ระบบท่อที่ช่วยในการประหยัดพื้นที่ในการติดตั้ง, ตะแกรงกรองเศษอาหารเส้นผ่าศูนย์กลางขนาด 3½" และท่อดักกลิ่น สำหรับ LEMIS 8 S-IF: ระบบท่อที่ช่วยในการประหยัดพื้นที่ในการติดตั้ง, ตะแกรงกรองเศษอาหารเส้นผ่าศูนย์กลางขนาด 3½" 2 ขึ้น และท่อดักกลิ่น



## **BLANCO MAGNAT** w/o pop-up waste

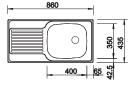
## Stainless steel natural finish - timeless design

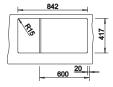
ผิวสแตนเลสสตีลความสวยงามที่ไร้กาลเวลา

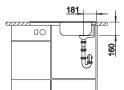


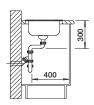




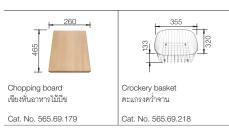








Optional accessories (Order separately) ชุดอุปกรณ์เสริม (สั่งชื้อแยกต่างหาก)



- Large bowl sizes
- Functional design
- Specific drainboard design
- Overflow fitting with overflow protection beside
- หลุมกว้างพิเศษ

- ดีไซน์เพื่อการใช้งานได้อย่างสมบูรณ์
  ดีไซน์ระบบท่อน้ำทิ้งแบบพิเศษ
  มีข่องท่อน้ำล้นสำหรับป้องกันน้ำล้นด้านข้าง

BLANCO MAGNAT	Colour สี	Cat. No. รหัสสินค้า
	Stainless steel natural สแตนเลสสตีล สีธรรมชาติ	
	Bowl left หลุมอ่างด้านซ้าย	565.65.312
	Bowl right หลุมอ่างด้านขวา	565.65.311
	w/o hole ไม่เจาะรูก๊อก	565.65.310

6

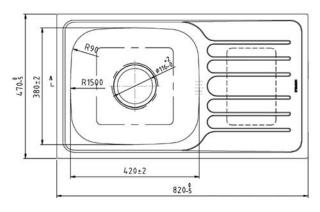
Scope of supply Waste fitting with space-saving pipe, 31/2" basket strainer and odour trap

มาพร้อมกับ ระบบท่อที่ช่วยประหยัดพื้นที่ในการติดตั้ง, ตะแกรง กรองเศษอาหารเส้นผ่าศูนย์กลางขนาด 3½" และ ท่อดักกลิ่น



อ่างล้างจาน: รุ่นอาร์เทมีส





- Material: Stainless steel 304
- Material thickness: 1.0 mm
- Finish: Stainless
- Overall Dimension: 820x470x190 mm
- Bowl Dimension: 420x380 mm
- Bowl depth: 190 mm
- Version: Top mount
- วัสดุ: สแตนเลสคุณภาพมาตรฐาน 304
- ความหนาวัสดุ: 1.0 มม.
- สี: สแตนเลส
- ขนาดของอ่างล้างจาน: 820x470x190 มม.
- ถาดหลุมขนาด: 420x380 มม.
- ความลึกของถาดหลุม: 190 มม.
  รูปแบบ: ติดตั้งด้านบนเคาน์เตอร์

#### Scope of supply

Waste fitting with space-saving pipe, 41/2" pop up waste

## รายละเอียดของอุปกรณ์

ตะแกรงกรองเศษอาหาร มีขนาดเส้นผ่าศูนย์กลาง 4½" พร้อมทั้งระบบท่อ ที่ช่วยประหยัดพื้นที่ในการติดตั้ง

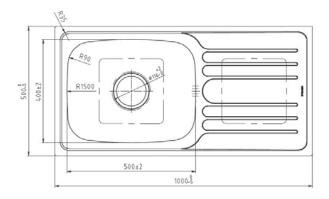
Description รายละเอียด		Cat. No. รหัสสินค้า
	Without hole tap ไม่เจาะรูก๊อก	567.10.060
$\bigcirc$	Bowl right หลุมอ่างด้านขวา	567.10.061
	Bowl left หลุมอ่างด้านซ้าย	567.10.062

Packing: 1 pc. ขนาดบรรจุ: 1 ขึ้น



อ่างล้างจาน: รุ่นอาร์เทมีส





- Material: Stainless steel 304
- Material thickness: 1.0 mm
- Finish: Stainless
- Overall Dimension: 1000x500x190 mm
- Bowl Dimension: 500x400 mm
- Bowl depth: 190 mm
- Version: Top mount
- วัสดุ: สแตนเลสคุณภาพมาตรฐาน 304
- ความหนาวัสดุ: 1.0 มม.
- สี: สแตนเลส
- ขนาดของอ่างล้างจาน: 1000x500x190 มม.
- ถาดหลุมขนาด: 500x400 มม.
- ความลึกของถาดหลุม: 190 มม.
  รูปแบบ: ติดตั้งด้านบนเคาน์เตอร์

#### Scope of supply

Waste fitting with space-saving pipe, 41/2" pop up waste

## รายละเอียดของอุปกรณ์

ตะแกรงกรองเศษอาหาร มีขนาดเส้นผ่าศูนย์กลาง 4½" พร้อมทั้งระบบท่อ ที่ช่วยประหยัดพื้นที่ในการติดตั้ง

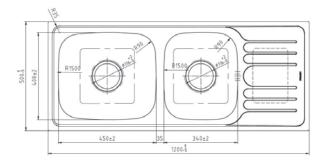
Description รายละเอียด		Cat. No. รหัสสินค้า
	Without hole tap ไม่เจาะรูก๊อก	567.10.080
	Bowl right หลุมอ่างด้านขวา	567.10.081
	Bowl left หลุมอ่างด้านซ้าย	567.10.082

Packing: 1 pc. ขนาดบรรจุ: 1 ขึ้น



อ่างล้างจาน: รุ่นอาร์เทมีส





- Material: Stainless steel 304
- Material thickness: 1.0 mm
- Finish: Stainless
- Overall Dimension: 1200x500x190 mm
- Bowl Dimension: 450x400 mm, 340x400 mm
- Bowl depth: 190 mm
- Version: Top mount
- วัสดุ: สแตนเลสคุณภาพมาตรฐาน 304
- ความหนาวัสดุ: 1.0 มม.
- สี: สแตนเลส
- ขนาดของอ่างล้างจาน: 1200x500x190 มม.
- ถาดหลุมขนาด: 450x400 มม., 340x400 มม.
- ความลึ่กของถาดหลุม: 190 มม.
- รูปแบบ: ติดตั้งด้านบนเคาน์เตอร์

#### Scope of supply

Waste fitting with space-saving pipe, 41/2" pop up waste

## รายละเอียดของอุปกรณ์

ตะแกรงกรองเศษอาหาร มีขนาดเส้นผ่าศูนย์กลาง 4½" พร้อมทั้งระบบท่อ ที่ช่วยประหยัดพื้นที่ในการติดตั้ง

Description รายละเอียด		Cat. No. รหัสสินค้า
	Without hole tap ไม่เจาะรูก๊อก	567.10.090
	Bowl right หลุมอ่างด้านขวา	567.10.091
	Bowl left หลุมอ่างด้านซ้าย	567.10.092

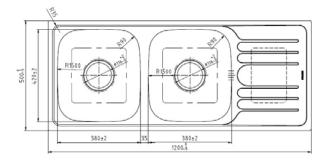
Packing: 1 pc. ขนาดบรรจุ: 1 ขึ้น

6.20



อ่างล้างจาน: รุ่นอาร์เทมีส





- Material: Stainless steel 304
- Material thickness: 1.0 mm
- Finish: Stainless
- Overall Dimension: 1200x500x190 mm
- Bowl Dimension: 380x420 mm, 380x420 mm
- Bowl depth: 190 mm
- Version: Top mount
- วัสดุ: สแตนเลสคุณภาพมาตรฐาน 304
- ความหนาวัสดุ: 1.0 มม.
- สี: สแตนเลส
- ขนาดของอ่างล้างจาน: 1200x500x190 มม.
- ถาดหลุมขนาด: 380x420 มม., 380x420 มม.
- ความลึกของถาดหลุม: 190 มม.
  รูปแบบ: ติดตั้งด้านบนเคาน์เตอร์

#### Scope of supply

Waste fitting with space-saving pipe, 41/2" pop up waste

## รายละเอียดของอุปกรณ์

ตะแกรงกรองเศษอาหาร มีขนาดเส้นผ่าศูนย์กลาง 4½" พร้อมทั้งระบบท่อ ที่ช่วยประหยัดพื้นที่ในการติดตั้ง

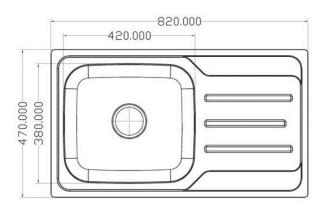
Description รายละเอียด		Cat. No. รหัสสินค้า
	Without hole tap ไม่เจาะรูก๊อก	567.10.100
	Bowl right หลุมอ่างด้านขวา	567.10.101
	Bowl left หลุมอ่างด้านซ้าย	567.10.102

Packing: 1 pc. ขนาดบรรจุ: 1 ขึ้น



อ่างล้างจาน: รุ่นเฮอร์คิวลิส II





- Material: Stainless steel 304
- Material thickness: 1.0 mm
- Finish: Stainless
- Overall Dimension: 820*470*190 mm
- Bowl Dimension: 420*380 mm
- Bowl depth: 180 mm
- Version: Top mount
- วัสดุ: สแตนเลสคุณภาพมาตรฐาน 304
- ความหนาวัสดุ: 1.0 มม.
- สี: สแตนเลส
- ขนาดของอ่างล้างจาน: 820*470*190 มม.
- ถาดหลุมขนาด: 420*380 มม.
- ความลึกของถาดหลุม: 180 มม.
  รูปแบบ: ติดตั้งด้านบนเคาน์เตอร์

#### Scope of supply

Waste fitting with space-saving pipe, 31/2" pop up waste

## รายละเอียดของอุปกรณ์

ตะแกรงกรองเศษอาหาร มีขนาดเส้นผ่าศูนย์กลาง 3½" พร้อมทั้งระบบท่อ ที่ช่วยประหยัดพื้นที่ในการติดตั้ง

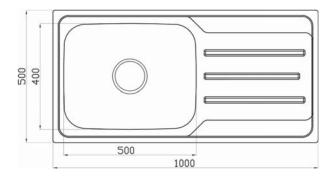
Description รายละเอียด		Cat. No. รหัสสินค้า
	Without hole tap ไม่เจาะรูก๊อก	567.10.110
	Bowl right หลุมอ่างด้านขวา	567.10.111
	Bowl left หลุมอ่างด้านซ้าย	567.10.112

L Packing: 1 pc. ขนาดบรรจุ: 1 ขึ้น



อ่างล้างจาน: รุ่นเฮอร์คิวลิส II





- Material: Stainless steel 304
- Material thickness: 1.0 mm
- Finish: Stainless
- Overall Dimension: 1000*500*190 mm
- Bowl Dimension: 500*400 mm
- Bowl depth: 180 mm
- Version: Top mount
- วัสดุ: สแตนเลสคุณภาพมาตรฐาน 304
- ความหนาวัสดุ: 1.0 มม.
- สี: สแตนเลส
- ขนาดของอ่างล้างจาน: 1000x500x190 มม.
- ถาดหลุมขนาด: 500*400 มม.
- ความลึกของถาดหลุม: 180 มม.
  รูปแบบ: ติดตั้งด้านบนเคาน์เตอร์

#### Scope of supply

Waste fitting with space-saving pipe, 31/2" pop up waste

## รายละเอียดของอุปกรณ์

ตะแกรงกรองเศษอาหาร มีขนาดเส้นผ่าศูนย์กลาง 3½" พร้อมทั้งระบบท่อ ที่ช่วยประหยัดพื้นที่ในการติดตั้ง

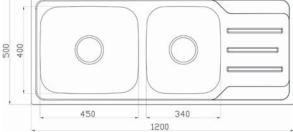
Description รายละเอียด		Cat. No. รหัสสินค้า
	Without hole tap ไม่เจาะรูก๊อก	567.10.130
•	Bowl right หลุมอ่างด้านขวา	567.10.131
	Bowl left หลุมอ่างด้านซ้าย	567.10.132

Packing: 1 pc. ขนาดบรรจุ: 1 ขึ้น



อ่างล้างจาน: รุ่นเฮอร์คิวลิส II





- Material: Stainless steel 304
- Material thickness: 1.0 mm
- Finish: Stainless
- Overall Dimension: 1200x*500*190 mm
- Bowl Dimension: 450*400 mm
- Bowl depth: 180 mm
- Version: Top mount
- วัสดุ: สแตนเลสคุณภาพมาตรฐาน 304
- ความหนาวัสดุ: 1.0 มม.
- สี: สแตนเลส
- ขนาดของอ่างล้างจาน: 1200*500*190 มม.
- ถาดหลุมขนาด: 450*400 มม.
- ความลึ่กของถาดหลุม: 180 มม.
- รูปแบบ: ติดตั้งด้านบนเคาน์เตอร์

#### Scope of supply

Waste fitting with space-saving pipe, 31/2" pop up waste

## รายละเอียดของอุปกรณ์

ตะแกรงกรองเศษอาหาร มีขนาดเส้นผ่าศูนย์กลาง 3½" พร้อมทั้งระบบท่อ ที่ช่วยประหยัดพื้นที่ในการติดตั้ง

Description รายละเอียด		Cat. No. รหัสสินค้า
$\bigcirc \bigcirc$	Bowl right หลุมอ่างด้านขวา	567.10.141
	Bowl left หลุมอ่างด้านซ้าย	567.10.142

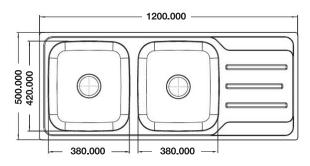
Packing: 1 pc. ขนาดบรรจุ: 1 ขึ้น

6.24



อ่างล้างจาน: รุ่นเฮอร์คิวลิส II





- Material: Stainless steel 304
- Material thickness: 1.0 mm
- Finish: Stainless
- Overall Dimension: 1200*500*190 mm
- Bowl Dimension: 380*420 mm
- Bowl depth: 180 mm
- Version: Top mount
- วัสดุ: สแตนเลสคุณภาพมาตรฐาน 304
- ความหนาวัสดุ: 1.0 มม.
- สี: สแตนเลส
- ขนาดของอ่างล้างจาน: 1200*500*190 มม.
- ถาดหลุมขนาด: 380*420 มม.
- ความลึกของถาดหลุม: 180 มม.
  รูปแบบ: ติดตั้งด้านบนเคาน์เตอร์

#### Scope of supply

Waste fitting with space-saving pipe, 31/2" pop up waste

## รายละเอียดของอุปกรณ์

ตะแกรงกรองเศษอาหาร มีขนาดเส้นผ่าศูนย์กลาง 3½" พร้อมทั้งระบบท่อ ที่ช่วยประหยัดพื้นที่ในการติดตั้ง

Description รายละเอียด		Cat. No. รหัสสินค้า
	Without hole tap ไม่เจาะรูก๊อก	567.10.150
	Bowl right หลุมอ่างด้านขวา	567.10.151
	Bowl left หลุมอ่างด้านซ้าย	567.10.152

L Packing: 1 pc. ขนาดบรรจุ: 1 ขึ้น

6.25



## Top mount sink: Luciano series

อ่างล้างจานแบบติดตั้งบนเคาน์เตอร์: ลูเซียโน่ ซีรีย์





- Material: Stainless steel 304
- Bowl depth 178 mm
- Product dimension: 487 x 480 mm
- Built-in dimension: 460 x 460 mm
- วัสดุ: สแตนเลสสตีล 304
- ความลึกของถาดหลุม 178 มม. •
- ขนาดสินค้า: 487 x 480 มม.
- ขนาดติดตั้ง: 460 x 460 มม.

Description รายละเอียด		Cat. No. รหัสสินค้า
$\bigcirc$	With hole เจาะรูก็อก	567.24.902
Packing: 1 pc.		

ขนาดบรรจุ: 1 ขึ้น

## Top mount sink: Genesis series

้อ่างล้างจานแบบติดตั้งบนเคาน์เตอร์: เจเนซิส ซีรีย์

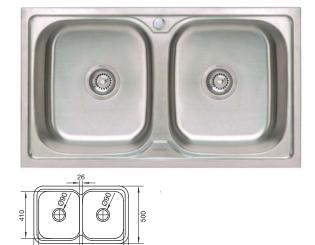


- Material: Stainless steel 304
- Bowl depth 250 mm •
- Product dimension: 650 x 500 mm
- Built-in dimension: 570 x 470 mm
- วัสดุ: สแตนเลสสตีล 304
- ความลึกของถาดหลุม 250 มม.
- ขนาดสินค้า: 650 x 500 มม. •
- ขนาดติดตั้ง: 570 x 470 มม.



## Top mount sink: Picasso series

อ่างล้างจานแบบติดตั้งบนเคาน์เตอร์: พีคัสโซ่ ซีรีย์



355

355

- Material: Stainless steel satin
- Bowl depth 180 mm
- Product dimension: 820 x 480 x 180 mm
- Built-in dimension: 800 x 480 mm
- วัสดุ: สแตนเลสสตีล
- ความลึกของถาดหลุม 180 มม.
- ขนาดสินค้า: 820 x ่ 480 x 180 มม. •
- ขนาดติดตั้ง: 800 x 480 มม.

Description รายละเอียด		Cat. No. รหัสสินค้า
00	With hole เจาะรูก๊อก	570.05.109

Packing: 1 pc. ขนาดบรรจุ: 1 ขึ้น

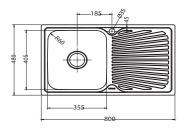




## Top mount sink: Elgar series

อ่างล้างจานแบบติดตั้งบนเคาน์เตอร์: เอลการ์ ซีรีย์



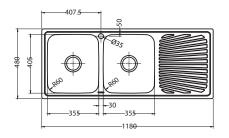


- Material: Stainless steel 304
- Bowl depth 178 mm
- Product dimension: 800 x 480 mm
  - Built-in dimension: 780 x 460 mm
  - วัสดุ: สแตนเลสสตีล 304
  - ความลึกของถาดหลุม 178 มม.
  - ขนาดสินค้า: 800 x 480 มม.
    ขนาดติดตั้ง: 780 x 460 มม.

Description รายละเอียด		Cat. No. รหัสสินค้า
	Bowl right หลุมอ่างด้านขวา	567.24.904
	Bowl left หลุมอ่างด้านซ้าย	567.39.408

L Packing: 1 pc. ขนาดบรรจุ: 1 ขึ้น





- Material: Stainless steel 304
- Bowl depth 178 mm
- Product dimension: 1,180 x 480 mm
- Built-in dimension: 1,160 x 460 mm
- วัสดุ: สแตนเลสสตีล 304
- ความลึกของถาดหลุม 178 มม.
- ขนาดสินค้า: 1,180 x 480 มม.
- ขนาดติดตั้ง: 1,160 x 460 มม.

Description รายละเอียด		Cat. No. รหัสสินค้า
	Bowl right หลุมอ่างด้านขวา	567.24.906
	Bowl left หลุมอ่างด้านซ้าย	567.24.905

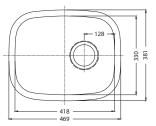
L Packing: 1 pc. ขนาดบรรจุ: 1 ขึ้น



## Under mount sink: Mono series

อ่างล้างจานแบบติดตั้งใต้เคาน์เตอร์: โมโน ซีรีย์





- Material: Stainless steel
- Bowl depth: 178 mm
- Product Dimension: 381 x 469 x 178 mm
- Buit in Dimension: 330 x 418 mm
- วัสดุ: สแตนเลสสตีล
- ความลึก: 178 มม.
  ขนาดสินค้า: 381 x 469 x 178 มม.
  ขนาดติดตั้ง: 330 x 418 มม.

Description	Cat. No.
รายละเอียด	รหัสสินค้า
Under mount sink อ่างล้างจานแบบติดตั้งใต้เคาน์เตอร์	570.05.169

Packing: 1 pc. ขนาดบรรจุ: 1 ขึ้น

## **Under mount sink: Sonar series**

อ่างล้างจานแบบติดตั้งใต้เคาน์เตอร์: โซน่า ซีรีย์



- Bowl depth: 229 mm • Product dimension: 420 x 457 x 229 mm
- Built-in dimension: 370 x 407 mm
- วัสดุ: สแตนเลสสตีล

• Material: Stainless steel

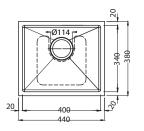
- ความลึก: 229 มม.
  ขนาดสินค้า: 420 x 475 x 229มม.
  ขนาดดิดตั้ง: 370 x 407 มม.

Description	Cat. No.
รายละเอียด	รหัสสินค้า
Under mount sink อ่างล้างจานแบบติดตั้งใต้เคาน์เตอร์	570.05.159

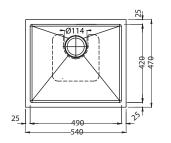


อ่างล้างจานแบบติดตั้งใต้เคาน์เตอร์: มาเรีย ซีรีย์









- Material: Stainless steel 304
- Bowl depth 229 mm
- Product dimension: 440 x 380 mm
- Built-in dimension: 400 x 340 mm
- Accessories: Drain basket 3.5 inch, overflow, P-trap
- วัสดุ: สแตนเลสสตีล 304
- ความลึกของถาดหลุม 229 มม.
- ขนาดสินค้า: 440 x 380 มม.
- ขนาดติดตั้ง: 400 x 340 มม.
- สะดืออ่างขนาด 3.5 นิ้ว, ท่อน้ำล้น, ท่อน้ำทิ้ง

Description	Cat. No.
รายละเอียด	รหัสสินค้า
Top mount sink อ่างล้างจานแบบติดตั้งใต้เคาน์เตอร์	570.05.110

Packing: 1 pc. ขนาดบรรจุ: 1 ขึ้น

- Material: Stainless steel 304
- Bowl depth 229 mm
- Product dimension: 540 x 470 mm
- Built-in dimension: 490 x 420 mm
- Accessories: Drain basket 3.5 inch, overflow, P-trap
- วัสดุ: สแตนเลสสตีล 304
- ความลึกของถาดหลุม 229 มม.
- ขนาดสินค้า: 540 x 470 มม.
- ขนาดติดตั้ง: 490 x 420 มม.
- สะดืออ่างขนาด 3.5 นิ้ว, ท่อน้ำลัน ,ท่อน้ำทิ้ง

Description รายละเอียด	Cat. No. รหัสสินค้า
Top mount sink อ่างล้างจานแบบติดตั้งใต้เคาน์เตอร์	570.05.120
Packing: 1 pc	

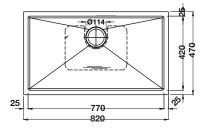
Packing. 1 pc. ขนาดบรรจุ: 1 ขึ้น

17.09.2021



อ่างล้างจานแบบติดตั้งใต้เคาน์เตอร์: มาเรีย ซีรีย์



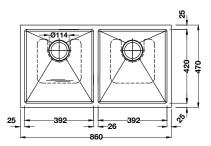


- Material: Stainless steel 304
- Bowl depth 229 mm
- Product dimension: 820 x 470 mm
- Built-in dimension: 770 x 420 mm
- Accessories: Drain basket 3.5 inch, overflow, P-trap
- วัสดุ: สแตนเลสสตีล 304
- ความลึกของถาดหลุม 229 มม.
- ขนาดสินค้า: 820 x 470 มม.
- ขนาดติดตั้ง: 770 x 420 มม.
- สะดืออ่างขนาด 3.5 นิ้ว, ท่อน้ำล้น, ท่อน้ำทิ้ง

Description	Cat. No.
รายละเอียด	รหัสสินค้า
Top mount sink อ่างล้างจานแบบติดตั้งใต้เคาน์เตอร์	570.05.130

L Packing: 1 pc. ขนาดบรรจุ: 1 ขึ้น





- Material: Stainless steel 304
- Bowl depth 229 mm
- Product dimension: 860 x 470 mm
- Built-in dimension: 810 x 420 mm
- Accessories: Drain basket 3.5 inch, overflow, P-trap
- วัสดุ: สแตนเลสสตีล 304
- ความลึกของถาดหลุม 229 มม.
- ขนาดสินค้า: 860 x 470 มม.
- ขนาดติดตั้ง: 810 x 420 มม.
- สะดืออ่างขนาด 3.5 นิ้ว, ท่อน้ำล้น, ท่อน้ำทิ้ง

Description	Cat. No.
รายละเอียด	รหัสสินค้า
Top mount sink อ่างล้างจานแบบติดตั้งใต้เคาน์เตอร์	570.05.140

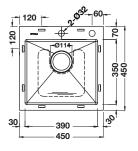
Packing: 1 pc. ขนาดบรรจุ: 1 ขึ้น

6.30

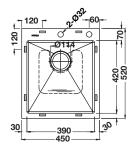


อ่างล้างจานแบบติดตั้งบนเคาน์เตอร์: มาเรีย ซีรีย์









- Material: Stainless steel 304
- Bowl depth 229 mm
- Product dimension: 450 x 450 mm
- Built-in dimension: 424 x 424 mm
- Accessories: Drain basket 3.5 inch, overflow, P-trap
- วัสดุ: สแตนเลสสตีล 304
- ความลึกของถาดหลุม 229 มม.
- ขนาดสินค้า: 450 x 450 มม.
- ขนาดติดตั้ง: 424 x 424 มม.
- สะดืออ่างขนาด 3.5 นิ้ว, ท่อนน้ำลิ้น, ท่อนน้ำทิ้ง

Description รายละเอียด		Cat. No. รหัสสินค้า
	With hole เจาะรูก๊อก	570.05.040

L Packing: 1 pc. ขนาดบรรจุ: 1 ขึ้น

- Material: Stainless steel 304
- Bowl depth 229 mm
- Product dimension: 450 x 520 mm
- Built-in dimension: 424 x 494 mm
- Accessories: Drain basket 3.5 inch, overflow, P-trap
- วัสดุ: สแตนเลสสตีล 304
- ความลึกของถาดหลุม 229 มม.
- ขนาดสินค้า: 450 x 520 มม.
- ขนาดติดตั้ง: 424 x 494 มม.
- สะดืออ่างขนาด 3.5 นิ้ว, ท่อนน้ำล้น, ท่อนน้ำทิ้ง

Description รายละเอียด		Cat. No. รหัสสินค้า
	With hole เจาะรูก็อก	570.05.050

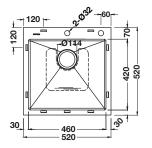
Packing: 1 pc. ขนาดบรรจุ: 1 ขึ้น

6.31

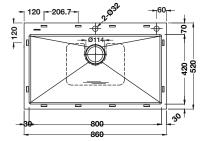


อ่างล้างจานแบบติดตั้งบนเคาน์เตอร์: มาเรีย ซีรีย์









- Material: Stainless steel 304
- Bowl depth 229 mm
- Product dimension: 520 x 520 mm
- Built-in dimension: 494 x 494 mm
- Accessories: Drain basket 3.5 inch, overflow, P-trap
- วัสดุ: สแตนเลสสตีล 304
- ความลึกของถาดหลุม 229 มม.
- ขนาดสินค้า: 520 x 520 มม.
- ขนาดติดตั้ง: 494 x 494 มม.
- สะดืออ่างขนาด 3.5 นิ้ว, ท่อนน้ำลั้น, ท่อนน้ำทิ้ง

Description รายละเอียด		Cat. No. รหัสสินค้า
	With hole เจาะรูก๊อก	570.05.060

Packing: 1 pc. ขนาดบรรจุ: 1 ขึ้น

- Material: Stainless steel 304
- Bowl depth 229 mm
- Product dimension: 860 x 520 mm
- Built-in dimension: 834 x 494 mm
- Accessories: Drain basket 3.5 inch, overflow, P-trap
- วัสดุ: สแตนเลสสตีล 304
- ความลึกของถาดหลุม 229 มม.
- ขนาดสินค้า: 860 x 520 มม.
- ขนาดติดตั้ง: 834 x 494 มม.
- สะดืออ่างขนาด 3.5 นิ้ว, ท่อนน้ำล้น, ท่อนน้ำทิ้ง

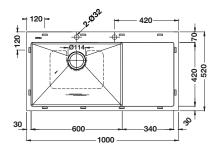
Description รายละเอียด		Cat. No. รหัสสินค้า
	With hole เจาะรูก๊อก	570.05.070

Packing: 1 pc. ขนาดบรรจุ: 1 ขึ้น



อ่างล้างจานแบบติดตั้งบนเคาน์เตอร์: มาเรีย ซีรีย์



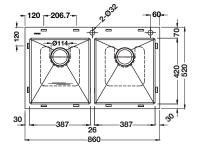


- Material: Stainless steel 304
- Bowl depth 229 mm
- Product dimension: 1,000 x 520 mm
- Built-in dimension: 974 x 494 mm
- Accessories: Drain basket 3.5 inch, overflow, P-trap
- วัสดุ: สแตนเลสสตีล 304
- ความลึกของถาดหลุม 229 มม.
- ขนาดสินค้า: 1,000 x 520 มม.
- ขนาดติดตั้ง: 974 x 494 มม.
- สะดืออ่างขนาด 3.5 นิ้ว, ท่อนน้ำลั้น, ท่อนน้ำทิ้ง

Description รายละเอียด		Cat. No. รหัสสินค้า
	With hole เจาะรูก๊อก	570.05.080

Packing: 1 pc. ขนาดบรรจุ: 1 ขึ้น





- Material: Stainless steel 304
- Bowl depth 229 mm
- Product dimension: 860 x 520 mm
- Built-in dimension: 634 x 494 mm
- Accessories: Drain basket 3.5 inch, overflow, P-trap
- วัสดุ: สแตนเลสสตีล 304
- ความลึกของถาดหลุม 229 มม.
- ขนาดสินค้า: 860 x 520 มม.
  ขนาดติดตั้ง: 634 x 494 มม.
- สะดีออ่างขนาด 3.5 นิ้ว. ท่อนน้ำลัน. ท่อนน้ำทิ้ง

Description รายละเอียด		Cat. No. รหัสสินค้า
	With hole เจาะรูก๊อก	570.05.090

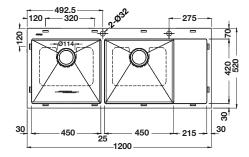
Packing: 1 pc. ขนาดบรรจุ: 1 ขึ้น

17.09.2021

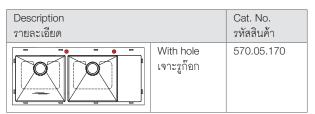


อ่างล้างจานแบบติดตั้งบนเคาน์เตอร์: มาเรีย ซีรีย์





- Material: Stainless steel 304
- Bowl depth 229 mm
- Product dimension: 1,200 x 520 mm
- Built-in dimension: 1,174 x 494 mm
- Accessories: Drain basket 3.5 inch, overflow, P-trap
- วัสดุ: สแตนเลสสตีล 304
- ความลึกของถาดหลุม 229 มม.
- ขนาดสินค้า: 1,200 x 520 มม.
- ขนาดติดตั้ง: 1,174 x 494 มม.
- สะดืออ่างขนาด 3.5 นิ้ว, ท่อนน้ำล้น, ท่อนน้ำทิ้ง



Packing: 1 pc. ขนาดบรรจุ: 1 ขึ้น

## SINK ACCESSORIES

อุปกรณ์เสริมอ่างล้างจาน

## WASTE DISPOSER

เครื่องบดเศษอาหาร



6

- Moter: 560 W
- Voltage: 220-240V, 50Hz
- Dimension: 400 x 216 mm
- Moter speed: 4,400 Rpm
- มอเตอร์: ขนาด 560 วัตต์
- แรงดันไฟฟ้าที่ใช้งาน 220-240 โวลต์, 50 เฮิรตซ์
- ขนาด: 400 x 216 มม.
- กำลังมอเตอร์: 4,400 รอบ/นาที

Description	Cat. No.
รายละเอียด	รหัสสินค้า
Waste disposer เครื่องบดเศษอาหาร	569.78.961

Packing: 1 pc. ขนาดบรรจุ: 1 ขึ้น



## SINK ACCESSORIES

อุปกรณ์เสริมอ่างล้างจาน

## **COVER TAP HOLE**

ฝาปิดรูก๊อก



- Material: Stainless steel/Plastic
- Finish: Brushed satin/black
- Diameter: 45 mm
- วัสดุ: สแตนเลสสตีล/พลาสติก
- สี: ซ่าติน/สีดำ
- ขนาดเส้นผ่าศูนย์กลาง: 45 mm

Description รายละเอียด	Cat. No. รหัสสินค้า
Cover tap hole ฝาปีดรูก็อก	570.05.999
Packing: 1 pc ขนาดบรรรุ: 1 ขึ้น	

## SOAP DISPENSER

ที่กดสบู่อ่างล้างจาน



- Material: Stainless steel/Plastic
- Finish: Brushed satin/white
- Diameter: 25.5 mm
- Height: 275 mm
- วัสดุ: สแตนเลส/พลาสติก
- สี: ซาติน/สีขาว
- ขนาดเส้นผ่าศูนย์กลาง: 25.5 mm
- ความสูง: 275 มม.

Description รายละเอียด	Cat. No. รหัสสินค้า
Soap dispenser ที่กดสบู่อ่างล้างจาน	570.05.900
Packing: 1 pc. ขนาดบรรจ: 1 ขึ้น	

## **CUTTING BOARD** เขียงไม้



- Material: Oak wood
- Inserted in the sink bowl
- Dimension (W x L x D): 350 x 450 x 25 mm
- วัสดุ: ไม้โอ๊ค
- วางในหลุมอ่าง
- ขนาด (ก x ย x ส): 350 x 450 x 25 มม.

Description รายละเอียด	Cat. No. รหัสสินค้า
Cutting board เขียงไม้	570.05.910
Packing: 1 pc.	

ขนาดบรรจุ: 1 ขึ้น



## SINK ACCESSORIES

อุปกรณ์เสริมอ่างล้างจาน

## **COLANDER BASKET**

ตะแกรงสะเด็ดน้ำ



- Material: Stainless steel 304/plastic
- Finish: Natural/Plastic grey
- Inserted in the sink bowl
- Dimension (W x L x D): 220 x 365–550 x 80 mm
- วัสดุ: สแตนเลส 304/พลาสติก
  สี: สีสแตนเลส/พลาสติกสีเทา
- วางในหลุมอ่าง
- ขนาด (ก x ย x ส): 220 x 365-550 x 80 มม.

Description รายละเอียด	Cat. No. รหัสสินค้า
Colander basket ตะแกรงสะเด็ดน้ำ	570.05.920
Packing: 1 pc	

Packing: 1 pc. ขนาดบรรจุ: 1 ขึ้น

## COLANDER

ตะแกรงสะเด็ดน้ำ



- Material: Stainless steel 304
- Inserted in the sink bowl
- Dimension (W x L x D): 205 x 370 x 80 mm
- วัสดุ: สแตนเลสสตีล 304
- วางในหลุมอ่าง
- ขนาด (ก x ย x ส): 205 x 370 x 80 มม.

Description รายละเอียด	Cat. No. รหัสสินค้า
Colander	570.05.930
ตะแกรงสะเด็ดน้ำ	
Packing: 1 pc.	

านาดบรรจุ: 1 ขึ้น

## COLANDER ตะแกรงสะเด็ดน้ำ



- Material: Stainless steel 304
- Inserted in the sink bowl
- Dimension (W x L x D): 205 x 440 x 80 mm
- วัสดุ: สแตนเลสสตีล 304
- วางในหลุมอ่าง
- ขนาด (ก x ย x ส): 205 x 440 x 80 มม.

Description รายละเอียด	Cat. No. รหัสสินค้า
Colander	570.05.931
ตะแกรงสะเด็ดน้ำ	
Packing: 1 pc	

านอาณาดู: 1 ขึ้น

We reserve the right to alter specifications without notice (HTH Design Kitchen Fittings Catalogue 2022). บริษัทฯ ขอสงวนการเปลี่ยนแปลงรายละเอียดโดยมิได้มีการแจ้งล่วงหน้า (HTH อุปกรณ์ภายในห้องครัว 2565).

6




#### SINK ACCESSORIES

อุปกรณ์เสริมอ่างล้างจาน


#### GRID

ตะแกรงสะเด็ดน้ำ



- Material: Stainless steel 304
- Finish: Chrome plated
- Inserted in the sink bowl
- Height: 25 mm
- วัสดุ: สแตนเลสสตีล 304
  สี: สีโครม
- วางในอ่างหลุม
- ความสูง: 25 มม.

Dimension (W x L) mm	Cat. No.
ขนาดตะแกรง (ก x ย) มม.	รหัสสินค้า
383 x 343	570.05.940
383 x 413	570.05.941
453 x 413	570.05.942
793 x 413	570.05.943
593 x 413	570.05.944
443 x 413	570.05.945
380 x 413	570.05.946
397 x 333	570.05.947
483 x 413	570.05.948
763 x 413	570.05.949
Packing: 1 pc. ขนาดบรรจุ: 1 ขึ้น	



We reserve the right to alter specifications without notice (HTH Design Kitchen Fittings Catalogue 2022). บริษัทฯ ขอสงวนการเปลี่ยนแปลงรายละเอียดโดยมิได้มีการแจ้งล่วงหน้า (HTH อุปกรณ์ภายในห้องครัว 2565).



#### Presenting the art of water to all the beautiful kitchens in the world.

BLANCO CULINATM - dramatic curves, seamless lines and premium finish brilliantly capture light. Transforming the simple flow of water into a celebrated work of art. - BLANCO CULINATM enjoys a shared passion for art as functional as it is beautiful.

BLANCO CULINATM - เส้นโค้งที่โดดเด่นออกแบบโดยไร้รอยต่อ และการสะท้อนแสงของสแตนเลสสตีลที่ให้ความรู้สึก ระดับพรีเมี่ยมเปลี่ยนการไหลของน้ำง่ายๆทั่วไปเป็นเส้นสาย ที่สวยงามดุจงานศิลปะขิ้นเอก BLANCO CULINATM สนุก รื่นรมณ์ ให้การใช้งานที่ยอดเยี่ยมไปพร้อมงานศิลปะ ที่สวยงาม





#### **BLANCO CULINA-S**

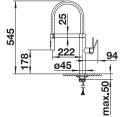
Pure passion


รูปลักษณ์อันน่าหลงใหล

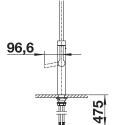




Dimension ขนาดผลิตภัณฑ์











- Exciting design with a special visual focus
- Delicate stainless steel spring enables freedom of movement down to the bowl area
- · Comfortable locking of hose with a precise magnet holder
- Two jet types spray function with de-scaling nozzles
- Pleasant bundled spray jet
- ดีไซน์อันเร้าใจ สะกดทุกสายตา
- สายส_เปรย์สแตนเลสสตี่ลอันปราณีตให้อิสระในการเคลื่อนย้ายหัวก๊อกลง ลายสเบียรถแต่นเสลสตสอนบร แนตเทียสระ เนการเศลอนอาย สู่ทุกพื้นที่ของหลุมอ่าง
  สะดวกในการยึดหัวก็อกด้วยระบบด้ามจับแม่เหล็กอันแม่นยำ
  ปรับรูปแบบสายน้ำได้ 2 รูปแบบ
  พร้อมหัวฉีดน้ำแบบละอองสเปรย์

BLANCO CULINA-S	Colour สี	Cat. No. รหัสสินค้า
	Chrome สีโครม	565.74.230
	Stainless steel สีสแตนเลสสตีล	565.74.030



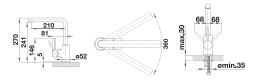
#### **BLANCO MILA**

Metallic surface classic and clean งดงามหมดจดทั้งดีไซน์และการใช้งาน





Dimension ขนาดผลิตภัณฑ์



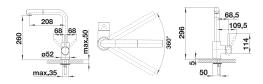
#### **BLANCO MILA-S** Metallic surface classic and clean

งดงามหมดจดทั้งดีไซน์และการใช้งาน





Dimension ขนาดผลิตภัณฑ์



- Slender body with a straight-lined spout
- For easy filling of tall pots and vases
- Enlarged working radius thanks to 360° swivel spout
- ตัวก๊อกเพรียวสวยเข้ากับปากก๊อกเรียวยาว
- ใช้งานง่ายสำหรับหม้อทรุงสูงและแจกัน
- ขยายการใช้งานให้กว้างขึ้น ด้วยตัวก็อกที่หมุนได้ถึง 360 องศา

BLANCO MILA	Colour สี	Cat. No. รหัสสินค้า
	Chrome สีโครม	569.10.210

- Slender body with a straight-lined spout
- · With extendable spray hose
- For easy filling of tall pots and vases
- Enlarged working radius thanks to 360° swivel spout
- ตัวก๊อกเพรียวสวยเข้ากับปากก๊อกเรียวยาว
- พร้อมหัวสเปรย์สามารถดึงยืดออกได้
- ใช้งานง่ายสำหรับหม้อทรงสูงและแจกันขยายการใช้งานให้กว้างขึ้น ด้วยปากก็อกที่หมุนได้ถึง 360 องศา

BLANCO MILA	Colour สี	Cat. No. รหัสสินค้า
	chrome สีโครม	569.06.210

6.40

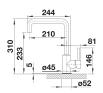


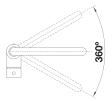


#### **BLANCO MILI Comfort look with contours** เส้นสายรูปทรงที่อ่อนโยน











- Slender body with a J-shaped spout
- For the easy filling of tall pots and vases
- Enlarged working radius thanks to the 360° swivel spout

- ตัวก็อกเพรียวสวยเข้ากับปากก็อกรูปทรงตัวเจ
  ใช้งานง่ายสำหรับหม้อทรงสูงและแจกัน
  ขยายการใช้งานให้กว้างขึ้น ด้วยตัวก็อกที่หมุนได้ถึง 360 องศา

BLANCO MILA	Colour สี	Cat. No. รหัสสินค้า
	Chrome สีโครม	569.09.260
	Anthracite สีแอนทราไซต์	569.09.360
	Alu metallic สีอลูเมทัลลิค	569.09.960
	White สีขาว	569.09.760
	Jasmine สีจัสมิน	569.09.660



#### **FAUCET** ก๊อกน้ำ



#### FAUCET

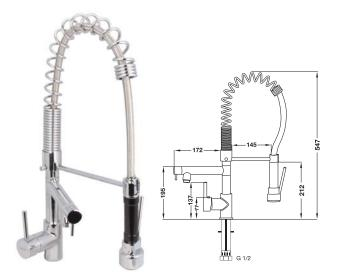
Häfele offers attractive design faucets, comfortable and harmonize for all kitchen styles. Made of high-quality materials with the most concerned about environment-friendly safety.

#### ก๊อกน้ำ

เฮเฟเล่ นำเสนอก็อกน้ำดีไซน์ทันสมัยสวยงามพร้อมการออกแบบให้มีความ สะดวกสบาย และเหมาะสมกับห้องครัวทุกสไตล์ ผลิตจากวัสดุคุณภาพสูง รวมทั้งใส่ใจในด้านความปลอดภัยและเป็นมิตรกับสิ่งแวดล้อม

- Easy to install with kitchen sinks
- Easy to clean and maintenance
- Harmonize with all kitchen styles
- Good quality materials and high technology
- Safe and hygienic
- ติดตั้งเข้ากับอ่างล้างจานได้อย่างง่ายดาย
- ทำความสะอาดและดูแลรักษาง่าย
- กลมกลืนกับห้องครัวทุ่กสไตล์ได้อย่างลงตัว
- ผลิตด้วยเทคโนโลยีและวัสดุคุณภาพสูง
- ปลอดภัยและถูกสุขลักษณะ

SINK MIXER



- Material/Finish: Brass/Chrome polished
- Cold and hot water mixer for counter
- · Water outflow can be switched between spout and spray
- Spout can be swivel for 360°
- Flow limiter: 6 liters/minute
- วัสดุ/สี: ทองเหลือง/สีโครมเงา
- ก๊อก่ผสมสำหรับอ่างล้างจาน ติดตั้งเคาน์เตอร์
- สามารถเลือกรูปแบบของสายน้ำที่ไหลออกจากปากก็อก แบบธรรมดา หรือแบบสเปรย์
- หัวก๊อกสามารถหมุนได้ 360 องศา
- อัตราการไหล 6 ลิตร/นาที

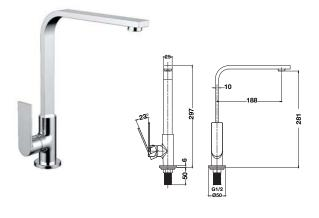
Description	Cat. No.
รายละเอียด	รหัสสินค้า
Sink mixer ก๊อกผสมสำหรับอ่างล้างจาน	569.60.230

Packing: 1 pc. ขนาดบรรจุ: 1 ขึ้น

6.42



ก๊อกน้ำ

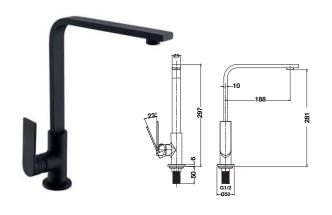


- Material/Finish: Brass/Chrome polished
- Cold water tap for counter
- Flow limiter: 6 liters/minute
- วัสดุ/สี: ทองเหลือง/สีโครมเงา
  ก๊อกน้ำเย็นสำหรับอ่างล้างจาน ติดตั้งเคาน์เตอร์
- อัตราการไหล: 5 ลิตร/นาที

Description รายละเอียด	Cat. No. รหัสสินค้า
Sink tap ก๊อกน้ำเย็นสำหรับอ่างล้างจาน	566.11.211
Packing: 1 pc. ขนาดบรรจุ: 1 ขึ้น	·

#### SINK TAP

ก๊อกน้ำ

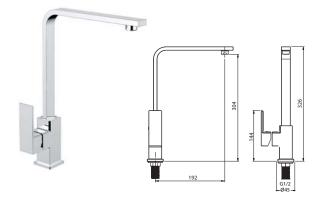


- Material/Finish: Brass/Black matt
- Cold water tap for counter • Flow limiter: 6 liters/minute
- วัสดุ/สี: ทองเหลือง/สีดำด้าน
  ก็อกน้ำเย็นสำหรับอ่างล้างจาน ติดตั้งเคาน์เตอร์
- อัตราการไหล: 5 ลิตร/นาที

Description รายละเอียด	Cat. No. รหัสสินค้า
Sink tap ก๊อกน้ำเย็นสำหรับอ่างล้างจาน	566.11.241
Packing: 1 pc. ขนาดบรรรุ: 1 ขึ้น	

#### SINK TAP

ก๊อกน้ำ



- Material/Finish: Brass/Chrome polished
- · Cold water tap for counter
- Flow limiter: 6 liters/minute
- วัสดุ/สี: ทองเหลือง/สีใครมเงา
  ก็อกน้ำเย็นสำหรับอ่างล้างจาน ติดตั้งเคาน์เตอร์
- อัตราการไหล: 6 ลิตร/นาที

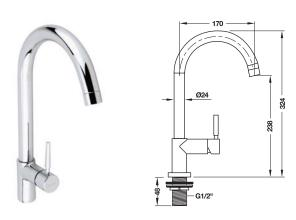
Description รายละเอียด	Cat. No. รหัสสินค้า
Sink tap ก๊อกน้ำเย็นสำหรับอ่างล้างจาน	566.00.260
Packing: 1 pc.	

racking. r pc. ขนาดบรรจุ: 1 ขึ้น

6.43



ก๊อกน้ำ



#### SINK TAP ก๊อกน้ำ



- Material/Finish: Brass/Chrome polished
- Cold water tap for counter
- Flow limiter: 6 liters/minute
- วัสดุ/สี: ทองเหลือง/สีโครมเงา
- ก็อก่น้ำเย็นสำหรับอ่างล้างจาน ติดตั้งเคาน์เตอร์
- อัตราการไหล: 6 ลิตร/นาที

Description รายละเอียด	Cat. No. รหัสสินค้า
Sink tap ก๊อกน้ำเย็นสำหรับอ่างล้างจาน	566.45.210
Packing: 1 pc ขนาดบรรจุ: 1 ขึ้น	,

• Material/Finish: Brass/Chrome polished

- Cold water tap for counter
- Flow limiter: 6 liters/minute
- วัสดุ/สี: ทองเหลือง/สีโครมเงา
  ก็อกน้ำเย็นสำหรับอ่างล้างจาน ติดตั้งเคาน์เตอร์
- อัตราการไหล: 6 ลิตร/นาที

Description	Cat. No.
รายละเอียด	รหัสสินค้า
Sink tap ก๊อกน้ำเย็นสำหรับอ่างล้างจาน	566.11.200

Packing: 1 pc. ขนาดบรรจุ: 1 ขึ้น

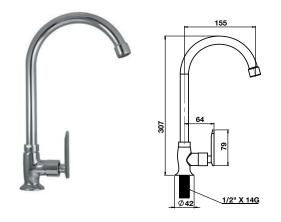


ก๊อกน้ำ

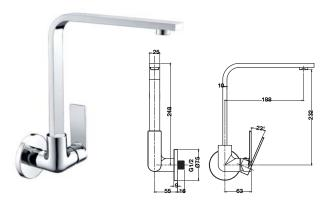


#### SINK TAP

ก๊อกน้ำ



#### SINK TAP ก๊อกน้ำ



- Material/Finish: Brass/Chrome polished
- Cold water tap for counter
- Flow limiter: 6 liters/minute
- วัสดุ/สี: ทองเหลือง/สีโครมเงา
  ก็อกน้ำเย็นสำหรับอ่างล้างจาน ติดตั้งเคาน์เตอร์
- อัตราการไหล: 6 ลิตร/นาที

Description	Cat. No.
รายละเอียด	รหัสสินค้า
Sink tap ก๊อกน้ำเย็นสำหรับอ่างล้างจาน	589.60.092

Packing: 1 pc. ขนาดบรรจุ: 1 ขึ้น

- Material/Finish: Brass/Chrome polished
- Cold water tap for counter
- Flow limiter: 6 liters/minute
- วัสดุ/สี: ทองเหลือง/สีโครมเงา
  ก็อกน้ำเย็นสำหรับอ่างล้างจาน ติดตั้งเคาน์เตอร์
- อัตราการไหล: 6 ลิตร/นาที

Description รายละเอียด	Cat. No. รหัสสินค้า
Sink tap ก๊อกน้ำเย็นสำหรับอ่างล้างจาน	566.33.230
Packing: 1 pc. ขนาดบรรจุ: 1 ขึ้น	

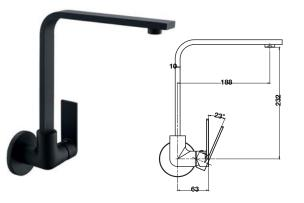
- Material/Finish: Brass/Chrome polished
- · Cold water tap for wall
- Flow limiter: 6 liters/minute
- วัสดุ/สี: ทองเหลือง/สีโครมเงา
- ก็อก¹น้ำเย็นสำหรับอ่างล้างจาน แบบติดผนัง
- อัตราการไหล: 6 ลิตร/นาที

Description	Cat. No.
รายละเอียด	รหัสสินค้า
Sink tap ก๊อกน้ำเย็นสำหรับอ่างล้างจาน	566.11.221

L Packing: 1 pc. ขนาดบรรจุ: 1 ขึ้น



ก๊อกน้ำ



#### SINK TAP ก๊อกน้ำ



- Material/Finish: Brass/Black matt
- Cold water tap for wall
- Flow limiter: 6 liters/minute
- วัสดุ/สี: ทองเหลือง/สีดำด้าน
  ก็อกน้ำเย็นสำหรับอ่างล้างจาน แบบติดผนัง
- อัตราการไหล: 6 ลิตร/นาที

Description	Cat. No.
รายละเอียด	รหัสสินค้า
Sink tap ก๊อกน้ำเย็นสำหรับอ่างล้างจาน	566.11.251

าลอหกญ. 1 pc. ขนาดบรรจุ: 1 ขึ้น

- Material/Finish: Brass/Chrome polished
- · Cold water tap for wall
- Flow limiter: 6 liters/minute
- วัสดุ/สี: ทองเหลือง/สีโครมเงา
  ก็อกน้ำเย็นสำหรับอ่างล้างจาน แบบติดผนัง
- อัตราการไหล: 6 ลิตร/นาที

Description รายละเอียด	Cat. No. รหัสสินค้า
Sink tap ก๊อกน้ำเย็นสำหรับอ่างล้างจาน	589.60.093
Packing: 1 pc.	

ขนาดบรรจุ: 1 ขึ้น

SINK TAP ก๊อกน้ำ



- Material/Finish: Brass/Chrome polished
- Cold water tap for wall
- Flow limiter: 6 liters/minute
- วัสดุ/สี: ทองเหลือง/สีโครมเงา
  ก็อกน้ำเย็นสำหรับอ่างล้างจาน แบบติดผนัง
- อัตราการไหล: 6 ลิตร/นาที

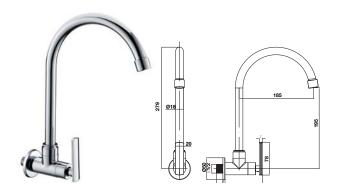
Description	Cat. No.
รายละเอียด	รหัสสินค้า
Sink tap ก๊อกน้ำเย็นสำหรับอ่างล้างจาน	566.11.270

Packing: 1 pc. ขนาดบรรจุ: 1 ขึ้น

6.46



ก๊อกน้ำ



- Material/Finish: Brass/Chrome polished
- Cold water tap for wall
- Flow limiter: 6 liters/minute
- วัสดุ/สี: ทองเหลือง/สีโครมเงา
  ก็อกน้ำเย็นสำหรับอ่างล้างจาน แบบติดผนัง
- อัตราการไหล: 6 ลิตร/นาที

	Description กายละเอียด	Cat. No. รหัสสินค้า
	Sink tap ก๊อกน้ำเย็นสำหรับอ่างล้างจาน	566.11.290
Pao ขนา	cking: 1 pc. เดบรรจุ: 1 ขึ้น	



## CHAPTER

(0)

### Table Legs & Extensions ขาโต๊ะและอุปกรณ์เสริมพื้นโต๊ะ







#### Installation example: With end frame and bracket (Cat. No. 633.13.201)

ตัวอย่างการติดตั้ง: ติดตั้งแบบมีตัวรับพื้นโต๊ะและฉากรับ (รหัสสินค้า 633.13.201)



With visible lifting column แบบมองเห็นขายก



With concealed/invisible lifting column ติดตั้งแบบซ่อน/มองไม่เห็นขายก

#### Installation example: With two brackets (Cat. No. 633.13.212)

ตัวอย่างการติดตั้ง: ติดตั้งแบบใช้ฉากยึด 2 ชิ้น (รหัสสินค้า 633.13.212)



Inner cabinet is raised แบบยกตู้ใน (ตู้ซ่อน) ขึ้น



Outer cabinet is raised แบบยกตู้นอกขึ้น

We reserve the right to alter specifications without notice (HTH Design Kitchen Fittings Catalogue 2022). บริษัทฯ ขอสงวนการเปลี่ยนแปลงรายละเอียดโดยมิได้มีการแจ้งล่วงหน้า (HTH อุปกรณ์ภายในห้องครัว 2565).



#### Lift column

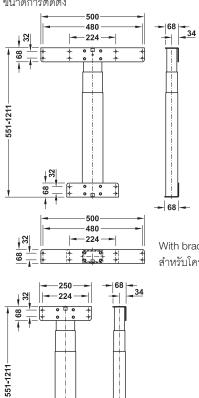
เสาปรับระดับ



With brackets 250 and 500 mm สำหรับโครง 250 และ 500 มม.

#### Installation dimensions

ขนาดการติดตั้ง



With 2 brackets 250 mm ตัวรับ 2 ด้าน 250 มม.

With brackets 250 and 500 mm สำหรับโครง 250 และ 500 มม.

- End frame and brackets can be turned by 180° and can be mounted at the top and at the bottom
- · Running characteristics can be improved by using drawer runners
- โครงปลายปิดและตัวรับสามารถหมุนได้ 180° และสามารถติด ตั้งได้ด้านบนและด้านล่างได้
  - ลักษณะของลูกล้อสามารถใช้งานได้ดีขึ้นโดยใช้รางลิ้นชัก
- · Area of application: For hight adjustable worktops
- Material: Steel
- Finish: Powder coated white aluminium, RAL 9006
- Version: By connecting different elements the complete work table even in L or U shape can be moved up and down
- Control: Over push button
- · Position can be program over an memory function
- · Height adjustment: 551-1,211 mm (motor driven, continuously adjustable, for table top thickness 25 mm)
- Lift power: 60 kg/column
- Installation: Side panel fixing
- ลักษณะการใช้งาน: สำหรับปรับความสูงของโต๊ะสำหรับใช้งาน
- วัสดุ: เหล็ก
- สี: เคลือบสีฝุ่นสีอลูมิเนียมขาว RAL 9006
- รูปแบบ: ด้วยการเชื่อมต่ออุปกรณ์ต่างๆ ทั้งในรูปทรง L หรือตัว U ก็สามารถเคลื่อนที่ขึ้นลงได้
- การควบคุมใช้ปุ่มกด
- มีระบบหน่วยความจำสำหรับบันทึกตำแหน่งที่ใช้งานประจำ
- การปรับความสูง: 551-1,211 มม. (มอเตอร์สามาร[ิ]ถปรับระดับได้อย่างต่อเนื่องสำหรับพื้นโต๊ะหนา 25 มม.)
- กำลังยก: 60 กก./เสา
- ติดตั้ง: ยึดที่แผงข้าง

Version รูปแบบ	Cat.No รหัสสินค้า
With brackets 250 and 500 mm สำหรับโครง 250 และ 500 มม.	633.13.201
With 2 brackets 250 mm ตัวรับ 2 ด้าน 250 มม.	633.13.212

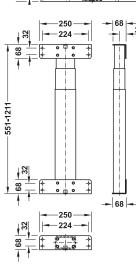
Packing: 1 pc. ขนาดบรรจุ: 1 ชิ้น

#### Order reference

Lift height restriction with memory function programmable using operating unit (633.03.298), please order separately. For a reset, the columns must be lowered collision-free up to a min. height of 546mm.

#### ข้อแนะนำในการสั่งซื้อ

จำกัดความสูงลิฟท์ยกุ กับหน่วยความจำในฟังก์ชันชุดปฏิบัตการ (633.03.298) กรุณาสั่งซื้อแยกต่างหาก สำหรับการตั้งค่าใหม่ ต้องปรับเสา ให้อยู่ในระดับต่ำกว่า 54 มม.



With 2 brackets 250 mm ตัวรับ 2 ด้าน 250 มม.



#### **Control unit**

ชุดควบคุมการทำงาน



- Version: With overload protection and soft start/stop function
- Travel speed: 43 mm/sec.
- รูปแบบ: พร้อมระบบป้องกันการโอเวอร์โหลด และฟังก์ชันการ เริ่ม/หยุด แบบนุ่มนวล
- ความเร็่วในการย่ก: 43 มม./วินาที

#### Supplied with

1 control unit, 1 mains lead, 2-4 motor cables

#### อปกรณ์

ขู่ดควบคุม 1 ชุด, สายไฟหลัก 1 ชุด, สายไฟมอเตอร์ 2-4 เส้น

Number of end frames จำนวนโครง ปิดปลาย	Lifting power kg กำลังยก กก.	Wattage กำลังไฟ W	Cat.No รหัสสินค้า
2	120	200	633.52.022
3	180	300	633.52.023
4	240	300	633.52.024

Packing: 1 set ขนาดบรรจุ: 1 ชุด

#### Order reference

Travel height upwards adjustable on demand. Specify height without the plate

#### ข้อแนะนำในการสั่งซื้อ

ปรับความสูงตามความต้องการ โดยระบุความสูงที่ไม่รวมฉากรับ

**Operating unit** 





- Material/colour: Plastic black
- Version: With digital display, with 3 storage functions, with memory function data may be saved and called, till 4 drive pillars central controllable
- Protection class: IP30
- วัสดุ/สี: พลาสติก สีดำ
- รูปแบบ: แสดงผลดิจิตอล พร้อม 3 ฟังก์ชันการทำงาน,
- พร้อมฟังก์ชันความจำ ซึ่งควบคุมการทำงานได้ถึง 4 หน่วย ระดับการป้องกันความชื้น: IP30

#### Supplied with

1 Cable 1.7 m, 8 wire, with modular jack plug

#### อุปกรณ์

#### ้ส่ายเคเบิ้ล 1.7 ม. 8 เส้น พร้อมแจ็คเสียบ

Dimensions (L x W x H) mm ขนาด (ก x ล x ส) มม.	Cat.No รหัสสินค้า
160 x 40 x 25	633.03.298
Packing: 1 set	

ขนาดบรรจุ: 1 ชุด

Length mm	Cat.No
ยาว มม.	รหัสสินค้า
2,000	633.03.299

Packing: 1 pc. ขนาดบรรจุ: 1 ขึ้น

Extension cable for operating unit อุปกรณ์ควบคุมสำหรับ



We reserve the right to alter specifications without notice (HTH Design Kitchen Fittings Catalogue 2022). บริษัทฯ ขอสงวนการเปลี่ยนแปลงรายละเอียดโดยมิได้มีการแจ้งล่วงหน้า (HTH อุปกรณ์ภายในห้องครัว 2565).

7.4



#### Control and operating unit

ชุดควบคุมการทำงานสำหรับลิฟท์



- Installation: For glue fixing
- Version: Cut to length
- ลักษณะการใช้งาน: สำหรับติดตั้งด้วยกาว
- รูปแบบ: ตัดตามความยาวได้

Length mm ยาว มม.	Cat.No รหัสสินค้า
2,000	633.17.301
Packing: 1 pc.	

ขนาดบรรจุ: 1 ขึ้น

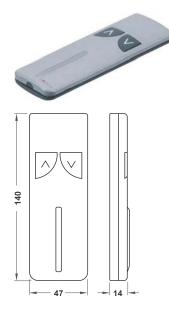
#### Order reference

Further lengths available on request.

**ข้อแนะนำในการสั่งซื้อ** สามารถสั่งซื้อความยาวตามต้องการ

#### **Radio control**

รีโมทคอนโทรล



Version	Cat.No
รูปแบบ	รหัสสินค้า
Radio control รีโมทคอนโทรล	421.68.281

L Packing: 1 pc. ขนาดบรรจุ: 1 ขึ้น



#### AXILO[™] Plinth adjusting fitting system

ระบบปรับความสูงฐานตู้เฟอร์นิเจอร์ AXILO™



#### Installation with AXILO™

อุปกรณ์ปรับความสูงฐานตู้ AXILO™





With conventional plinth adjusting fitting systems เพื่อความสะดวกสบายในการปรับความสูง

#### ลักษณะของสินค้า

- ทำหน้าที่เป็นแขน "ส่วนขยาย"
- สามารถใช้งานได้ทุกมุม
- อุปกรณ์มีความแข็งแร่ง
- อุ่ปกรณ์ทำงานง่าย สามารถใช้ได้ทั้งแรงมือควบคุมหรือด้วยเครื่องมือ ไฟฟ้า

#### ประโยชน์ของสินค้า

- ช่วยให้การติดตั้งเป็นไปตามหลักสรีรศาสตร์
- เพื่อป้องกันการบาดเจ็บบริเวณหลังของผู้ใช้งาน ใช้งานง่ายประหยัดเวลาในการติดตั้ง
- การปรับความสูงและการเข็คระดับต่างๆ สามารถทำได้พร้อมกัน
- สามารถปรับความสูงด้วยมือหรือใช้เครื่องมือปรับได้
- เครื่องมือปรับ สามารถใช้ร่วมกับสว่านไร้สายได้
- ปรับความสูงตำแหน่งตู้เข้ามุมได้ง่ายความสูงในการใช้งานหลากหลายตั้งแต่ 50 ถึง 220 มม.
- การปรั้บระดับทำได้โดยละเอียด

#### Product features

- Serves as arm "extension"
- Can be used for any angle
- · Very robust
- · Convenient operation by hand or with electric tool

#### Product advantages

- Ergonomic installation without awkward postures for protection of the back
- Flexible, time-saving installation
- · Height adjustment and simultaneous observation of the spirit level
- · Adjustment by hand or with adjusting tool possible
- · Adjusting tool can be used in combination with cordless screwdriver
- Easy corner cabinet adjustment
- Large area of application from plinth height 50 to 220 mm
- · Exact adjustment provided by the fine thread
  - We reserve the right to alter specifications without notice (HTH Design Kitchen Fittings Catalogue 2022). บริษัทฯ ขอสงวนการเปลี่ยนแปลงรายละเอียดโดยมิได้มีการแจ้งล่วงหน้า (HTH อุปกรณ์ภายในห้องครัว 2565).



#### AXILO[™] 78 Plinth adjusting fitting system

ระบบปรับความสูงฐานตู้ โดย AXILO™ 78

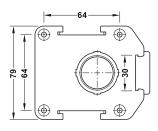
#### Mounting plate, rectangular

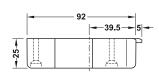
แป้นยึดรูปสี่เหลี่ยมผืนผ้า

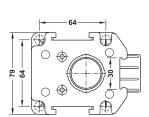




For screw fixing ทรงสี่เหลี่ยมสำหรับติดตั้งแบบยึดสกรู

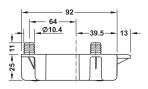






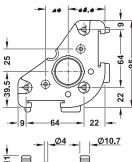
ทรงสี่เหลี่ยมสำหรับติดตั้งแบบกด

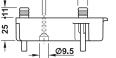
For press fitting

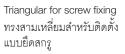


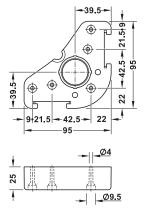


Triangular for knocking in ทรงสามเหลี่ยมสำหรับติดตั้ง แบบตอกเข้า









- Material: Plastic
- Colour: Black
- วัสดุ: พลาสติก
- สี: สี่ดำ

Version รูปแบบ	Installation การติดตั้ง	Cat.No รหัสสินค้า
Rectangular แบบทรงสีเหลี่ยม	For screw fixing ทรงสี่เหลี่ยม สำหรับติดตั้งแบบยึดสกรู	637.76.333
	For press fitting ทรงสี่เหลี่ยม สำหรับติดตั้งแบบกด	637.76.334
Triangular แบบทรงสามเหลี่ยม	Triangular for knocking in ทรงสามเหลี่ยม สำหรับติดตั้งแบบตอกเข้า	637.38.340
	Triangular for screw fixing ทรงสามเหลี่ยม สำหรับติดตั้งแบบยึดสกรู	637.38.341

Packing: 1 or 20 pcs. ขนาดบรรจุ: 1 หรือ 20 ขึ้น

#### Order reference

Please order tube with screw-in glide separately.

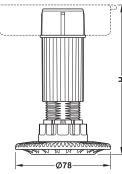
**ข้อแนะนำในการสั่งซื้อ** กรุณาสั่งซื้ออุปกรณ์ขาตู้ (พร้อมเกลียวด้านใน) แยกต่างหาก



#### Tube with screw-in glide

ขาตู้พร้อมเกลี่ยวด้านใน





Supplied with 1 tube with adjusting foot (pre-mounted). อุปกรณ์ขาตู้พร้อมฐานรองแบบปรับได้

#### Order reference

Please order mounting plate separately.

#### **ข้อแนะนำในการสั่งซื้อ** กรุณาสั่งซื้อแผ่นติดตั้ง แยกต่างหาก

#### Material: Plastic

- Colour: Black
- Installation: For plug fitting into mounting plate
- Height adjustment: Adjustable at the side -10 to +20 mm using AXILO[™] 78 adjustingtool
- Load bearing capacity: 150 kg/foot
- วัสดุ: พลาสติก
- สี: สี่ดำ
- การติดตั้ง: สำหรับเสียบเข้ากับแป้นยึด
- ปรับความสูงได้: ปรับได้จากด้านข้าง -10 ถึง +20 มม.
   โดย ใช้เครื่องมือปรับระดับ AXILO™ 78
- รับน้ำหนักได้: 150 กก./ขึ้น

Installation height H mm ความสูงในการติดตั้ง H มม.	Adjustment facility mm ระดับที่ปรับได้ มม.	Cat. No. รหัสสินค้า
60	53-80	637.76.351
80	70–100	637.76.352
100	90–120	637.76.353
125	115–145	637.76.354
150	140–170	637.76.355
180	170–200	637.76.356
200	190–220	637.76.357

Packing: 1, 20 or 500 pcs. ขนาดบรรจุ: 1, 20 หรือ 500 ขึ้น

#### Screw-in glide with mounting plate

ฐานตู้พร้อมเกลียวด้านใน



-035	1
	14.5
	1
	-48
	-35-
	1
<b>⊸</b> Ø78►	

- Area of application: For low plinth heights
- Material: Plastic
- Colour: Black
- Installation: For press fitting
- Height adjustment: With Häfele AXILO™ 78 adjusting tool, -10 mm
- Height adjustment facility: <80 kg
- Load bearing capacity: 150 kg/foot
- พื้นที่ใช้งาน: สำหรับติดตั้งในตู้เพื่อเพิ่มความสูง
- วัสดุ: พลาสติก
- สี: สีดำ
- การติดตั้ง: สำหรับการติดตั้งแบบกด
- การปรับความสูง: ใช้เครื่องมือปรับระดับ AXILO™ 78 ปรับได้ -10 มม.
- ความสูงที่ปรับได้: ไม่เกิน 80 กก.
- รับน้ำหนักได้: 150 กก./ฟุต

#### Supplied with

Screw-in glide with mounting plate Ø 35 mm

#### อุปกรณ์

ฐานตู้พร้อมเกลียวด้านในเส้นผ่าศูนย์กลาง 35 มม.

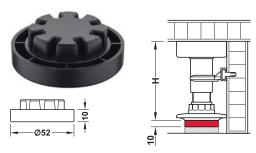
Suitable for	Cat. No.
เหมาะสำหรับ	รหัสสินค้า
Plinth height 35–48 mm ความสูงของฐานตู้ 35-48 มม.	637.76.460

Packing: 20 or 100 pcs. ขนาดบรรจุ: 20 หรือ 100 ขึ้น



#### Spacer ring

แหวนเสริม



#### Note

The use of several spacer rings is possible if secure stability is provided.

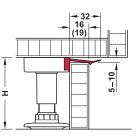
#### หมายเหตุ

ถ้าใช้อุปกรณ์แหวนเสริมจะช่วยให้ล็อคขาตู้ได้แน่นและมั่นคง

#### **Plinth holder**

อุปกรณ์ยึดแผ่นตีนตู้





Plinth height = H - 5 to 10 mm ความสูงของฐานตู้ = H - 5 ถึง 10 มม.

- · Area of application: For increasing the height of the screw-in glides by 10 mm
- Material: Plastic
- Colour: Black
- Installation: For plug fitting into the screw-in glide from below
- พื้นที่ใช้งาน: สำหรับเพิ่มความสูง 10 มม.
- วัสดุ: พลาสติก
- สี: สี่ดำ
- การติดตั้ง: สำหรับเสียบเข้ากับขาตู้พร้อมเกลียวด้านในจากด้านล่าง

Height H mm ความสูง H มม.	Cat. No. รหัสสินค้า
100	637.76.422
Packing: 20 or 100 pcs. ขนาดบรรจ: 20 หรือ 100 ขึ้น	

เบรรจุ: 20 หรือ 100 ขึ้น

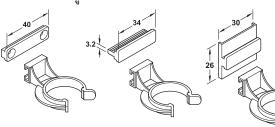
- Area of application: For fixing the plinth panel
- Material: Plastic
- Installation: For plug fitting into mounting plates
- พื้นที่ใช้งาน: สำหรับยึด
- วัสดุ: พลาสติก
- การติดตั้ง: สำหรับเสียบเข้ากับแผ่นติดตั้ง

Suitable for เหมาะสำหรับ	Cat.No รหัสสินค้า
16 mm panel แผงไม้ 16 มม.	637.47.491
19 mm panel แผงไม้ 19 มม.	637.47.490

Packing: 20 or 100 pcs. ขนาดบรรจุ: 20 หรือ 100 ขึ้น

#### Plinth panel clips

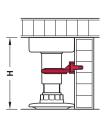
คลิปยึดแผ่นตีนตู้



For press fitting

For screw fixing สำหรับติดตั้งแบบสกรู

For sliding on สำหรับติดตั้งแบบกด สำหรับติดตั้งแบบเลื่อน



- Material: Plastic
- วัสดุ: พลาสติก

Installation การติดตั้ง	Finish สี	Cat. No. รหัสสินค้า
For screw fixing สำหรับติดตั้งแบบสกรู	White, transparent สีขาวใส	637.38.054
For press fitting สำหรับติดตั้งแบบกด	White, transparent สีขาวใส	637.38.063
For sliding on สำหรับติดตั้งแบบเลื่อน	Black สีดำ	637.38.354

Note

For use from installation height H = 80 mm.

#### หมายเหตุ

สำหรับติด[่]ตั้งความสูง H = 80 มม.

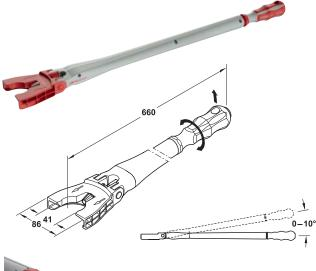
บริษัทฯ ขอสงวนการเปลี่ยนแปลงรายละเอียดโดยมิได้มีการแจ้งล่วงหน้า (HTH อุปกรณ์ภายในห้องครัว 2565).

7.9



#### Adjusting tool

เครื่องมือปรับระยะ



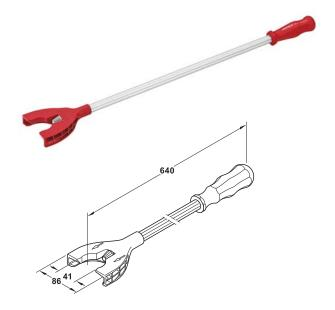


Adjusting tool handle end and extension with 1/4" chuck การปรับระยะที่ปลายเครื่องมือและส่วนขยายด้วยหัวจับ ¼



AXILO[™] 78 Light Tool Adjusting tool

AXILO™ 78 เครื่องมือปรับระดับแบบเบา



- Height adjustment by rotating by hand or with electric tool to safe time.
- ปรับความสูงได้ด้วยการหมุนด้วยมือหรือเครื่องมือไฟฟ้า เพื่อประหยัดเวลา
- Area of application: For ergonomic and timesaving height adjustment of AXILO[™] 78 plinth adjusting fitting system in the entireplinth area, also for corner cabinets, for example
- Material: Plastic, steel mechanism
- Colour: Grey/red
- Adjustment facility: Adjustment angle height 0-10°
- Version: Chuck 1/4" (bit supplied)
- พื้นที่ใช้งาน: สำหรับการปรับความสูงตามหลักสรีรศาสตร์ และเพื่อการประหยัดเวลาในการทำงานที่บริเวณฐานตู้ทั้งหมดรวมถึง บริเวณมุมของตู้
- วัสดุ: พลาสติก, กลไกเหล็ก
- สี: สี่เทา/ สีแดง
- ความสะดวกในการปรับ: ปรับความสูงของมุมได้ที่ 0-10°
- รูปแบบ: หัวจับ 1/4" (ดอกสว่านอยู่ในชุดอุปกรณ์)

Version รูปแบบ	Cat.No รหัสสินค้า
AXILO™ 78 adjusting tool AXILO™ 78 เครื่องมือปรับระดับ	637.76.360
Extension อุปกรณ์ส่วนต่อขยาย	637.76.361

Packing: 1 pc. ขนาดบรรจุ: 1 ขึ้น

- Area of application: For ergonomic and time-saving height adjustment of AXILO[™] 78 plinth adjusting fitting system in the entire plinth area, also for corner cabinets, for example
- Material: Plastic and aluminium
- Version: Fixed tool length
- พื้นที่ใช้งาน : สำหรับการปรับความสูงตามหลักสรีรศาสตร์ และเพื่อการประหยัดเวลาในการทำงานที่บริเวณฐานตู้ทั้งหมดรวมถึง บริเวณมุมของตู้
- วัสดุ : พลาสติกและอลูมิเนียม
- รูปแบบ :ความยาวคงที่

Version	Cat.No
รูปแบบ	รหัสสินค้า
AXILO™ 78 Ligh Tool Adjusting tool AXILO™ 78 เครื่องมือปรับระดับแบบเบา	637.76.430

Packing: 1 pc. ขนาดบรรจุ: 1 ขึ้น



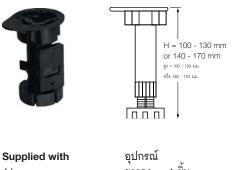
#### Adjustable cabinet leg

#### ขาตู้แบบปรับระดับได้



- The height can be adjusted up to 30 mm
- Made from the quality plastic polypropylene, which is elastic and durable even being directly exposed to moisture, humidity or water
- Maximum weight: 150 kg/4 pcs.
- With "Knock down style", the adjustable legs are easy to install
- ความสูงสามารถปรับได้ไม่เกิน 30 มม.
- ทำจากพลาสติกคุณภาพ polypropylene ซึ่งยืดหยุ่นและทนทาน ต่อความขึ้นหรือน้ำ
- รับน้ำหนักได้สูงสุด: 150 กก./4 ขึ้น
- ติดตั้งได้ง่ายด้้วยการติดตั้งแบบ "Knock down style"

#### Furniture leg for wooden panel ขาเฟอร์นิเจอร์สำหรับผนังไม้



- 4 Legs 2 Clips
- **อุปกรณ์** ขารอง 4 ขิ้น คลิป 2 ขิ้น

- Material: Plastic black (polypropylene)
- Load capacity: Max. 150 kg/4 pcs.
- Adjustable height: 30 mm
- วัสดุ: พลาสติกสีดำ (polypropylene)
- รับน้ำหนักได้: สูงสุด 150 กก./4 ขึ้น
- การปรับระดับ: 30 มม.

Adjustable mm	Cat.No
การปรับ มม.	รหัสสินค้า
100-130	637.15.012
140-170	637.15.014

Packing: 1 set ขนาดบรรจุ: 1 ชุด

#### Clip for wooden panel

คลิปสำหรับผนังไม้



- Installation: Screw fixing to front panel
- การติดตั้ง: ติดตั้งด้วยสกรูที่แผงหน้า

Material	Cat.No
วัสดุ	รหัสสินค้า
Plastic black (polypropylene) พลาสติกสีดำ (polypropylene)	637.15.019

Packing: 1 pc. ขนาดบรรจุ: 1 ขึ้น



#### Furniture leg for aluminium panel

ขาเฟอร์นิเจอร์สำหรับแผ่นตีนตู้อะลูมิเนียม



Supplied with	อุปกรณ์		¥
4 Legs	ขารอง	4	ขิน
2 Clips	คลิป	2	ขิ้น

#### Clip for wooden panel

คลิปสำหรับแผ่นตีนตู้ไม้



- Material: Plastic black (polypropylene)
- Load capacity: Max. 150 kg/4 pcs.
- Adjustable height: 30 mm
- วัสดุ: พลาสติกสีดำ (polypropylene)
- รับน้ำหนักได้: สูงสุด 150 กก./4 ขึ้น
- การปรับระดับ: 30 มม.

Adjustable mm การปรับ มม.	Cat.No รหัสสินค้า
100-130	637.15.002
Packing: 1 set	

ขนาดบรรจุ: 1 ชุด

#### • Installation: Screw fixing to front panel

การติดตั้ง: ติดตั้งด้วยสกรูที่แผงหน้า

Material	Cat.No
วัสดุ	รหัสสินค้า
Plastic black (polypropylene) พลาสติกสีดำ (polypropylene)	637.15.009

Packing: 1 pc. ขนาดบรรจุ: 1 ขึ้น

#### Aluminium front panel for adjustable cabinet leg

แผ่นตีนตู้อะลูมิเนียมสำหรับขาตู้แบบปรับระดับ



- Material: Aluminium
- Support with 1 panelm
- วัสดุ: อะลูมิเนียม
- อุปกรณ์พร้อมแผงปิด 1 แผ่น

Dimension (H x L) mm ขนาด (ส x ย) มม.	Cat.No รหัสสินค้า
100 x 4,000	713.29.911
150 x 4,000	713.29.931
Packing: 1 set	

Packing. Tset ขนาดบรรจุ: 1 ชุด

#### Aluminium front panel for adjustable cabinet leg

ตัวจบแผ่นตีนตู้อะลูมิเนียมสำหรับขาตู้แบบปรับระดับ

- Material: Plastic (polypropylene)
- Finish: Aluminium co;oured
- Installation: Insert panel into groove
- วัสดุ: พลาสติก (polypropylene)
- สี: สี่อะลูมิเนียม
- การติดตั้ง: ติดตั้งที่มุมด้านข้าง (มีร่องสำหรับเสียบผนังอะลูมิเนียม)

Dimension (H x L) mm ขนาด (ส x ย) มม.	Cat.No รหัสสินค้า
100	713.29.991
150	713.29.993

Packing: 1 set ขนาดบรรจุ: 1 ชุด




#### **TOPFLEX** Pull out table (without worktop)

ใต๊ะยืดเตรียมอาหารแบบดึงบานออก











- Material: Steel
- Finish: Galvanized/plastic coated white aluminium, RAL 9006
- Version: Front panel automatically drops to level of additional worktop, with side panelling for the fittings
- Extension length: 610/810 mm
- Cabinet width min. 450–900 mm
- วัสดุ: เหล็ก
- สี: สี่กัลวาไนซ์/เคลือบพลาสติกสีขาวอะลูมิเนียม RAL 9006 แป้นยึดด้านข้าง สีเทา
- รูปแบบ: แผงหน้าจะลดระดับลงไปยังพื้นโต๊ะโดยอัตโนมัติ พร้อมแผงข้างสำหรับติดตั้ง
- ความยาวส่วนที่ยืดออก 610/810 มม.
- ความกว้างตู้ อย่างน้อย 450-900 มม.

Min. inside cabinet depth mm	Cat.No
ความลึกภายในตู้ อย่างน้อย มม.	รหัสสินค้า
500	505.70.200

Packing: 1 set ขนาดบรรจุ: 1 ชุด

7.13



#### Parallel foldaway fitting, load capacity 8 kg

ู้ใต๊ะเตรียมอาหารแบบสวิงเสมอพื้นท็อปครัว



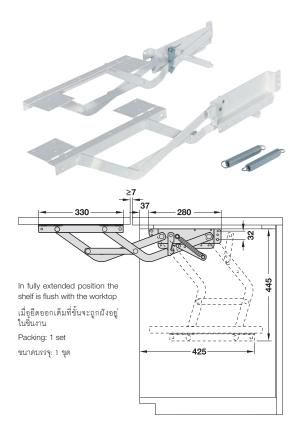


#### Function

Locking: Automatically after swivelling out Releasing: By lifting the shelf

#### การทำงาน

การล็อค: ล็อคอัตโนมัติหลังจากที่สวิงจนสุด การปลดล็อค: โดยการยกขั้นขึ้นเพื่อปลดล็อค



- Material: Steel
- Finish: White RAL 9010, lacquered
- Version: With cranked fixing plates for compensating door offset
- For carcase width: Min. 350 mm, max. 600 mm
- Installation: Screw fixing to side panel
- วัสดุ: เหล็ก
- สี: สี่ขาวเคลือบแลคเกอร์ RAL 9010
- รูปแบบ: พร้อมเพลทติดตั้งแบบข้องอสำหรับทดระดับคลาดเคลื่อนที่ประตู
  สำหรับตู้กว้าง: อย่างน้อย 350 มม. สูงสุด 600 มม.
- การติดตั้ง: ติดตั้งด้วยสกรูที่แผงข้าง

#### Supplied with

- 1 Pair of elements (left and right) with tension springs 150 N
- 1 Set of installation instructions

#### อุปกรณ์

อุปกรณ์ยึด (ซ้ายและขวา) พร้อมสปริงยึด แรงดึง 150 N 1 คู่ ขุ่ดคู่มือการติดตั้ง 1 ขุด

Usable height mm ความสูง มม.	Number of springs pcs. จำนวน สปริง ขิ้น	Load capacity kg รับน้ำหนัก ได้ กก.	Foldaway depth mm ความลึกใน การพับ มม.	Cat.No รหัสสินค้า
340	2	8	445	504.22.421

Packing: 1 set ขนาดบรรจุ: 1 ชุด

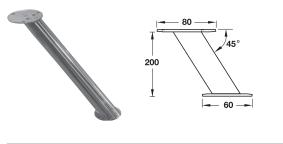


#### Table leg

ขาโต๊ะ

#### Angled, tube Ø38 mm

ขาเอียง แบบท่อกลม Ø38 มม.



Finish สี	Cat.No รหัสสินค้า
Stainless steel polished สีสแตนเลสเงา	505.28.103
Packing: 1 pc.	<u>.</u>

ขนาดบรรจุ: 1 ขึ้น

#### Straight, square 50 x 50 mm

ขาตรงแบบสี่เหลี่ยมจัตุรัส 50 x 50 กก.

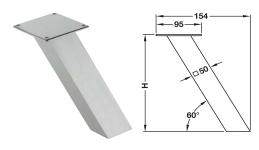


- Material: Aluminium/steel
- Load carrying capacity: 25 kg
- Installation: Screw fixing
- Supplied with fixing material
- วัสดุ: อะลูมิเนียม/เหล็ก
- รับน้ำหนักได้: 25 กก.
- การติดตั้ง: ติดตั้งด้วยสกรู
- จำหน่ายพร้อมอุปกรณ์สำหรับติดตั้ง

Finish สี	Height H mm ความสูง มม.	Cat.No รทัสสินค้า
Stainless steel polished	170	505.21.011
สีสแตนเลสเงา	220	505.21.013

L Packing: 1 pc. ขนาดบรรจุ: 1 ขึ้น

#### Angled, tube Angled, square 50 x 50 mm แบบสี่เหลี่ยมจัตุรัส 50 x 50 มม.



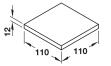
- Material: Aluminium/steel
- Load carrying capacity: 20 kg
- Installation: Screw fixing
- Supplied with fixing material
- วัสดุ: อะลูมิเนียม/เหล็ก
- รับน้ำหนักได้: 20 กก.
- การติดตั้ง: ติดตั้งด้วยสกรู
- จำหน่ายพร้อมอุปกรณ์สำหรับติดตั้ง

Finish สี	Height H mm ความสูง มม.	Cat.No รทัสสินค้า
Stainless steel polished สีสแตนเลสเงา	170	505.21.031
	220	505.21.033

Packing: 1 pc. ขนาดบรรจุ: 1 ขึ้น

#### Glass adapter for glue fixing

#### ตัวเชื่อมสำหรับกระจกแบบติดกาว



Version	Material	Cat.No
รูปแบบ	วัสดุ	รหัสสินค้า
Glass adapter for glue fixing ตัวเชื่อมกระจกแบบติดกาว	Aluminium/steel	505.21.990
Packing: 1 pc.		

าลอหเกg. 1 pc. ขนาดบรรจุ: 1 ขึ้น

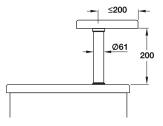


Table legบาโต๊ะStraight, tube Ø50 mmบาตรง แบบท่อกลม Ø50 มม.





Application and planning dimensions ขนาดการใช้งานและผนัง



- Material: Steel
- Length: 200 mm
- Load carrying capacity: 15 kg with 600 mm distance and 200 mm (overlap)
- Installation: Screw fixing or glueing
- Supplied with: Fixing material, excl. glass glue
- วัสดุ: เหล็ก
- รับน้ำหนักได้: 15 กก. ด้วยขนาดกระจก 600 มม. และส่วนที่ยื่นพ้นแนวขารับ 200 มม.
- การติดตั้ง: ติดตั้งด้วยสกรู หรือติดกาว
- จำหน่ายพร้อมอุปกรณ์สำหรับติดตั้ง ไม่รวมกาวติดกระจก

Installation การติดตั้ง	Chrome plated matt สีโครมด้าน	Chrome plated polished สีโครมเงา	Nickel plated matt สีนิกเกิ้ลด้าน
For Screw fixing สำหรับติดตั้ง ด้วยสกรู	505.15.400	505.15.200	505.15.600
For Gluing สำหรับติดตั้ง ด้วยกาว	505.15.401	505.15.201	505.15.601

Packing: 1 pc. ขนาดบรรจุ: 1 ขึ้น

#### Note

Installation "glue fixing" are possible for connection to table top only, below will always be screwed.

#### คำแนะนำ

สำหรับการติดตั้งด้วย "กาว" สามารถเชื่อมต่อได้เฉพาะด้านบนเท่านั้น ส่วนด้านล่างจะต้องยึดด้วยสกรู

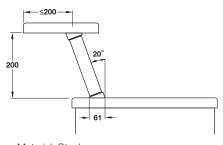
Angled, tube Ø50 mm

ขาเอียง แบบท่อกลม Ø50 มม.





Application and planning dimensions ขนาดการใช้งานและผนัง



- Material: Steel
- Length: 200 mm
- Load carrying capacity: 15 kg with 600 mm distance and 200 mm (overlap)
- Installation: Screw fixing or glueing
- Supplied with: With fixing material and installation instructions, excl. glass glue
- วัสดุ: เหล็ก
- รับน้ำหนักได้: 15 กก. ด้วยขนาดกระจก 600 มม. และส่วนที่ยื่นพ้นแนวขารับ 200 มม.
- การติดตั้ง: ติดตั้งด้วยสกรู หรือติดกาว
- จำหน่ายพร้อมอุปกรณ์สำหรับการติดตั้งและคู่มือการติดตั้งไม่รวมกาว ติดกระจก

Installation การติดตั้ง	Chrome plated matt สีโครมด้าน	Chrome plated polished สีโครมเงา	Nickel plated matt สีนิกเกิ้ลด้าน
For Screw fixing สำหรับติดตั้ง ด้วยสกรู	505.15.410	505.15.200	505.15.610
For Gluing สำหรับติดตั้ง ด้วยกาว	505.15.411	505.15.201	505.15.611

Packing: 1 pc. ขนาดบรรจุ: 1 ขึ้น

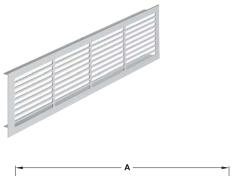
We reserve the right to alter specifications without notice (HTH Design Kitchen Fittings Catalogue 2022). บริษัทฯ ขอสงวนการเปลี่ยนแปลงรายละเอียดโดยมิได้มีการแจ้งล่วงหน้า (HTH อุปกรณ์ภายในห้องครัว 2565).

/e reserve the right to alter specifications without notice (HTH Design Kitchen Fittings Catalogue 2022 บริษัทฯ ขอสงวนการเปลี่ยนแปลงรายละเอียดโดยมิได้มีการแจ้งล่วงหน้า (HTH อุปกรณ์ภายในห้องครัว 2564



#### Ventilation grill with smooth flanges

ตะแกรงปิดช่องระบายอากาศ ขอบเรียบ





- Material: Aluminium, profiled material
- Finish: Anodized or plastic coated
- Version: Long edges bevelled
- Meets refrigerator industry requirements
- วัสดุ: อะลูมิเนียม
- สี: สี่เงินอในไดซ์ หรือเคลือบพลาสติก
- รูปแบบ: ช่องระบายอากาศแบบยาว
- ร[้]องรับความต้องการของอุตสาหกรรมผลิตตู้เย็น

#### Technical information

ข้อมูลทางเทคนิค

Dimensions (A x width) mm ขนาด (A x ความกว้าง) มม.	400 x 86	500 x 86
Cut out measurement mm ขนาดส่วนข่องระบายอากาศ มม.	370 x 72	470 x 72
Ventilation cm² ช่องระบายอากาศ ตร.ชม.	160	200

Finish สี	Dimension (L x W) mm ขนาด (ย x ก) มม.	Cat.No รหัสสินค้า
Silver coloured F1 สีเงิน F1	400 x 86	575.23.921
White, RAL 9010 สัขาว RAL 9010		575.23.627
Silver coloured F1 สีเงิน F1	500 x 86	575.23.930
Dark bronze coloured B7 สีบรอนซ์ดำ B7		575.23.234
White, RAL 9010 สีขาว RAL 9010		575.23.636


Packing: 1 pc. ขนาดบรรจุ: 1 ขึ้น



#### Ventilation grill with smooth flanges

#### ตะแกรงปิดช่องระบายอากาศ ขอบเรียบ





- Material: Aluminium, profiled material
- Finish: Silver coloured anodized EV 1
- Version: Long edges bevelled
- Installation: Recess mounting
- วัสดุ: รูปทรงสี่เหลี่ยม อะลูมิเนียม
  สี: สีเงินอโนไดซ์ EV1
- รูปแบบ: ช่องระบายอากาศแบบยาว
  การติดตั้ง: ติดตั้งแบบช่อน

#### Technical information

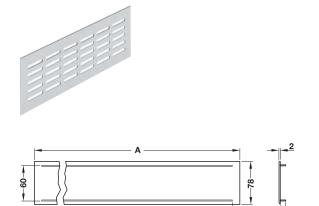
ข้อมลทางเทคนิค

Dimensions (A x width) mm ขนาด (A x ความกว้าง) มม.	250 x 102	500 x 102
Cut out measurement mm ขนาดส่วนข่องระบายอากาศ มม.	230 x 86	480 x 86
Ventilation cm ²	90	193
ช่องระบายอากาศ ตร.ชม.		

Dimensions (W x D) mm ขนาด (n x ล) มม.	Cat.No รหัสสินค้า
250 x 102	575.13.916
500 x 102	575.13.925
Packing: 1 pc. ขนาดบรรรุ: 1 ขึ้น	·

#### Ventilation grill, harpoon-type fixing

ตะแกรงปิดช่องระบายอากาศ แบบพันปลา



- 9

- Material: Aluminium, profiled material
- Finish: Silver coloured anodized
- Version: Long edges bevelled
- Installation: Press fitting
- วัสดุ: รูปทรงสี่เหลี่ยม อะลูมิเนียม
- สี: สี่เงิ้นอโนไดซ์
- รูปแบบ: ช่องระบายอากาศแบบยาว
- การติดตั้ง: ติดตั้งแบบกด

#### Technical information

ข้อมูลทางเทคนิค

Dimensions (A x width) mm ขนาด (A x ความกว้าง) มม.	240 x 78	480 x 78
Cut out measurement mm ขนาดส่วนช่องระบายอากาศ มม.	222 x 60	462 x 60
Ventilation cm ²	36	78
ช่องระบายอากาศ ตร.ชม.		

Dimensions (W x D) mm ขนาด (n x ล) มม.	Cat.No รหัสสินค้า
240 x 78	575.07.918
480 x 78	575.07.927
Packing: 1 pc	


Packing: 1 pc. ขนาดบรรจุ: 1 ขึ้น

7.19

We reserve the right to alter specifications without notice (HTH Design Kitchen Fittings Catalogue 2022). บริษัทฯ ขอสงวนการเปลี่ยนแปลงรายละเอียดโดยมิได้มีการแจ้งล่วงหน้า (HTH อุปกรณ์ภายในห้องครัว 2565).



## CHAPTER



### Lighting Solutions ระบบแสงสว่าง







### H<mark>A</mark>FELE

### PLAN FLEXIBLY

#### Loox. The comprehensive kit of light and functions.

To achieve different lighting effects is one thing. To respond to different installation situations, is something else altogether. With the large number of components in the Loox LED system both are possible. From the wide-angle beam of interior cabinet lighting incorporating a door contact switch combined with drawer lighting, to the combination of mood and functional lighting in an open kitchen.

### ยืดหยุ่นได้ ทุกแผนการใช้งาน

ลุกซ์ ระบบแสงสว่างที่ครอบคลุมทุกความต้องการใช้งาน

อุปกรณ์ประกอบระบบต่าง ๆ ที่มีอยู่มากมายของลุกซ์นั้น ถูกพัฒนาขึ้นเพื่อให้การทำงานของระบบแสงสว่าง เป็นไปตามความต้องการ และสอดคล้องกับลักษณะการติดตั้งที่หลากหลาย ไม่ว่าจะเป็นการใช้ไฟตกแต่งในตู้เฟอร์นิเจอร์ที่มีลักษณะการกระจายแสงกว้าง ร่วมกับสวิตซ์สำหรับประตูบาน เปิด และไฟสำหรับติดตั้งภายในลิ้นชัก จนถึงการทำงานร่วมกันของระบบแสงสว่างสำหรับการตกแต่งและ การใช้ในพื้นที่ทำงานงานสำหรับครัวเปิด

#### RECESS MOUNTED LIGHTS AND SURFACE MOUNTED DOWNLIGHTS

้โคมดาวน์ไลท์แบบติดฝัง และโคมดาวน์ไลท์แบบติดลอยบนพื้นผิว











8

We reserve the right to alter specifications without notice (HTH Design Kitchen Fittings Catalogue 2022). บริษัทฯ ขอสงวนการเปลี่ยนแปลงรายละเอียดโดยมิได้มีการแจ้งล่วงหน้า (HTH อุปกรณ์ภายในห้องครัว 2565).



#### SWITCHES

On/off switches, dimmers, motion detectors,

sensor switches, remote controls

#### สวิตซ์ไฟ

สวิตซ์เปิด-ปิด สวิตซ์หรี่ไฟ สวิตซ์ตรวจจับความเคลื่อนไหว สวิตซ์เซ็นเซอร์ และรีโมทควบคุม



FLEXIBLE LIGHTS โคมไฟอ่านหนังสือ

LED STRIP LIGHTS ไฟสตริปไลท์ แอลอีดี

0

a

فلس

0

SURFACE MOUNTED LIGHTS, GLASS EDGE LIGHTING, ALUMINIUM PROFILES, PLINTH LIGHTS, ...

โคมไฟแบบติดลอย โคมไฟประดับชั้นกระจก รางโปรไฟล์อะลูมิเนียม โคมไฟติดฐานตู้

We reserve the right to alter specifications without notice (HTH Design Kitchen Fittings Catalogue 2022). บริษัทฯ ขอลงวนการเปลี่ยนแปลงรายละเอียดโดยมิได้มีการแจ้งล่วงหน้า (HTH อุปกรณ์ภายในห้องครัว 2565). 8.0

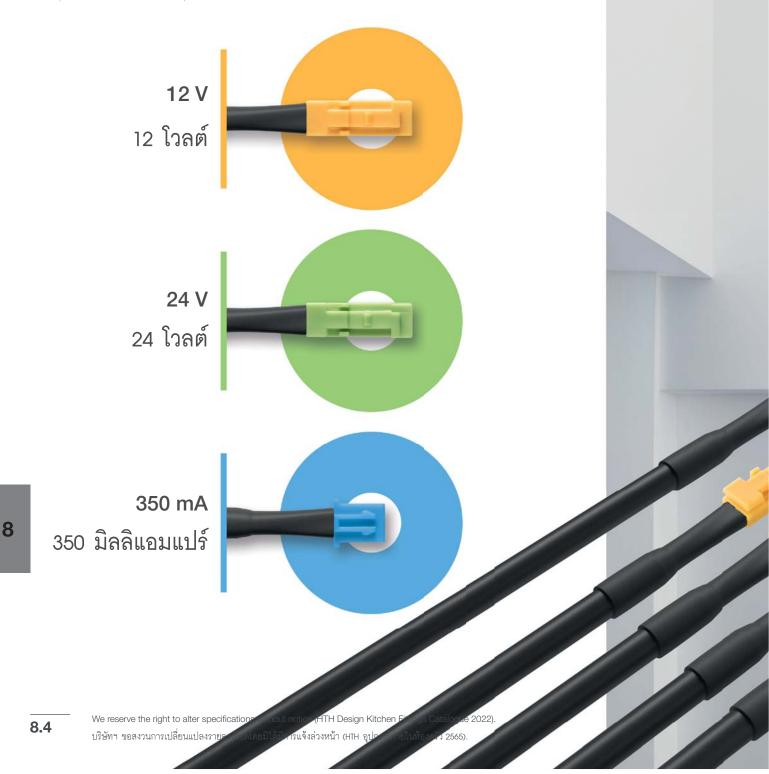


# EASY AND QUICK

Loox. The intelligent plug and play system with easily understandable colour coding

ติดตั้งรวดเร็ว และง่ายดาย

ลุกซ์ ระบบเชื่อมต่ออุปกรณ์อัจฉริยะแบบปลั๊กแอนด์เพลย์ และรหัสสีที่เข้าใจได้ง่ายๆ





## PLUG AND PLAY

Loox has three power systems for the different LED lights with matching drivers as central switching devices. 12 V and 24 V (parallel connection) for universal applications ranging from ambient light to functional light with different light outputs and 350 mA (series connection) specially for spot lighting with low wattage. Clear colour coding of the plugs with individual design makes the system easy to assemble and install. It can easily be installed without the need for an electrician.

## ระบบปลั๊กแอนด์เพลย์

ลุกซ์ มีระบบแสงสว่างเพื่อการใช้งานที่แตกต่างกัน 3 ระบบ โดยแต่ละระบบจะมีหม้อแปลงเป็นศูนย์กลางในการ ควบคุมการทำงาน และเชื่อมต่ออุปกรณ์ทุกขึ้นเข้าด้วยกัน สำหรับระบบไฟ 12 โวลต์ และ 24 โวลต์ (เชื่อมต่อแบบคู่ขนาน) ถูกออกแบบมาเพื่อการใช้งานแสงสว่างสำหรับการประดับตกแต่ง ไปจนถึงการส่องสว่างพื้นที่ทำงาน ด้วยความสว่าง ที่มากกว่า ส่วนไฟ 350 มิลลิแอมแปร์ (เชื่อมต่อแบบอนุกรม) ถูกพัฒนาขึ้นมาเป็นพิเศษเพื่อการส่องเน้นวัตถุในตู้โชว์ ด้วยอัตุราการกินไฟต่ำ

รหัสสีที่ชัดเจน และรูปแบบที่แตกต่างกันของแจ็คเสียบ ทำให้การเชื่อมต่ออุปกรณ์แต่ละขิ้นของระบบแสงสว่างแต่ละ ระบบเป็นเรื่องง่าย จนไม่จำเป็นต้องใช้ข่างไฟฟ้าในการติดตั้ง MAINS PLUG ปลั๊กไฟ

DRIVER หม้อแปลง

> SWITCH สวิตซ์

> > 8

LIGHTS โคมไฟ LED

> We reserve the right to alter specifications without notice (HTH Design Kitchen Fittings Catalogue 2022). บริษัทฯ ขอสงวนการเปลี่ยนแปลงรายละเอียดโดยมิได้มีการแจ้งล่วงหน้า (HTH อุปกรณ์ภายในห้องครัว 2565).



#### Loox LED 2025/2026 Recess mounted light/surface mounted downlight, modular



โคมดาวน์ไลท์ แบบโมดูล สำหรับติดฝัง/ติดลอย



	2025	1	LED			
2,700 K 3,000 K	4,000 K 5,000 k	2,700 K	3,000 K	4,000 K	5,000 K	80°
2,600 lx 2,650 lx	2,700 lx 2,800 lx	< 1,400 lx	1,800 lx	1,850 lx	1,950 lx -	– 250 mm
730 lx 750 lx	780 lx 800 b	400 <b>I</b> x	500 <b>I</b> x	520 <b>I</b> x	550 <b>i</b> x -	- 500 mm
320 lx 350 lx	345 lx 350 b	175 <b>I</b> x	225 <b>I</b> x	235 <mark> </mark> x	250 lx -	– 750 mm
180 lx 185 lx	185 lx 190 b	100 <b>I</b> x	125 <b>I</b> x	13 <mark>5 l</mark> x	140 <b>I</b> x -	-1,000 mm

K = เคลวิน / lx = ลักซ์ / mm = มม.

Thanks to the modular principle with the differently designed rings for recess mounting/bezels and leads in different lengths, these lights can be used in a variety of applications. The drill hole diameter of 58 mm is ideal for replacing existing halogen lights. The powerful illuminance of the LED 2025 also allows the use in working areas. Customised lights can be developed extremely quickly – just speak to us.

ด้วยแนวคิดในการพัฒนาอุปกรณ์แบบแยกส่วน ทำให้เราสามารถเลือก ใช้งานชนิดโคมไฟ ฝาครอบ และสายไฟตามขนาดความยาวต่าง ๆ ได้ตาม ต้องการ เนื่องจากผลิตภัณฑ์ถูกออกแบบมาเพื่อการเปลี่ยนทดแทนโคม สำหรับหลอดไฟฮาโลเจนโดยตรง แอลอีดี 2025 นี้ จึงสามารถติดตั้งกับข่อง เจาะฝัง ขนาดเส้นผ่าศูนย์กลาง 58 มม. ที่มีอยู่ได้ทันที นอกจากนี้ ยังให้แสง ที่มีกำลังส่องสว่างสูงเหมาะสำหรับพื้นที่ทำงาน หรือประยุกต์กับการ ใช้งานอื่น ๆ ตามความต้องการได้อย่างรวดเร็ว

Cat. No.		LED	2025			LED	2026	
รหัสสินค้า	833.72.350	833.72.351	833.72.352	833.72.323	833.72.360	833.72.361	833.72.362	833.72.137
Colour temperature (K) อุณหภูมิสี (เคลวิน)	2,700 (warm white)	3,000 (warm white)	4,000 (cool white)	5,000 (cool white)	2,700 (warm white)	3,000 (warm white)	4,000 (cool white)	5,000 (cool white)
Ø (mm) เส้นผ่าศูนย์กลาง (มม.)	61.2	61.2	61.2	61.2	61.2	61.2	61.2	61.2
Height (mm) ความสูง (มม.)	13.5	13.5	13.5	13.5	13.5	13.5	13.5	13.5
Wattage (W) กำลังไฟฟ้า (วัตต์)	3.8	3.8	3.8	3.8	3.0	3.0	3.0	3.0
Number of LEDs จำนวนหลอดไฟแอลอีดี	1	1	1	1	6	6	6	6
Luminous flux (lm) อัตราความสว่าง (ลูเมน)	270	300	306	345	185	210	221	260
Lum. efficacy (lm/W) ประสิทธิภาพ (ลูเมนต่อวัตต์)	71	78	80	90	62	70	74	87
Colour rendering index (CRI) ค่าความเที่ยงตรงของแสง	90	90	90	83	90	90	90	83
Energy efficiency category ประสิทธิภาพการใช้พลังงาน	A+	A+	A+	A+	A+	A+	A+	A+
Weighted energy consumption (kWh/1,000 h) ปริมาณการใช้พลังงาน (กิโลวัตต์ชั่วโมง ต่อ 1,000 ชั่วโมง)	4.18	4.18	4.18	4.18	3.30	3.30	3.30	3.30
Material วัสดุ	Aluminium อะลูมิเนียม							
Supplied with ประกอบด้วย	1 light with ไฟ 1 ดวง ไ							



### Loox LED 2047 Recess mounted light/surface mounted downlight, round



โคมดาวน์ไลท์ หน้ากลม สำหรับติดฝัง/ติดลอย



The powerful LED 2047 with frosted real glass cover makes a wide range of applications possible in furniture and furnishings. The housing components are exclusively made from steel, providing good service as ambient lighting for years. The different mounting variants and optional housing provide a great deal of flexibility during installation.

โคมดาวน์ไลท์ รุ่นแอลอีดี 2047 มาพร้อมกระจกแบบขุ่นปิดหน้า ทำให้ใช้ งานได้หลากหลายรูปแบบ ทั้งตกแต่งในเฟอร์นิเจอร์ และพื้นผิวต่างๆ โครงทำมาจากโลหะคุณภาพสูง ทำให้ใช้งานอย่างยาวนานหลายปี และสามารถ ดิดตั้งได้หลากหลายรูปแบบ

3,000 K	4,000 K	5,000 K	120°	
560 lx	570 lx	670 lx	-	- 250 mm
210 <b>I</b> x	215 <b>I</b> x	245 <b>I</b> x		- 500 mm
115 lx	115 <b>I</b> x	135 lx		- 750 mm
75 lx	75 <b>I</b> x	90 Ix	-	- 1,000 mm

K = เคลวิน / lx = ลักซ์ / mm = มม.

Cat. No. / รหัสสินค้า	833.72.300	833.72.301	833.72.302	833.72.340	833.72.341	833.72.342	833.72.390	833.72.391	833.72.392
Colour temperature (K) อุณหภูมิสี (เคลวิน)	3,000 (warm white)	4,000 (cool white)	5,000 (cool white)	3,000 (warm white)	4,000 (cool white)	5,000 (cool white)	3,000 (warm white)	4,000 (cool white)	5,000 (cool white)
Ø (mm) เส้นผ่าศูนย์กลาง (มม.)	65	65	65	65	65	65	65	65	65
Height (mm) ความสูง (มม.)	12	12	12	12	12	12	12	12	12
Degree of protection ระดับการป้องกัน	IP20								
Wattage (W) กำลังไฟฟ้า (วัตต์)	3	3	3	3	3	3	3	3	3
Number of LEDs จำนวนหลอดไฟแอลอีดี	24	24	24	24	24	24	24	24	24
Luminous flux(lm) อัตราความสว่าง (ลูเมน)	210	216	240	210	216	240	210	216	240
Lum. efficacy (Im/W) ประสิทธิภาพ (ลูเมนต่อวัตต์)	70	72	80	70	72	80	70	72	80
Colour rendering index (CRI) ค่าความเที่ยงตรงของแสง	90	90	83	90	90	83	90	90	83
Energy efficiency class ประสิทธิภาพการใช้พลังงาน	A+	A+	A+	A+	A+	A+	A+	A+	A+
Weighted energy consumption (kWh/1.000 h) ปริมาณการใช้พลังงาน (กิโลวัตต์ชั่วโมง ต่อ 1,000 ชั่วโมง)	3.30	3.30	3.30	3.30	3.30	3.30	3.30	3.30	3.30
Material / วัสดุ	Steel / เหล็	ก		Steel / เหล็ก			Steel / เหล็ก		
Material/colour สี	Polished c สีโครมเงา	hrome plated	k	Silver coloured สีเงิน			Stainless steel coloured สีสแตนเลส		
Supplied with / ประกอบด้วย	1 light with	2 m lead / `	ไฟ 1 ดวง พร้	อมสายไฟ 2 เ	٦.				



## Loox LED 2022 Recess mounted light/surface mounted downlight, round



โคมดาวน์ไลท์ หน้ากลม สำหรับติดฝัง/ติดลอย



3,000 K	4,000 K	5,000 K	90°	
650 lx	650 <b>I</b> x	650 <b>I</b> x		– 250 mm
163 <b>I</b> x	163 <b>I</b> x	163 <b>i</b> x		– 500 mm
72 <b>I</b> x	72 <b>I</b> x	72 <b>I</b> x		- 750 mm
40 <b>I</b> x	40 <b>I</b> x	40 <b>I</b> x		- 1,000 mm

The small LED 2022 with a drill hole diameter of just 26 mm is protected from water spray as a recess mounted light with degree of protection IP44 and can therefore be used in an extremely flexible way. The LED 2022 can be used as a surface mounted downlight with IP20 using optionally available bezels and wedges.

โคมดาวน์ไลท์ รุ่นแอลอีดี 2022 มีขนาดกะทัดรัด และใช้รูเจาะฝังที่มีเส้น ผ่าศูนย์กลางเพียง 26 มม. เมื่อติดตั้งแล้วจะมีระดับการป้องกันที่ IP44 ทำให้ มีความยืดหยุ่นในการใช้งานแม้ในพื้นที่ที่น้ำสามารถสาดกระเซ็นโดนได้ นอกจากนี้ยังใช้เป็นโคมดาวน์ไลท์แบบติดลอยบนพื้นผิวร่วมกับเบ้ารับทรง กลม หรือทรงลิ่ม โดยมีระดับการป้องกันน้ำ ป้องกันฝุ่นอยู่ที่ IP20

Cat. No. / รหัสสินค้า	833.72.040	833.72.043	833.72.041	833.72.044	833.72.042	833.72.045
Colour temperature (K) อุณหภูมิสี เคลวิน	3,000 (warm white) 4,000 (cool white) 5,000 (coo		5,000 (cool wh	white)		
Ø (mm) เส้นผ่าศูนย์กลาง (มม.)	35	35	35	35	35	35
Height (mm) ความสูง มม.	14	14	14	14	14	14
Degree of protection ระดับการป้องกัน	IP44 as recess mounted light; IP20 with bezel (surface mounted downlight) IP44 เมื่อติดฝัง, IP20 เมื่อติดกับเบ้ารับหลอด (โคมดาวน์ไลท์แบบติดลอย)					
Wattage (W) กำลังไฟฟ้า (วัตต์)	1.5	1.5	1.5	1.5	1.5	1.5
Number of LEDs จำนวนหลอดไฟแอลอีดี	3	3	3	3	3	3
∟uminous flux (lm) อัตราความสว่าง (ลูเมน)	105	105	105	105	105	105
Lum. efficacy (Im/W) ประสิทธิภาพ (ลูเมนต่อวัตต์)	70	70	70	70	70	70
Colour rendering index (CRI) ค่าความเที่ยงตรงของแสง	82	82	87	87	88	88
Energy efficiency category ประสิทธิภาพการใช้พลังงาน	A+	A+	A+	A+	A+	A+
Weighted energy consumption (kWh/1,000 h) ปริมาณการใช้พลังงาน (กิโลวัตต์ชั่วโมง ต่อ 1,000 ชั่วโมง)	1.65	1.65	1.65	1.65	1.65	1.65
Material วัสดุ	Aluminium อะลูมิเนียม					
Colour สี	Chrome plated polished สีโครมเงา	Silver coloured anodized สีเงินอโนไดซ์	Silver coloured anodized สีเงินอโนไดซ์	Chrome plated polished สีโครมเงา	Silver coloured anodized สีเงินอโนไดซ์	Chrome plated polished สีโครมเงา
Supplied with ประกอบด้วย	1 light with 2 m ไฟ 1 ดวง พร้อม		-		1	

K = เคลวิน / lx = ลักซ์ / mm = มม.



LED 2022

=



Dimmable

• Drill hole Ø: 26 mm

• Installation: For mounting in drilled hole, with

ข่องเจาะฝังเส้นผ่าศูนย์กลาง: 26 มิลลิเมตร
รูปแบบการติดตั้ง: สำหรับการติดตั้งในข่องเจาะฝัง

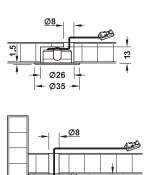
้สามารถใช้คลิปล็อคสปริงหรือน็อตขันยึด

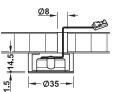
clip fastener or for screw fixing

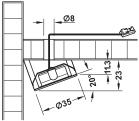
• สามารถปรับลดความสว่างได้

• Driver see page 8.14

หม้อแปลง หน้า 8.14











Housing for surface mounting, round ฝาครอบสำหรับไฟแบบติดลอย ทรงกลม

- Chrome plated polished / สีโครมเงา Cat. No. 833.72.830
- Silver coloured anodized / สีเงินอโนไดซ์ Cat. No. 833.72.831

Housing for surface mounting, wedge-shaped ฝาครอบสำหรับไฟแบบติดลอย ทรงลิ่ม

- Chrome plated polished / สีโครมเงา Cat. No. 833.72.833
- Silver coloured anodized / สีเงินอโนไดซ์ Cat. No. 833.72.832

With a housing for surface mounting the degree of protection is IP20.

เมื่อติดตั้งกับฝาครอบสำหรับแบบติดลอย ระดับการป้องกันเป็น IP20



We reserve the right to alter specifications without notice (HTH Design Kitchen Fittings Catalogue 2022). บริษัทฯ ขอสงวนการเปลี่ยนแปลงรายละเอียดโดยมิได้มีการแจ้งล่วงหน้า (HTH อุปกรณ์ภายในห้องครัว 2565).

8.9

8



#### Loox LED 2036 Recess mounted light, bar shaped 07100%

โคมรูปทรงแท่ง สำหรับติดฝัง

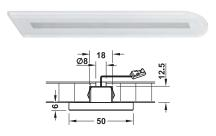


3,000 K	4,000 K	5,000 K	100°	
984 <b>I</b> x	1,015 <b>l</b> x	1,033 <b>I</b> x		250 mm
246 <b>I</b> x	250 <b>i</b> x	255 <b>i</b> x		– 500 mm
109 <b>I</b> x	110 <b>I</b> x	114 <b>I</b> x		– 750 mm
62 <b>I</b> x	65 <b>i</b> x	66 <b>I</b> x		– 1,000 mm



.

- 0
- Dimmable
- Installation: For recess mounting, with clip fastener
- สามารถปรับลดความสว่างได้
- รูปแบบการติดตั้ง: สำหรับการติดตั้งในข่องเจาะฝังด้วย คลิปล็อคสปริง



The LED 2036 impresses with its extremely homogeneous, extensive light, which is also reinforced by the illuminated edge. The acrylic glass gives this light a high-quality appearance.

โคมดาวน์ไลท์ รุ่นแอลอีดี 2036 สร้างความประทับใจด้วยความนุ่มนวลของ แสงที่มีความเข้มสูง พร้อมแสงสว่างตามแนวขอบอะคลิริคที่ช่วยสะท้อนให้ เห็นถึงคุณภาพ และภาพลักษณ์ที่เหนือกว่า



- Driver see page 8.14
- หม้อแปลง หน้า 8.14

Cat. No. / รหัสสินค้า	833.72.080	833.72.081	833.72.082
Colour temperature (K) อุณหภูมิสี (เคลวิน)	3,000 (warm white)	4,000 (cool white)	5,000 (cool white)
Length (mm) / ความยาว (มม.)	250	250	250
Width (mm) / ความกว้าง (มม.)	50	50	50
Height (mm) / ความสูง (มม.)	18.5	18.5	18.5
Wattage (W) / กำลังไฟฟ้า (วัตต์)	3.6	3.6	3.6
Number of LEDs / จำนวนหลอดไฟแอลอีดี	36	36	36
Luminous flux (Im) / อัตราความสว่าง (ลูเมน)	182	190	210
Lum. efficacy (Im/W) / ประสิทธิภาพ (ลูเมนต่อวัตต์)	51	53	58
Colour rendering index (CRI) / ค่าความเที่ยงตรงของแสง	82	82	82
Energy efficiency category / ประสิทธิภาพการใช้พลังงาน	A+	A+	A+
Weighted energy consumption (kWh/1,000 h) ปริมาณการใช้พลังงาน (กิโลวัตต์ชั่วโมง ต่อ 1,000 ชั่วโมง)	3.96	3.96	3.96
Material / วัสดุ	Aluminium, white,	acrylic glass / สีอะลูมิเนีย	ม, สีขาว, สีอะคลิริค
Supplied with / ประกอบด้วย	1 light with 2 m lead ไฟ 1 ดวง พร้อมสายไฟ 2 ม.		



## Loox LED 2027 Surface mounted downlight, round 0

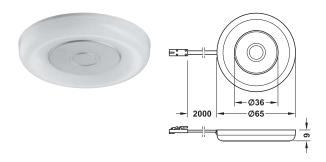
โคมดาวน์ไลท์ หน้ากลม สำหรับติดลอย



3,000 K	4,000 K	5,000 K	 117°	
867 <b>I</b> x	884 <b>I</b> x	918 <b>I</b> x	-	- 250 mm
216 <b>I</b> x	221 <b>I</b> x	229 <b>i</b> x	-	- 500 mm
96 <b>I</b> x	98 <b>I</b> x	102 <b>I</b> x	-	- 750 mm
54 <b>I</b> x	55 <b>I</b> X	57 <b>I</b> x	-	- 1,000 mm

K = เคลวิน / lx = ลักซ์ / mm = มม.

- 0
- Dimmable
- Installation: For screw fixing
- สามารถปรับลดความสว่างได้
- รูปแบบการติดตั้ง: ใช้น็อตขันยึด



The flat LED 2027 surface mounted downlight can be used universally. The edge is illuminated, and the points of LED light are not visible. The fixings are concealed beneath a removable cover.

ความบางเบาของโคมดาวน์ไลท์แบบติดลอย รุ่นแอลอีดี 2027 นี้ ทำให้เรา สามารถใช้งานไฟรุ่นนี้ได้หลากหลาย เมื่อเปิดใช้งานจะให้แสงสว่างที่ ขอบโคมและมองเห็นไฟนวลเนียนไม่เป็นจุด



- Driver see page 8.14
- หม้อแปลง หน้า 8.14

Cat. No. / รหัสสินค้า	833.72.050	833.72.051	833.72.052
Colour temperature (K) อุณหภูมิสี เคลวิน	3,000 (warm white)	4,000 (cool white)	5,000 (cool white)
Ø (mm) / เส้นผ่าศูนย์กลาง (มม.)	65	65	65
Height (mm) / ความสูง (มม.)	9	9	9
Wattage (W) / กำลังไฟฟ้า (วัตต์)	2.6	2.6	2.6
Number of LEDs / จำนวนหลอดไฟแอลอีดี	27	27	27
Luminous flux (Im) / อัตราความสว่าง (ลูเมน)	190	208	218
Lum. efficacy (lm/W) / ประสิทธิภาพ (ลูเมนต่อวัตต์)	73	80	84
Colour rendering index (CRI) / ค่าความเที่ยงตรงของแลง	85	85	85
Energy efficiency category / ประสิทธิภาพการใช้พลังงาน	A+	A+	A+
Weighted energy consumption (kWh/1,000 h) ปริมาณการใช้พลังงาน (กิโลวัตต์ชั่วโมง ต่อ 1,000 ชั่วโมง)	2.86	2.86	2.86
Material / วัสดุ	Aluminium, silver c สีอะลูมิเนียม, สีเงินห	coloured anodized, plasti อโนไดซ์, พลาสติก	c
Supplied with ประกอบด้วย	1 light with 2 m lea	ad and fixing material ยไฟ 2 ม. และอุปกรณ์ติดด้	วังต่าง ๆ



## Loox LED 2042 LED strip light, 15 m, 60 LEDs/m, 4.8 W/m 0

สตริปไลท์ LED ยาว 15 เมตร หลอด LED 60 ดวงต่อเมตร 4.8 วัตต์ต่อเมตร



2,700 K	3,000 K	4,000 K	5,000 K	120°	
1,500 lx	1,700 lx	1,700 lx	1,700 lx	_	- 250 mm
510 <b>I</b> x	525 Ix	525 <b>I</b> x	525 <b>I</b> x	_	- 500 mm
155 lx	165 <b>I</b> x	165 <b>I</b> x	165 <b>I</b> x		- 750 mm
90 lx	95 <b>I</b> x	95 lx	95 lx	-	- 1,000 mm

The values apply to a strip light length of 0.5 m.

- Dimmable
- Life time: 20,000 hours
- Installation: Self-adhesive
- Gold-plated contacts and double-layered circuit
   boards for better connections and heat dissipation
- สามารถปรับลดความสว่างได้
- อายุการใช้งาน 20,000 ชั่วโมง
- การติดตั้ง: มีกาว 2 หน้าในตัว ติดตั้งกับรางอะูลูมิเนียม
- หน้าลัมผัสเคลือบทองและ Circuit board 2 ขั้น ทำให้การเชื่อมต่อและการระบายความร้อนที่ดี

The 2042 LED strip light is easy to shorten and therefore makes
handling easy for many applications. The delivery length of 15 m
reduces the amount of waste and is therefore extremely economical
(max. effective length see page 136). The factory-fitted adhesive
strips ensure that installation is without tools, as does the intercon-
necting lead with clip and the corner connectors.

สตริปไลท์ รุ่นแอลอีดี 2042 ยาว 15 เมตร สามารถตัดสั้นได้ง่าย เหมาะกับ การใช้งานหลากหลาย ด้วยความยาว 15 เมตร สามารถลดการสูญเสียเศษ ได้จึงคุ้มค่าอย่างมาก มาพร้อมกาว ทำให้การติดตั้งง่ายโดยไม่ต้องใช้เครื่อง มือ และมีตัวต่อสายเพียงการคลิปทั้งดัวต่อระหว่างกลางหรือตัวต่อเข้ามุม



- Driver see page 8.14
- Aluminium profiles see page 8.15
- หม้อแปลง หน้า 8.14
- โปรไฟล์อะลูมิเนียม หน้า 8.15

	000 74 470	000 74 474	000 74 470	000 74 470	000 74 474
Cat. No. / รหัสสินค้า Colour temperature (K)	833.74.170 2.700	833.74.171 3.000	833.74.172 4,000	833.74.173 5.000	833.74.174 6.500
อุณหภูมิสี (เคลวิน)	(warm white)	(warm white)	(cool white)	(cool white)	(Day light)
Length (mm) / ความยาว (มม.)	15.000	15.000	15.000	15.000	15.000
Width (mm) / ความกว้าง (มม.)	8	8	8	8	8
Height (mmz) / ความสูง (มม.)	1.3	1.3	1.3	1.3	1.3
Wattage (W) / กำลังไฟฟ้า (วัตต์)	72 (4.8 per me	etre)			
Number of LEDs / จำนวนหลอดไฟแอลอีดี	900 (60 per m	etre)			
Luminous flux (Im) / อัตราความสว่าง (ลูเมน)	6,915	7,200	7,200	7,200	7,200
Lum. efficacy (Im/W) / ประสิทธิภาพ (ลูเมนต่อวัตต์)	96	100	100	100	100
Colour rendering index (CRI) / ค่าความเที่ยงตรงของแสง	83	83	83	83	83
Energy efficiency category / ประสิทธิภาพการใช้พลังงาน	A+	A+	A+	A+	A+
Weighted energy consumption (kWh/1,000 h) ปริมาณการใช้พลังงาน (กิโลวัตต์ชั่วโมง ต่อ 1,000 ชั่วโมง)	5.28 per metre	)			I
Material / วัสดุ	Plastic / พลาสติก				
Colour / สี	White / สีขาว				
Supplied with / ประกอบด้วย	15-metre roll /	ม้วนละ 15 ม.			

8.12

We reserve the right to alter specifications without notice (HTH Design Kitchen Fittings Catalogue 2022).

บริษัทฯ ขอสงวนการเปลี่ยนแปลงรายละเอียดโดยมิได้มีการแจ้งล่วงหน้า (HTH อุปกรณ์ภายในห้องครัว 2565).



#### LED 2042 Strip light



- 0
- Can be shortened every 50 mm
  Note clip connector width when choosing the aluminium profile
- ระยะตัด 50 มม.
- ข้อควรระวัง เข็คความกว้างข้อต่อเมื่อนำไปใช้ร่วม กับรางอะลูมิเนียม



Lead, 3.5 A/20 AWG, with 12 V plug system and clip for LED strip light สายไฟต่อเข้าหม้อแปลง 12 V ขนาด 3.5 A/20 AWG พร้อมคลิปต่อสตริปไลท์ • 2,000 mm Cat. No. 833.73.747

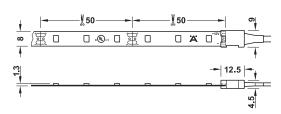


Interconnecting lead, 3.5 A/20 AWG, with clip for LED strip light สายต่อระหว่างสตริปไลท์ขนาด 3.5 A/20 AWG พร้อมคลิปต่อ 2 ด้าน

- 50 mm Cat. No. 833.73.743
- 500 mm Cat. No. 833.73.744
- 1,000 mm Cat. No. 833.73.745
- 2,000 mm Cat. No. 833.73.746



Detail view






Clip connector, max. 3.5 A, for LED strip light ข้อต่อระหว่างสตริปไลท์ขนาด 3.5 A • Cat. No. 833.73.748




Corner connector, rigid, max. 3.5 A, left and right for LED strip light ข้อต่อ 90° ระหว่างสตริปไลท์ขนาด 3.5 A • Cat. No. 833,73,738





## Loox LED driver Constant voltage 12 driver wiht EU plug cable

หม้อแปลงแรงดันคงที่ 12 โวลต์ พร้อมสายไฟ และปลั๊กแบบ EU



The driver is the heart of the Loox system, and is suitable for connecting to all of the worlds most frequently used mains voltages and frequencies. All of the switches in the Loox product range can be connected to the drivers with a universal switch input (see pages 8.16 - 8.18). All drivers are energy efficient and equipped with overload protection.

หม้อแปลงไฟฟ้าคือหัวใจสำคัญของระบบแสงสว่างลุกซ์ที่สามารถใช้งานร่วมกับระบบไฟฟ้าได้ทั่วโลก ด้วยช่องต่อสวิตซ์ในตัวจึงสามารถต่อใช้งานกับสวิตซ์เปิด-ปิดไฟ ของลุกซ์ที่นิยมใช้กันได้ทันที (หน้า 8.16 - 8.18)



- Lead length from driver to switch max. 6 m.
- ความยาวสายไฟจากหม้อแปลงถึงสวิตซ์สูงสุดไม่เกิน 6 ม.

Cat. No. / รหัสสินค้า	833.71.785 1	833.71.786 2	833.74.916 3	833.71.268 4
Power output (W) / กำลังไฟฟ้า (วัตต์)	0-20	0-40	0-60	0-15
Input voltage แรงดันไฟฟ้าเข้า	100-240 V~; 50-60 Hz	100-240 V~; 50-60 Hz	100-240 V~; 50-60 Hz	100-240 V~; 50-60 Hz
Output voltage / แรงดันไฟฟ้าออก	DC 12 V	DC 12 V	DC 12 V	DC 12 V
Output current / กระแสไฟฟ้าออก	1.67 A	3.33 A	3.5 A	1.25 A
Standby power consumption (W) กำลังไฟขณะสแตนบาย (วัตต์)	<0.1	<0.1	<0.2	<0.5
Degree of protection / ระดับป้องกัน	IP20	IP20	IP20	IP20
Number of connections ข่องต่อดวงไฟและสวิตซ์	6 x consumer, 1 x switch	6 x consumer, 1 x switch	6 x consumer, 1 x switch	6 x consumers, without switch connection
Colour / ଶ	Black / สีดำ	Black / สีดำ	Black / สีดำ	Black / สีดำ
Dimensions (L x W x H mm) ขนาดของสินค้า (ย X ก X ส มม.)	140 x 50 x 16	190 x 60 x 16	230 x 70 x 16	128 x 50.5 x 14
Supplied with / ประกอบด้วย	1 driver with moun	nting accessories / หม้อแ	ปลง 1 ตัว พร้อมปลั๊กไฟสำหรับเ	ประเทศไทย และอุปกรณ์ติดตั้ง
V = โวลต์ Hz = เฮิรตซ์ A = แอมป์ W=	วัตต์			

## HXFELE

833.72.843

Mounting bracket 40°, stainless

แบบเอียง 40 องศา สแตนเลสสีเงิน 2 ชิ้น

833.72.842

2,500

18

14

1 profile

ราง 1 เส้น

Frosted / ขาวฝ้า

steel, silver coloured, 2 pieces

อุปกรณ์รับรางโปรไฟล์


• Cat. No. 833.74.833

Aluminium, silver coloured anodized

## Loox Aluminium profiles for LED flexible strip lights

รางโปรไฟล์อะลูมิเนียม สำหรับแอลอีดีสตริปไลท์

## Profile cover finishes – different light effects / ชนิดของฝาครอบรางโปรไฟล์-เพื่อลักษณะแสงที่แตกต่างกัน



Frosted / แบบขาวฝ้า Milky / แบบขาวนม

Milky cover:

The material is dyed. Creates a homogeneous surface-directed light with uniform intensity. The light appears "soft".

้ ฝาครอบย้อมสีขาว เพื่อสร้างลักษณะแสงให้มีความนวลเนียนสม่ำเสมอ แสงไฟที่ได้จึงดูนุ่มนวลและอบอุ่น Frosted cover:

The surface is frosted. The light appears "velvet-white" and creates a sophisticated, high-quality impression.

้ฝาครอบชนิดผิวฝ้า ให้แสงไฟนวลเนียนคล้ายกำมะหยี่ สร้างบรรยากาศชวนค้นหา และให้คุณภาพของ ความสว่างที่น่าประทับใจ

Cat. No. / รหัสสินค้า

Mounting bracket, stainless steel,

อุปกรณ์รับรางโปรไฟล์ สแตนเลสสีเงิน 2 ขึ้น

Material

วัสดุ

Cat. No. / รหัสสินค้า

Cover / ฝาครอบ

Width (mm)

ความกว้าง มม.

Application

Supplied with

การใช้งาน

ประกอบด้วย

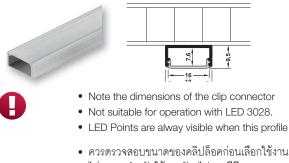
Length (mm) / ความยาว (มม.)

Height (mm) / ความสูง (มม.)

silver coloured, 2 pieces

• Cat. No. 833.74.832

#### Profile for surface mounting /รางโปรไฟล์สำหรับติดลอยบนพื้นผิว



- ไม่เหมาะสำหรับใช้งานกับ ไฟแอลอีดี 3028
- รางรุ่นนี้จะมองเห็นจุดแสง LED

Material	Aluminium, silver o	coloured anodized		
วัสดุ	อะลูมิเนียม, สีเงินอโนไ	ดซ์		
Cover / ฝาครอบ	Milky / ขาวนม	Frosted / ขาวฝ้า		
Length (mm) / ความยาว (มม.)	2,500	2,500		
Width (mm) ความกว้าง (มม.)	18	18		
Height (mm) / ความสูง (มม.)	9.5	9.5		
Application	For surface mount	ing		
การใช้งาน	สำหรับติดลอยบนพื้นผิว			
Supplied with	1 profile	1 profile		
ประกอบด้วย	ราง 1 เส้น	ราง 1 เส้น		
Width (mm) ความกว้าง (มม.) Height (mm) / ความสูง (มม.) Application การใช้งาน Supplied with	18 9.5 For surface mount สำหรับติดลอยบนพื้นผิ 1 profile	18 9.5 iing 1 profile		

833.72.841

อะลูมิเนียม สีเงินอโนไดซ์

For surface mounting

สำหรับติดลอยบนพื้นผิว

Milky / ขาวนม

2,500

18

14

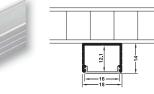
1 profile

ราง 1 เส้น

833.72.840

End cap plastic, silver coloured, 2 pieces ฝาปิด หัว-ท้ายพลาสติกสีเงิน 2 ขึ้น

- Cat. No. 833.72.852



	Vis	Visible LED points / การมองเห็นหลอดไฟแอลอีดี									
Diffuser						LED					
ชนิดฝาครอบ	2016	2029	2037	2041	2042	2043	2045	3013	3015	3028	3032
Milky ขาวนม	~	×	×	×	$\checkmark$	$\checkmark$	×	$\checkmark$	×	×	×



• Visibility of LED points see table

ตรวจสอบการมองเห็นจุดแสง LED ตามตาราง



- End cap plastic, silver coloured,
- 2 pieces
- ฝาปิด หัว-ท้ายพลาสติกสีเงิน 2 ขึ้น
- Cat. No. 833.72.853

Mounting bracket, stainless steel, silver coloured, 2 pieces อปกรณ์รับรางโปรไฟล์ สแตนเลสสีเงิน 2 ขึ้น

• Cat. No. 833.74.832





Mounting bracket 40°, stainless steel, silver coloured, 2 pieces อปกรณ์รับรางโปรไฟล์ แบบเอียง 40 องศา สแตนเลสสีเงิน 2 ขึ้น • Cat. No. 833.74.833

We reserve the right to alter specifications without notice (HTH Design Kitchen Fittings Catalogue 2022).

ี่ บริษัทฯ ขอสงวนการเปลี่ยนแปลงรายละเอียดโดยมิได้มีการแจ้งล่วงหน้า (HTH อุปกรณ์ภายในห้องครัว 2565).



#### Loox accessories Modular switches

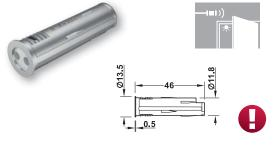
อุปกรณ์เสริม สวิตซ์แบบอุปกรณ์แยกส่วน

Sensor switch, modular – touchless, soft on/off switching / สวิตซ์เซ็นเซอร์แบบโมดูล - ชนิดไว้สัมผัส เปิด-ปิด แบบนุ่มนวล



• สายต่อสวิตซ์ เลือกจากหน้า 8.17 (ไม่รวมในชุด)

#### Door sensor switch, modular – soft on/off switching / สวิตซ์เซ็นเซอร์แบบโมดูล - เปิด-ปิด แบบนุ่มนวล

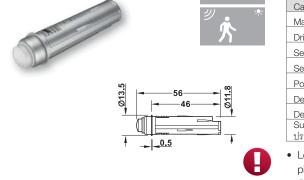


Cat. No. / รหัสสินค้า	833.89.128
Material/colour / วัสดุ, สี	Plastic, silver coloured / พลาสติก, สีเงิน
Drill hole Ø (mm) / รูเจาะ (มม.)	12
Sensor range (mm) / ระยะตรวจจับ (มม.)	0-100
Power consumption (W) / การใช้พลังงาน	≤0.3
Degree of protection / ระดับการป้องกัน	IP20
Supplied with / ประกอบด้วย	1 switch / ราง 1 เส้น

 Lead with shap-in connector for modular switches see page a please order separately.

สายต่อสวิตซ์ เลือกจากหน้า 8.17 (ไม่รวมในชุด)

### Motion detector, modular – automatic on/off switching /สวิตซ์ตรวจจับความเคลื่อนไหว - สวิตซ์เปิด-ปิด อัตโนมัติ



Cat. No. / รหัสสินค้า	833.89.129
Material/colour / วัสดุ, สี	Plastic, silver coloured / พลาสติก, สีเงิน
Drill hole Ø (mm) / รูเจาะ (มม.)	12
Sensor range (mm) / ระยะตรวจจับ (มม.)	0-3,000
Sensor angle (°) / มุมตรวจจับ	120
Power consumption (W) / การใช้พลังงาน	≤0.1
Degree of protection / ระดับการป้องกัน	IP20
Delay time (seconds) / หน่วงเวลา	30
Supplied with ประกอบด้วย	1 motion detector 1 เซนเซอร์ตรวจจับความเคลื่อนไหว

- Lead with snap-in connector for modular switches see page 8.17,
- please order separately. • สายต่อสวิตซ์ เลือกจากหน้า 8.17 (ไม่รวมในชุด)

## Dimmer, modular – soft on/off switching / สวิตซ์หรี่แสงแบบโมดูล - เปิด-ปิด แบบนุ่มนวล



- จดจำแสงสว่างล่าสุด แม้ไฟฟ้าดับ
- สายต่อสวิตซ์ เลือก[่]จากหน้า 8.17 (ไม่รวมในชุด)

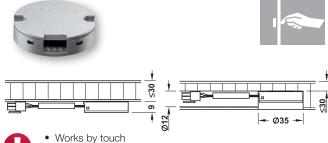
We reserve the right to alter specifications without notice (HTH Design Kitchen Fittings Catalogue 2022). บริษัทฯ ขอสงวนการเปลี่ยนแปลงรายละเอียดโดยมิได้มีการแจ้งล่วงหน้า (HTH อุปกรณ์ภายในห้องครัว 2565).



## Loox accessories Switches

สวิตซ์

## Capacitive switch/dimmer, modular / สวิตซ์หรี่ไฟติดซ่อน แบบอุปกรณ์แยกส่วน



Concealed installation in wood, glass or stone (not in metalliferous materials) at a maximum depth of 30 mm

- For screw fixing or recess mounting (drill hole Ø 35 mm)
- · Please order lead for modular switch to Loox driver separately. (Page 8.17)

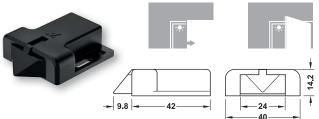
possibilities in continuously adjustable light control.

Cat. No. / รหัสสินค้า	833.89.133
Ø (mm) / เส้นผ่าศูนย์กลาง	35
Height (mm) / ความสูง (มม.)	9
Material / วัสดุ	Plastic, silver coloured / พลาสติก, สีเงิน
Supplied with	1 switch without lead
ประกอบด้วย	สวิตซ์ 1 ตัว ไม่มีสายไฟ
	Ø (mm) / เส้นผ่าศูนย์กลาง Height (mm) / ความสูง (มม.) Material / วัสดุ Supplied with

- ทำงานโดยการสัมผัส
- สำหรับติดตั้งในเนื้อไม้ กระจกหรือหิน (ยกเว้นวัสดุที่มีส่วนผสมของ) เหล็ก) ความลึกสูงสุด 30 มม.
- ใช้น็อตขันยึดในการติดตั้งหรือติดตั้งแบบติดฝัง รูเจาะฝัง 35 มม.
- กรุณาสั่งสายไฟเพื่อเชื่อมต่อสวิตซ์เข้ากับหม้อแปลงของลุกซ์ แย่กต่างหาก (หน้า 8.17)

This completely invisible operating solution opens up completely new เมื่อติดตั้งแล้ว จะไม่สามารถมองเห็นสวิตซ์ได้จากด้านหน้า ถือเป็นทางเลือกใหม่สำหรับการควบคุมความสว่างอย่างต่อเนื่อง

#### Universal door contact switch, modular / สวิตซ์เดือยทรงปีรามิด สำหรับประตูแบบอุปกรณ์แยกส่วน



The universal door contact switch is suitable for hinged or singleleaf sliding doors.

สวิตซ์เปิด-ปิดแบบเดือยทรงปีรามิด สำหรับใช้งานกับประตูบานเปิดเดี่ยว หรือบานเลื่อนเดี่ยว

Cat. No. / รหัสสินค้า	833.89.143
Material / วัสดุ	Plastic, black / พลาสติก, สีดำ
Length (mm) / ความสูง (มม.)	51.8
Width (mm) / ความกว้าง (มม.)	40
Height (mm) / ความสูง (มม.)	14.2
Supplied with	1 switch without lead
ประกอบด้วย	สวิตซ์ 1 ตัว ไม่มีสายไฟ

Please order lead for modular switch to Loox driver separately. (Page 8.17)

> กรุณาสั่งสายไฟเพื่อเชื่อมต่อสวิตซ์เข้ากับหม้อแปลงของลุกซ์ แย่กต่างหาก (หน้า 8.17)

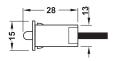
#### Lead for modular switch / สายไฟสำหรับสวิตซ์แบบอุปกรณ์แยกส่วน



Cat. No. / รหัสสินค้า	833.89.140	833.89.141	833.89.142
Length (mm) ความยาว (มม.)	500	1,000	2,000
Supplied with / ประกอบด้วย	1 lead / สายไท	√ 1 เล้น	

#### Door contact switch / สายไฟสำหรับสวิตซ์แบบอุปกรณ์แยกส่วน





Cat. No. / รหัสสินค้า
Material / วัสดุ
Drill hole Ø (mm) / รูเจาะฝัง (มม.)
Length (mm) / ความยาว (มม.)
Decree of evotestion

Cat. No. / รหัสสินค้า	833.89.059
Material / วัสดุ	Plastic, black / พลาสติก สีดำ
Drill hole Ø (mm) / รูเจาะผัง (มม.)	12
Length (mm) / ความยาว (มม.)	28
Degree of protection	IP20
ระดับการป้องกัน	
Supplied with	1 switch with 2 m lead
ประกอบด้วย	สวิตซ์ 1 ตัวพร้อม สายไฟยาว 2 ม.

We reserve the right to alter specifications without notice (HTH Design Kitchen Fittings Catalogue 2022). ี บริษัทฯ ขอสงวนการเปลี่ยนแปลงรายละเอียดโดยมิได้มีการแจ้งล่วงหน้า (HTH อุปกรณ์ภายในห้องครัว 2565).



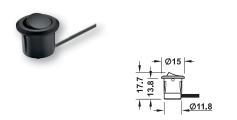
## **Switches**

สวิตซ์

### Push switch / สวิตซ์แบบกด



#### Rocker switch / สวิตซ์กระดก

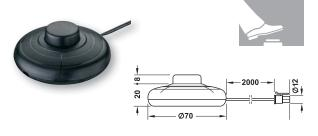




Cat. No. / รหัสสินค้า	833.89.106
Material/colour วัสดุ/สี	Plastic, black พลาสติก, สีดำ
Ø (mm) / เส้นผ่าศูนย์กลาง (มม.)	15
Drill hole Ø (mm) / รูเจาะ (มม.)	12
Length (mm) / ความยาว (มม.)	17.7
Supplied with / ประกอบด้วย	1 switch with 2 m lead / 1 สวิตซ์และสายไฟ 2 เมตร

- Drill hole ø for plug: 12 mm
  - ระยะเจาะเส้นผ่าศูนย์กลาง 12 มม.

### Foot switch / สวิตช์แบบเท้าเหยียบ

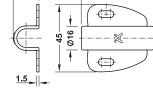


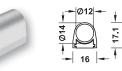
Cat. No. / รหัสสินค้า	833.89.046
Material/colour วัสดุ/สี	Plastic, black พลาสติก, สีดำ
Ø (mm) / เส้นผ่าศูนย์กลาง (มม.)	70
Drill hole Ø (mm) / รูเจาะ (มม.)	70
Length (mm) / ความยาว (มม.)	28
Supplied with / ประกอบด้วย	1 switch with 2 m lead / 1 สวิตช์และสายไฟ 2 เมตร
• Drill hole Ø for plu • ระยะเจาะเส้นผ่าศู	0

## Housing for switch, for surface mounting / เบ้ารับสวิตซ์สำหรับติดลอยบนพื้นผิว



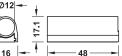
833.89.090





833.89.092

	Cat. No. / รหัสสินค้า
	Material/colour วัสดุ/สี
	Ø (mm) / เส้นผ่าศูนย์กล
Ø16	Length (mm) / ความย
	Width (mm) / ความกว้
	Height (mm) / ความสูง
	Supplied with / ประกล
	Application / การใช้งา



Material/colour วัสดุ/สี	Plastic, silver coloured พลาสติก, สีเงิน	
Ø (mm) / เส้นผ่าศูนย์กลาง (มม.)	16	14
Length (mm) / ความยาว (มม.)	48	48
Width (mm) / ความกว้าง (มม.)	45	16
Height (mm) / ความสูง (มม.)	17	17.1
Supplied with / ประกอบด้วย	1 housing / 1 ชุด	1 housing / 1 ชุด
Application / การใช้งาน	For switch Ø 12 mm / a	กำหรับสวิตซ์ Ø 12 มม.

833.89.090

833.89.092



• Suitable for 32 mm series drilled holes

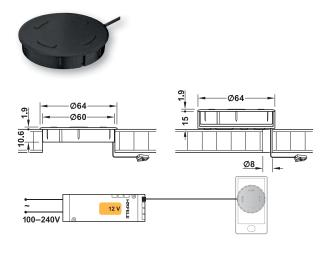
• เหมาะสำหรับระบบรูเจาะแบบ 32 มม.



## Loox accessories Multi driver box and USB charging station / Leads and distributors

้อุปกรณ์เสริม กล่องต่อเพิ่มหม้อแปลงและกล่องต่อ USB / สายไฟและกล่องขยายสัญญาณ

#### ESC 2002 Inductive charging station – for 12 V system / แท่นชาร์จไร้สาย - สำหรับแรงดัน 12 โวลต์

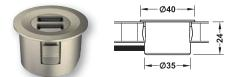


Cat. No. / รหัสสินค้า	833.73.776
Material/colour / วัสดุ, สี	Plastic, black matt / พลาสติก, สีดำด้าน
Ø (mm) / เส้นผ่าศูนย์กลาง (มม.)	64
Charging current / กระแสขาร์จ	1 A
Output voltage / แรงดันขาออก	5 V
Standby power consumption ใช้พลังงานขณะไม่ทำงาน	0.3 W
Power consumption การใช้พลังงาน	max. 10 W
Standard มาตรฐาน	WPC compatible
Supplied with ประกอบด้วย	1 inductive charging station with mounting ring and 2 m lead แท่นชาร์จ 1 ขึ้น ฝาครอบ และสายไฟ 2 เมตร

> Drill hole Ø: 60 mm

- > Assembly: Installation/set-up with enclosed ring
- > ช่องเจาะ เส้นผ่าศูนย์กลางขนาด 60 มม.
- > ประกอบ: เจาะติดตั้งหรือยึดเข้ากับฝาครอบ เพื่อติดลอย

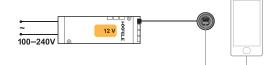
#### ESC 2001 USB charging station, modular – for 12 V system / กล่องต่อ USB สำหรับระบบไฟฟ้า 12 โวลต์







Cat. No. / รหัสสินค้า	833.73.751	833.73.752	833.73.753	833.73.754	833.73.755	833.73.756	
Cover ring	Round	Round	Round	Square	Square	Square	
Material / วัสดุ	Plastic, matt, black Plastic, matt, white พลาสติก, สีด้าน, สีดำ หลาสติก, สีด้าน, สีขาว		Plastic, matt, nickel plated พลาสติก, สีด้าน, สีนิกเกิ้ล	Plastic, matt, black พลาสติก, สีด้าน, สีดำ	Plastic, matt, white พลาสติก, สีด้าน, สีขาว	Plastic, matt, nickel plated พลาสติก, สีด้าน, สีนิกเกิ้ล	
Installation / การติดตั้ง For mounting in drilled hole, for clamp fixing / ติดตั้งแบบเจาะฝังด้วยคลิปล็อคสปริง							
Output voltage แรงดันไฟฟ้าขาออก	5 V 5 โวลต์	5 V 5 โวลต์	5 V 5 โวลต์	5 V 5 โวลต์	5 V 5 โวลต์	5 V 5 โวลต์	
Output current กระแสไฟฟ้าขาออก	2 A 2 แอมป์	2 A 2 แอมป์	2 A 2 แอมป์	2 A 2 แอมป์	2 A 2 แอมป์	2 A 2 แอมป์	
Power consumption กำลังไฟฟ้า	Max. 15 W สูงสุด 15 วัตต์	Max. 15 W สูงสุด 15 วัตต์	Max. 15 W สูงสุด 15 วัตต์	Max. 15 W สูงสุด 15 วัตต์	Max. 15 W สูงสุด 15 วัตต์	Max. 15 W สูงสุด 15 วัตต์	
Supplied with     1 USB charging station       ประกอบด้วย     กล่องต่อ USB 1 ขึ้น							



The USB converter is intended for direct installation in the furniture. It can charge up to two tablets or smartphones simultaneously, and therefore provides additional functionality in the living area and stores. The cover ring can be removed.

กล่องต่อ USB ถูกออกแบบมาเพื่อติดตั้งกับตัวเฟอร์นิเจอร์โดยตรง และสามารถชาร์จ ได้ทั้งสมาร์ทโฟนและแท็ปเลต พร้อมกันครั้งละ 2 เครื่อง ช่วยเพิ่มความหลากหลาย ของการใช้งานให้กับที่พักอาศัย และร้านค้าสามารถถอดฝาครอบวงแหวนออกได้



Lead with snap-in connector ลายไฟต่อ > 500 mm Cat. No. 833.72.880

- > 500 mm Cat. No. 833.72.880
- > 1,000 mm Cat. No. 833.72.881> 2,000 mm Cat. No. 833.72.882
- > 2,000 mm Cal. No. 833.72.882
- > Please order lead separately.
   > กรุณาสังซื้อสายไฟแยกต่างหาก

- > Drill hole Ø: 35 mm
  - Installation: For mounting in drilled hole, with clip fastener
  - > Power consumption max. 15 W
  - > รูเจาะฝังเส้นผ่าศูนย์กลาง: 35 มม.
  - ติดตั้งแบบเจาะฝั่งด้วยคลิปล็อคสปริง
  - > กำลังไฟฟ้าสูงสุด 15 วัตต์

We reserve the right to alter specifications without notice (HTH Design Kitchen Fittings Catalogue 2022). บริษัทฯ ขอสงวนการเปลี่ยนแปลงรายละเอียดโดยมิได้มีการแจ้งล่วงหน้า (HTH อุปกรณ์ภายในห้องครัว 2565).



## Loox accessories sound system 105

ระบบเสียง 105







Reception range max. 10 mNote the power consumption of 7 W when selecting the driver

- ระยะรับสัญญาณสูงสุด 10 เมตร
- เลือกหม้อแปลงมากก่ว่า 7 วัตต์

$\mathbf{O}$	~_=

- Driver see page 8.14
- หม้อแปลง หน้า 8.14

	105 sound system (Mono with integrated exciter speaker) ระบบเสียง 105 โมโนมาพร้อมกับเอ็กซ์ไซต์เตอร์
Cat. No. / รหัสสินค้า	822.65.001
Power consumption	Operation: 7 W, standby: <0.3 W
การใช้พลังงาน	ขณะทำงาน: 7 วัตต์, ขณะไม่ทำงาน: <0.3 วัตต์
Music wattage	5 W (RMS)
พลังเสียง	5 วัตต์ (RMS)
Dim. (L x W x H) mm ขนาด (ย X ก X ส) มม.	140 x 66 x 25
Material	Plastic
วัสดุ	พลาสติก
Colour	Black
สี	สีดำ
Installation	for screw fixing
การติดตั้ง	ยึดด้วยสกรู
Supplied with	1 Bluetooth® receiver and 2 m lead
ประกอบด้วย	ตัวรับสัญญาณบลูทูธ และสายไฟ 2 เมตร

1 614-0

11-1





# CHAPTER

(0)

# Frontal Covers อุปกรณ์เกี่ยวกับหน้าบาน







We reserve the right to alter specifications without notice (HTH Design Kitchen Fittings Catalogue 2022). บริษัทฯ ขอสงวนการเปลี่ยนแปลงรายละเอียดโดยมิได้มีการแจ้งล่วงหน้า (HTH อุปกรณ์ภายในห้องครัว 2565).



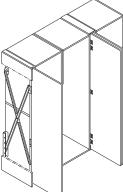


## HAWA Concepta 25/30/40/50

อุปกรณ์บานเลื่อนซ่อน รุ่น HAWA Concepta 25/30/40/50



Installation การติดตั้ง



Gap width F ระยะห่าง F

<b>Dim. mm /</b> ขนาด มม.					
F G					
2	29.5				
3	28.5				
4	27.5				
5	26.5				

#### Rebate dim.

The rebate allows the useof wooden doors with thickness of >30-50 mm.

#### ขนาดบังใบอุปกรณ์

สำหรับติดตั้งความหนาประตู 30-50 มม.

#### Calculation for wooden doors การคำนวณสำหรับบานประตูไม้

For door weight kg	Dim. mm			
น้ำหนักบานประตู กก.	ขนาด มม.			
	тн	т	E	
25	1250-1850	<650	<577	
30	1851-2300	<900	<827	
40	1851-2500	<900	<827	
50	2301-2850	<900	<827	

- Door weight: 25/30/40/50 kg
- Door height: 25 kg: 1,250-1,850 mm, 30 kg: 1,851-2,300 mm, 40 kg: 1,851–2,500 mm, 50 kg: 2,301–2,850 mm
- Door width: 300-900 mm
- Door thickness: Wood: 19-30 mm, rebated >30-50 mm
- Side panel thickness: In wall recesses ≥30 mm
- Running gear: 40/50 kg: 2 rollers
- Running gear guided by: 40/50 kg: Ball bearing mounted, plastic coated rollers
- · Mounting: For left and right hand use
- · Version: Hinges with soft closing mechanism
- น้ำหนักบานประตู: 25/30/40/50 กก.
- ความสูงบานประตู: 25 กก.: 1,250-1,850 มม., 30 กก.: 1,851-2,300 มม., 40 กก.: 1,851-2,500 มม., 50 กก.: 2,301-2,850 มม.
- ความกว้างบานประตู: 300-900 มม.
- ความหนาบานประตู: ไม้: 19-30 มม., มีบังใบอุปกรณ์: 30-50 มม.
- ความหนาแผงข้างตู้: ติดตั้งแบบฝังในผนัง ≥30 มม.
- ขุดลูกล้อ: 40/50 กก.: 2 ลูก
- ขุ่ดลูกล้อประคองบาน: 40/50 กก.: ระบบลูกปืนพร้อมหุ้มพลาสติก
- การติดตั้ง: สำหรับด้านซ้ายและด้านขวา
- บานพับ: พร้อมระบบปิดนุ่มนวล

#### **Application examples**

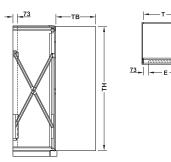
#### ลักษณะการใช้งาน



Cabinet versions with 1 to 4 door leaves, parking pocket each for 1 or 2 door leaves

แบบตู้พร้อมติดตั้งบานประตู 1-4 บาน/ตู้, พร้อมช่องเก็บบาน 1-2 บาน/ช่อง

#### Installation dimensions and calculation of doors ระยะการติดตั้งและการคำนวณขนาดบานประตู



- T = TB M + 73 mmE = T - 73 mm
- TB = door width
- TH = door height
- M = door handle width
- E = max. door panel retraction distance measured from the inner side of closed door
- T = max. permitted distance for mounting the fitting measured from the inner side of closed door to rear edge of fitting
- T = TB M + 73 มม
- = T 73 มม.
- TB = ความกว้างบานประตู
- TH = ความสูงบานประตู M = ความกว้างมือจับประตู E = ความกว้างบานสูงสุดในช่องเก็บบานวัดจากขอบ บานด้านในช่องเก็บบาน
- ระยะติดตั้งอุปกรณ์สูงสุด วัดจากขอบบานด้านใน ข่องเก็บบานถึงขอบด้านหลังอุปกรณ์

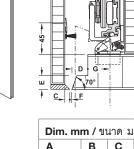
#### Note

For deeper furniture cabinets: Install fitting at distance T measured from the inner side of closed door.

#### หมายเหตุ

้สำหรับตู้เฟอร์นิเจอร์ที่มีความลึกมาก ให้ติดตั้งอุปกรณ์ตามระยะ T โดยการวัด จากขอบบานด้านในช่องเก็บบาน

9



Dim. m	<b>m /</b> ขา	่มาด ม	ม.	
Α	В	С	D	Е
19-30	55	0	0	0
33	58	0	3	3
36	63	2	6	5
39	67	3	9	8
42	70	3	12	11
45	75	5	15	14
48	79	6	18	17
50	83	7	21	19



#### **Connector connecting profile**

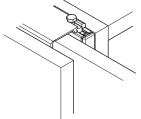
Connecting profile for quick and easy creation of parking pockets for Vorfront pivot sliding doors:

- Arrange cabinet side panels
- Slide connecting profile into the running and guide tracks from the front and secure with screws
- Height deviations of the side panels are compensated by the connecting profile by ±1.5 mm

#### Parking pocket for 1 door

## ช่องเก็บบานสำหรับ 1 บาน Top and bottom profile:





Connecting profile width 55 mm: Door thickness 19–30 mm ความกว้างโปรไฟล์ 55 มม.: สำหรับความหนาบานประตู 19-30 มม.

## Parking pocket for 2 door, top profile:

ข่องเก็บบานสำหรับ 2 บาน, โปรไฟล์บน: Top profile:

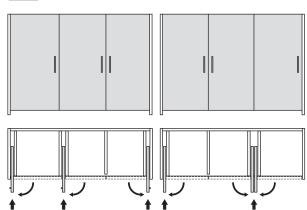


Connecting profile width 110 mm: Door thickness 19–28 mm, length 650 or 900 mm

ความกว้างโปรไฟล์ 110มม.: สำหรับความหนาบานประตู 19-28 มม., ความยาวโปรไฟล์ 650 หรือ 900 มม.



#### Vorfront การติดตั้งแบบทับขอบ



#### อุปกรณ์เชื่อมต่อโปรไฟล์

การใช้อุปกรณ์เชื่อมต่อโปรไฟล์ช่วยลดระยะเวลาในการติดตั้งช่องเก็บบาน สำหรับบานเลื่อนแบบทับขอบ:

- เตรียมแผงข้างตู้
- เลื่อนอุปกรณ์เชื้อมต่อโปรไฟล์เข้าไปในรางอุปกรณ์บานเลื่อนจากด้านหน้า และยึดด้วยสกรู
- อุปกรณ์เชื่อมต่อโปรไฟล์สามารถปรับชดเชยความความสูงแผงข้างตู้ได้ ±1.5 มม.

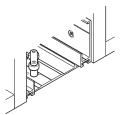
#### Bottom profile:

Kitchen constructions with adjustable feet or fixed plinth are distinguished by the bottom connection.

#### โปรไฟล์ล่าง:

เหมาะสำหรับตู้ครัวที่ใช้ฐานรองตู้แบบปรับความสูง และแบบฟิกความสูง

Construction with adjustable feet ฐานรองตู้แบบปรับความสูง



Connecting profile width 110 mm, length 650 or 900 mm ความกว้างโปรไฟล์ 110 มม., ความยาวโปรไฟล์ 650 หรือ 900 มม.

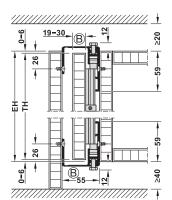
Construction with fixed plinth



Connecting profile width 110 mm, length 26 mm ความกว้างโปรไฟล์ 110 มม., ความยาวโปรไฟล์ 26 มม.

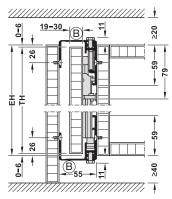


#### Parking pocket for 1 door ช่องเก็บบาน สำหรับ 1 บาน



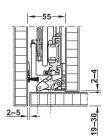
#### Concepta 25/30

with Connector connecting profile, width 55 mm การติดตั้งอุปกรณ์เชื่อมต่อโปรไฟล์ ความกว้าง 55 มม.



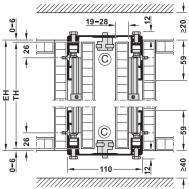
#### Concepta 40/50

with Connector connecting profile, width 55 mm ติดตั้งอุปกรณ์เชื่อมต่อโปรไฟล์ ความกว้าง 55 มม.

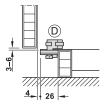


Parking pocket for 1 door, width 55 mm ช่องเก็บบาน สำหรับ 1 บาน ความกว้าง 55 มม.

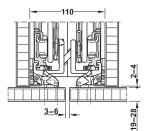
#### Parking pocket for 2 doors ช่องเก็บบาน สำหรับ 2 บาน



2 x Concepta 25/30 with Connector connecting profile, width 110 mm for construction with adjustable foot การติดตั้งอุปกรณ์เชื่อมต่อโปรไฟล์ ความกว้าง 110 มม. ฐานรองดู้แบบปรับความสูง



Connecting profile, bottom, 110 x 26 mm, for construction with fixed plinth ติดตั้งอุปกรณ์เชื่อมต่อโปรไฟล์ล่าง ขนาด 110 x 26 มม., ร่วมกับฐานรองตู้แบบฟิกความสูง



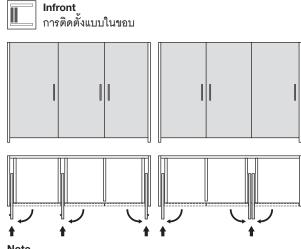
Parking pocket for 2 doors, width 110 mm ช่องเก็บบาน สำหรับ 2 บาน ความกว้าง 110 มม.

EH = cabinet height TH = door height

EH = ความสูงตู้

TH = ความสูงบานประตู





#### Note

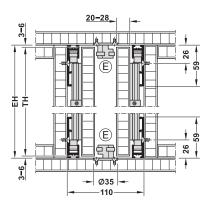
With Infront constructions, the side panel must be removable for fixing the fittings.

#### หมายเหูตุ

การติดตั้งแบบในขอบ แผงข้างตู้จะต้องสามารถถอดประกอบได้ เพื่อติดตั้งอุปกรณ์

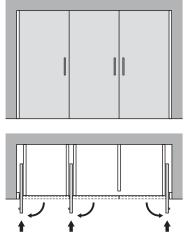
#### Parking pocket for 2 doors

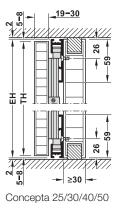
ช่องเก็บบาน สำหรับ 2 บาน



2 x Concepta 25/30

#### In recess, without cabinet base panel การติดตั้งแบบฝัง, ไม่มีแผ่นพื้น

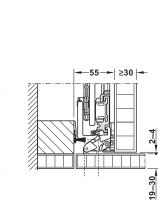




3-6

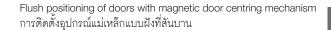
2 doors, parking pocket width 110 mm

ช่องเก็บสำหรับ 2 บาน ความกว้าง 110 มม.



(F)

- EH = cabinet height TH = door height EH = ความสูงตู้
- TH = ความสูงบานประตู



#### Note

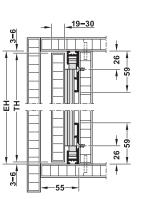
With recess constructions, the side panel with thickness of >30 mm must be removable for fixing the fittings.

#### หมายเหตุ

การติดตั้งในข่องผนัง ความหนาแผงข้างต้องมีความหนาอย่างน้อย 30 มม. และสามารถถอดประกอบได้เพื่อติดตั้งอุปกรณ์

## Parking pocket for 1 door

ช่องเก็บบาน สำหรับ 1 บาน



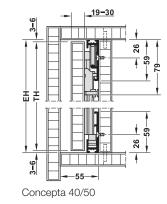
19-30

Concepta 25/30

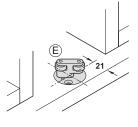
2-5

19-28_

-55--



1 door, parking pocket width 55 mm ช่องเก็บ 1 บาน ความกว้าง 55 มม.



EH = cabinet height TH = door height EH = ความสูงตู้ TH = ความสูงบานประตู

Guide, for parking pocket with 2 doors (Infront) ไกด์สำหรับช่องเก็บ 2 บาน (ติดตั้งแบบในขอบ)

We reserve the right to alter specifications without notice (HTH Design Kitchen Fittings Catalogue 2022). บริษัทฯ ขอสงวนการเปลี่ยนแปลงรายละเอียดโดยมิได้มีการแจ้งล่วงหน้า (HTH อุปกรณ์ภายในห้องครัว 2565).

9.7

9



<b>Set</b> อุปก	รณ์บานซ่อน	Door height mm ความสูงบานประตู มม	Door weight kg น้ำหนักบานประตู กก.	<b>Cat. No.</b> รหัสสินค้า
A	For 1 door	1250-1850	10-25	408.30.590
	สำหรับ 1 บาน	1851-2300	15-30	408.30.591
		1851-2500	20-40	408.30.592
		2301-2850	25-50	408.30.593

Packing: 1 set ขนาดบรรจุ: 1 ชุด

	cessories เรณ์เสริม		<b>Material</b> วัสดุ	Finish/ colour สี	Size W x L mm ขนาด ก x ย มม.	<b>Packing</b> ขาด บรรจุ	Cat. No. รหัสสินค้า
B	For 1 door: Connector connecting profile set, 2-piece ข่องเก็บ 1 บาน: อุปกรณ์เชื่อมต่อโปรไฟล์ 2 ขิ้น	entre contraction of the second secon	Aluminium อะลูมิเนียม	Silver coloured anodized สีเงินอโนไดซ์	55 x 650	1 set 1 ชุด	408.30.243
	For 1 door: Connector connecting profile ช่องเก็บ 1 บาน: อุปกรณ์เชื่อมต่อโปรไฟล์ 1 ขึ้น	till			55 x 900	1 piece 1 ขึ้น	408.30.092
©	For 2 doors: Connector connecting profile for construction with adjusting feet		Aluminium อะลูมิเนียม	Silver coloured	110 x 650	1 piece 1 ขึ้น	408.30.093
	ข่องเก็บ 2 บาน: อุปกรณ์เชื่อมต่อโปรไฟล์ สำหรับ ฐานรองตู้แบบปรับความสูง	4 ··· 0		anodized สีเงินอโนไดซ์	110 x 900	1 piece 1 ขึ้น	408.30.094
D	For 2 doors: Connector connecting profile for construction with fixed plinth ข่องเก็บ 2 บาน: อุปกรณ์เชื่อมต่อโปรไฟล์ สำหรับ ฐานรองตู้แบบฟิกความสูง		Aluminium อะลูมิเนียม	Silver coloured anodized สีเงินอโนไดซ์	110 x 26	1 piece 1 ขึ้น	408.30.095
E	Guide for 2 doors in one parking pocket ไกด์สำหรับข่องเก็บ 2 บาน		Aluminium อะลูมิเนียม	Silver coloured anodized สีเงินอโนไดซ์	-	1 piece 1 ขึ้น	408.30.295
F	Magnetic door centring mechanism, for flush position of doors with ceiling connection or from worktop 2 magnets (north/south), with drilling jig อุปกรณ์แม่เหล็ก, ติดตั้งแบบฝัง เพื่อยึดบานประตูกับ เพดานหรือท๊อป พร้อมแบบทาบเจาะ		Aluminium อะลูมิเนียม	Silver coloured anodized สีเงินอโนไดซ์	-	1 piece 1 ขึ้น	408.30.229

#### Order reference

#### B Parking pocket for 1 door leaf

Length 650 mm: 1 set Cat. No. 408.30.243 Length 900 mm: 2 pieces Cat. No. 408.30.092

#### C, D Parking pocket for 2 door leaves

#### Construction with adjusting feet

Top and bottom profile: Length 650 mm: 2 pieces Cat. No. 408.30.093 Length 900 mm: 2 pieces Cat. No. 408.30.094

#### Construction with fixed plinth

Top profile: Length 650 mm: 1 piece Cat. No. 408.30.093 Length 900 mm: 1 piece Cat. No. 408.30.094 Bottom profile: Length 26 mm: 1 piece Cat. No. 408.30.095

## ข้อแนะนำในการสั่งซื้อ

(B) ช่องเก็บบานสำหรับ 1 บาน ความยาว 650 มม.: 1 ชุด (2 ขึ้น) รหัสสินค้า 408.30.243 ความยาว 900 มม.: 2 ขึ้น รหัสสินค้า 408.30.092

#### (C), (B) ช่องเก็บบานสำหรับ 2 บาน

#### ฐานรองตู้แบบปรับความสูง

โปรไฟล์บ[ั]นและล่าง: ความยาว 650 มม.: 2 ขึ้น รหัสสินค้า 408.30.093 ความยาว 900 มม.: 2 ขึ้น รหัสสินค้า 408.30.094

#### ฐานรองตู้แบบฟิกความสูง

โปรไฟล์บน: ความยาว 650 มม.: 1 ขึ้น รทัสสินค้า 408.30.093 ความยาว 900 มม.: 1 ขึ้น รทัสสินค้า 408.30.094 โปรไฟล์ล่าง: ความยาว 26 มม.: 1 ขึ้น รทัสสินค้า 408.30.095

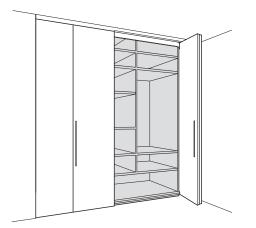


## Hawa Folding Concepta 25

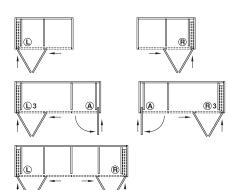
อุปกรณ์บานเลื่อนเฟี้ยมแบบซ่อน รุ่น FOLDING CONCEPTA 25 HAWA







Application ลักษณะการใช้งาน



#### Cabinet versions with 2-4 doors.

Hawa Folding Concepta: (L) left hand set, (R) right hand set Hawa Concepta: (A)

#### การติดตั้งร่วมกับประตู 2-4 บาน

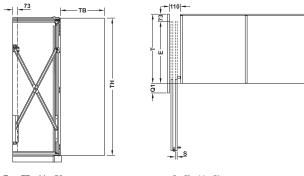
อุปกรณ์บานเฟี้ยมแบบซ่อน: (L) ด้านซ้าย, (R) ด้านขวา อุปกรณ์บานซ่อนเดี่ยว: (A)

Suitable for 3 doors in combination with Hawa Concepta สามารถใช้ร่วมกับบานซ่อน รุ่น Concepta HAWA เพื่อใช้สำหรับตู้ 3 บานประตู

- Door weight: ≤25 kg (50 kg per pair of doors)
- Door height: 1,250-1,850 mm or 1,851-2,600 mm
- Door width: 300-700 mm
- Door thickness: 19-26 mm
- Running gear: 50 kg: 2 rollers
- Running gear guided by: Ball bearing mounted, plastic coated rollers
- Mounting: For left and right hand use
- · Version: Hinges with soft closing mechanism
- น้ำหนักบานประตู: สูงสุด 25 กก. ต่อบาน (50 กก. ต่อคู่)
- ความสูงบานประตู: 1,250-1,850 มม. หรือ 1,851-2,600 มม.
- ความกว้างบานประตู: 300-700 มม.
- ความหนาบานประตู: ไม้: 19-30 มม.
- ชุดลูกล้อ: 50 กก.: 2 ลูก •
- ขุดลูกล้อประคองบาน: ระบบลูกปืนพร้อมหุ้มพลาสติก •
- การติดตั้ง: สำหรับด้านซ้ายและด้านขวา
- บานพับ: พร้อมระบบปิดนุ่มนวล

#### Installation dimensions and calculation of Hawa **Folding Concepta doors**

ระยะการติดตั้งและการคำนวณขนาดบานประตู



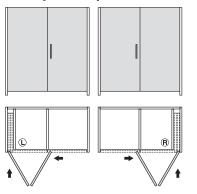
- T = TB M + 73 mmE = T 73 mm
- Q1 = S + 75 mm
- TB = door width TH = door height
- E = max. door panel retraction distance measured from the inner side of
- closed door
- T = max. permitted distance for mounting the fitting measured from the inner side of closed door to rear edge of fitting.
- S = door thickness

- T = TB M + 73 มม E = T - 73 มม.
- Q1 = S + 75 มม.
- TB = ความกว้างบานประตู
- TH = ความสูงบานประตู
- In = ทามสูงบานประทู
   E = ความกว้างบานสูงสุดในช่องเก็บบานวัดจาก ขอบบานด้านในช่องเก็บบาน
- ระยะติดตั้งอุปกรณ์สูงสุด วัดจากขอบบาน ด้านในช่องเก็บบานถึงขอบด้านหลังอุปกรณ์
- S = ความหนาบานประตู

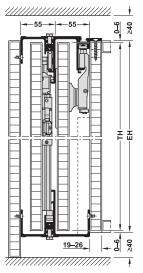




2 doors (1 pairs of doors) บานประตู 2 บาน (1 คู่)



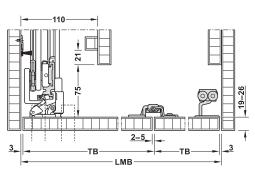
**2 doors (1 pairs of doors)** บานประตู 2 บาน (1 คู่)



(L) or (R): Folding Concepta 25, parking pocket width 110 mm

(L) หรือ (R): ความกว้างช่องเก็บบาน สำหรับบานเฟี้ยมแบบซ่อน 110 มม.

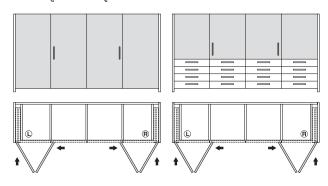
**4 doors (2 pairs of doors)** บานประตู 4 บาน (2 คู่)

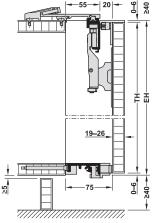


LMB = internal cabinet width TB = door width

LMB = ความกว้างตู้ด้านใน TB = ความกว้างบานประตู

4 doors (2 pairs of doors) บานประตู 4 บาน (2 คู่)

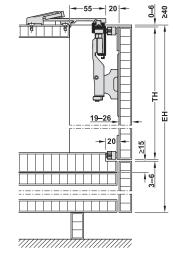




EH = cabinet height

TH = door height

EH = ความสูงตู้ TH = ความสูงบานประตู



ł

Construction with half-high pairs of doors วิธีการติดตั้งแบบแบ่งครึ่งตู้ บน-ล่าง

We reserve the right to alter specifications without notice (HTH Design Kitchen Fittings Catalogue 2022). บริษัทฯ ขอสงวนการเปลี่ยนแปลงรายละเอียดโดยมิได้มีการแจ้งล่วงหน้า (HTH อุปกรณ์ภายในท้องครัว 2565).

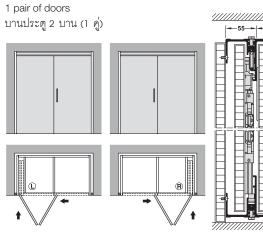


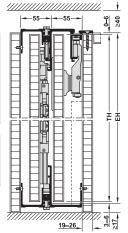
≥40

≥20

#### In recess, without cabinet base panel

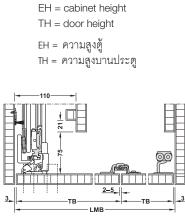
การติดตั้งแบบฝัง, ไม่มีแผ่นพื้น





(L) or (R): Folding Concepta 25, parking pocket width 110 mm

(L) หรือ (B): ความกว้างช่องเก็บบาน สำหรับบานเฟี้ยมแบบช่อน 110 มม.



TB = door width

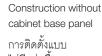
LMB = ความกว้างตู้ด้านใน

TB = ความกว้างบานประตู

<u>19–26</u> LMB = internal cabinet width

/////

¥



ไม่มีแผ่นฟื้น

Set for 1 pair of doors อุปกรณ์บานเฟี้ยมแบบช่อน สำหรับบานประตู 1 คู่	1 set supplied with ประกอบด้วย 1 ชุด	Door height mm ความสูงบานประตู มม.	<b>Mounting</b> การติดตั้ง	Silver coloured anodized สีเงินอโนไดซ์	Black anodized สีดำอโนไดซ์
Running track length 1,420 mm for use with 2 or 4 doors	2 Connecting profiles for parking pocket (1 top, 1 bottom) อุปกรณ์เชื่อมต่อโปรไฟล์ 2 ขึ้น (บน 1 ขึ้น, ล่าง 1 ขึ้น) Order reference Please order set (A) for 1 HAWA Concepta door separately. ข้อแนะนำในการสั่งซื้อ กรุณาสั่งซื้ออุปกรณ์บานช่อน (A) รุ่น HAWA Concepta แยกต่างหา	1,250–1,850	Left ซ้าย	408.31.008	408.31.012
(1 or 2 pairs of doors) ความยาวราง: 1,420 มม. เหมาะสำหรับการติดตั้งแบบ			Right ขวา	408.31.009	408.31.013
2 บาน และ 4 บาน (1 และ 2 คู่)		1,851–2,600	Left ซ้าย	408.31.010	408.31.014
			Right ขวา	408.31.011	408.31.015
Running track length 2,120 mm for use with 3 doors (1 pair of doors and 1 individual door)		1,851–2,600	Left ซ้าย	408.31.016	408.31.018
ความยาวราง: 2,120 มม. เหมาะสำหรับการติดตั้งแบบ 3 บาน (บานเฟี้ยม แบบซ่อน 1 คู่, บานซ่อนเดียว 1 บาน)			Right ขวา	408.31.017	408.31.019

	Accessories อุปกรณ์เสริม			Finish/colour สี	<b>Length</b> mm ความ ยาว มม.	Cat. No. รหัสสินค้า
F	Magnetic door centring mechanism, for flush position of doors with ceiling or worktop connection อุปกรณ์แม่เหล็ก, ติดตั้งแบบฝัง เพื่อยึดบานประตูกับเพดานหรือท๊อป พร้อมแบบทาบเจาะ		Aluminium อะลูมิเนียม	Silver coloured anodized สีเงินอโนไดซ์	_	408.30.229
G	Floor profile, for flush position of doors of cabinet base to cabi- net top panel, with cover caps, leading ramp and drilling jig รางโปรไฟล์ล่าง, สำหรับประคองและจัดตำแหน่งบานประตู ด้วยฝา		Aluminium อะลูมิเนียม	Silver coloured anodized สีเงินอโนไดซ์	1,300 2,000	408.30.961 408.30.432
	ปิดปลายราง ตัวหยุดปลายบาน และแบบทาบเจาะ			Black anodized สีดำอโนไดซ์	1,300 2,000	408.30.430 408.30.431
Ĥ	Strengthening profile for cabinet top panel, double systems up to 2,800 mm without centre panel, with connecting plate, sag- ging of cabinet top panel: ≤2 mm (with closed cabinet front) รางโปรไฟล์เสริมความแข็งแรงแผงบนตู้, สำหรับการติดตั้งประตู 2 คู่ แบบไม่มีผนังกลางตู้ ความกว้างตู้สูงสุด 2,800 มม. พร้อมด้วยเพลท เชื่อมต่อรางเลื่อน เมื่อติดตั้งอุปกรณ์จะทำให้การหย่อนลงของแผงบน ตู้: <2 มม. ขณะปิดตู้ (ตำแหน่งการติดตั้งอัวหยุดปลายบาน)		Aluminium อะลูมิเนียม	Silver coloured anodized สีเงินอโนไดซ์	2,600	408.30.970

9.11

9



## Slido Spinfront 60 2D, for double doors with door weights up to 60 kg

ประตูบานซ่อน Slido Spinfront 60 2D สำหรับประตูบานคู่น้ำหนักไม่เกิน 60 กก.





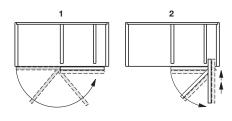
• Secured end position when the door is being closed

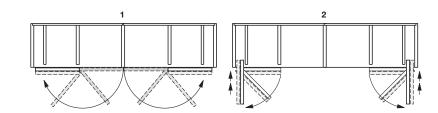
 $\Delta$ 

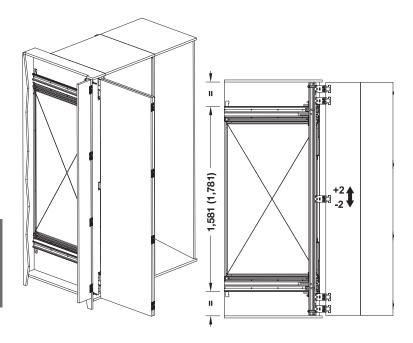
- Extremely easy installation
- มีประบบความปลอดภัยที่ตำแหน่งสุดท้ายเมื่อประตูปิด
- ติดตั้งง่าย
- Door height: 1,990-2,200 / 2,200-2,700 mm
- Door width: 2 x 600 / 2 x 700 mm
- Door thickness: 18-30 mm
- Door weight: 60 kg (5 hinges)
- Running gear: 3 rollers
- Running gear guided by: Ball bearings
- Mounting: For left hand and right hand use
- For internal cabinet depth: 805/905 mm
- ความสูงประตู: 1,990-2,200 / 2,200-2,700 มม.
- ความกว้างประตู:2 x 600 / 2 x 700 มม.
- ความหนาประตู: 18-30 มม.
- น้ำหนักประตู: 60 กก. (ติดบานพับ 5 ตัว)
- ชุดลูกล้อ: 3 ลูกล้อ
- ชุดลูกล้อไกด์: แบบลูกปืน
- การติดตั้ง: ติดตั้งได้ทั้งช้ายและขวามือ
- ความลึกตู้ภายในตู้: 805/905 มม.

## Application

การใช้งาน





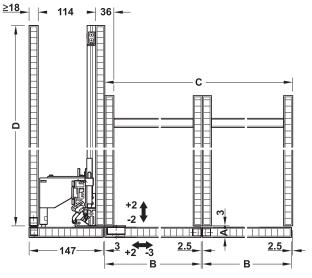


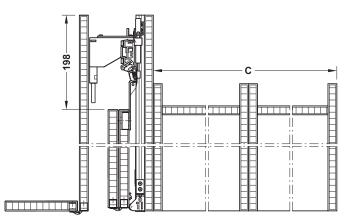
9.12

We reserve the right to alter specifications without notice (HTH Design Kitchen Fittings Catalogue 2022). บริษัทฯ ขอสงวนการเปลี่ยนแปลงรายละเอียดโดยมิได้มีการแจ้งล่วงหน้า (HTH อุปกรณ์ภายในห้องครัว 2565).



#### Installation dimension ระยะติดตั้งอุปกรณ์



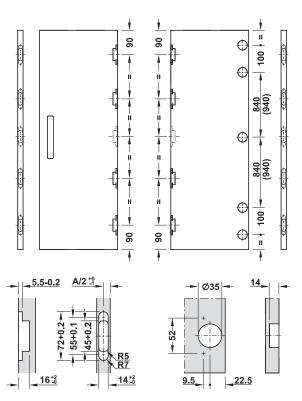


Door width per leaf = B = 600/700 mm Internal cabinet width = C = 1,205/1,405 mm Internal cabinet depth = D = 805/905 mm

ประตูกว้างต่อบาน = B = 600/700 มม. ความกว้างภายใน = C = 1,205/1,405 มม. ความลึกภายใน = D = 805/905 มม.

#### **Drilling pattern**

แบบเจาะ



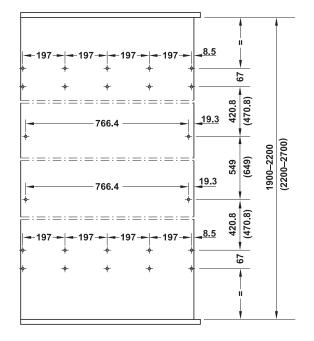
Hinges and connection fittings 1,990–2,200 (2,200–2,700) mm door height

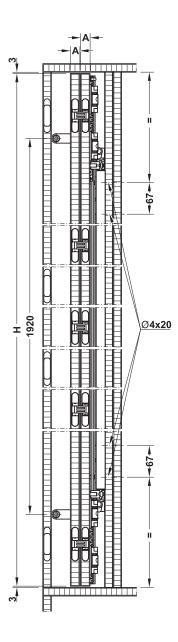
บานพับและอุปกรณ์เชื่อมต่อ 1,990—2,200 (2,200—2,700) มม. ความสูงประตู



#### **Drilling pattern**

แบบเจาะ





A = Door leaf thickness H = 1,990–2,200 (2,200–2,700) mm

A = บานหนา

H = 1,990-2,200 (2,200—2,700) mm

Set ชุดอุปกรณ์	Internal installation depth mm ความลึกภายในสำหรับการติดตั้ง มม.	Door height mm ความสูงหน้าบาน มม.	Cat. No. รหัสสินค้า
Set for 1 double door	805	1,990-2,200	408.45.010
ขุดสำหรับประตู 1 คู่		2,200-2,700	408.45.012
Packing: 1 set			

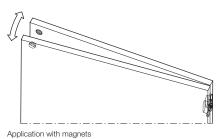
ขนาดบรรจุ: 1 ชุด

9.14

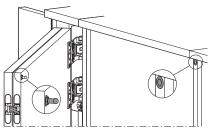


## Accessories

อุปกรณ์เสริม



ใช้ร่วมกับแม่เหล็ก



Version ຈູປແນນ		Cat.No รหัสสินค้า
Magnet for holding the door leaves แม่เหล็กสำหรับปิดบานค้าง	$\bigcirc$	408.45.102
Pin and sleeve for fixing to cabinet ขุดอุปกรณ์สำหรับติดตั้ง		408.45.103

L Packing: 1 pc. ขนาดบรรจุ: 1 ขึ้น

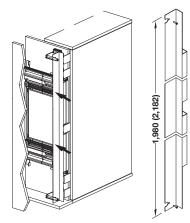
Application with pin and sleeve ใช้ร่วมกับตัวล็อก

## **Cover profile**

ฝาครอบโปรไฟล์

#### Application

การใช้งาน



Door height mm ความสูงประตู มม.	Cat.No รหัสสินค้า
1,990-2,200	408.45.106
2,200-2,700	408.45.107
Packing: 1 pc.	

า นองเกษา 1 po. ขนาดบรรจุ: 1 ขึ้น

## Hinge for wood thicknesses of 18 mm and above

บานพับสำหรับไม้หนา 18 มม. ขึ้นไป





Chrome plated matt/grey สีโครมด้าน/สีเทา

Black/black สีดำ/สีดำ

Finish/colour สี มม.	Cat.No รหัสสินค้า
Hinge chrome plated matt, cover cap grey บานพับสีโครมด้าน ฝ่าปัดสีเทา	341.24.415
Hinge chrome plated matt, cover cap white บานพับสีโครมด้าน ฝาปีดสีขาว	341.24.715
Hinge black, cover cap black บานพับสีดำ ฝาปิดสีดำ	341.24.315
Packing: 1 pc ขนาดบรรรุ: 1 ขึ้น	



## Frontino 20 H FS, for door weights up to 20 kg

อุปกรณ์บานเลื่อน Frontino 20 H FS สำหรับประตูที่มีน้ำหนักไม่เกิน 20 กก.



Wall unit ตู้แขวนลอย



Base unit / sideboard

ตู้ตั้งพื้น

- Door can be fully opened to allow access to the completecabinet contents
- No door offset
- Easy and quick planning and installation
- One fitting system for top and bottom running application
- Excellent running properties
- ประตูสามารถเปิดได้สุดเพื่อช่วยให้เข้าถึงด้านในตู้ได้อย่างเต็มที่
- การติ้ดตั้งไม่มีระยะทับช้อนของบานตู้
- ง่ายและรวดเร็วในการวางแผนสูำหรับติดตั้ง
- อุปกรณ์หนึ่งชุดพร้อมติดตั้งได้ทั้งตู้แขวนลอยและตู้ตั้งพื้น
- การเลื่อนประตูมีความลื่นไหลมาก



- Door height: Max. 1,000 mm
- Door width: Max. 1,200 mm
- Door thickness: 19-25 mm
- Side/middle wall thickness: 16-25 mm
- Bottom/top panel thickness: 19-25 mm
- Material: Aluminium, rollers plastic
- Running gear: Bottom or top running, 3-point guidance
- Running gear guided by: Ball bearings
- Door stopper: Stopper system with soft closing mechanism integrated in running eugipment
- Installation: Running gear and tracks for screw fixing, highboard/sideboard: Running gear installed bottom running, wall unit version: Running gear installed top running
- Installation depth: 270 mm
- Handle height depends on door thickness: 35-41 mm
- Distance from handle to door edge: Handle height
- ความสูงประตู: สูงสุด 1,000 มม.
- ความกว้างประตู: สูงสุด 1,200 มม.
- ความหนาประตู: 19-25 มม.
- ความหนาของแผงข้างและแผงกลาง: 16-25 มม.
- ความหนาของแผงล่างและแผงบน: 19-25 มม.
- วัสดุ: อะลูมิเนียม, ลูกล้อหุ้มพลาสติก
- ชุดลู่กล้อ: มีอุปกรณ์กันแกว่งที่รางล่างหรือรางบนทั้งหมด 3 จุด
- การสไลด์: แบบระบบลูกปืน
- การหยุดบาน: อุปกรณ์หยุดบานเป็นระบบปิดแบบนุ่มนวลในราง
- การติดตั้ง: ติดตั้งชุดลูกล้อและรางด้วยสกรู แผงบนตู้/แผงข้างตู: ชุดลูกล้อติดตั้งเข้ากับรางล่าง ตู้ลอย: ชุดลูกล้อติดตั้งเข้ากับรางบน
- ความลึกการติดตั้ง: 270 มม.
- ความสูงมือจับขึ้นอยู่กับความหนาประตู: 35-41 มม.
- ระยะจ¹กมือจับถึงขอบประตู: ความยาวมือจับ

Set บุด	Suplied with ประกอบด้วย	For outer abinet width mm สำหรับความกว้างตู้ ด้านนอก มม	Cat. No. รหัสสินค้า
For 2 doors	Running gears, guides, stopper,	1,200–1,399	406.02.060
สำหรับประตู 2 บาน	soft close mechanism, running and guide track ชุดลูกล้อ ไกค์, ตัวหยุดบาน, อุปกรณ์	1,400–1,599	406.02.061
		1,600–1,799	406.02.063
	ปิดแบบนุ่มนวล, รางและไกค์	1,800–1,999	406.02.064
		2,000–2,199	406.02.065
		2,200–2,400	406.02.066

 $\triangle$ 

Packing: 1 set ขนาดบรรจุ: 1 ขุด



http://eku.ch/en/

EKU FRONTINO PLANNING TOOL เครื่องมือช่วยออกแบบอุปกรณ์บานเลื่อน EKU FRONTINO



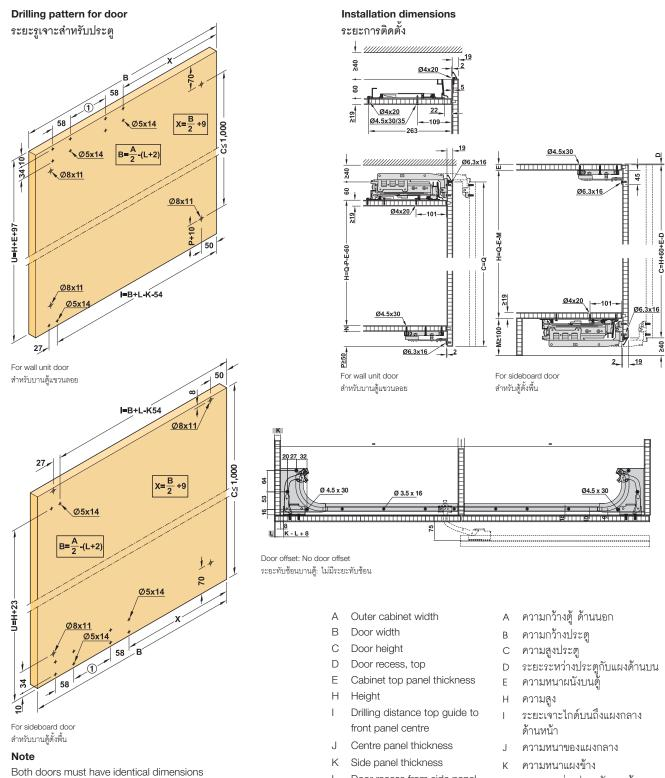
EKU DESIGN WORLD แนวคิดในการออกแบบ

9.16

9

We reserve the right to alter specifications without notice (HTH Design Kitchen Fittings Catalogue 2022). บริษัทฯ ขอสงวนการเปลี่ยนแปลงรายละเอียดโดยมิได้มีการแจ้งล่วงหน้า (HīH อุปกรณ์ภายในห้องครัว 2565).





#### หมายเหตุ

ทั้งสองประ่ตูต้องมีขนาดเดียวกันเท่านั้น

Cabinet width mm สำหรับความกว้าง ตู้ด้านใน มม	1) in mm 1) มม.
1,200–1,399	97
1,400–1,599	147
1,600–1,799	197
1,800–1,999	247
2,000–2,199	297
2,200–2,400	347

- Door recess from side panel L
- Plinth height Μ
- Base panel thickness Ν
- Ρ Panel height
- Q Total height
- Х Drill hole

- ระยะระหว่างประตูกับแผงข้าง L
- ความสูงฐานตู้ Μ
- ความหนาของแผงล่าง Ν
- Ρ ความสูงผนัง
- ความสูงทั้งหมด Q
- ระยะเจาะ Х



## Frontino 20 H OS FS, for door weights up to 20 kg

อุปกรณ์บานเลื่อน Frontino 20 H OS FS สำหรับประตูที่มีน้ำหนักไม่เกิน 20 กก.



Wall unit ต้แขวนลอย



- Invisible bottom guide track, ideal for use in kitchen cabinets
- Easy and quick planning and installation
- No cabinet preparation required
- Excellent running properties
- มีระบบซ่อนรางล่าง สำหรับใช้กับตู้ครัว
- ง่ายและรวดเร็วในการวางแผนสำหรับติดตั้ง
- ไม่ต้องเตรียมหน้างานสำหรับติดตั้ง
- การเลื่อนประตูมีความลื่นไหลมาก

#### Note

Not suitable for use with drawers because door offset 52 mm from middle wall.

#### หมายเหตุ

ไม่เหมาะสำหรับใช้กับตู้ที่มีลิ้นชักเนื่องจากระบบซ่อนรางล่างห่างจากแผง กลาง 52 มม.



- Door height: Max. 1,000 mm
- Door width: Max. 1,200 mm
- Door thickness: 19-25 mm
- Side/middle wall thickness: 16-25 mm
- Bottom/top panel thickness: 19-25 mm
- Material: Aluminium, rollers plastic
- Running gear: Bottom or top running, 3-point guidance
- Running gear guided by: Ball bearings
- Door stopper: Stopper system with soft closing mechanism integrated in running eugipment
- Installation: Running gear and tracks for screw fixing, highboard/sideboard: Running gear installed bottom running, wall unit version: Running gear installed top running
- Installation depth: 270 mm
- Handle height depends on door thickness: 35-41 mm
- Distance from handle to door edge: Handle height
- ความสูงประตู: สูงสุด 1,000 มม.
- ความกว้างประตู: สูงสุด 1,200 มม.
- ความหนาประตู: 19-25 มม.
- ความหนาของแผงข้างและแผงกลาง: 16-25 มม.
- ความหนาของแผงล่างและแผงบน: 19-25 มม.
- วัสดุ: อะลูมิเนียม, ลูกล้อหุ้มพลาสติก
- ชุดลูกล้อ: มีอุปกรณ์กันแกว่งที่รางล่างหรือรางบนทั้งหมด 3 จุด
- การสไลด์: แบบระบบลูกปืน
- การหยุดบาน: อุปกรณ์หยุดบานเป็นระบบปิดแบบนุ่มนวลในราง
- การติดตั้ง: ติดตั้งขุดลูกล้อและรางด้วยสกรู แผงบนตู้/แผงข้างตู้: ขุดลูกล้อติดตั้งเข้ากับรางล่าง ตู้ลอย: ขุดลูกล้อติดตั้งเข้ากับรางบน
- ความลึกการติดตั้ง: 270 มม.
- ความสูงมือจับขึ้นอยู่กับความหนาประตู: 35-41 มม.
- ระยะจ^{*}ากมือจับถึงขอบประตู: ความยาวมือจับ

Set ขุด	Suplied with ประกอบด้วย	For outer abinet width mm สำหรับความกว้างตู้ ด้านนอก มม.	Cat. No. รหัสสินค้า
For 2 doors	Running gears, guides, stopper,	1,200–1,399	406.02.070
สำหรับประตู 2 บาน soft close mechanism, running and guide track ชุดลูกล้อ, ไกด์, ตัวหยุดบาน, อุปกรณ์ ปิดแบบนุ่มนวล, รางและไกด์	1,400–1,599	406.02.071	
	0	1,600–1,799	406.02.072
		1,800–1,999	406.02.073
		2,000–2,199	406.02.074
		2,200–2,400	406.02.075

Packing: 1 set ขนาดบรรจุ: 1 ชุด



http://eku.ch/en/

EKU FRONTINO PLANNING TOOL เครื่องมือช่วยออกแบบอุปกรณ์บานเลื่อน EKU FRONTINO



EKU DESIGN WORLD แนวคิดในการออกแบบ

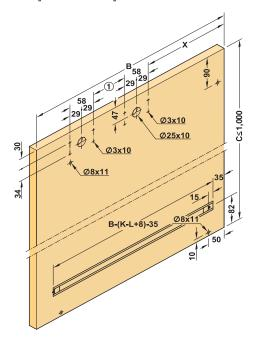
9.18 We

We reserve the right to alter specifications without notice (HTH Design Kitchen Fittings Catalogue 2022). บริษัทฯ ขอสงวนการเปลี่ยนแปลงรายละเอียดโดยมิได้มีการแจ้งล่วงหน้า (HTH อุปกรณ์ภายในห้องครัว 2565).



### Drilling pattern for door

ระยะรูเจาะสำหรับประตู



For wall unit door สำหรับบานตู้แขวนลอย

### Note

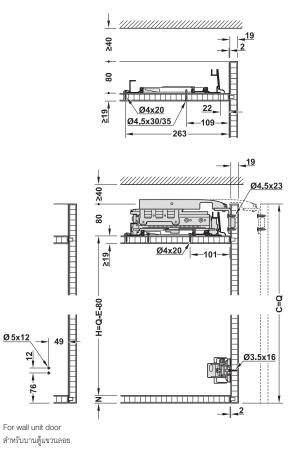
Both doors must have identical dimensions

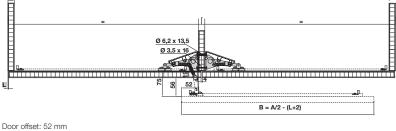
# ทู่มายเหตุ

ทั้งสองประตูด้องมีขนาดเดียวกันเท่านั้น

# Installation dimensions

ระยะการติดตั้ง





ระยะทับซ้อนบานตู้: 52 มม.

- A Outer cabinet width
- B Door width
- C Door height
- E Cabinet top panel thickness
- H Height
- J Centre panel thickness
- K Side panel thickness
- L Door recess from side panel
- N Base panel thickness
- P Panel height
- Q Total height
- X Drill hole

- A ความกว้างตู้ ด้านนอก
- B ความกว้างประตู
- C ความสูงประตู
- E ความห[้]นาผนั้งบนตู้
- H ความสูง
- J ความหนาของแผงกลาง
- K ความหนาแผงข้าง
- L ระยะระหว่างประตูกับแผงข้าง
- N ความหนาของแผงล่าง
- P ความสูงผนัง
- Q ความสูงทั้งหมด
- X ระยะเจาะ

9



# Finetta Flatfront S/OS 20 FB

อุปกรณ์บานเลื่อน รุ่น Finetta Flatfront S/OS 20 FB



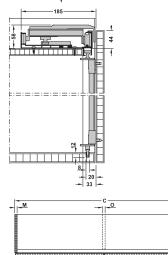
### Wall unit ต้แขวนลอย



- Flatfront version
- With integrated soft closing mechanism
- รูปแบบปิดบานแล้วอยู่ในระนาบเดียวกัน
- พร้อมระบบปิดแบบนุ่มนวล

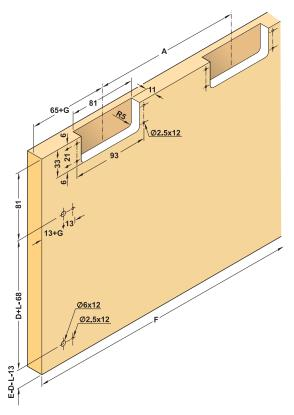
## Installation dimension

ระยะติดตั้งอุปกรณ์





- Door height: Max. 1,200 mm
- Door width: 600 1,500 mm
- Door thickness: 18 30 mm (including handle: 45 mm)
- Adjustment facility: Vertical ±4.5 mm, horizontal ±3 mm, via hexagon bolt
- Depth: Fitting without door 185 mm
- Version: For 2 doors, with soft closing mechanism
- Material thickness: Min. 18 mm
- Symmetrical door arrangement
- Distance from handle to door edge: Min. 10 mm
- ความสูงประตู: สูงสุด 1,200 มม.
- ความกว้างประตู: 600-1,500 มม.
- ความหนาประตู: 18-30 มม. (รวมมือจับ: 45 มม.)
- การปรับ: ปรับแนวตั้ง ±4.5 มม., ปรับแนวนอน ±3 มม., โดยปรับน็อตหกเหลี่ยม
- ความลึก: อุปกรณ์ไม่รวมหน้าบาน 185 มม.
- ประเภท: ส่ำหรับ 2 บาน พร้อมระบบปิดแบบนุ่มนวล
- ความหนาวัสดุ: อย่างน้อย 18 มม.
- รูปแบบหน้าบา่นเท่ากัน
- ร^{*}ะยะห่างระหว่างมือจับถึงขอบประตู: อย่างน้อย 10 มม.



Set ชุดอุปกรณ์	Cabinet width mm สำหรับความกว้างตู้ มม.	Door width mm ความกว้างหน้าบาน มม.	Dim. A mm ขนาด A มม.	Cat. No. รหัสสินค้า
Complete fitting set for 2 doors	1,200	596	205.5	406.11.221
อุปกรณ์ครบชุดสำหรับ 2 บาน	1,800	896	355.5	406.11.224
	2,400	1,196	505.5	406.11.227

 $\Delta$ 

Packing: 1 set ขนาดบรรจุ: 1 ชุด

M

G_



# Finetta Flatfront S/US 20 FB

อุปกรณ์บานเลื่อน รุ่น Finetta Flatfront S/US 20 FB



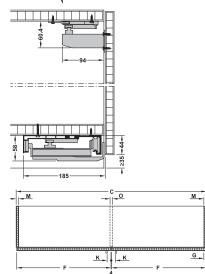
Base unit / sideboard ดู้ตั้งพื้น



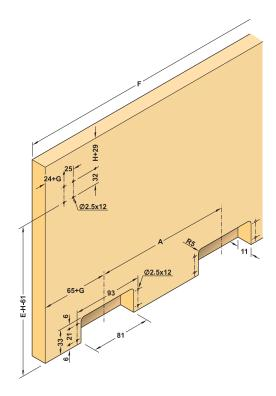
• Flatfront version

- With integrated soft closing mechanism
- รูปแบบปิดบานแล้วอยู่ในระนาบเดียวกัน
- พร้อมระบบปิดแบบนุ่มนวล

### Installation dimension ระยะติดตั้งอุปกรณ์



- Door height: Max. 1,200 mm
- Door width: 600 1,500 mm
- Door thickness: 18 30 mm (including handle: 45 mm)
- Adjustment facility: Vertical ±4.5 mm, horizontal ±3 mm, via hexagon bolt
- Depth: Fitting without door 185 mm
- · Version: For 2 doors, with soft closing mechanism
- Material thickness: Min. 18 mm
- Symmetrical door arrangement
- Distance from handle to door edge: Min. 10 mm
- ความสูงประตู: สูงสุด 1,200 มม.
- ความกว้างประตู: 600-1,500 มม.
- ความหนาประตู: 18-30 มม. (รวมมือจับ: 45 มม.)
- การปรับ: ปรับแนวตั้ง ±4.5 มม., ปรับแนวนอน ±3 มม., โดยปรับน็อตหกเหลี่ยม
- ความลึก: อุปกรณ์ไม่รวมหน้าบาน 185 มม.
- ประเภท: ส่ำหรับ 2 บาน พร้อมระบบปิดแบบนุ่มนวล
- ความหนาวัสดุ: อย่างน้อย 18 มม.
- รูปแบบหน้าบานเท่ากัน
- ร^{*}ะยะห่างระหว่างมือจับถึงขอบประตู: อย่างน้อย 10 มม.



Set ขุดอุปกรณ์	Cabinet width mm สำหรับความกว้างตู้ มม.	Door width mm ความกว้างหน้าบาน มม.	Dim. A mm ขนาด A มม.	Cat. No. รหัสสินค้า
Complete fitting set for 2 doors	1,200	596	194.5	406.11.201
อุปกรณ์ครบชุดสำหรับ 2 บาน	1,400	896	244.5	406.11.202
	1,600	796	294.5	406.11.203
	1,800	896	344.5	406.11.204
	2,000	996	394.5	406.11.205
	2,200	1,096	444.5	406.11.206
	2,400	1,196	494.5	406.11.207

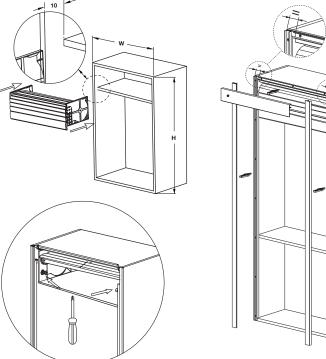
 $\square$ 

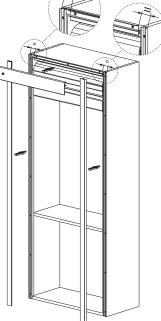


# Roller shutter module, aluminium version

อุปกรณ์บานม้วนรูปแบบอะลูมิเนียม



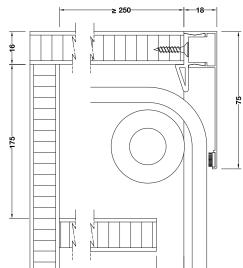


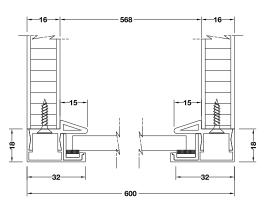


Δ

Installation dimensions

ระยะการติดตั้ง





- Pre-assembled module for easy installation
- อุปกรณ์บานม้วนพร้อมประกอบ
- Material: Aluminium
- Dimension of cabinet (W x H): 600 x 1,200 mm
- Internal cabinet dimensions (W x H): 568 x 1,168 mm
- Side panel thickness: 16 mm
- Aluminium slat profile height: 25 mm
- วัสดุ: อะลูมิเนียม
- ขนาดของตู้ (ความกว้าง x ความสูง): 600 x 1,200 มม.
  ขนาดภายในตู้: (ความกว้าง x ความสูง): 568 x 1,168 มม.
- ความหนาของ[้]แผงข้าง: 16 มม.
- ความสูงของโปรไฟล์บานม้วน: 25 มม.

Components อุปกรณ์แบบแยกขาย	Finish สี	Cat. No. รหัสสินค้า
Roller shutter module อุปกรณ์บานม้วน	Silver coloured anodized สีเงินอโนไดซ์	442.97.000
Tracks for roller shutter module รางสำหรับอุปกรณ์บานม้วน	สเงนอเนเดช	442.97.010

Packing: 1 pc. ขนาดบรรจุ: 1 ขึ้น



# Tambour AA Complete set

# ระบบบานม้วน Tambour

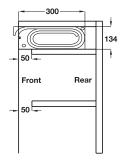


Set includes all necessary parts to create a tambour door.

- อุปกรณ์ครบชุดสำหรับบานเลื่อน
- For use with 18 mm board thickness
- For use in a 500 or 600 mm wide cabinet
- For minimum cabinet depth 300 mm
- Set includes all parts required to create tambour door with handle profile, tambour mechanism, two side guides, slatted tambour door and front profile
- Shelf needed for unit to be fitted on
- For tambour door height up to 720 or 1,210 mm
- Stainless steel with satin anodised aluminium finish
- ใช้กับไม้หนา 18 มม.
- สำหรับตู้ที่มีความกว้าง 500 หรือ 600 มม.
- สำหรับตู้ที่มีความลึกอย่างน้อย 300 มม.
- ชุดประก^อบด้วยอุปกรณ์ครบถ้วนสำหรับทำบานม้วนพร้อมมือจับโปรไฟล์ กุลไกบานม้วน, ไกด์สองด้าน, มือจับไม้และโปรไฟล์ด้านหน้า
- ชั้นต้องมีขนาดให้พอเหมาะกับชุดอุปกรณ์
- สำหรับบานม้วนที่มีความสูงไม่เกิน 720 หรือ 1,210 มม.
- สแตนเลสสีอะลูมิเนียมอโนไดซ์ด้าน

For cabinet width mm สำหรับความกว้างตู้ มม.	Tambour door height mm ความสูงบานม้วน มม.	Cat. No. รหัสสินค้า
500	720	443.10.921
600		443.10.931
500	1,210	443.10.922
600		443.10.932

Packing: 1 pc. ขนาดบรรจุ: 1 ขึ้น



Note

Please note board and shelves are not included.

# **หมายเหตุ** แผ่นไม้และชั้นวางไม่รวมอยู่ในชุด



# ALUSION Aluminium framed door program

# อุปกรณ์หน้าบานเฟรมอะลูมิเนียมรุ่น ALUSION

ALUSION, Häfele's latest Aluminium framed door program offers innovative solutions for a wide variety of applications. As always, our extensive selection of profiles and inserts help you to create a smooth and clean line for todays modern kitchen.

ALUSION อีกหนึ่งความภูมิใจล่าสุดที่เฮเฟเล่นำเสนอ กรอบบานอะลูมิเนียมสำเร็จรูป เหมาะสำหรับการใช้งานที่หลากหลาย และเช่นเคยความไม่จำกัดของการ เลือกรูปแบบ โปรไฟล์ และอุปกรณ์เสริมต่างๆช่วยให้คุณออกแบบขอบบานที่ราบลื้นและเรียบง่ายสำหรับห้องครัวที่ทันสมัย

# Follow the simple step by step process to create your individual door, exact to your specifications:

- 1. Select application (hinged, sliding, lift-up flop door)
- 2. Select profile type
- 3. Select your door size and configuration
- 4. Select type of glass insert material
- 5. Select hinges and specific hinge positions
- 6. Select handle and specific handle positions
- 7. Select the quantity of doors required for your project

# สามารถทำตามขั้นตอนง่าย ๆ เพื่อออกแบบประตูได้ตามต้องการ:

- 1. เลือกลักษณะการใช้งานโดย (บานพับ, บานเลื่อน, บานยก)
- 2. เลือกรูปแบบของโปรไฟล์
- เลือกขนาดของประตูและอุปกรณ์ที่ใช้ร่วม
   เลือกขนิดของกระจก
- 5. เลือกบานพับและกำหนดตำแหน่งของบานพับ
- 6. เลือกมือจับและกำหนดตำแหน่งของมือจับ
- 7. เลือกจำนวนบานประตูที่เหมาะกับโครงการของคุณ

### Order reference

Doors will be supplied assembled & ready for installation.

All doors are quoted and supplied with all associated hardware in accordance with selected door type.

# ขอแนะนำในการสั่งซื้อ

หน้าบานสำเร็จประกอบไปด้วยอุปกรณ์ครบขุดพร้อมติดตั้ง ตามชุดที่กำหนดของประเภทหน้าบานที่เลือก

# 9

We reserve the right to alter specifications without notice (HTH Design Kitchen Fittings Catalogue 2022). บริษัทฯ ขอสงวนการเปลี่ยนแปลงรายละเอียดโดยมิได้มีการแจ้งล่วงหน้า (HTH อุปกรณ์ภายในห้องครัว 2565).

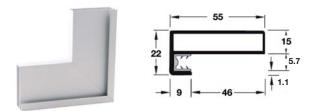


# Suitable profiles for hinged door

รูปแบบโปรไฟล์สำหรับบานเปิด

# Profile type 1

โปรไฟล์แบบที่ 1

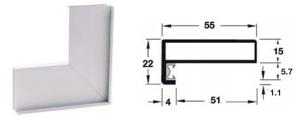


Length mm ความยาว มม.	Cat.No รหัสสินค้า
4,000	563.86.904
5,000	563.86.906
Packing: 1 pc.	

racking. 1 pc. ขนาดบรรจุ: 1 ขึ้น

# Profile type 2

โปรไฟล์แบบที่ 2



Cat.No
รหัสสินค้า
563.85.914
563.85.916

Packing: 1 pc. ขนาดบรรจุ: 1 ขึ้น

9.25



# Caesarstone Feature/คุณสมบัติเหนือชั้นของหินควอทซ์

# Strength

Quartz is rated 7 of diamond is 10 Moh scale

**ทนทาน แข็งแกร่ง** ความแข็งแรงในระดับ 7 จากตารางความแข็ง Moh scale จะเป็นรองเพียงแค่หินอัญมณี

# Heat Resistant

Resist hot pot boiling water up to 10 min

**ทนความร้อน** พื้นผิวทนความร้อนจากน้ำร้อนเดือดได้ถึง 10 นาที

# Chip & Impact Resistant

Pass test by drop 1 kg object from 30 cm high

ทนทานต่อการแตกหักและบิ่น ผ่านการทดสอบโดยปล่อยวัตถุหนัก 1 กก. ที่ความสูง 30 ชม.

# Scratch Resistant

Due to hardness are more than solid surface and laminate

ทนต่อรอยขีดข่วน มีผิวหน้าที่แข็งแกร่งมากกว่าหินเทียมและลามิเนต

# Non Porous

Porosity level of 0.02% that means no water can penetrate and anti-bacteria

# ไม่มีรูพรุน ไม่ซึมน้ำ

ด้วยระดับรูพรุนที่ 0.02% ทำให้น้ำแทบจะไม่สามารถซึมผ่านได้ จึงไม่เป็นแหล่งสะสมของเชื้อโรคและแบคทีเรีย

• Flexible

Four times more flexible than Granite. Can be bent into different shape

# ยืดหยุ่นได้มากกว่า

้ถึงแข็งแก่ร่งแต่มีความยืดหยุ่นมากกว่าแกรนิต 4 เท่า จึงตอบโจทย์งานที่ต้องการความหลากหลาย อาทิ ดัดโค้งในรูปแบบบางอย่างได้

# Low Maintenance

With durability and ease of use that help to retain the beauty for a long time

# ดูแลรักษาง่าย

้ด้้วยความทนทานต่อคราบและรอยขีดข่วนต่างๆ ทำให้ช่วยรักษาความสวยงามได้ยาวนาน

# Stain Resistant

Resistant to stains like coffee or watermark that can be easily clean off

# ไม่เกิดคราบฝั่งแน่น

ทนทานต่อรอยคราบ เช่น กาแฟ หยดน้ำ จึงสามารถเช็ดออกได้โดยง่าย









9.26

9

# © caesarstone[®]

HAFELE

We reserve the right to alter specifications without notice (HTH Design Kitchen Fittings Catalogue 2022). บริษัทฯ ขอสงวนการเปลี่ยนแปลงรายละเอียดโดยมิได้มีการแจ้งล่วงหน้า (HTH อุปกรณ์ภายในห้องครัว 2565).

9.27



# Caesarstone® Certification

All Caesarstone[®] slabs meet the very highest world stardards including ISO 9001 quality management, ISO14001 standard for environmental management. All Caesarstone[®] employees are protected through OHSAS 18001 compliance. Every single surface meets American Greenguard stringent standards, ensuring safe indoor air quality.

# การรับรองของแผ่นหิน Caesarstone®

แฝ่นหินทุกแฝ่นของ Caesarstone® ฝ่านมาตรฐานระดับโลกที่สูงที่สุด รวมถึงมาตรฐานด้านการจัดการ ISO 9001 มาตรฐานการจัดการสิ่งแวดล้อม ISO 14001 พนักงานของ Caesarstone® ทุกคนได้รับการคุ้มครองตามมาตรฐาน OHSAS 18001 แฝ่นหินทุกแฝ่นฝ่านมาตรฐาน American Greenguard ซึ่งเป็นมาตรฐาน ที่เข้มงวดเพื่อให้มั่นใจในความปลอดภัยของอากาศเมื่อต้องใช้ในอาคารและครัวเรือน

# **Compliance with NSF 51**

Caesarstone[®] products are compliant with the International Health and Safety Foundation sanitary standard **every single slab**, ensuring that our working surfaces are safe for use in all food environments.

## การรับรองจาก NSF 51

้หินจาก Caesarstone® ได้รับการรับรองมาตรฐานจาก International Health and Safety Foundation เพื่อให้มั่นใจได้ว่า **หินทุกแผ่น** มีคุณสมบัติที่เหมาะสม และปลอดภัยในการใช้งานภายในห้องครัว และพื้นที่เตรียมอาหาร

		ED 150 140012004 Food safe		ENGUARD Ar Curty Cartle
Caesarstone® Comparison Chart ตารางเปรียบเทียบคุณสมบัติทิน	Caesarston	e [.] <b>Natural stone</b> หินธรรมชาติ	<b>Laminate</b> ผิวลามิเนต	Solid surface หินเทียม
Scratch resistant ความทนทานต่อรอยขีดข่วน				
Stain resistant				
ความทนทานต่อคราบสกปรก				
Chip and crack resistant ความทนทานต่อการแตกหัก				
Heat and burn resistant ความทนทานต่อความร้อน				
Resistant to household chemicals, acids ar ความทนทานต่อสารเคมีในครัวเรือน กรดและตั				
Low maintenance การดูแลรักษา				
Nonabsorbent and nonporous ไม่ซึ่มน้ำและไม่มีรูพรุน				
Mold and mildew resistant ความทนต่อเชื้อราและรอยด่าง				
Flexural strength ความยึดหยุ่น				
Color consistency ความสม่ำเสมอของสี	-			
Immunity to freeze and thaw น้ำแข็งและการทำละลาย				
ExcellentGoodดีมากดี	Poor ແຢ			
Caesarstone® Comparison Chart ตารางเปรียบเทียบคุณสมบัติหิน	© caesarstone	<b>Marble</b> หินอ่อน	<b>Granite</b> หินแกรนิต	<b>DIN Standard</b> มาตรฐาน DIN
Flexural strength (kg/cm²) ความทนแรงโค้งงอ (กก./ชม.²)	515	60	134	52112
Impact test (cm) ความทนแรงกระแทก (ซม.)	135	29	61	2234
Water absorption by weight (%) อัตราการดูดซึมต่อน้ำหนัก (%)	0.02	0.55	0.33	52103
Compressive strength (kg/cm²) ความทนแรงอัด (กก./ชม.²)	2200	2161	1921	52105

9.28

We reserve the right to alter specifications without notice (HTH Design Kitchen Fittings Catalogue 2022).

บริษัทฯ ขอสงวนการเปลี่ยนแปลงรายละเอียดโดยมิได้มีการแจ้งล่วงหน้า (HTH อุปกรณ์ภายในห้องครัว 2565).



# The Classic[™] Color Collection

This classic, multi-color collection is constantly developing in response to the needs of architects and designers, as well as the latest world trends. Our Classico[™] collection ranges from salt-and-pepper motifs to vivid color blends, ideal for a variety of residential and commercial applications. Caesarstone[®] Classico[™] colors are available in two different finishes: Polished; Honed (matte or non-glossy)

# คอลเล็กขันสีคลาสสิก

้ คอลเล็กขันนี้มีการพัฒนาสีสันอยู่ตลอดเวลาเพื่อตอบสนองความต้องการของสถาปนิกและนักออกแบบ เพื่อให้ทันต่อเทรนด์ล่าสุดของโลก คอลเล็กขัน Classico™ ของเราได้รับแรงบันดาลใจความละเอียดอ่อนของเม็ดหินธรรมชาติเพื่อให้สีสันสดใส เหมาะสำหรับการใช้งานที่หลากหลายทั้งเป็นที่อยู่อาศัยและ อาคารพาณิขย์ สีของ Caesarstone®รุ่น Classico™ มีให้เลือกสามพื้นผิว ได้แก่ ผิวเงา (Polished) ผิวด้าน (Matted) และผิวหยาบ (Rough)

> erve the right to alter specifications without notice (HTH Design Kitchen Fittings Catalogue 2022). บริษัทฯ ขอลงวนการเปลี่ยนแปลงรายละเอียดุโดยมิได้มีการแจ้งส่วงหน้า (HTH อุปกรณ์ภายในห้องครัว 2565).

9

9.29



# Supernatural Designs

Inspired by some of the world's most beautiful natural marble, all with a unique blend of earthy tones and delicate infused veins. With all the stain, scratch and water resistant qualities of quartz, the supernatural designs are ideal for benchtops, splashbacks, wall linings and furniture.

# การออกแบบด้วย Supernatural

สร้างสรรค์ด้วยหินธรรมชาติที่สวยที่สุดในโลก ดีไซน์แบบ Supernatural ของ Caesarstone® ทุกแบบมีการผสมผสานที่เป็นเอกลักษณ์ของโทนสีธรรมชาติและ ลายเส้นที่ลงลึกทุกความรู้สึก มีคุณสมบัติครบถ้วนในการทนต่อคราบเปื้อน รอยขีดข่วนและไม่ซึมน้ำ สามารถใช้ออกแบบเป็นท็อปครัว ผนังครัว ผนังห้องน้ำและ เฟอร์นิเจอร์ได้

# Light



Frosty Carrina 5141 (P) 562.60.184 (13 mm) 562.60.189 (20 mm)



Alpine Mist 5110 (P) (*) 562.60.358 (13 mm) 562.60.355 (20 mm)

## Dark



Piatra Grey 5003 (P) 562.60.192 (13 mm) 562.60.195 (20 mm)



Colour Sample. Please ask our sales team for more detailed information.

White Attica 5143 (P)

562.59.074 (13 mm)

562.59.075 (20 mm)

Moorland Fog 6046 (P)

562.59.013 (13 mm) 562,59,019 (20 mm)

Rugged Concrete 4033 (R) 562,59,003 (13 mm) 562.59.506 (20 mm)



Vanilla Noir 5100 (P) 562.60.342 (13 mm) 562.60.345 (20 mm)

ข้อแนะนำในการสั่งซื้อ สีตัวอย่าง กรุณาสอบถามข้อมูลเพิ่มเติมจากฝ่ายขาย

Cosmopolitan White 5130 (P) (*) . 562.60.477 (13 mm) 562.60.474 (20 mm)

Cloudburst Concrete 4011 (R) 562.59.083 (13 mm) 562.59.086 (20 mm)



9



# Neutral



**Turbine Grey 6313 (P)** 562.59.053 (13 mm) 562.59.057 (20 mm)



Symphony Grey 5133 (P) 562.60.454 (13 mm) 562.60.359 (20 mm)

# **Ultra Supernatural**



Statuario Nuvo 5111 (P) 562.60.424 (13 mm) 562.60.425 (20 mm)



Dreamy Marfil 5220 (P) 562.60.107 (13 mm) 562.60.609 (20 mm)

**Statuario Maximus 5031 (P)** 562.60.495 (13 mm) 562.60.498 (20 mm)



Bianco Drift 6131 (P) 562.60.375 (13 mm) 562.60.378 (20 mm)

Calacatta Nuvo 5131 (P) 562.60.485 (13 mm) 562.60.484 (20 mm)

ข้อแนะนำในการสั่งซื้อ สีตัวอย่าง กรุณาสอบถามข้อมูลเพิ่มเติมจากฝ่ายขาย

* (P) Polished ผิวเงา (R) Rough ผิวหยาบ 9

Order reference

Colour Sample. Please ask our sales team for more detailed information.

We reserve the right to alter specifications without notice (HTH Design Kitchen Fittings Catalogue 2022). บริษัทฯ ขอสงวนการเปลี่ยนแปลงรายละเอียดโดยมิได้มีการแจ้งล่วงหน้า (HTH อุปกรณ์ภายในห้องครัว 2565).

9.31

Tuscan Dawn 5104 (P) 562.59.134 (13 mm) 562.59.135 (20 mm)





Pure White 1141 (P) 562.60.075 (13 mm) 562.60.079 (20 mm)



**Organic White 4600 (P)** 562.60.173 (13 mm) 562.60.175 (20 mm)



Intense white 6011 (P) 562.59.277 (13 mm) 562.59.276 (20 mm)



 Buttermilk 4220 (P)

 562.60.094 (13 mm)

 562.60.099 (20 mm)



**Snow 2141 (P)** 562.60.064 (13 mm) 562.60.069 (20 mm)



Nordic Loft 6041 (P) 562.59.534 (13 mm) 562.59.535 (20 mm)



Frozen Terra 4601 (M) 562.59.262 (13 mm) 562.59.266 (20 mm)



Ocean Foam 6141 (P)(*) 562.60.388 (20 mm)



Clamshell 4130 (P) 562.60.304 (13 mm) 562.60.301 (20 mm)

Fresh Concrete 4001 (M) 562.60.408 (13 mm) 562.60.405 (20 mm)



Raw Concrete 4004 (M) (*) 562.60.414 (13 mm) 562.60.415 (20 mm)



Sleek Concrete 4003 (M) (*) 562.60.445 (20 mm)

### Order reference

Colour Sample. Please ask our sales team for more detailed information.







Atlantic Salt 6270 (P)(*) 562.60.397 (20 mm)



Shitake 4230 (P) 562.60.155 (13 mm) 562.60.464 (20 mm)



**Oyster 4030 (P)** 562.60.024 (13 mm) 562.60.029 (20 mm)



**Ginger 4330 (P)** 562.60.164 (13 mm) 562.60.169 (20 mm)



Mink 4350 (P) 562.60.132 (13 mm) 562.60.135 (20 mm)



Raven 4120 (P) 562.60.007 (13 mm) 562.60.444 (20 mm)



Jet Black 3100 (P) 562.60.034 (13 mm) 562.60.039 (20 mm)

- (P) Polished ผิวเงา
- (M) Matted ผิวด้าน
- (*) Available on request min. 6 slabs ขั้นต่ำ 6 แผ่นในการสั่งสินค้า

# Order reference

Colour Sample. Please ask our sales team for more detailed information.

**ข้อแนะนำในการสั่งซื้อ** สีตัวอย่าง กรุณาสอบถามข้อมูลเพิ่มเติมจากฝ่ายขาย

### **Cream cleanser**

ครีมเช็คทำความสะอาด



- Removal of extra stubborn stains on surfaces, sinks, taps, bath tubs and basins, shower recesses, tile and kitchen surfaces
- Keeps the surface looking like new, lustrous glass and ultra-smooth
- กำจัดคราบสกปรก ที่ฝังแน่นบนพื้นผิวของหิน อ่างล้างจาน ก็อกน้ำ ห้องอาบน้ำ อ่าง ฝักบัวอาบน้ำ และกระเบื้องพื้นผิวห้องครัว
- รักษาพื้นผิวหน้าวัตถุให้ดูใหม่ และเงางามอยู่เสมอ

Size ml	Cat. No.
ขนาด มล.	รหัสสินค้า
50	007.32.160
250	007.32.161
Packing: 1 pc. ขนาดบรรร: 1 ขึ้น	

# **The New Dark Collection**

Inspired by the authentic characteristics of dark marble and the tactile beauty of natural industrial materials, the collection incl. innovative new dark tones to create a world of comfort

and warmth for your home.

ได้รับแรงบันดาลใจจากลักษณะของหินอ่อนสีเข้ม และความสวยงามที่สัมผัสได้จากธรรมชาติ ซึ่งคอลเลคชั่นนี้จะมีโทนสีเข้มที่สร้างสรรค์ ความอบอุ่นให้บ้านของคุณ

# 5101 Empira Black™

Empira Black has a dark base composed of rich, deep black beautified by light natural veins. Inspired by the authentic characteristics of natural forms, Empira Black with its Polished finish endows the space with the sophistication of real marble, while Natural finish heightens its elegant feel without overwhelming its innate essence.

> Empira Black สีใหม่ในคอลเลคชั่นนี้ พื้นผิวสีดำเข้ม ในขณะเดียวกันยังมีลายเส้นอ่อน ๆคล้ายกับแสงธรรมชาติ ที่สวยงามกระจายทั่วทั้งแผ่น ลักษณะความเงาของพื้นผิว ของ Empira Black นี้มีความประณีตเหมือนกับ หินอ่อนธรรมชาติซึ่งจะช่วยเพิ่มความรู้สึกหรูหรา

# 5810 Black Tempal™

A captivating interpretation of industrial travertine. Soft mineral deposits create a marbled veil across the slab, in contrast to its black charcoal base. With the new Natural finish, this complex composition is layered and complex composition are layered, capturing these warm granular highlights just as in real stone.

Black Tempal พื้นผิวสีดำถ่านผสมหินสีอ่อน ด้วยกระบวนการขัดผิวอย่างเป็นธรรมชาติ ทำให้องค์ประกอบของหินมีลักษณะเป็นชั้นๆ และด้วยองค์ประกอบเล็ก ๆที่ชับช้อนเหล่านี้ ทำให้ Black Tempal ดูคล้ายกับหินจริง

# 4735 Oxidian™

Tarnished with an oxidised russet effect that is distributed unevenly, just like real rust. Oxidian has a dark grey base with true depth, thanks to the new Natural Finish, which presents a slightly textured grain that one can truly feel.

> Oxidian ความเป็นเอกลักษณ์ของสีสนิมที่กระจาย ไปทั่วพื้นผิวของหิน สีเทาเข้มที่มีมิติทำให้จุดเล็ก ๆ ที่กระจัดกระจายบนหินนั้น ทำให้เกิดความรู้สึก ที่ได้ใช้เสมือนหินจริง


9.34

9

HAFE



NEW 5114 Calacatta Maximus™ Polished Finish



This elegant and reflective surface evokes luxury and modernity. Smooth to the touch, the polished finish is durable and long lasting. With minimal care and maintenance, our polished finish surfaces add value to any design with their timeless and contemporary feel.

ผิวที่งดงามและสะท้อนแสงทำให้เกิดความหรูหราและทันสมัย เรียบเนียน เมื่อสัมผัส ผิวขัดเงามีความทนทานและคงทน ต้องการการดูและบำรุง รักษาเพียงเล็กน้อย ผิวที่ขัดเงาของเราช่วยเพิ่มมูลค่าให้กับการออก แบบด้วยความรู้สึกร่วมสมัยตลอดเวลา



This seek matte concrete finish is a lightly textured finish inspired by the tactile nature of smooth concrete. It offers low light reflection that brings balance and a classic industrial presence to your design.

ผิวคอนกรีตเคลือบด้านเป็นพื้นผิวซึ่งได้รับแรงบันดาลใจจากผิวคอน กรีตเรียบธรรมชาติ ให้การสะท้อนแสงน้อย นำความสมดุลและความ คลาสสิกสู่การออกแบบของคุณ



This slightly textural finish adds warmth to the grain for a unique sensory feel whilst its satin sheen gently reflects light. Suited to contemporary and classic interior designs, our natural finish combines the appeal of authentic texture with style and practicality.

พื้นผิวสัมผัสเม็ดเล็กๆนี้จะช่วยเพิ่มความอบอุ่นให้กับความรู้สึกที่เป็นเอก ลักษณ์ ราวกับผ้าซาตินมันวาว เหมาะสำหรับการออกแบบภายใน ที่เต็มไปด้วยความร่วมสมัยและคลาสสิก การตกแต่งตามธรรมชาติของ เราผสมผสานความน่าสนใจของพื้นผิวที่เข้ากับสไตล์และการใช้งานจริง



Complex and technologically advanced finish that reflects the authentic patinas. The rough finish offers a distinctively coarse surface yet remains smooth enough for effective cleaning.

การเคลือบผิวที่ชับซ้อนและทันสมัยซึ่งสะท้อนให้เห็นถึงความสวยงามอย่าง แท้จริง ผิวหยาบมีความโดดเด่นอย่างขัดเจน แต่ผิวยังคงเรียบพอสำหรับ การทำความสะอาดอย่างมีประสิทธิภาพ

9.35



# THE COLLECTION

# ⊙ caesarstone[®]

The Outdoor Collection takes the luxury and durability of Caesarstone to outdoor entertaining with three beautiful new UV resistant quartz surface designs.

คอลเลคขั้นสำหรับภายนอกอาคารนำความหรูหราและความทนทานของ Caesarstone มาสู่ความบันเทิงกลางแจ้งด้วยการออก แบบพื้นผิวควอตซ์ที่ส่วยงามแบบใหม่สามแบบที่ทนทานต่อ UV



The classic look of white marble with white base and discrete veining

รูปลักษณ์คลาสสิกของหินอ่อน สีขาวด้วยพื้นสีขาวและลายเส้น ที่ไม่ต่อเนื่อง



NEW 0515 Plam Shade™ Honed Finish



This versatile light concrete look correlates to the organic beauty of nature.

คอนกรีตสีอ่อนสวยงามอย่าง ธรรมชาติ





NEW 0406 Clearskies[™] Concrete Finish

A darker, earthier concrete look that suits both indoor and outdoor applications.

คอนกรีตสีเข้มที่ใกล้เคียงธรรม ชาติซึ่งเหมาะกับการใช้งานทั้ง ภายในและภายนอก





# Supernatural Designs

Inspired by some of the world's most beautiful natural marble, all with a unique blend of earthy tones and delicate infused veins. With all the stain, scratch and water resistant qualities of quartz, the supernatural designs are ideal for benchtops, splashbacks, wall linings and furniture.

# การออกแบบด้วย Supernatural

้ได้รับแรงบันดาลใจจากหินอ่อนธรรมชาติที่สวยที่สุดในโลก ดีไซน์แบบ Supernatural ของ Caesarstone® ทุกแบบมีการผสมผสานที่เป็นเอกลักษณ์ของโทนสี ธรรมชาติและลายเส้นที่ลงลึกทุกความรู้สึก มีคุณสมบัติครบถ้วนในการทนต่อคราบเปื้อน รอยขีดข่วนและไม่ซึมน้ำ สามารถใข้ออกแบบเป็นท็อปครัว ผนังครัว ผนังห้องน้ำและเฟอร์นิเจอร์ได้

# **Ultra Supernatural**



Oxidian 4735 (N) 562.59.414 (13 mm) 562.59.415 (20 mm)



Black Temple 5810 (N) 562.59.394 (13 mm) 562.59.395 (20 mm)



Empira Black 5101 (P) (N) 562.59.434(13 mm) (P) 562.59.435 (13 mm) (N) 562.59.437 (20 mm) (P) 562.59.436 (20 mm) (N)



Calacatta Maximus 5114 (P) 562.59.454 (20 mm)

# Outdoor



Midday 0405 (C) 562.59.484 (20 mm)



Clearskies 0406 (C) 562,59,474 (20 mm)



Palm Shade 0515 (H) 562.59.464 (20 mm)

* (P) Polished (N) Natural

- (C) Concrete
- (H) Honed

Order reference

Colour Sample. Please ask our sales team for more detailed information.

**ข้อแนะนำในการสั่งซื้อ** สีตัวอย่าง กรุณาสอบถามข้อมูลเพิ่มเติมจากฝ่ายขาย







# What's Porcelain?

Porcelain is a Fine-grained and translucent ceramic wares. Porcelain is made by heating clay-type materials to high temperatures. Porcelain stoneware slabs are widely used directly on both inside and outside walls.

# พอร์ซเลนคืออะไร?

พอร์ซเลนคือเซรามิกที่มีเนื้อละเอียดและโปร่งแสง พอร์ซเลนทำมาจากดินเหนียวที่ผ่านกระบวนการให้ความร้อนที่สูง พอร์ซเลนมีการใช้งานกันอย่างแพร่หลาย โดยสามารถใช้งานได้ทั้งงานภายในและภายนอกอาคาร

# Porcelain VS Ceramic

The difference between ceramic tile and porcelain tile products. The process and materials to create both types of tiles are essentially the same. The difference really lies in the quality of the raw materials used and firing temperature. Compared to ceramic, porcelain clays are higher quality with less impurities. The higher-quality materials also allow for more finish options, including through-body colouring, specialty patterns.

The Porcelain tiles are fired at a higher temperature than ceramic, Porcelain tiles are fired at temperatures ranging from 2,200 to 2,500 degrees Fahrenheit (1,200 to 1,370 degrees Celsius). To the consumer, it generally suffices to say that porcelain is a dense, fine-grained, smooth tile that is more impervious to water than ordinary ceramic tile. this helps to make porcelain tiles super hardwearing.

# พอร์ซเลนเปรียบเทียบกับเซรามิก

กระบวนการและวัตถุดิบพื้นฐานที่ใช้ในการผลิตสินค้าทั้งสองประเภทนั้นเหมือนกัน ความแตกต่างระหว่างเซรามิกและพอร์ซเลนอยู่ที่คุณภาพของวัตถุดิบ และอุณหภูมิที่ใช้ในการเผา เมื่อเทียบกับเซรามิก พอร์ซเลนจะใช้วัตถุดิบที่มีคุณภาพสูงกว่า มีสิ่งเจือปนน้อยกว่า ซึ่งวัตถุดิบที่มีคุณภาพสูงกว่าทำให้สามารถ ทำผิวงานได้หลากหลายมากขึ้น รวมถึงสีและลวดลายของขิ้นงานที่สามารถทำสีและลวดลายพิเศษได้

พอร์ซเลนจะใช้อุณหภูมิในการเผาที่สูงกว่าเซรามิก โดยใช้อุณหภูมิในการเผาอยู่ที่ 2,200 ถึง 2,500 องศาฟาเรนไฮต์ (1,200 ถึง 1,370 องศาเซลเซียส) ทำ ให้พอร์ซเลนมีความหนาแน่นและความละเอียดของขิ้นงานที่มากกว่า จึงทำให้ขึ้นงานมีความเรียบลื่นและดูดซึมน้ำน้อยกว่าเซรามิก ซึ่งช่วยให้พอร์ซเลนมี ความทนทานต่อการใช้งานที่มากกว่าเซรามิก

# **Porcelain VS Ceramic Tiles**

พอร์ซเลนเปรียบเทียบกับเซรามิค

	Ceramic เซรามิค	Porcelain พอร์ซเลน
Construction ลักษณะสินค้า	Made with red, brown or white clay. Softer and less dense. ทำด้วยดินเหนียวสีแดง, สีน้ำตาลหรือสีขาว ความแข็งและความหนาแน่นน้อย	Made with white clay, sand and feldspar. Fired at a higher temperature. Harder and more dense. ทำด้วยดินเหนียวลีขาว ทรายและแร่เฟลด์สปาร์ เผาที่อุณหภูมิสูง ความแข็งและความหนาแน่นมาก
Pros จุดเด่น	Cheaper Easy to cut and shape ราคาถูก ง่ายต่อการตัด	Absorbs less water. More hard-wearing. Can be used in cold weather. ดูดซับน้ำน้อย ทนทานต่อการใช้งาน สามารถใช้งานในที่อุณหภูมิต่ำ
Best used for ลักษณะการใช้งานที่เหมาะสม	Walls and floors. Home interiors. Commercial interior walls. Low foot traffic areas Inside. ผนังและพื้น การตกแต่งภายในบ้าน ผนังภายในเชิงพาณิชย์ พื้นที่สัญจรภายในคนใช้งานน้อย	Floors. Use on walls depending on weight Commercial properties – hotels, offices, retail outlets. Areas with very high moisture levels such as wetrooms. High foot traffic areas. Outside. พื้นและผนัง โรงแรม สำนักงาน ร้านค้า พื้นที่ที่มีความขึ้นสูงมากเช่นห้องน้ำ พื้นที่สัญจรภายนอก คนใช้งานเยอะ
Interior / Exterior use การใช้งาน	Interior only. ใช้งานภายในเท่านั้น	Exterior and interior. ใช้ได้ทั้งงานภายในและภายนอก

9.40

We reserve the right to alter specifications without notice (HTH Design Kitchen Fittings Catalogue 2022).

บริษัทฯ ขอสงวนการเปลี่ยนแปลงรายละเอียดโดยมิได้มีการแจ้งล่วงหน้า (HTH อุปกรณ์ภายในห้องครัว 2565).



# Features

คุณสมบัติโดดเด่น



Quality raw materials ผลิตจากวัตถุดิบที่มีคุณภาพ



Versatile for any project เอนกประสงค์สำหรับทุกโครงการ



Non-absorbent ไม่ดูดซึมน้ำ



Resistant to liquids and acids ทนต่อของเหลวและกรด



Resistant to thermal shock ทนต่อการเปลี่ยนแปลงอุณหภูมิอย่างรวดเร็ว



Non-toxic slabs that do not release micro-particles ปลอดภัยจากสารพิษ



# Hygienic surface

ถูกสุขอนามัยเนื่องจากแบคทีเรียและสิ่งสกปรกไม่สามารถ ฝังตัวเข้าไปในพื้นผิวได้

B	
0000	

No alteration in colour ไม่มีการเปลี่ยนแปลงของสี



Resistant to heavy loads ทนต่อของที่มีน้ำหนัก



Easy to clean ง่ายต่อการทำความสะอาด



Resistant to scratches and abrasions ทนต่อรอยขีดข่วนและรอยถลอก



Resistant to frost ทนต่อความเย็น



Surface suitable for contact with foodstuffs พื้นผิวสามารถสัมผัสกับอาหารได้โดยตรง

Infinity comparison chart ตารางเปรียบเทียบคุณสมบัติทิน	<b>Infinity</b> อินฟินิตี	Natural stone หินธรรมชาติ	<b>Laminate</b> ผิวลามิเนต	Solid surface หินเทียม	<b>Ceramic</b> เซรามิค
Scratch resistant ความทนทานต่อรอยขีดข่วน					
Stain resistant ความทนทานต่อคราบสถปรถ					
Chip and crack resistant ความทนทานต่อการแตกหัก					
Heat and burn resistant ความทนทานต่อความร้อน					
Resistant to household chemicals, acids and solvents ความทนทานต่อสารเคมีในครัวเรือน กรดและตัวทำละลาย					
Low maintenance การดูแลรักษา					
Nonabsorbent and nonporous ไม่ซึมน้ำและไม่มีรูพรุน					
Mold and mildew resistant ความทนต่อเชื้อราและรอยด่าง					
Flexural strength ความยึดหยุ่น					
Color consistency ความสม่ำเสมอของสี					
lmmunity to freeze and thaw น้ำแข็งและการทำละลาย					
Excellent Good ดีมาก ดี	Poor แย่				

9



# Porcelain

พอร์ซเลน



- Material: Porcelain
- Dimension: 1,600 × 3,200 x 6 mm, 1,620 × 3,240 x 12 mm
- Resistant to household chemical and acids, Non-absorbent, Easy to clean
- Resistant to thermal shock, Resistant to scratches
- Highly hygienic as bacteria cannot adhere to the material, Surface can directly contact with foodstuffs
- วัสดุ: พอร์ซเลน
- ขนาด: 1,600 × 3,200 x 6 มม., 1,620 × 3,240 x 12 มม.
- ทนต่อสารเคมีในครัวเรือนและกรด,ไม่ซึมน้ำ, ง่ายต่อการทำความสะอาด
- ทนต่อการเปลี่ยนแปลงอุณหภูมิอย่างรวดเร็ว, ทนต่อการขีดข่วน
- ถูกสุขอนามัยเนื่องจากแบคทีเรียและสิ่งสกปรกไม่สามารถผังตัวเข้าไปใน พื้นผิวได้, พื้นผิวสามารถสัมผัสกับอาหารได้โดยตรง

	Colour สี	Thickness mm ความหนา มม.	Cat. No. รหัสสินค้า
	Plain Sawn	6	564.96.003
		12	-
Metal Corte	Metal Corten	6	564.96.023
		12	564.96.024
Metal Dark	Metal Dark	6	564.96.033
		12	564.96.034
	Metal Silver	6	564.96.093
		12	564.96.094

9.42





บริษัทฯ ขอสงวนการเปลี่ยนแปลงรายละเอียดโดยมิได้มีการแจ้งล่วงหน้า (HTH อุปกรณ์ภายในห้องครัว 2565).





Acrylic benchtops are around for over 30 years and have been used in commercial applications regularly. Now this high quality surface has become popular in residential homes. The most attractive feature of ÄLEMENTS SURFACE is the ability to join pieces together seamlessly, providing the appearance that your benchtop is carved from one solid piece. Undermount sinks can be easily integrated into the benchtop. Another outstanding feature of ÄLEMENTS SURFACE is, that it can be repaired easily in case of accidentally damage or can be uncomplicated renewed completely, ensuring ÄLEMENTS SURFACE benchtops are for life.

หินสังเคราะห์เป็นที่รู้จักกันมากว่า 30 ปี และถูกใช้เป็นประจำในธุรกิจเชิงพาณิชย์ ขณะนี้ท็อปหินคุณภาพสูงกำลังเป็นที่นิยมในบ้านเรือนทั่วไป คุณสมบัติที่เป็น ที่ดึงดูดใจของ ÄLEMENTS SURFACE คือแผ่นหินสามารถนำมาต่อกันได้โดยปราศจากรอยต่อ ทำให้ดูแล้ว เป็นหินแผ่นเดียวกัน ÄLEMENTS SURFACE ยังช่วย ให้การติดตั้งอ่างล้างจานแบบใช้ติดตั้งด้านล่างหรืออุปกรณ์ต่างๆทำได้อย่างง่ายดาย ผิวหน้าท็อปสามารถซ่อมแซมลบรอยขีดข่วนต่างๆจากการใช้งานให้ดูเหมือน ใหม่ได้เสมอ



# **ÄLEMENTS SURFACE Benchtops Comparison**

ตารางเปรียบเทียบคุณสมบัติท็อปหินสังเคราะห์ ÄLEMENTS SURFACE

Features คุณสมบัติ	Ease of fabrication ติดตั้งง่าย	Least visible joints ไร้รอยต่อ	Repairable ช่อมแซมได้	Non-porous รูพรุนต่ำ	Renewable เหมือนใหม่เสมอ
Älements Surface ท็อปหินสังเคราะห์		$\checkmark$		$\checkmark$	V
Natural Stone หินธรรมชาติ	×	×	×	×	×
Tile กระเบื้อง	×	×		×	8
Laminate ลามิเนต	$\checkmark$	×	×		×



### How to care for your ÄLEMENTS SURFACE worktop?

### วิธีดูแลรักษาท็อปหินสังเคราะห์ ÄLEMENTS SURFACE

### Scratches

Like all worktop materials, ÄLEMENTS SURFACE can develop fine abrasion marks in normal daily use which can be removed. We recommend that you minimise these abrasions by ensuring to use a chopping board always when cutting. If you have crockery that has rough or unfinished surfaces lift it across your worktop and avoid sliding.

# รอยขีดข่วน

ÄLEMENTS SURFACE สามารถทนรอยขีดข่วนจากการใช้งานปกติได้ดี และสามารถลบรอยออกได้ ควรใช้เขียงรองหั่นวัตถุดิบทุกครั้งเพื่อยืด อายุการใช้งาน และเพื่อกันการเกิดรอยควรหลีกเลี่ยงการวางภาชนะผิว ขรุขระ ทั้งนี้ควรใช้วิธียกย้ายแทนการลาก

### Heat

ÄLEMENTS SURFACE withstands high temperatures however like all worktops; do not put hot pots, especially cast iron items, directly onto your worktop. Always use a heat protection pad.

### ความร้อน

ÄLEMENTS SURFACE สามารถทนความร้อนสูงได้ แต่เพื่อการใช้งานที่ ยาวนาน ควรใช้แผ่นรองกันความร้อนเป็นประจำ เพื่อหลีกเลี่ยงการสัมผัส ความร้อนโดยตรงจากภาชนะ

### Spills

It is a good policy to always wipe up spills as and when they occur. Most household cleaners will not damage your ÄLEMENTS SURFACE worktop however excessive exposure to some cleaners or industrial chemicals may bleach for example may discolour the worktop if not completely removed by rinsing with water. Simply wipe up any spills and rinse thoroughly with soapy water.

### คราบของเหลว

สามารถทนคราบของเหลวต่าง ๆได้ ทำความสะอาดด้วยการเช็ดด้วยผ้า ธรรมดาหรือน้ำสปู่ โดยไม่ต้องใช้น้ำยาเคมี แม้จะไม่เป็นอันตรายต่อ ผิวท็อปหินสังเคราะห์ก็ตาม

# Cream cleanser ครีมเช็คทำความสะอาด



- Removal of extra stubborn stains on surfaces, sinks, taps, bath tubs and basins, shower recesses, tile and kitchen surfaces
- Keeps the surface looking like new, lustrous glass and ultra-smooth
- กำจัดคราบสกปรก ที่ฝั่งแน่นบนพื้นผิวของหิน อ่างล้างจาน ก็อกน้ำ ห้องอาบน้ำ อ่าง ฝักบัวอาบน้ำ และกระเบื้องพื้นผิวห้องครัว
- รักษาพื้นผิวหน้าวัตถุให้ดูใหม่ และเงางาม
   อยู่เสมอ

Size ml	Cat. No.
ขนาด มล.	รหัสสินค้า
50	007.32.160
250	007.32.161
acking: 1 pc.	

### Packing: 1 pc. ขนาดบรรจุ: 1 ขึ้น

### How to clean your ÄLEMENTS SURFACE worktop?

ÄLEMENTS SURFACE worktops are easy to clean. Many liquid cleaners will be fine for wiping away the simple spills; however for stains or more stubborn dirt we recommend to use Caesarstone Cream cleanser for your worktop.

### การทำความสะอาดหินสังเคราะห์ ÄLEMENTS SURFACE

ทำได้อย่างง่ายดาย อุปกรณ์ทำความสะอาดอ่อนๆ สามารถนำมาใช้ได้ กับรอยคราบทั่วไปแต่หากเป็นคราบที่ฝังแน่น ก็สามารถใช้ฟองน้ำนุ่มๆ ขุบน้ำยาทำความสะอาด เช่น ครีมทำความสะอาดชีซาร์ลโตน โดยการ เซ็ดเป็นวงกลมจนกว่ารอยคราบจะหมดไป

# 9



# Acrylic solid surfaces ÄLEMENTS SURFACE

หินสังเคราะห์ ÄLEMENTS SURFACE



- Minor cuts and scratches removable by buffing the surface
- Non-porous, highly hygienic as bacteria cannot adhere to the material
- Dimension (L x W x H): 3,660 x 760 x 12 mm
- รอยต่อและรอยขีดข่วนสามารถกลบออกได้ด้วยการขัดผิวหน้า
- มีรูพรุนต่ำ ถูกสุขอนามัยเนื่องจากแบคทีเรียและสิ่งสกปรก สามารถผัง ตัวเข้าไปในพื้นผิวได้น้อย
- ขนาด (ย x ก x ส): 3,660 x 760 x 12 มม.

Colour สี	Cat. No. รหัสสินค้า
Bianco metallic	562.53.268
Blizzard	562.53.228
Galaxy black	562.53.238
Polar white	562.53.279

Packing: 1 slab (2.78 sqm) ขนาดบรรจุ: 1 แผ่น (2.78 ตรม.)

# Glue set for installation กาวสำหรับติดตั้ง



Colour สี	Cat. No. รหัสสินค้า
Bianco metallic	562.56.996
Blizzard	562.56.992
Galaxy black	562.56.993
Polar white	562.56.997
Packing: 50 ml	· · · · ·

ขนาดบรรจุ: 50 มล.

### Order reference

Please order 4 tubes glue/ 1 slab.

คำแนะนำในการสั่งซื้อ

กรุณาสั่งกาว 4 หลอด/ 1 แผ่นหิน

# Glue gun for installation ปืนสำหรับติดตั้ง



	Cat. No. รหัสสินค้า
Glue gun ป็นสำหรับยิงกาว	562.56.980

Packing: 1 pc. ขนาดบรรจุ: 1 ขึ้น









# ALUSPLASH

We reserve the right to alter specifications without notice (HTH Design Kitchen Fittings Catalogue 2022). บริษัทฯ ขอสงวนการเปลี่ยนแปลงรายละเอียดโดยมิได้มีการแจ้งล่วงหน้า (HTH อุปกรณ์ภายในห้องครัว 2565).

9.51

9



# What's AluSplash?

AluSplash is an aluminium-composite, which is a sleek and modern alternative to the glass, acrylic and tiled backsplash. A thoroughly versatile and eco-friendly product, AluSplash can also be used as a bathroom wall and shower surround panel, as it is steam and water-resistant.

It's perfectly smooth surface, high gloss finish and vibrant color selection will make your kitchen stand out from the rest. AluSplash adds style and glamour to your home whilst giving clean and modern looking finish.

# AluSplash คืออะไร

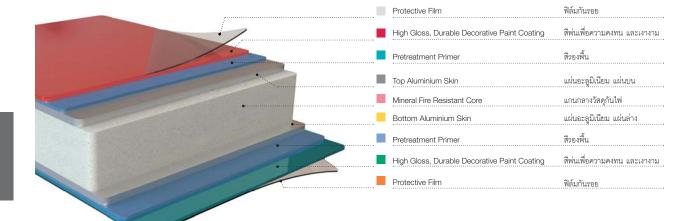
Alusplosh คืออะลูมิเนียมคอมโพสิท ที่มีความเงางามและทันสมัยซึ่งเป็นอีกทางเลือกหนึ่งสำหรับวัสดุกันเปื้อนเช่น กระจก อะคริลิคและกระเบื้อง ด้วย ความที่ตัวสินค้าใช้ประโยชน์ได้อย่างหลากหลาย และเป็นมิตรกับสิ่งแวดล้อม ดังนั้นจึงสามารถใช้แทนผนังห้องน้ำหรือห้องอาบน้ำได้ เพราะเป็นวัสดุที่กัน น้ำและไอน้ำได้

พื้นผิวจะเป็นผิวที่มีความเรียบลื่น เคลือบผิวแบบไฮกลอส และมีสีให้เลือกหลากหลาย ซึ่งจะทำให้ครัวของคุณมีความโดดเด่น Alusplash จะเติมเต็มรสนิยม และ ความมีเสน่ห์ให้กับบ้านของคุณ ในขณะเดียวกันก็สามารถช่วยในเรื่องความสะอาด และความทันสมัยด้วย

# AluSplash® vs Glass, Acrylic and Tile

ตารางเปรียบเทียบระหว่าง AluSplash กับ กระจก อะคริลิค และกระเบื้อง

Features คุณสมบัติ	AluSplash®	<b>Glass</b> กระจก	Acrylic อะคริลิค	Tile กระเบื้อง
Easy Maintenance ดูแลรักษาง่าย	V		V	×
Fire Resistance กันไฟ	$\checkmark$		×	
DIY & Easy Fabrication ง่ายต่อการติดตั้ง	$\checkmark$	×		×
Quick Installation ความรวดเร็วในการติดตั้ง	$\checkmark$	×		×
Affordability ความคุ้มค่า	$\checkmark$	×		
Durability ความทนทาน	$\checkmark$	×		
Formability การตัดโค้ง	$\checkmark$	×		×
V grooved & corner folded การเซาะร่องตัว V และพับมุม	$\checkmark$	×	×	×





# Features

คุณสมบัติโดดเด่น



### Food safe, Hygienic & Low maintenance

- Non-porous and non-toxic
- Dirt and grime can be easily wiped and cleaned with a microfiber cloth
- Will not shatter or crack like glass
- Easy to clean and maintain

# ปลอดภัยต่ออาหาร, ไม่มีเชื้อราฝังตัว & ดูแลรักษาง่าย

- วัสดุไม่มีรูพรุน และไม่มีสารพิษ
- สิ่งสกปรกแล่ะคราบต่าง ๆ สามารถเช็ดออกได้ง่ายด้วยผ้าไมโครไฟเบอร์
- ไม่เกิดรอยแตก รอยร้าวในภายหลัง เมื่อเปรียบเทียบกับกระจก
- ทำความสะอาดและดูแลรักษาง่าย

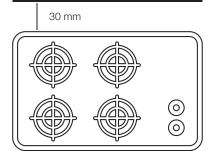


### Compatible with all cooktops

- Fire rated and safe to use behind gas cooktops, unlike acrylic and glass.
- Suitable to be used behind all popular cooktops
- Maintain a 30mm / 1.18" distance from the edge of the cooktops
- · Comply with International Fire Standards as following
- + ASTM E-84 (United States)
- + BS 476. Part 6 & 7 (British Standard)
- + EN-13501-1 (European Union)
- + AS/NZ 1530.3 (Australia/New Zealand)

### เข้ากันได้กับทุกเตาปรุงอาหาร

- ผ่านการทดสอบการทนไฟ และสามารถใช้ติดตั้งหลังเตาแก๊สได้ ซึ่งจะต่างจากกระจูกและอะคริลิคที่ไม่สามารถทำได้
- เหมาะสำหรับติดตั้งใกล้กับทุกแต่าปรุงอาหาร
- ติดตั้งห่างจากเตาปรุงอาหารขั้นต่ำ 30 มม/ 1.18 นิ้ว จากขอบเตา
- ผ่านการทดสอบกับมาตรฐานการทนไฟจากหลายประเทศดังนี้
- + ASTM E-84 (สหรัฐอเมริกา)
- + BS 476. Part 6 & 7 (อังกฤษ)
- + EN-13501-1 (สหภาพยุโรป)
- + AS/NZ 1530.3 (ออสเตรเลีย และ นิวซีแลนด์)





### **Eco-Friendly**

- 100% post-consumer recyclable
- Non-toxic
- Requires less energy to produce than glass
- No emissions of greenhouse gases during production
- เป็นวัสดุที่สามารถนำกลับมาใช้ใหม่ (recycle) ได้ 100%
- เป็นวัสดุ่ที่ไม่มีสารพิษ
- สิ้นเปลือ่งพลังงานในการผลิตน้อยกว่ากระจก
- ไม่ส่งผลกระทบต่อปรากฏการณ์เรือนกระจกในระหว่างกระบวนการผลิต



### Quick & Easy to install

- Does not require expensive professional installation
- Fabricate with normal wood working tools
- Can be installed 3 times faster than tile
- Can be V-grooved & folded around the corners, without joints
- · Easy to make cut outs for electrical sockets

# ติดตั้งง่ายและรวดเร็ว

- ไม่จำเป็นต้องใช้เครื่องมือราคาแพงในการูติดตั้ง
- ใช้เครื่องมือข่างไม้ธรรมดาในการตัดติดตั้ง
- สามารถติดตั้งได้รวดเร็วกว่ากระเบื้อง 3 เท่า
- สามารถเซาะร่อง V-grooved และพับได้ สำหรับเก็บมุมโดยไม่มีรอยต่อ
- ง่ายต่อการเจาะร่องสำหรับปลั๊กไฟ



### Steam & Water Resistant

Ideal panel for bathroom walls, shower surrounds and vanity splashbacks

# กันน้ำและไอน้ำ

สามารถใช้แทนผนังห้องน้ำ และห้องอาบน้ำได้



# **Backsplash AluSplash**

# ผนังกันเปื้อน AluSplash



•	Material:	Aluminium	composite

- Dimension: 1,500 x 3,100 x 4 mm
- Food safe, hygienic & low maintenance
- Compatible with all cooktops
- Eco-friendly
- Quick & easy to install
- Steam & water resistant
- วัสดุ: อะลูมิเนียม คอมโพสิท
- ขนาด: 1,500 x 3,100 x 4 มม.
- ปลอดภัยต่ออาหาร, ไม่มีเชื้อราผังตัว & ดูแลรักษาง่าย
  เข้ากันได้กับทุกเตาปรุงอาหาร
- เป็นมิตรกับสิ่งแวดล้อม
  ติดตั้งง่ายและรวดเร็ว
  กันน้ำและไอน้ำ

Colour combinations การผสมผสานสี	Cat. No. รหัสสินค้า	
		564.53.142
Stardust Black	Frist Frost	
		564.53.182
Graphite Grey	Arctic white	


Colour combinations การผสมผสานสี	Cat. No. รหัสสินค้า	
		564.53.202
Silver Brushed	Space Silver	
		564.53.212
Champagne Brushed	Sandy Steps	
		564.53.232
Blue Bird	Latte	

Connection aluminium profile ตัวต่ออะลูมิเนียม		Material วัสดุ	Finish สี	Length mm ความยาว มม.	Cat. No. รหัสสินค้า
End profile ตัวจบ		Aluminium อะลูมิเนียม	Silver สีเงิน	3,100	564.54.983
			Black สีดำ		564.54.383
Middle profile ตัวต่อกลาง		Aluminium อะลูมิเนียม	Silver สีเงิน	3,100	564.54.993
			Black สีดำ		564.54.393




































#### Imprint

This catalogue is only intended for use by the recipient. All constituents of the catalogue are the property of Häfele.

Reprinting of the catalogue in whole or extracts thereof, reprinting or imitation of the illustrations or imitation of the design is forbidden.

The technical representations and dimensional information in this catalogue are non-binding, including those in the illustrations and drawings. Right reserved to make design improvements. All dimensions in mm unless otherwise specified.

No liability accepted for printing errors and mistakes made during the production of the catalogue.

All deliveries are made in accordance with Häfele terms and conditions of sale.

Catalogue nominal charge: 200 Baht Catalogue order number: 732.98.487

January 2022 © Copyright by Häfele (Thailand) Limited All rights reserved Printed in Thailand

#### สงวนลิขสิทธิ์

แคตตาล็อกเล่มนี้สงวนลิขสิทธิ์ในการใช้เป็นคู่มือเลือกซื้อผลิตภัณฑ์เท่านั้น และถือเป็นสมบัติของบริษัทเฮเฟเล่โดยสมบูรณ์

การผลิตลอกเลียนแบบทั้งหมดหรือส่วนหนึ่งส่วนใด รวมทั้งการลอกเลียน แบบภาพหรือรูปแบบการจัดวางถือเป็นการละเมิดลิขสิทธิ์

้คำบรรยายทางเทคนิคและขนาดของผลิตภัณฑ์ รวมถึงภาพและแบบร่าง ที่ปรากฏภายในไม่ถือเป็นข้อผูกมัดทางกฎหมายแต่อย่างใด ทางบริษัทฯ ขอสงวนสิทธิ์ในการปรับเปลี่ยนงานออกแบบในภายหลัง ขนาดของผลิตภัณฑ์ทั้งหมดมีหน่วยเป็นมิลลิเมตร ยกเว้นในกรณีที่ระบุเป็นหน่วยอื่น

ทั้งนี้ทางบริษัทฯ จะไม่ขอรับผิดชอบต่อความผิดพลาดใดๆ ที่อาจเกิดขึ้น ระหว่างขั้นตอนการผลิตแคตตาล็อก

การจัดส่งสินค้าจะเป็นไปตามเงื่อนไขการขายที่ระบุโดยบริษัทเฮเฟเล่


แคตตาล็อกราคาเล่มละ 200 บาท รหัสสั่งซื้อแคตตาล็อก 732.98.487

มกราคม 2565 ลิขสิทธิ์ของบริษัท เฮเฟเล่ (ประเทศไทย) จำกัด สงวนลิขสิทธิ์ พิมพ์ที่ประเทศไทย

> We reserve the right to alter specifications without notice (HTH Design Kitchen Fittings Catalogue 2022). บริษัทฯ ขอสงวนการเปลี่ยนแปลงรายละเอียดโดยมิได้มีการแจ้งล่วงหน้า (HTH อุปกรณ์ภายในห้องครัว 2565).



# Speedsearch



Cat.No

Your quick reference to all HAFELE products ค้นหาดัชนีหมวดสินค้าทั้งหมดของ เฮเฟเล่ ได้ที่นี่

> Please fold out to view the article number index กรุณากางออกเพื่อดูดัชนีรหัสสินค้า

### ดรรชนีรหัสสินค้า



Cat.No	Page	Cat.No	Page	Cat.No	Page	Cat.No	Page
รหัสสินค้า	หน้า	รหัสสินค้า	หน้า	รหัสสินค้า	หน้า	รหัสสินค้า	หน้า
				372.28.601	3.30	372.33.694	3.51
				372.28.610	3.30		3.55
007		220		372.28.611	3.30	372.33.696	3.51
007		329		372.28.620	3.30	372.33.696	3.55
007.32.160	9.33	329.15.701	3.30	372.28.621	3.30	372.33.698	3.51
	9.47		3.31	372.28.630	3.30		3.55
007.32.161	9.33	329.17.600	3.46	372.28.631	3.30	372.33.700	3.54
	9.47	329.17.630	3.46	372.28.700	3.30	372.33.701	3.54
		329.71.500	3.46	372.28.710	3.30	372.33.702	3.54
		329.71.503	3.46	372.28.720	3.30	372.33.710	3.54
000				372.28.730	3.30	372.33.711	3.54
008				372.28.800	3.30	372.33.712 372.33.713	3.54
008.28.241	3.33	044		372.28.801	3.30	372.33.713	3.54
000.20.241	0.00	341		372.28.810 372.28.811	3.30	372.33.721	3.54 3.54
		341.24.315	9.15	372.28.820	3.30	372.33.721	3.54
		341.24.415	9.15	372.28.821	3.30	372.33.723	3.54
235		341.24.715	9.15	372.28.830	3.30	372.33.730	3.54
005 70 004		541.24.715	9.15	372.28.831	3.30	372.33.731	3.54
235.76.301	3.26			372.33.080	3.61	372.33.732	3.54
235.79.301	3.26			372.33.085	3.61	372.33.733	3.54
	3.32	356		372.33.086	3.61	372.34.080	3.61
		356.06.460	3.21	372.33.090	3.61	372.34.085	3.61
		330.00.400	3.21	372.33.091	3.61	372.34.086	3.61
262			3.20	372.33.092	3.61	372.34.090	3.61
			3.32	372.33.093	3.61	372.34.300	3.50
262.26.033	2.39	356.06.461	3.32	372.33.300	3.54	372.34.301	3.50
262.26.533	2.39	356.06.470	3.21	372.33.301	3.54	372.34.302	3.50
262.28.615	2.39		3.28	372.33.302	3.54	372.34.303	3.50
			3.29	372.33.303	3.54	372.34.304	3.50
			3.32	372.33.304	3.54	372.34.305	3.50
290		356.06.471	3.32	372.33.305	3.54	372.34.306	3.50
290				372.33.306	3.54	372.34.307	3.50
290.08.900	3.65			372.33.307	3.54	372.34.308	3.50
290.21.690	3.64	070		372.33.308	3.54	372.34.500	3.50
290.21.800	3.68	372		372.33.309	3.54	372.34.501	3.50
290.21.930	3.64	372.27.305	3.10	372.33.310	3.54	372.34.502	3.50
290.21.992	3.65	372.27.306	3.10	372.33.311	3.54	372.34.510	3.50
290.27.910	3.66	372.27.307	3.10	372.33.312	3.54	372.34.511	3.50
290.27.911	3.66	372.27.308	3.10	372.33.313	3.54	372.34.512	3.50
290.27.980	3.66	372.27.355	3.10	372.33.314	3.54	372.34.520	3.50
290.27.981	3.66	372.27.356	3.10	372.33.500	3.54	372.34.521	3.50
290.27.982	3.66	372.27.357	3.10	372.33.501	3.54	372.34.522	3.50
290.27.983	3.66	372.27.358	3.10	372.33.502	3.54	372.34.700	3.50
290.27.984	3.66	372.27.505	3.10	372.33.510	3.54	372.34.701	3.50
290.27.985	3.66	372.27.506	3.10	372.33.511	3.54	372.34.702	3.50
290.27.986	3.66	372.27.507	3.10	372.33.512	3.54	<u>372.34.710</u> 372.34.711	3.50 3.50
290.27.987	3.66	372.27.508	3.10	372.33.513		372.34.712	3.50
290.27.988	3.66	372.27.600	3.8	372.33.520	3.54	372.34.720	3.50
290.27.989	3.66		3.10	372.33.521 372.33.522	3.54	372.34.721	3.50
200.21.303	0.00		3.12	372.33.523	3.54	372.34.722	3.50
		372.27.602	3.13	372.33.530	3.54	372.37.044	3.32
		372.27.705	3.10	372.33.531	3.54		3.46
311		372.27.706	3.10	372.33.532	3.54	372.37.080	3.60
	0.07	372.27.707	3.10	372.33.533	3.54	372.37.085	3.60
311.03.003	3.27	372.27.708	3.10	372.33.687	3.62	372.37.086	3.60
311.60.820	3.28	372.28.500	3.30	372.33.688	3.62	372.37.090	3.62
	3.29	372.28.510	3.30	372.33.689	3.62	372.37.099	3.59
		372.28.520	3.30	372.33.692	3.51	372.37.300	3.44
		372.28.530	3.30		3.55	372.37.301	3.44
		372.28.600	3.30			372.37.302	3.44

### ดรรชนีรหัสสินค้า



0.111	Deere	
Cat.No	Page	Cat.No
รหัสสินค้า	หน้า	รหัสสินค้า
372.37.303	3.44	372.37.723
372.37.304	3.44	372.37.730
372.37.305	3.44	372.37.732
372.37.306	3.44	372.37.733
372.37.307	3.44	372.37.734
372.37.308	3.44	372.37.742
372.37.309	3.44	372.37.743
372.37.310	3.44	372.37.744
372.37.311	3.44	372.37.752
372.37.312	3.44	372.37.753
372.37.313	3.44	372.37.754
372.37.314	3.44	372.37.763
372.37.315	3.44	372.37.764
372.37.316	3.44	372.37.765
372.37.317	3.44	372.37.773
372.37.318	3.44	372.37.774
372.37.319	3.44	372.37.775
372.37.320	3.44	372.37.783
372.37.321	3.44	372.37.784
372.37.322	3.44	372.37.785
	3.44	
372.37.323		372.37.791
372.37.324	3.44	372.37.793
372.37.332	3.44	372.37.794
372.37.333	3.44	372.37.796
372.37.334	3.44	372.37.799
372.37.335	3.44	372.39.500
372.37.336	3.44	372.39.510
372.37.510	3.44	372.39.520
372.37.512	3.44	372.39.530
372.37.513	3.44	372.39.600
372.37.520	3.44	372.39.601
372.37.522	3.44	372.39.610
372.37.523	3.44	372.39.611
372.37.530	3.44	372.39.620
372.37.532	3.44	372.39.621
372.37.533	3.44	372.39.630
372.37.534	3.44	372.39.631
372.37.542	3.44	372.39.700
372.37.543	3.44	372.39.710
372.37.544	3.44	372.39.720
372.37.552	3.44	372.39.730
372.37.553	3.44	372.39.800
372.37.554	3.44	372.39.801
372.37.563	3.44	372.39.810
372.37.564	3.44	372.39.811
372.37.565	3.44	372.39.820
		372.39.820
372.37.573	3.44	
372.37.574	3.44	372.39.830
372.37.575	3.44	372.39.831
372.37.583	3.44	372.64.796
372.37.584	3.44	372.64.797
372.37.585	3.44	372.91.080
372.37.591	3.44	372.91.085
372.37.593	3.44	372.91.086
372.37.594	3.44	372.91.097
372.37.596	3.44	372.91.099
372.37.599	3.44	372.91.320
372.37.710	3.44	372.91.321
372.37.712	3.44	372.91.322
372.37.713	3.44	372.91.330
372.37.720	3.44	372.91.331
372.37.722	3.44	372.91.332

0.11	Deve
Cat.No	Page
รหัสสินค้า	หน้า
372.37.723	3.44
372.37.730	3.44
372.37.732	3.44
372.37.733	3.44
372.37.734	3.44
372.37.742 372.37.743	3.44
372.37.744	3.44
372.37.752	3.44
372.37.753	3.44
372.37.754	3.44
372.37.763	3.44
372.37.764	3.44
372.37.765	3.44
372.37.773	3.44
372.37.774	3.44
372.37.775	3.44
372.37.783	3.44
372.37.784	3.44
372.37.785	3.44
372.37.791	3.44
372.37.793	3.44
372.37.794	3.44
372.37.796	3.44
372.37.799	3.44
372.39.500	3.31
372.39.510	3.31
372.39.520	3.31
372.39.530	3.31
372.39.600	3.31
372.39.601	3.31
372.39.610	3.31
372.39.611	3.31
372.39.620	3.31
372.39.621	3.31
372.39.630	3.31
372.39.631	3.31
372.39.700	3.31
372.39.710	3.31
372.39.720	3.31
372.39.730	3.31
372.39.800	3.31
372.39.801	3.31
372.39.810	3.31
372.39.811	3.31
372.39.820	3.31
372.39.821	3.31
372.39.830	3.31
372.39.831	3.31
<u>372.64.796</u> 372.64.797	3.47
372.91.080	3.47
372.91.085	3.60
372.91.086	3.60
372.91.097	3.62
372.91.099	3.59
372.91.320	3.16
372.91.321	3.16
372.91.322	3.16
372.91.330	3.17
372.91.331	3.17
070.01.000	0.17

3.17

Cat.No	Page	
รหัสสินค้า	หน้า	5
372.91.333	3.17	3
372.91.370	3.16	3
372.91.371	3.16	3
372.91.372	3.16	3
372.91.380	3.17	3
372.91.381	3.17	3
372.91.382	3.17	3
372.91.383	3.17	3
372.91.444	3.60	3
372.91.445	3.60	3
372.91.447	3.60	3
372.91.499	3.16	_3
372.91.598	3.47	3
372.91.599	3.17	3
372.91.720	3.16	3
372.91.721	3.16	
372.91.722	3.16	
372.91.730	3.17	3
372.91.731	3.17	3
372.91.732	3.17	3
372.91.733	3.17	3
373		
0/0		3
373.66.036	3.38	3
373.66.200	3.38	
373.66.212	3.34	-3
373.66.214	3.34	
373.66.222	3.34	
373.66.250	3.38	3
373.66.262	3.34	
373.66.264	3.34	
373.66.272	3.34	
373.66.300	3.38	
373.66.312 373.66.314	3.36 3.36	3
373.66.322	3.36	- 3
373.66.350	3.38	3
373.66.372	3.36	3
373.66.374	3.36	3
373.66.376	3.36	3
373.66.381	3.38	3
373.66.382	3.38	3
373.66.383	3.38	3
373.66.384	3.38	3
373.66.385	3.38	3
373.66.386	3.38	3
373.66.394	3.38	3
373.66.396	3.38	3
373.66.500	3.38	3
373.66.612	3.34	3
373.66.614	3.34	3
373.66.622	3.34	3
373.66.632	3.36	3
373.66.634	3.36	3
373.66.642	3.36	3
373.66.681	3.38	3
373.66.682	3.38	3
373.66.694	3.38	3
373.66.700	3.38	3
373.69.301	3.25	3

Cat.No	Page
รหัสสินค้า	หน้า
373.69.302	3.25
373.69.311	3.25
373.69.312	3.25
373.69.320	3.25
373.69.321	3.25
373.69.322	3.25
373.69.323	3.25
373.69.331	3.25
373.69.332	3.25
373.69.333	3.25
373.69.334	3.25
373.69.335	3.25
373.69.336	3.25
373.69.337	3.25
373.69.338	3.25
373.69.341	3.25
373.69.342	3.25
373.69.343	3.25
373.69.344	3.25
373.69.345	3.25
373.69.346	3.25
373.69.347	3.25
373.69.348	3.25
373.69.401	3.25
373.69.402	3.25
373.69.411	3.25
373.69.412	3.25
373.69.501	3.25
373.69.502	3.25
373.69.511	3.25
373.69.512	3.25
373.69.701	3.25
373.69.702	3.25
373.69.711	3.25
373.69.712	3.25
373.69.720	3.25
373.69.721	3.25
373.69.722	3.25
373.69.723	3.25
373.69.731	3.25
373.69.732	3.25
373.69.733	3.25
373.69.734	3.25
373.69.735	3.25
373.69.736	3.25
373.69.737	3.25
373.69.738	3.25
373.69.741	3.25
373.69.742	3.25
373.69.743	3.25
373.69.744	3.25
373.69.745	3.25
373.69.746	3.25
373.69.747	3.25
373.69.748	3.25
373.69.900	3.25
373.69.901	3.25
373.69.902	3.25
373.69.903	3.25
373.79.710	3.41
373.79.711	3.41
373.82.301	3.40
	0.70

Price check and stock avialbility service: www.hafelethailand.com/www.hafele.com บริการตรวจสอบราคาและสินค้าในสต๊อค: www.hafelethailand.com/www.hafele.com

### ดรรชนีรหัสสินค้า



Orthur	Daga
Cat.No	Page
รหัสสินค้า	หน้า
373.82.302	3.40
373.82.303	3.40
373.82.304	3.40
373.82.305	3.40
373.82.371	3.40
373.82.372	3.40
373.82.373	3.40
373.82.374	3.40
373.82.375	3.40

### *406*

406.02.060	9.16
406.02.061	9.16
406.02.063	9.16
406.02.064	9.16
406.02.065	9.16
406.02.066	9.16
406.02.070	9.18
406.02.071	9.18
406.02.072	9.18
406.02.073	9.18
406.02.074	9.18
406.02.075	9.18
406.11.201	9.21
406.11.202	9.21
406.11.203	9.21
406.11.204	9.21
406.11.205	9.21
406.11.206	9.21
406.11.207	9.21
406.11.221	9.20
406.11.224	9.20
406.11.227	9.20

Cat.No	Page
รหัสสินค้า	หน้า
408.31.014	9.11
408.31.015	9.11
408.31.016	9.11
408.31.017	9.11
408.31.018	9.11
408.31.019	9.11
408.45.010	9.14
408.45.012	9.14
408.45.102	9.15
408.45.103	9.15
408.45.106	9.15
408.45.107	9.15

<i>421</i>	
421.68.281	7.5
423	
423.53.065	2.52
423.54.062	2.52
423.54.063	2.52
423.54.307	2.51
423.54.352	2.51

423.54.063	2.52
423.54.307	2.51
423.54.352	2.51
423.54.405	2.51
423.54.450	2.51
423.54.503	2.51
423.54.730	2.51
423.54.735	2.51
423.54.740	2.51
423.54.745	2.51
423.54.750	2.51

4	0	8
	<u> </u>	

408.30.092	9.8 9.8
	9.8
408.30.093	0.0
408.30.094	9.8
408.30.095	9.8
408.30.229	9.8
	9.11
408.30.243	9.8
408.30.295	9.8
408.30.430	9.11
408.30.431	9.11
408.30.432	9.11
408.30.590	9.8
408.30.591	9.8
408.30.592	9.8
408.30.593	9.8
408.30.961	9.11
408.30.970	9.11
408.31.008	9.11
408.31.009	9.11
408.31.010	9.11
408.31.011	9.11
408.31.012	9.11
408.31.013	9.11

### *433*

433.03.000	2.59
433.03.002	2.59
433.03.003	2.59
433.03.004	2.59
433.03.005	2.59
433.03.006	2.59
433.03.090	2.59
433.03.100	2.60
433.03.102	2.60
433.03.103	2.60
433.03.104	2.60
433.03.105	2.60
433.03.106	2.60
433.03.120	2.63
433.03.122	2.63
433.03.123	2.63
433.03.124	2.63
433.03.125	2.63
433.03.126	2.63
433.03.132	2.61
433.03.133	2.61
433.03.134	2.61
433.03.135	2.61

0.111	D	0
Cat.No	Page	Cat.No
รหัสสินค้า	หน้า	รหัสสินค้า
433.03.136	2.61	502.03.59
433.03.155	2.64	502.03.59
433.03.156	2.64	502.03.99
433.03.190	2.60	502.03.99
433.03.191	2.61	502.03.99
433.32.071	2.57	502.03.99
433.32.072	2.57	502.04.46
433.32.073	2.57	502.04.46
433.32.074	2.57	502.04.46
433.32.075	2.57	502.04.46
433.32.171	2.58	502.04.46
433.32.172	2.58	502.04.46
433.32.173	2.58	502.04.46
433.32.174	2.58	502.04.46
433.32.175	2.58	502.05.58
		502.05.70
		502.05.90
110		502.12.02
<i>442</i>		502.12.52
442.97.000	9.22	502.12.72
442.97.010	9.22	502.12.90
		502.12.97
		502.12.99
		502.15.1
443		
443.10.921	9.23	
443.10.922	9.23	
443.10.931	9.23	
443.10.932	9.23	502.15.26
		502.23.01
		502.23.04
		502.23.06
<i>493</i>		502.23.07
493.05.510	2.0	502.23.74
493.05.511	3.8	502.23.92
493.05.512		502.23.95
493.05.513	3.8	502.23.97
	3.8	502.43.30
493.05.514	3.8	502.43.3
493.05.520	3.8	502.43.59
493.05.521	3.8	502.43.90
493.05.522	3.8	502.47.18
493.05.523	3.8	502.50.03
493.05.524	3.8	502.50.9
		502.50.94
500		502.51.91
		502.51.91

500.07.746 5.26

<i>502</i>	
502.00.407	5.29
502.00.489	5.29
	5.30
502.00.498	5.29
502.00.507	5.29
502.01.713	5.27
502.01.923	5.27
502.03.562	5.6
502.03.563	5.6

Cat.No รหัสสินค้า	Page หน้า
502.03.593	5.5
502.03.596	5.5
502.03.991	5.6
502.03.992	5.18
502.03.993	5.6
502.03.999	2.37
502.04.460	5.3
502.04.461	5.3
502.04.462	5.3
502.04.463	5.3
502.04.464	5.3
502.04.465 502.04.466	5.3
502.04.467	5.3
502.05.582	5.31
502.05.706	5.31
502.05.900	5.31
502.12.023	5.27
502.12.529	5.27
502.12.729	5.27
502.12.906	5.27
502.12.977	5.27
502.12.997	5.27
502.15.117	5.5
	5.6
	5.11
	5.12
	5.13
502.15.260	5.14
502.23.017	5.28
502.23.044	5.28
502.23.062 502.23.071	5.28
502.23.740	5.28
502.23.928	5.28
502.23.955	5.28
502.23.970	5.28
502.43.300	5.17
502.43.317	5.17
502.43.597	5.17
502.43.903	5.17
502.47.186	5.9
502.50.032	5.30
502.50.916	5.29
	5.30
502.50.944	5.30
502.51.915	5.14
502.51.915	5.16
E00 E0 204	5.23
502.58.324 502.58.326	5.10 5.10
502.58.333	5.10
502.62.710	5.29
502.63.726	5.26
502.67.050	5.24
502.67.750	5.24
502.67.901	5.24
502.67.903	5.24
502.67.991	5.24
502.67.992	5.24
502.70.095	5.23
502.70.213	5.18

### ดรรชนีรหัสสินค้า

Page

หน้า

5.22

5.22

5.22

5.11

5.11

5.11 5.11

5.11

Cat.No

รหัสสินค้า

**503** 503.38.598

503.38.662

503.38.666

503.70.532

503.70.535

503.70.555

503.70.990

503.70.991

Cat.No	Page
รหัสสินค้า	หน้า
502.70.214	5.18
502.70.220	5.20
502.70.252	5.16
502.70.253	5.23
502.70.255	5.23
502.70.522	5.21
502.70.833	5.25
502.70.900	5.25
502.70.920	5.18
502.70.937	5.25
502.70.937	5.29
502.70.951	5.20
502.70.970	5.20
	5.25
502.70.990	5.12
	5.21
502.70.991	5.21
	5.23
502.72.761	5.14
502.72.975	5.16
	5.23
502.73.900	5.8
502.73.901	5.12
502.73.902	5.12
502.73.904	5.12
502.73.991	5.8
	5.12
502.73.992	5.11
502.73.993	5.6
302.73.333	5.10
502.75.570	5.19
502.75.574	5.19
	5.19
502.76.303	
502.76.304	5.19
502.76.508	5.15
502.76.590	5.15
502.90.152	5.4
502.90.427	5.4
502.90.447	5.4
502.90.501	5.4
	5.7
502.90.502	5.4
	5.7
502.91.128	5.7
502.91.138	5.7
502.91.528	5.7
502.91.538	5.7
502.91.718	5.4
502.91.818	5.4
502.94.000	5.32
502.94.001	5.32
502.94.002	5.32
502.94.002	5.32
502.94.991	5.32
502.94.992	5.32
502.94.993	5.32
502.96.200	5.33
502.96.300	5.33
502.96.500	5.33

504	
	7.1/
504.22.421	7.14
504.68.313	1.67
504.68.315	1.67
504.68.323	1.67
504.68.613	1.66
504.68.615	1.66
504.68.623	1.66
504.68.913	1.66
504.68.915	1.66
504.68.923	1.66
504.71.143	1.90
504.71.145	1.90
504.71.146	1.90
505	
505	
505.04.310	3.71
505.04.419	3.7
505.04.722	3.71
505.15.200	7.16
505.15.201	7.16
505.15.400	7.16
505.15.401	7.16
505.15.410	7.16
505.15.411	7.16
505.15.600	7.16
505.15.601	7.16
505.15.610	7.16
505.15.611	7.16
505.21.011	7.15
505.21.013	7.15
505.21.031	7.15
505.21.033	7.15
505.21.990	7.15
505.28.103	7.15
505.70.200	7.13
505.72.990	1.59
510	
510.36.232	4.27
510.36.241	4.27
	ce check a

Cat.No	Page
รหัสสินค้า	หน้า
513	
513.00.120	2.24
513.00.121	2.24
513.00.122	2.24
513.00.123	2.24
513.00.124	2.24
513.00.320	2.24
513.00.321	2.24
513.00.322	2.24
513.00.323	2.24
513.00.324	2.24
513.00.520	2.24
513.00.521	2.24
513.00.522	2.24
513.00.523	2.24
513.00.524	2.24
513.00.720	2.24
513.00.721	2.24
513.00.722	2.24
513.00.723	2.24
513.00.724	2.24
513.00.920	2.24
513.00.921	2.24
513.00.922	2.24
513.00.923	2.24
513.00.924	2.24
513.04.100	2.14
513.04.101	2.14
513.04.102	2.14
513.04.103	2.14
	2.22
513.04.104	2.14
	2.22
513.04.105	2.14
	2.22
513.04.106	2.14
	2.22
513.04.300	2.14
513.04.301	2.14
513.04.302	2.14
513.04.303	2.14
	2.22
513.04.304	2.14
	2.22
513.04.305	2.14
	2.22
513.04.306	2.14
	2.22
513.04.500	2.14
513.04.501	2.14
513.04.502	2.14
513.04.503	2.14
	2.22
513.04.504	2.14
	2.22
513.04.505	2.14

Cat Na	Page
Cat.No รหัสสินค้า	rage หน้า
513.04.505	2.22
513.04.506	2.14
F10.04.700	2.22
513.04.702	2.14
513.04.703	2.14
513.04.704	2.22
515.04.704	2.14
513.04.705	2.14
515.04.705	2.14
513.04.706	2.14
010.04.700	2.22
513.04.900	2.14
513.04.901	2.14
513.04.902	2.14
513.04.903	2.14
	2.22
513.04.904	2.14
	2.22
513.04.905	2.14
	2.22
513.04.906	2.14
	2.22
513.14.100	2.18
513.14.101	2.18
513.14.102	2.18
513.14.103	2.18
513.14.104	2.18
513.14.105	2.18
513.14.106	2.18
513.14.300	2.18
513.14.301	2.18
513.14.302	2.18
513.14.303	2.18
513.14.304	2.18
513.14.305	2.18
513.14.306	2.18
513.14.500	2.18
513.14.501	2.18
513.14.502	2.18
513.14.503 513.14.504	2.18
513.14.505	2.18
513.14.506	2.18
513.14.700	2.18
513.14.701	2.18
513.14.702	2.18
513.14.703	2.18
513.14.704	2.18
513.14.705	2.18
513.14.706	2.18
513.14.900	2.18
513.14.901	2.18
513.14.902	2.18
513.14.903	2.18
513.14.904	2.18
513.14.905	2.18
513.14.906	2.18
513.29.103	2.12
513.29.104	2.12
513.29.105	2.12
513.29.106	2.12



### ดรรชนีรหัสสินค้า



Cat.No	Page	Cat.No	Page	Cat.No	Page	Cat.No	Page
รหัสสินค้า	หน้า	รหัสสินค้า	หน้า	รหัสสินค้า	, ago หน้า	รหัสสินค้า	, ago หน้า
513.29.113	2.12	513.30.313	2.15	513.30.915	2.15	513.31.524	2.19
513.29.114	2.12	513.30.314	2.15	513.30.916	2.15	513.31.525	2.19
513.29.115	2.12	513.30.315	2.15	513.30.924	2.15	513.31.526	2.19
513.29.116	2.12	513.30.316	2.15	513.30.925	2.15	513.31.527	2.19
513.29.303	2.12	513.30.324	2.15	513.30.926	2.15	513.31.528	2.19
513.29.304	2.12	513.30.325	2.15	513.30.927	2.15	513.31.534	2.19
513.29.305	2.12	513.30.326	2.15	513.30.928	2.15	513.31.535	2.19
513.29.306	2.12	513.30.327	2.15	513.30.934	2.15	513.31.536	2.19
513.29.313	2.12	513.30.328	2.15	513.30.935	2.15	513.31.537	2.19
513.29.314	2.12	513.30.334	2.15	513.30.936	2.15	513.31.538	2.19
513.29.315	2.12	513.30.335	2.15	513.30.937	2.15	513.31.702	2.19
513.29.316	2.12	513.30.336	2.15	513.30.938	2.15	513.31.703	2.19
513.29.503	2.12	513.30.337	2.15	513.31.102	2.19	513.31.704	2.19
513.29.504	2.12	513.30.338	2.15	513.31.103	2.19	513.31.705	2.19
513.29.505	2.12	513.30.502	2.15	513.31.104	2.19	513.31.706	2.19
513.29.506	2.12	513.30.503	2.15	513.31.105	2.19	513.31.712	2.19
513.29.513	2.12	513.30.504	2.15	513.31.106	2.19	513.31.713	2.19
513.29.514	2.12	513.30.505	2.15	513.31.112	2.19	513.31.714	2.19
513.29.515	2.12	513.30.506	2.15	513.31.113	2.19	513.31.715	2.19
513.29.516	2.12	513.30.512	2.15	513.31.114	2.19	513.31.716	2.19
513.29.703	2.12	513.30.513	2.15	513.31.115	2.19	513.31.724	2.19
513.29.704	2.12	513.30.514	2.15	513.31.116	2.19	513.31.725	2.19
513.29.705	2.12	513.30.515	2.15	513.31.124	2.19	513.31.726	2.19
513.29.706	2.12	513.30.516	2.15	513.31.125	2.19	513.31.727	2.19
513.29.713	2.12	513.30.524	2.15	513.31.126	2.19	513.31.728	2.19
513.29.714	2.12	513.30.525	2.15	513.31.127	2.19	513.31.734	2.19
513.29.715	2.12	513.30.526	2.15	513.31.128	2.19	513.31.735	2.19
513.29.716	2.12	513.30.527	2.15	513.31.134	2.19	513.31.736	2.19
513.29.903	2.12	513.30.528	2.15	513.31.135	2.19	513.31.737	2.19
513.29.904	2.12	513.30.534	2.15	513.31.136	2.19	513.31.738	2.19
513.29.905	2.12	513.30.535	2.15	513.31.137	2.19	513.31.902	2.19
513.29.906	2.12	513.30.536	2.15	513.31.138	2.19	513.31.903	2.19
513.29.913	2.12	513.30.537	2.15	513.31.302	2.19	513.31.904	2.19
513.29.914	2.12	513.30.538	2.15	513.31.303	2.19	513.31.905	2.19
513.29.915	2.12	513.30.702	2.15	513.31.304	2.19	513.31.906	2.19
513.29.916	2.12	513.30.703	2.15	513.31.305	2.19	513.31.912	2.19
513.30.102	2.15	513.30.704	2.15	513.31.306	2.19	513.31.913	2.19
513.30.103	2.15	513.30.705	2.15	513.31.312	2.19	513.31.914	2.19
513.30.104	2.15	513.30.706	2.15	513.31.313	2.19	513.31.915	2.19
513.30.105	2.15	513.30.712	2.15	513.31.314	2.19	513.31.916	2.19
513.30.106	2.15	513.30.713	2.15	513.31.315	2.19	513.31.924	2.19
513.30.112	2.15	513.30.714	2.15	513.31.316	2.19	513.31.925	2.19
513.30.113	2.15	513.30.715	2.15	513.31.324	2.19	513.31.926	2.19
513.30.114	2.15	513.30.716	2.15	513.31.325	2.19	513.31.927	2.19
513.30.115	2.15	513.30.724	2.15	513.31.326	2.19	513.31.928	2.19
513.30.116	2.15	513.30.725	2.15	513.31.327	2.19	513.31.934	2.19
513.30.124	2.15	513.30.726	2.15	513.31.328	2.19	513.31.935	2.19
513.30.125	2.15	513.30.727	2.15	513.31.334	2.19	513.31.936	2.19
513.30.126	2.15	513.30.728	2.15	513.31.335	2.19	513.31.937	2.19
513.30.127	2.15	513.30.734	2.15	513.31.336	2.19	513.31.938	2.19
513.30.128	2.15	513.30.735	2.15	513.31.337	2.19	513.70.041	2.35
513.30.134	2.15	513.30.736	2.15	513.31.338	2.19	513.70.045	2.35
513.30.135	2.15	513.30.737	2.15	513.31.502	2.19	513.70.049	2.35
513.30.136	2.15	513.30.738	2.15	513.31.503	2.19	513.70.111	2.32
513.30.137	2.15	513.30.902	2.15	513.31.504	2.19	513.70.115	2.32
513.30.138	2.15	513.30.903	2.15	513.31.505	2.19	513.70.119	2.32
513.30.302	2.15	513.30.904	2.15	513.31.506	2.19	513.70.121	2.33
513.30.303	2.15	513.30.905	2.15	513.31.512	2.19	513.70.125	2.33
513.30.304	2.15	513.30.906	2.15	513.31.513	2.19	513.70.129	2.33
513.30.305	2.15	513.30.912	2.15	513.31.514	2.19	513.70.131	2.35
513.30.306	2.15	513.30.913	2.15	513.31.515	2.19	513.70.135	2.35
513.30.312	2.15	513.30.914	2.15	513.31.516	2.19	513.70.139	2.35

### ดรรชนีรหัสสินค้า

	P
Cat.No	Page
รหัสสินค้า	หน้า
513.70.169	2.31
513.70.189	2.31
513.70.190	2.34
513.70.192	2.32
513.70.193	2.33
513.70.311	2.32
513.70.315	2.32
513.70.319	2.32
513.70.321	2.33
513.70.325 513.70.329	2.33
513.70.331	2.33
513.70.335	2.35
513.70.339	2.35
513.70.369	2.33
513.70.389	2.31
513.70.390	2.31
513.70.392	2.34
513.70.392	2.32
513.70.441	2.33
513.70.441	2.35
513.70.449	2.35
513.70.711	2.32
513.70.715	2.32
513.70.719	2.32
513.70.721	2.33
513.70.725	2.33
513.70.729	2.33
513.70.731	2.35
513.70.735	2.35
513.70.739	2.35
513.70.769	2.31
513.70.789	2.31
513.70.790	2.34
513.70.792	2.32
513.70.793	2.33
513.70.911	2.32
513.70.915	2.32
513.70.919	2.32
513.70.921	2.33
513.70.925	2.33
513.70.929	2.33
513.70.931	2.35
513.70.935	2.35
513.70.939	2.35
513.70.969	2.31
513.70.989	2.31
513.70.990	2.34
513.70.992	2.32
513.70.993	2.33
513.71.100	2.36
513.71.101	2.36
513.71.102	2.36
513.71.103	2.36
513.71.104	2.36
513.71.105	2.36
513.71.106	2.36
513.71.107	2.36
513.71.108	2.36
513.71.300	2.36
513.71.301	2.36
513.71.302	2.36

Cat.No	Page
รหัสสินค้า	หน้า
513.71.303	2.36
513.71.304	2.36
513.71.305	2.36
513.71.306	2.36
513.71.307	2.36
513.71.308	2.36
513.71.700	2.36
513.71.701	2.36
513.71.702	2.36
513.71.703	2.36
513.71.704	2.36
513.71.705	2.36
513.71.706	2.36
513.71.707	2.36
513.71.708	
	2.36
513.71.900	2.36
513.71.901	2.36
513.71.902	2.36
513.71.903	2.36
513.71.904	2.36
513.71.905	2.36
513.71.906	2.36
513.71.907	2.36
513.71.908	2.36
513.72.100	2.36
513.72.101	2.36
513.72.102	2.36
513.72.103	2.36
513.72.104	2.36
513.72.105	2.36
513.72.106	2.36
513.72.107	2.36
513.72.108	2.36
513.72.199	2.37
513.72.399	2.37
513.72.400	2.36
513.72.401	2.36
513.72.402	2.36
513.72.403	2.36
513.72.403	2.36
513.72.404	2.30
513.72.405	2.30
513.72.407	2.36
513.72.408	2.36
513.72.799	2.37
513.72.999	2.37
500	
<i>520</i>	

520.04.207

520.10.008

520.10.009

520.10.741

520.10.752

520.10.764

520.94.000

520.94.010

520.94.030

4.27

4.26

4.26

4.26

4.26

4.26

4.18

4.18

4.22

523.00.320

523.00.330

523.00.340

523.00.350

523.00.360

523.00.370

523.00.390

Cat.No	Page
รหัสสินค้า	หน้า
521	
521	
521.00.009	4.4
521.00.012	4.4
521.01.510	4.6
521.01.511	4.7
521.01.520	4.5
521.01.522	4.5
521.01.530	4.5
521.01.541	4.6
521.01.571	4.4
521.01.590	4.7
521.01.591	4.7
521.01.750	4.6
521.02.501	4.5
521.16.007	4.13
521.50.212	4.13
521.50.214	4.13
522	
522.44.182	4.13
522.44.184	4.13
522.44.186	4.13
522.44.200	4.15
522.44.201	4.16
522.44.202	4.16
522.44.210	4.15
522.44.220	4.15
522.44.261	4.16
522.44.262	4.16
522.44.271	4.17
522.44.272	4.17
522.44.273	4.17
522.44.274	4.17
522.44.275	4.17
522.47.200	4.17
	4.21
522.47.209	4.21
522.47.210 522.47.219	4.21
522.51.214	
	4.14
522.51.262	4.14
522.53.206	4.14
523	
522 00 201	10
523.00.301	4.8
523.00.310	4.8

# HÄFELE

Cat.No	Page
รหัสสินค้า	หน้า

### 531

531.16.200	4.23
531.26.000	4.23
531.37.000	4.22
531.37.010	4.22

### 540

540.03.517	1.73
540.04.203	1.91
540.04.213	1.91
540.04.228	1.91
540.04.229	1.91
540.04.238	1.81
	1.82
	1.83
	1.93
	1.40
540.24.284	1.40
540.24.285	1.40
540.24.287	1.40
540.24.293	1.40
540.24.294	1.40
540.24.295	1.40
540.24.297	1.40
540.25.283	1.41
540.25.284	1.41
540.25.285	1.41
540.25.287	1.41
540.25.293	1.41
540.25.294	1.41
540.25.295	1.41
540.25.297	1.41
540.27.284	1.42
540.27.285	1.42
540.27.287	1.42
540.27.294	1.42
540.27.295	1.42
540.27.297	1.42

### 541

541.29.480	1.46
541.29.481	1.46
541.29.482	1.46
541.29.483	1.46
541.31.872	1.46
541.31.873	1.46
541.31.878	1.46
541.31.879	1.46
541.31.880	1.46
541.31.881	1.46
541.31.882	1.46
541.31.883	1.46

Price check and stock avialbility service: www.hafelethailand.com/www.hafele.com บริการตรวจสอบราคาและสินค้าในสต๊อค: www.hafelethailand.com/www.hafele.com

4.8

4.10

4.9

4.10

4.9

4.11

4.11

### ดรรชนีรหัสสินค้า



	D		D		5		P
Cat.No	Page	Cat.No	Page	Cat.No	Page	Cat.No	Page
รหัสสินค้า	หน้า	รหัสสินค้า 	หน้า	รหัสสินค้า	หน้า	รหัสสินค้า	หน้า
541.32.280	1.45	544.14.541	2.77	545.02.431	1.25	545.78.351	1.65
541.32.281	1.45	544.14.542	2.77	545.02.432	1.25	545.78.370	1.65
541.32.282	1.45	544.14.543	2.77	545.13.951	1.56	545.78.371	1.65
541.32.283	1.45	544.14.544	2.77	545.14.926	1.60	545.78.863	1.65
541.32.292	1.45	544.14.545	2.77	545.14.927	1.60	545.78.864	1.65
541.32.293	1.45	544.14.546	2.77	545.14.928	1.61	545.78.865	1.65
541.32.294	1.45	544.14.547	2.77	545.14.929	1.61	545.81.014	1.11
541.32.295	1.45	544.14.548	2.77	545.14.936	1.60	545.81.084	1.11
541.32.620	1.45	544.14.549	2.77	545.14.937	1.60	545.81.114	1.11
541.32.621	1.45	544.14.550	2.77	545.14.938	1.61	545.87.790	1.16
541.32.622	1.45	544.14.551	2.77	545.14.939	1.61	545.87.791	1.16
541.32.623	1.45	544.14.552	2.77	545.48.260	1.55	545.87.792	1.16
541.32.624	1.45	544.14.553	2.77	545.48.261	1.55	545.87.793	1.16
541.32.625	1.45	544.14.670	2.76	545.48.262	1.55	545.87.794	1.16
541.32.632	1.45	544.14.671	2.76	545.48.911	1.58	545.87.796	1.16
541.32.633	1.45	544.14.672	2.76	545.53.000	1.36	545.93.431	1.24
541.32.634	1.45	544.14.673	2.76	545.53.001	1.36	545.93.433	1.24
541.32.635	1.45	544.14.674	2.76	545.53.004	1.36	545.93.434	1.24
541.32.636	1.45	544.14.675	2.76	545.53.005	1.36	545.93.435	1.24
541.32.637	1.45	544.14.676	2.76	545.53.008	1.36	545.93.436	1.24
541.46.222	1.51	544.14.677	2.76	545.53.009	1.36	545.94.102	1.23
541.46.223	1.51	544.14.678	2.76	545.53.018	1.36	545.94.112	1.23
541.46.232	1.51	544.14.679	2.76	545.53.019	1.36	545.94.122	1.23
541.46.233	1.51	544.14.680	2.76	545.53.020	1.36	545.94.141	1.23
541.46.268	1.51	544.14.681	2.76	545.53.021	1.36	545.94.142	1.23
541.46.269	1.51	544.14.682	2.76	545.53.022	1.36	545.94.150	1.23
541.46.270	1.51	544.14.683	2.76	545.53.023	1.36	545.94.172	1.23
541.46.332	1.51	544.14.770	2.76	545.53.734	1.35	545.94.181	1.23
541.46.333	1.51	544.14.771	2.76	545.53.735	1.35	545.94.182	1.23
541.80.140	1.92	544.14.772	2.76	545.53.745	1.35	545.94.550	1.23
541.80.145	1.92		2.76		1.35		1.23
		544.14.773		545.53.748		545.94.551	
541.80.150	1.92	544.14.774	2.76	545.53.749	1.35	545.94.552	1.23
541.80.160	1.92	544.14.775	2.76	545.53.752	1.35	545.94.612	1.23
541.80.180	1.92	544.14.776	2.76	545.53.753	1.35	545.94.632	1.23
541.80.240	1.92	544.14.777	2.76	545.53.754	1.35	545.94.908	1.23
541.80.245	1.92	544.14.778	2.76	545.53.755	1.35		
541.80.250	1.92	544.14.779	2.76	545.53.756	1.35		
541.80.260	1.92	544.14.780	2.76	545.53.757	1.35	<b>546</b>	
		544.14.781	2.76	545.53.760	1.35		
		544.14.782	2.76	545.53.761	1.35	546.17.304	1.49
<i>542</i>		544.14.783	2.76	545.53.762	1.35	546.17.305	1.49
UTL				545.53.763	1.35	546.17.306	1.49
542.14.172	1.62			545.53.764	1.35	546.17.307	1.49
542.14.332	1.62	<i>545</i>		545.53.765	1.35	546.19.200	1.48
542.31.210	1.53	545		545.53.772	1.35	546.19.201	1.48
542.31.230	1.53	545.01.430	1.26	545.53.773	1.35	546.19.820	1.48
542.31.640	1.53	545.01.431	1.27	545.53.774	1.35	546.19.821	1.48
542.31.650	1.53	545.01.440	1.26	545.53.775	1.35	546.27.310	1.18
		545.01.441	1.26	545.53.776	1.35	546.43.254	1.70
		545.01.452	1.27	545.53.777	1.35	546.51.025	1.15
544		545.01.482	1.27	545.55.961	1.35	546.51.035	1.15
344		545.01.930	1.26	545.55.962	1.39	546.51.125	1.15
544.01.084	4.19	545.01.931	1.27	545.61.029	1.39	546.51.135	1.15
544.01.087	4.19	545.01.940	1.26	545.61.229	1.33	546.51.431	1.17
544.03.034	4.19	545.01.941	1.26	545.61.250	1.33	546.51.433	1.17
544.03.037	4.19	545.01.952	1.27	545.61.350	1.33	546.54.440	1.17
544.06.026	4.20	545.01.982	1.27	545.78.330	1.33	546.57.431	1.21
544.06.027	4.20	545.02.412	1.25	545.78.331	1.65	546.57.433	1.21
544.14.540	2.77	545.02.430	1.25	545.78.350	1.65	546.57.441	1.21
	<u> </u>		1.20		1.00		

### ดรรชนีรหัสสินค้า

HA	FE	LE

Cat.No	Page
รหัสสินค้า	หน้า
546.57.443	1.21
546.59.521	1.15
546.59.523	1.15
546.59.531	1.15
546.59.533	1.15
546.69.278	1.21
546.69.279	1.21
546.69.288	1.21
546.69.289	1.21
546.69.303	1.21
546.69.304	1.21
546.69.323	1.21
546.69.324	1.21
546.71.246	1.15
546.71.249	1.15
546.71.256	1.15
546.71.259	1.15
546.71.266	1.15
546.71.269	1.15
546.71.276	1.15
546.71.279	1.15
546.72.582	1.19

### **547**

547.65.214	4.14
547.92.980	4.25
547.96.167	2.78
547.96.177	2.78
547.96.567	2.78
547.96.577	2.78
547.96.767	2.78
547.96.777	2.78

### **548**

548.21.002	1.87
548.21.012	1.87
548.21.202	1.87
548.21.212	1.87
548.22.103	1.88
548.22.203	1.88
548.24.101	1.89
548.24.112	1.89
548.24.201	1.89
548.24.212	1.89
548.91.240	1.80
548.91.243	1.75
548.91.270	1.80
548.91.273	1.75
548.93.113	1.74
548.93.133	1.74
548.93.191	1.74
548.93.192	1.74
548.93.213	1.74
548.93.233	1.74

Cat.No	Page
รหัสสินค้า	หน้า
549	
040	
549.03.130	1.93
549.03.131	1.82
549.03.132	1.82
549.03.133	1.82
549.03.134	1.82
549.03.135	1.82
549.03.136	1.82
549.03.139	1.93
549.03.141	1.81
549.03.142	1.81
549.03.143	1.81
549.03.144	1.81
549.03.145	1.81
549.03.146	1.81
549.03.154	1.84
549.03.155	1.84
549.03.156	1.84
549.03.166	1.86
549.03.167	1.86
549.03.172	1.93
549.03.173	1.93
549.03.174	1.93
549.03.175	1.93
549.03.176	1.93
549.03.231	1.82
549.03.232	1.82
549.03.233	1.82
549.03.234	1.82
549.03.235	1.82
549.03.236	1.82
549.03.241	1.81
549.03.242	1.81
549.03.243	1.81
549.03.244	1.81
549.03.245	1.81
549.03.246	1.81
549.03.254	1.85
549.03.255	1.85
549.03.256	1.85
549.24.220	1.33
549.24.233	1.33
549.24.243	1.33
549.24.320	1.33
549.24.333	1.33
549.24.343	1.33
549.24.620	1.38
549.24.952	1.57
549.25.972	1.58
549.25.982	1.56
549.25.992	1.57
549.34.021	1.76
549.34.022	1.76
549.34.053	1.77
549.34.055	1.77
549.34.093	1.78

	Cat.No	Page
	รหัสสินค้า	หน้า
	549.34.095	1.78
	549.34.220	1.76
	549.34.221	1.76
_ ·	549.34.253	1.77
	549.34.255	1.77
	549.34.293	1.78
	549.34.295	1.78
	549.36.500	1.79
	549.62.315	1.12
	549.63.314	1.13
	549.77.904	1.29
_	549.77.905	1.29
	549.77.906	1.29
	549.89.580	1.71
_ ·		1.71
	549.89.581	
	549.89.582	1.72
	549.91.140	1.80
	549.91.143	1.75
	549.91.170	1.80
	549.91.173	1.75
	549.98.587	1.72
	549.98.587	1.72
	549.98.999	1.72
_		
_	551	
	EE1 E0 170	0.1.1
	551.53.173	2.11
	551.53.174	2.11
	551.53.175	2.11
	551.53.176	2.11
	551.53.373	2.11
	551.53.374	2.11
	551.53.375	2.11
	551.53.376	2.11
	551.53.573	2.11
	551.53.574	2.11
	551.53.575	2.11
	551.53.576	2.11
	551.53.773	2.11
	551.53.774	2.11
	551.53.775	2.11
	551.53.776	2.11
	551.53.973	2.11
	551.53.974	2.11
	551.53.975	2.11
-	551.53.976	2.11
	551.54.123	2.14
_		2.22
	551.54.124	2.14
		2.22
	551.54.125	2.14
- ·	EE1 E4 100	2.22
_	551.54.126	2.14
		2.22
	551.54.127	2.14
	551.54.128	2.14
_	551.54.146	2.14
-		2.22
-		

รพัสสินด้าหน้า551.54.1472.14551.54.1482.14551.54.1722.16551.54.1852.16551.54.3232.142.22551.54.3242.142.22551.54.3252.142.22551.54.3262.142.22551.54.3272.22551.54.3282.14551.54.3282.14551.54.3282.14551.54.3282.14551.54.3282.14551.54.3462.14551.54.3472.14551.54.3482.14551.54.3472.14551.54.3482.14551.54.5232.142.22551.54.524551.54.5252.142.22551.54.5262.142.22551.54.5262.142.21551.54.5272.22551.54.5272.22551.54.5282.14551.54.5282.142.22551.54.5472.22551.54.5472.22551.54.5472.22551.54.548551.54.5472.22551.54.5472.22551.54.5472.22551.54.5472.22551.54.7242.142.22551.54.7252.142.22551.54.7262.142.22551.54.7262.142.22551.54.7262.142.22551.54.7262.142.22551.54.7262.142.		D
551.54.147       2.14         551.54.172       2.16         551.54.185       2.16         551.54.323       2.14         2.22         551.54.324       2.14         2.22         551.54.325       2.14         2.22         551.54.326       2.14         2.22         551.54.326       2.14         2.22         551.54.326       2.14         2.22         551.54.326       2.14         2.22         551.54.327       2.22         551.54.328       2.14         551.54.348       2.14         551.54.348       2.14         551.54.348       2.14         551.54.348       2.14         2.22       551.54.523       2.14         2.51.54.525       2.14         2.22       551.54.526       2.14         2.22       551.54.527       2.22         551.54.528       2.14         551.54.547       2.22         551.54.548       2.14         551.54.547       2.22         551.54.547       2.22         551.54.726       2.14	Cat.No	Page
551.54.148       2.14         551.54.172       2.16         551.54.185       2.16         551.54.323       2.14         2.22         551.54.324       2.14         2.22         551.54.325       2.14         2.22         551.54.326       2.14         2.22         551.54.326       2.14         2.22         551.54.326       2.14         2.22         551.54.326       2.14         551.54.327       2.22         551.54.328       2.14         551.54.328       2.14         551.54.347       2.14         551.54.348       2.14         551.54.348       2.14         551.54.348       2.14         2.551.54.523       2.14         2.551.54.525       2.14         2.22       551.54.526       2.14         2.551.54.527       2.22         551.54.528       2.14         551.54.545       2.14         551.54.545       2.14         551.54.547       2.22         551.54.547       2.22         551.54.727       2.22		
551.54.172       2.16         551.54.323       2.14         2.22         551.54.324       2.14         2.22         551.54.325       2.14         2.22         551.54.326       2.14         2.22         551.54.326       2.14         2.22         551.54.326       2.14         2.22         551.54.327       2.22         551.54.328       2.14         551.54.328       2.14         551.54.328       2.14         551.54.346       2.14         551.54.347       2.14         551.54.348       2.14         551.54.348       2.14         551.54.348       2.14         2.22       551.54.523       2.14         2.22       551.54.525       2.14         2.22       551.54.526       2.14         2.22       551.54.528       2.14         551.54.528       2.14         551.54.547       2.22         551.54.547       2.22         551.54.547       2.22         551.54.728       2.14         551.54.728       2.14         551.54.728<		
551.54.323       2.14         551.54.324       2.14         2.22         551.54.325       2.14         2.22         551.54.325       2.14         2.22         551.54.326       2.14         2.22         551.54.326       2.14         2.22         551.54.326       2.14         2.22         551.54.327       2.22         551.54.328       2.14         551.54.328       2.14         551.54.328       2.14         551.54.346       2.14         551.54.347       2.14         551.54.348       2.14         551.54.348       2.14         551.54.523       2.14         2.22       551.54.525         551.54.526       2.14         2.22       551.54.527         551.54.527       2.22         551.54.528       2.14         551.54.527       2.22         551.54.528       2.14         551.54.547       2.22         551.54.547       2.22         551.54.547       2.22         551.54.728       2.14         2.51.54.728 <td< td=""><td></td><td></td></td<>		
551.54.323       2.14         2.22         551.54.324       2.14         2.22         551.54.325       2.14         2.22         551.54.326       2.14         2.22         551.54.326       2.14         551.54.327       2.22         551.54.328       2.14         551.54.328       2.14         551.54.328       2.14         551.54.346       2.14         551.54.347       2.14         551.54.348       2.14         551.54.347       2.14         551.54.348       2.14         551.54.347       2.14         2.22       551.54.523       2.14         2.51       2.14       2.22         551.54.525       2.14       2.22         551.54.526       2.14       2.22         551.54.527       2.22       551.54.547       2.22         551.54.547       2.22       551.54.547       2.22         551.54.547       2.22       551.54.547       2.22         551.54.547       2.22       551.54.728       2.14         551.54.725       2.14       2.22         551.54.726		
2.22           551.54.324         2.14           2.22           551.54.325         2.14           2.22           551.54.326         2.14           2.22           551.54.327         2.22           551.54.328         2.14           551.54.328         2.14           551.54.328         2.14           551.54.328         2.14           551.54.346         2.14           551.54.347         2.14           551.54.348         2.14           551.54.347         2.16           551.54.347         2.14           2.22         551.54.523           2.14         2.22           551.54.525         2.14           2.22         551.54.526           2.14         2.22           551.54.526         2.14           2.22         551.54.527           551.54.528         2.14           251.54.528         2.14           551.54.548         2.14           551.54.547         2.22           551.54.548         2.14           251.54.725         2.14           251.54.726         2.14           2.22 <td></td> <td>2.16</td>		2.16
551.54.324       2.14         2.22         551.54.325       2.14         2.22         551.54.326       2.14         2.22         551.54.326       2.14         2.22         551.54.327       2.22         551.54.328       2.14         551.54.328       2.14         551.54.328       2.14         551.54.346       2.14         551.54.347       2.14         551.54.347       2.14         551.54.348       2.14         551.54.348       2.14         551.54.523       2.14         2.22       551.54.523       2.14         2.22       551.54.525       2.14         2.22       551.54.526       2.14         2.22       551.54.527       2.22         551.54.528       2.14         251.54.547       2.22         551.54.548       2.14         551.54.548       2.14         251.54.547       2.22         551.54.548       2.14         251.54.725       2.14         251.54.726       2.14         2.22       551.54.728       2.14         2.55	551.54.323	2.14
2.22           551.54.325         2.14           2.22           551.54.326         2.14           2.22           551.54.327         2.22           551.54.328         2.14           551.54.328         2.14           551.54.328         2.14           551.54.328         2.14           551.54.346         2.14           551.54.347         2.14           551.54.348         2.14           551.54.348         2.14           551.54.348         2.14           551.54.348         2.14           2.22         551.54.523         2.14           2.551.54.525         2.14           2.22         551.54.526         2.14           2.22         551.54.528         2.14           551.54.528         2.14           551.54.547         2.22           551.54.548         2.14           551.54.548         2.14           551.54.548         2.14           551.54.547         2.22           551.54.727         2.22           551.54.728         2.14           251.54.728         2.14           251.54.728         2.14		2.22
551.54.325       2.14         2.22         551.54.326       2.14         2.22         551.54.327       2.22         551.54.328       2.14         551.54.328       2.14         551.54.328       2.14         551.54.346       2.14         551.54.347       2.14         551.54.348       2.14         551.54.348       2.14         551.54.348       2.14         551.54.348       2.14         551.54.348       2.14         2.22       551.54.523       2.14         2.22       551.54.525       2.14         2.22       551.54.526       2.14         2.22       551.54.527       2.22         551.54.528       2.14       2.22         551.54.528       2.14       2.22         551.54.547       2.22       551.54.547       2.22         551.54.547       2.22       551.54.548       2.14         551.54.547       2.22       551.54.728       2.14         551.54.728       2.14       2.22         551.54.728       2.14       2.22         551.54.728       2.14         551.54.728 <td>551.54.324</td> <td>2.14</td>	551.54.324	2.14
2.22           551.54.326         2.14           2.22           551.54.327         2.22           551.54.328         2.14           551.54.328         2.14           551.54.328         2.14           551.54.346         2.14           551.54.347         2.14           551.54.348         2.14           551.54.347         2.16           551.54.385         2.16           551.54.523         2.14           2.22         551.54.523           551.54.525         2.14           2.22         551.54.526           551.54.526         2.14           2.22         551.54.527           551.54.528         2.14           551.54.528         2.14           551.54.547         2.22           551.54.547         2.22           551.54.547         2.22           551.54.547         2.22           551.54.548         2.14           551.54.547         2.22           551.54.728         2.14           2.551.54.728         2.14           2.551.54.728         2.14           2.22         551.54.728         2.14		2.22
551.54.326         2.14           2.22           551.54.327         2.22           551.54.328         2.14           551.54.328         2.14           551.54.346         2.14           551.54.347         2.14           551.54.347         2.14           551.54.348         2.14           551.54.348         2.14           551.54.348         2.14           551.54.385         2.16           551.54.523         2.14           2.22         551.54.523           551.54.525         2.14           2.22         551.54.526           551.54.526         2.14           2.22         551.54.527           551.54.527         2.22           551.54.528         2.14           551.54.527         2.22           551.54.547         2.22           551.54.548         2.14           551.54.547         2.22           551.54.547         2.22           551.54.728         2.14           251.54.728         2.14           2.22         251.54.725           551.54.727         2.22      551.54.728         2.14	551.54.325	2.14
2.22           551.54.327         2.22           551.54.328         2.14           551.54.346         2.14           551.54.347         2.14           551.54.347         2.14           551.54.348         2.14           551.54.347         2.16           551.54.348         2.14           551.54.385         2.16           551.54.385         2.16           551.54.523         2.14           2.22         551.54.523           551.54.525         2.14           2.22         551.54.526           551.54.527         2.22           551.54.527         2.22           551.54.527         2.22           551.54.527         2.22           551.54.527         2.22           551.54.527         2.22           551.54.547         2.22           551.54.547         2.22           551.54.547         2.22           551.54.547         2.22           551.54.547         2.22           551.54.728         2.14           2.22         251.54.725         2.14           2.22         251.54.726         2.14           2.22 </td <td>_</td> <td>2.22</td>	_	2.22
551.54.327       2.22         551.54.328       2.14         551.54.346       2.14         551.54.347       2.14         551.54.347       2.14         551.54.347       2.14         551.54.347       2.14         551.54.348       2.14         551.54.348       2.14         551.54.385       2.16         551.54.385       2.16         551.54.523       2.14         2.22       551.54.523         551.54.525       2.14         2.22       551.54.526         551.54.527       2.22         551.54.528       2.14         2.52       551.54.547         551.54.546       2.14         2.22       551.54.547         551.54.547       2.22         551.54.548       2.14         551.54.547       2.22         551.54.723       2.14         2.551.54.724       2.14         2.22       551.54.725       2.14         2.22       551.54.726       2.14         2.22       551.54.726       2.14         2.22       551.54.727       2.22         551.54.728       2.14	551.54.326	2.14
551.54.328       2.14         551.54.346       2.14         551.54.347       2.14         551.54.347       2.14         551.54.348       2.14         551.54.348       2.14         551.54.348       2.14         551.54.385       2.16         551.54.385       2.16         551.54.523       2.14         2.22       251.54.523         551.54.525       2.14         2.22       251.54.525         551.54.526       2.14         2.22       251.54.527         551.54.528       2.14         551.54.528       2.14         551.54.546       2.14         2.22       251.54.547         2.22       251.54.548         251.54.548       2.14         551.54.548       2.14         551.54.723       2.14         2.51.54.724       2.14         2.22       251.54.725       2.14         2.22       251.54.726       2.14         2.22       251.54.726       2.14         2.22       251.54.727       2.22         551.54.728       2.14         251.54.728       2.14	-	2.22
551.54.346       2.14         2551.54.347       2.14         551.54.348       2.14         551.54.348       2.14         551.54.348       2.14         551.54.385       2.16         551.54.385       2.16         551.54.523       2.14         2.22       251.54.523         551.54.525       2.14         2.22       2551.54.526         551.54.526       2.14         2.22       2551.54.526         551.54.527       2.22         551.54.528       2.14         2.22       251.54.528         251.54.528       2.14         251.54.546       2.14         2.22       251.54.547         2.22       251.54.548         251.54.548       2.14         251.54.547       2.22         551.54.723       2.14         251.54.724       2.14         2.22       251.54.725       2.14         2.22       251.54.726       2.14         2.22       251.54.727       2.22         551.54.728       2.14         2.51.54.728       2.14         251.54.728       2.14         2	551.54.327	2.22
551.54.346       2.14         2551.54.347       2.14         551.54.348       2.14         551.54.348       2.14         551.54.348       2.14         551.54.385       2.16         551.54.385       2.16         551.54.523       2.14         2.22       251.54.523         551.54.525       2.14         2.22       2551.54.526         551.54.526       2.14         2.22       2551.54.526         551.54.527       2.22         551.54.528       2.14         2.22       251.54.528         251.54.528       2.14         251.54.546       2.14         2.22       251.54.547         2.22       251.54.548         251.54.548       2.14         251.54.547       2.22         551.54.723       2.14         251.54.724       2.14         2.22       251.54.725       2.14         2.22       251.54.726       2.14         2.22       251.54.727       2.22         551.54.728       2.14         2.51.54.728       2.14         251.54.728       2.14         2	551.54.328	2.14
551.54.347       2.14         551.54.348       2.14         551.54.372       2.16         551.54.385       2.16         551.54.385       2.14         2.22         551.54.523       2.14         2.22         551.54.525       2.14         2.22         551.54.525       2.14         2.22         551.54.526       2.14         2.22         551.54.526       2.14         2.22         551.54.527       2.22         551.54.528       2.14         2.51.54.528       2.14         551.54.547       2.22         551.54.548       2.14         551.54.547       2.22         551.54.548       2.14         551.54.547       2.22         551.54.723       2.14         2.52       2.151.54.723         2.51.54.724       2.14         2.22       251.54.725         551.54.725       2.14         2.22       251.54.727         551.54.728       2.14         2.22       251.54.728         551.54.728       2.14         2.51.54.728		2.14
551.54.347       2.14         551.54.348       2.14         551.54.372       2.16         551.54.385       2.16         551.54.385       2.14         2.22         551.54.523       2.14         2.22         551.54.525       2.14         2.22         551.54.525       2.14         2.22         551.54.526       2.14         2.22         551.54.526       2.14         2.22         551.54.527       2.22         551.54.528       2.14         2.51.54.528       2.14         551.54.547       2.22         551.54.548       2.14         551.54.547       2.22         551.54.548       2.14         551.54.547       2.22         551.54.723       2.14         2.52       2.151.54.723         2.51.54.724       2.14         2.22       251.54.725         551.54.725       2.14         2.22       251.54.727         551.54.728       2.14         2.22       251.54.728         551.54.728       2.14         2.51.54.728	-	
551.54.348       2.14         551.54.372       2.16         551.54.385       2.16         551.54.523       2.14         2.22         551.54.524       2.14         2.22         551.54.525       2.14         2.22         551.54.526       2.14         2.22         551.54.526       2.14         2.22         551.54.526       2.14         2.22         551.54.527       2.22         551.54.528       2.14         2.51       551.54.528         2.14       2.22         551.54.547       2.22         551.54.548       2.14         551.54.547       2.22         551.54.548       2.14         551.54.547       2.22         551.54.723       2.14         2.22       551.54.724         2.14       2.22         551.54.725       2.14         2.22       551.54.726         2.14       2.22         551.54.727       2.22         551.54.728       2.14         2.22       551.54.728         551.54.728       2.14 <td>551 54 347</td> <td></td>	551 54 347	
551.54.372       2.16         551.54.385       2.14         2.22         551.54.523       2.14         2.22         551.54.525       2.14         2.22         551.54.525       2.14         2.22         551.54.526       2.14         2.22         551.54.526       2.14         2.22         551.54.526       2.14         2.22         551.54.527       2.22         551.54.528       2.14         551.54.545       2.14         551.54.546       2.14         551.54.547       2.22         551.54.548       2.14         551.54.548       2.14         551.54.547       2.22         551.54.548       2.14         551.54.723       2.14         2.52       551.54.724         2.14       2.22         551.54.725       2.14         2.22       551.54.726         2.14       2.22         551.54.728       2.14         2.52       551.54.728         2.14       2.22         551.54.728       2.14         2.551		
551.54.385       2.16         551.54.523       2.14         2.22         551.54.524       2.14         2.22         551.54.525       2.14         2.22         551.54.525       2.14         2.22         551.54.526       2.14         2.22         551.54.526       2.14         2.22         551.54.526       2.14         551.54.528       2.14         551.54.528       2.14         551.54.546       2.14         551.54.547       2.22         551.54.548       2.14         551.54.548       2.14         551.54.548       2.14         551.54.547       2.22         551.54.723       2.14         2.551.54.724       2.14         2.551.54.725       2.14         2.22       551.54.726       2.14         2.551.54.726       2.14         2.22       551.54.727       2.22         551.54.728       2.14         2.51.54.727       2.22         551.54.728       2.14         251.54.747       2.22         551.54.748       2.14 <td></td> <td></td>		
551.54.523       2.14         2.22         551.54.524       2.14         2.22         551.54.525       2.14         2.22         551.54.525       2.14         2.22         551.54.526       2.14         2.22         551.54.526       2.14         2.22         551.54.526       2.14         2.22         551.54.528       2.14         551.54.528       2.14         551.54.546       2.14         551.54.547       2.22         551.54.548       2.14         551.54.547       2.22         551.54.547       2.22         551.54.723       2.14         2.52       251.54.723         2.51.54.725       2.14         2.22       551.54.725         2.14       2.22         551.54.726       2.14         2.22       551.54.727         551.54.728       2.14         2.51.54.746       2.14         2.22       551.54.747         2.51.54.748       2.14         551.54.748       2.14         551.54.7485       2.16		
2.22           551.54.524         2.14           2.22           551.54.525         2.14           2.22           551.54.526         2.14           2.22           551.54.526         2.14           2.22           551.54.526         2.14           2.22           551.54.527         2.22           551.54.528         2.14           551.54.528         2.14           551.54.546         2.14           2.22         551.54.547           551.54.547         2.22           551.54.548         2.14           551.54.547         2.22           551.54.547         2.22           551.54.723         2.14           2.22         551.54.724           2.14         2.22           551.54.725         2.14           2.22         551.54.726           2.51.54.727         2.22           551.54.728         2.14           2.51.54.727         2.22           551.54.747         2.22           551.54.748         2.14           2.51.54.748         2.14           551.54.748         2.14 <tr< td=""><td></td><td></td></tr<>		
551.54.524       2.14         2.22         551.54.525       2.14         2.22         551.54.526       2.14         2.22         551.54.526       2.14         2.22         551.54.527       2.22         551.54.528       2.14         551.54.528       2.14         551.54.528       2.14         551.54.546       2.14         551.54.547       2.22         551.54.548       2.14         551.54.548       2.14         551.54.548       2.14         551.54.547       2.22         551.54.547       2.22         551.54.723       2.14         2.22       551.54.724       2.14         2.22       551.54.725       2.14         2.22       551.54.726       2.14         2.22       551.54.727       2.22         551.54.728       2.14         2.51.54.728       2.14         2.51.54.746       2.14         2.22       551.54.747       2.22         551.54.748       2.14         551.54.748       2.14         551.54.785       2.16         55		
$\begin{array}{ c c c c c c c c c c c c c c c c c c c$	551 54 524	
551.54.525       2.14         2.22         551.54.526       2.14         2.22         551.54.527       2.22         551.54.528       2.14         551.54.528       2.14         551.54.528       2.14         551.54.546       2.14         551.54.546       2.14         551.54.547       2.22         551.54.548       2.14         551.54.548       2.14         551.54.548       2.14         551.54.547       2.22         551.54.548       2.14         2.551.54.723       2.14         2.22       551.54.723         2.551.54.725       2.14         2.22       551.54.726         2.551.54.726       2.14         2.22       551.54.727         551.54.727       2.22         551.54.728       2.14         2.551.54.746       2.14         2.551.54.747       2.22         551.54.748       2.14         551.54.748       2.14         551.54.748       2.14         551.54.923       2.14         2.51.54.924       2.14         2.22       551.54.925     <		
$\begin{array}{ c c c c c c c c c c c c c c c c c c c$	551 54 505	
$\begin{array}{c ccccc} 551.54.526 & 2.14 \\ 2.22 \\ 551.54.527 & 2.22 \\ 551.54.528 & 2.14 \\ 551.54.546 & 2.14 \\ 2.22 \\ 551.54.546 & 2.14 \\ 551.54.547 & 2.22 \\ 551.54.548 & 2.14 \\ 551.54.572 & 2.16 \\ 551.54.586 & 2.16 \\ 551.54.723 & 2.14 \\ 2.22 \\ 551.54.724 & 2.14 \\ 2.22 \\ 551.54.725 & 2.14 \\ 2.22 \\ 551.54.726 & 2.14 \\ 2.22 \\ 551.54.727 & 2.22 \\ 551.54.728 & 2.14 \\ 551.54.728 & 2.14 \\ 551.54.746 & 2.14 \\ 2.22 \\ 551.54.746 & 2.14 \\ 2.22 \\ 551.54.748 & 2.14 \\ 551.54.748 & 2.14 \\ 551.54.772 & 2.16 \\ 551.54.785 & 2.16 \\ 551.54.785 & 2.16 \\ 551.54.923 & 2.14 \\ 2.16 \\ 551.54.924 & 2.14 \\ 2.22 \\ 551.54.925 & 2.14 \end{array}$		
	EE1 E4 E00	
551.54.527       2.22         551.54.528       2.14         551.54.546       2.14         2.22         551.54.547       2.22         551.54.547       2.22         551.54.548       2.14         551.54.548       2.14         551.54.548       2.14         551.54.548       2.14         551.54.548       2.14         551.54.586       2.16         551.54.723       2.14         2.22       551.54.723         551.54.724       2.14         2.22       551.54.725         551.54.726       2.14         2.22       551.54.727         551.54.728       2.14         2.551.54.728       2.14         551.54.746       2.14         2.22       551.54.748         551.54.748       2.14         551.54.748       2.14         551.54.748       2.14         551.54.785       2.16         551.54.923       2.14         2.16       551.54.924       2.14         2.22       551.54.925       2.14		
551.54.528       2.14         551.54.546       2.14         2.22         551.54.547       2.22         551.54.548       2.14         551.54.548       2.14         551.54.548       2.14         551.54.548       2.14         551.54.548       2.14         551.54.572       2.16         551.54.586       2.16         551.54.723       2.14         2.22       551.54.723         551.54.724       2.14         2.22       551.54.725         551.54.726       2.14         2.22       551.54.727         551.54.728       2.14         2.52       551.54.728         551.54.747       2.22         551.54.748       2.14         2.52       551.54.748         551.54.748       2.14         551.54.748       2.14         551.54.785       2.16         551.54.923       2.14         2.16       551.54.924         2.12       251.54.925         551.54.925       2.14		
$\begin{array}{c ccccc} 551.54.546 & 2.14 \\ 2.22 \\ \hline 551.54.547 & 2.22 \\ \hline 551.54.548 & 2.14 \\ \hline 551.54.572 & 2.16 \\ \hline 551.54.572 & 2.16 \\ \hline 551.54.723 & 2.14 \\ 2.22 \\ \hline 551.54.724 & 2.14 \\ 2.22 \\ \hline 551.54.725 & 2.14 \\ 2.22 \\ \hline 551.54.726 & 2.14 \\ 2.22 \\ \hline 551.54.726 & 2.14 \\ 2.22 \\ \hline 551.54.728 & 2.14 \\ 551.54.728 & 2.14 \\ 551.54.746 & 2.14 \\ 2.22 \\ \hline 551.54.748 & 2.14 \\ 551.54.748 & 2.14 \\ \hline 551.54.748 & 2.14 \\ \hline 551.54.785 & 2.16 \\ \hline 551.54.785 & 2.16 \\ \hline 551.54.923 & 2.14 \\ 2.22 \\ \hline 551.54.924 & 2.14 \\ 2.22 \\ \hline 551.54.925 & 2.14 \\ \hline \end{array}$		
$\begin{array}{ c c c c c c c c c c c c c c c c c c c$		
$\begin{array}{c cccccc} 551.54.547 & 2.22 \\ 551.54.548 & 2.14 \\ 551.54.572 & 2.16 \\ 551.54.586 & 2.16 \\ 551.54.723 & 2.14 \\ & 2.22 \\ \\ 551.54.724 & 2.14 \\ & 2.22 \\ \\ 551.54.725 & 2.14 \\ & 2.22 \\ \\ 551.54.726 & 2.14 \\ & 2.22 \\ \\ 551.54.727 & 2.22 \\ \\ 551.54.728 & 2.14 \\ \\ \\ 551.54.746 & 2.14 \\ \\ \\ 551.54.746 & 2.14 \\ \\ \\ \\ 551.54.748 & 2.14 \\ \\ \\ \\ 551.54.748 & 2.14 \\ \\ \\ \\ \\ 551.54.748 & 2.14 \\ \\ \\ \\ \\ \\ 551.54.785 & 2.16 \\ \\ \\ \\ \\ \\ \\ \\ \\ \\ \\ \\ \\ \\ \\ \\ \\ \\ \\$	551.54.546 -	
551.54.548       2.14         551.54.572       2.16         551.54.586       2.16         551.54.723       2.14         2.22         551.54.724       2.14         2.22         551.54.725       2.14         2.22         551.54.725       2.14         2.22         551.54.725       2.14         2.22         551.54.726       2.14         2.22         551.54.726       2.14         2.22         551.54.728       2.14         251.54.728       2.14         551.54.746       2.14         2.22       551.54.747       2.22         551.54.748       2.14         551.54.748       2.14         551.54.748       2.14         551.54.748       2.14         551.54.923       2.14         2.16       551.54.924         551.54.925       2.14		
551.54.572       2.16         551.54.586       2.16         551.54.723       2.14         2.22         551.54.724       2.14         2.22         551.54.725       2.14         2.22         551.54.725       2.14         2.22         551.54.726       2.14         2.22         551.54.726       2.14         2.22         551.54.726       2.14         2.22         551.54.727       2.22         551.54.728       2.14         2551.54.746       2.14         551.54.748       2.14         551.54.748       2.14         551.54.748       2.14         551.54.748       2.14         551.54.785       2.16         551.54.923       2.14         2.16       551.54.924         2.12       251.54.925		
551.54.586       2.16         551.54.723       2.14         2.22         551.54.724       2.14         2.22         551.54.725       2.14         2.22         551.54.725       2.14         2.22         551.54.726       2.14         2.22         551.54.726       2.14         2.22         551.54.726       2.14         2.22         551.54.727       2.22         551.54.728       2.14         2.551.54.746       2.14         2.551.54.747       2.22         551.54.748       2.14         551.54.748       2.14         551.54.748       2.14         551.54.785       2.16         551.54.923       2.14         2.16       551.54.924       2.14         2.22       551.54.925       2.14		
551.54.723       2.14         2.22         551.54.724       2.14         2.22         551.54.725       2.14         2.22         551.54.725       2.14         2.22         551.54.726       2.14         2.22         551.54.726       2.14         2.22         551.54.727       2.22         551.54.728       2.14         551.54.746       2.14         551.54.747       2.22         551.54.748       2.14         551.54.748       2.14         551.54.785       2.16         551.54.923       2.14         2.16       551.54.923         551.54.924       2.14         2.22       551.54.925		
2.22           551.54.724         2.14           2.22           551.54.725         2.14           2.22           551.54.726         2.14           2.22           551.54.726         2.14           2.22           551.54.726         2.14           551.54.727         2.22           551.54.728         2.14           551.54.728         2.14           551.54.746         2.14           2.22         551.54.746           551.54.747         2.22           551.54.748         2.14           551.54.748         2.14           551.54.785         2.16           551.54.923         2.14           2.551.54.924         2.14           2.22         551.54.925		
551.54.724       2.14         2.22         551.54.725       2.14         2.22         551.54.726       2.14         2.22         551.54.726       2.14         2.22         551.54.727       2.22         551.54.728       2.14         551.54.728       2.14         551.54.746       2.14         551.54.747       2.22         551.54.748       2.14         551.54.748       2.14         551.54.748       2.14         551.54.748       2.14         551.54.923       2.14         2.16       551.54.924         551.54.924       2.14         2.22       551.54.925	551.54.723	
2.22           551.54.725         2.14           2.22           551.54.726         2.14           2.22           551.54.727         2.22           551.54.728         2.14           551.54.728         2.14           551.54.728         2.14           551.54.728         2.14           551.54.728         2.14           551.54.746         2.14           551.54.747         2.22           551.54.748         2.14           551.54.785         2.16           551.54.923         2.14           2.16         551.54.924           551.54.924         2.14           2.22         551.54.925		
551.54.725       2.14         2.22         551.54.726       2.14         2.22         551.54.727       2.22         551.54.728       2.14         551.54.728       2.14         2551.54.728       2.14         2551.54.747       2.22         551.54.748       2.14         2551.54.748       2.14         551.54.748       2.14         551.54.748       2.16         551.54.785       2.16         551.54.923       2.14         2.16       551.54.923         2.14       2.16         551.54.924       2.14         2.551.54.925       2.14	551.54.724	2.14
2.22           551.54.726         2.14           2.22           551.54.727         2.22           551.54.728         2.14           551.54.728         2.14           551.54.746         2.14           2.22         551.54.747           551.54.747         2.22           551.54.748         2.14           551.54.748         2.14           551.54.748         2.16           551.54.785         2.16           551.54.923         2.14           2.16         551.54.924           2.12         2.14           551.54.924         2.14           2.22         551.54.925		2.22
551.54.726       2.14         2.22         551.54.727       2.22         551.54.728       2.14         551.54.746       2.14         2.22       251.54.746         551.54.747       2.22         551.54.748       2.14         551.54.748       2.14         551.54.748       2.14         551.54.748       2.16         551.54.785       2.16         551.54.923       2.14         2.16       251.54.924         2.14       2.22         551.54.924       2.14         2.22       251.54.925	551.54.725	
2.22           551.54.727         2.22           551.54.728         2.14           551.54.746         2.14           2.22         2551.54.746           551.54.747         2.22           551.54.748         2.14           551.54.748         2.14           551.54.748         2.14           551.54.748         2.16           551.54.785         2.16           551.54.923         2.14           2.16         251.54.924           551.54.924         2.14           2.22         2551.54.925		
551.54.727       2.22         551.54.728       2.14         551.54.746       2.14         2.22         551.54.747       2.22         551.54.748       2.14         551.54.748       2.14         551.54.748       2.14         551.54.748       2.14         551.54.772       2.16         551.54.785       2.16         551.54.923       2.14         2.16       251.54.924         2.16       551.54.924         2.12       251.54.924	551.54.726	2.14
551.54.728       2.14         551.54.746       2.14         2.22         551.54.747       2.22         551.54.748       2.14         551.54.748       2.14         551.54.748       2.16         551.54.785       2.16         551.54.923       2.14         2.16       251.54.923         2.16       2.14         2.16       2.14         2.16       2.14         2.16       2.14         2.16       2.14         2.16       2.14         2.16       2.14		
551.54.746         2.14           2.22         2551.54.747         2.22           551.54.748         2.14           551.54.748         2.14           551.54.772         2.16           551.54.785         2.16           551.54.785         2.16           551.54.923         2.14           2.16         2.16           551.54.923         2.14           2.16         2.16           551.54.923         2.14           2.16         2.14           551.54.924         2.14           2.22         2551.54.925	551.54.727	2.22
2.22           551.54.747         2.22           551.54.748         2.14           551.54.772         2.16           551.54.785         2.16           551.54.923         2.14           2.16         551.54.923           551.54.924         2.14           2.22         551.54.925	551.54.728	2.14
551.54.747       2.22         551.54.748       2.14         551.54.772       2.16         551.54.785       2.16         551.54.923       2.14         2.16       2.14         551.54.924       2.14         2.551.54.925       2.14	551.54.746	2.14
551.54.748       2.14         551.54.772       2.16         551.54.785       2.16         551.54.923       2.14         2.16       2.16         551.54.924       2.14         2.22       251.54.925		2.22
551.54.772       2.16         551.54.785       2.16         551.54.923       2.14         2.16       2.16         551.54.924       2.14         2.22       251.54.925	551.54.747	2.22
551.54.785       2.16         551.54.923       2.14         2.16       2.16         551.54.924       2.14         2.22       251.54.925	551.54.748	2.14
551.54.923       2.14         2.16       2.16         551.54.924       2.14         2.22       251.54.925	551.54.772	2.16
2.16 551.54.924 2.22 551.54.925 2.14	551.54.785	2.16
551.54.924         2.14           2.22           551.54.925         2.14	551.54.923	2.14
2.22 551.54.925 2.14		2.16
551.54.925 2.14	551.54.924	2.14
		2.22
2.22	551.54.925	2.14
		2.22

FF **8** 

Price check and stock avialbility service: www.hafelethailand.com/www.hafele.com บริการตรวจสอบราคาและสินค้าในสต๊อค: www.hafelethailand.com/www.hafele.com

### ดรรชนีรหัสสินค้า



Cat.No รหัสสินค้า	Page หน้า	Cat.No รหัสสินค้า	Page หน้า	Cat.No รหัสสินค้า	Page หน้า
551.54.926	2.14	551.60.905	2.26	551.74.527	2.18
	2.22	551.60.906	2.26	551.74.528	2.18
551.54.927	2.22	551.60.907	2.26	551.74.546	2.18
551.54.928	2.14	551.60.908	2.26	551.74.547	2.18
551.54.946	2.14	551.60.920	2.29	551.74.548	2.18
	2.22	551.60.922	2.29	551.74.572	2.20
551.54.947	2.14	551.60.923	2.29	551.74.585	2.20
551.54.948	2.14	551.60.924	2.29	551.74.723	2.18
551.54.972	2.16	551.60.925	2.29	551.74.724	2.18
551.54.985	2.16	551.60.926	2.29	551.74.725	2.18
551.60.100	2.26	551.60.927	2.29	551.74.726	2.18
551.60.101	2.26	551.60.928	2.29	551.74.727	2.18
551.60.102	2.26	551.60.999	2.27	551.74.728	2.18
551.60.103	2.26	551.61.126	2.23	551.74.746	2.18
551.60.104	2.26	551.61.128	2.23	551.74.747	2.18
551.60.105	2.26	551.61.180	2.25	551.74.748	2.18
551.60.106	2.26	551.61.181	2.25	551.74.772	2.20
551.60.107	2.26	551.61.326	2.23	551.74.785	2.20
551.60.108	2.26	551.61.328	2.23	551.74.923	2.18
551.60.120	2.29	551.61.380	2.25	551.74.924	2.18
551.60.122	2.29	551.61.381	2.25	551.74.925	2.18
551.60.123	2.29	551.61.526	2.23	551.74.926	2.18
551.60.124	2.29	551.61.528	2.23	551.74.927	2.18
551.60.125	2.29	551.61.580	2.25	551.74.928	2.18
551.60.126	2.29	551.61.581	2.25	551.74.946	2.18
551.60.127	2.29	551.61.726	2.23	551.74.947	2.18
551.60.128	2.29	551.61.728	2.23		
	2.29	551.61.780	2.23	551.74.948	2.18
551.60.199	2.27	551.61.781	2.25	<u>551.74.972</u> 551.74.985	2.20
551.60.300					
551.60.301	2.26	551.61.926	2.23	551.80.005	2.12
551.60.302	2.26	551.61.928	2.23		2.15
551.60.303	2.26	551.61.980	2.25		2.20
551.60.304	2.26	551.61.981	2.25		
551.60.305	2.26	551.74.123	2.18		
551.60.306	2.26	551.74.124	2.18	<i>552</i>	
551.60.307	2.26	551.74.125	2.18		
551.60.308	2.26	551.74.126	2.18	552.49.313	2.41
551.60.320	2.29	551.74.127	2.18	552.49.314	2.41
551.60.322	2.29	551.74.128	2.18	552.49.315	2.41
551.60.323	2.29	551.74.146	2.18	552.49.316	2.41
551.60.324	2.29	551.74.147	2.18	552.49.320	2.44
551.60.325	2.29	551.74.148	2.18	552.49.325	2.44
551.60.326	2.29	551.74.172	2.20	552.49.334	2.42
551.60.327	2.29	551.74.185	2.20	552.49.335	2.42
551.60.328	2.29	551.74.323	2.18	552.49.344	2.43
551.60.599	2.27	551.74.324	2.18	552.49.345	2.43
551.60.720	2.29	551.74.325	2.18	552.49.385	2.44
551.60.722	2.29	551.74.326	2.18	552.49.386	2.44
551.60.723	2.29	551.74.327	2.18	552.49.590	2.45
551.60.724	2.29	551.74.328	2.18	552.49.713	2.41
551.60.725	2.29	551.74.346	2.18	552.49.714	2.41
551.60.726	2.29	551.74.347	2.18	552.49.715	2.41
551.60.727	2.29	551.74.348	2.18	552.49.716	2.41
551.60.728	2.29	551.74.372	2.20	552.49.720	2.44
551.60.900	2.26	551.74.385	2.20	552.49.725	2.44
551.60.901	2.26	551.74.523	2.18	552.49.734	2.42
551.60.902	2.26	551.74.524	2.18	552.49.735	2.42
551.60.903	2.26	551.74.525	2.18	552.49.744	2.43

รหัสสินค้าหน้า552.49.7852.44552.49.7862.44552.49.7902.45552.53.4392.45552.53.4952.45552.53.4962.45552.53.4972.45552.53.8392.45
552.49.7862.44552.49.7902.45552.53.4392.45552.53.4952.45552.53.4962.45552.53.4972.45552.53.8392.45
552.49.7902.45552.53.4392.45552.53.4952.45552.53.4962.45552.53.4972.45552.53.8392.45
552.53.4392.45552.53.4952.45552.53.4962.45552.53.4972.45552.53.8392.45
552.53.4952.45552.53.4962.45552.53.4972.45552.53.8392.45
552.53.496         2.45           552.53.497         2.45           552.53.839         2.45
552.53.497         2.45           552.53.839         2.45
552.53.839 2.45
552.53.895 2.45
552.53.896 2.45
552.53.897 2.45
552.64.559 2.48
552.64.759 2.48
552.66.584 2.47
552.66.585 2.47
552.66.784 2.47
552.66.785 2.47
552.69.505 2.50
552.69.586 2.50
552.69.589 2.50
552.69.705 2.50
552.69.786 2.50
552.69.789 2.50

### 553

553.59.400	2.29
553.59.401	2.29
553.59.402	2.29
553.59.403	2.29
553.59.404	2.29
553.59.405	2.29
553.59.406	2.29
553.59.407	2.29
553.59.408	2.29
553.59.434	2.30
553.59.439	2.30
553.59.600	2.29
553.59.601	2.29
553.59.602	2.29
553.59.603	2.29
553.59.604	2.29
553.59.605	2.29
553.59.606	2.29
553.59.607	2.29
553.59.608	2.29
553.59.634	2.30
553.59.639	2.30
553.59.900	2.29
553.59.901	2.29
553.59.902	2.29
553.59.903	2.29
553.59.904	2.29
553.59.905	2.29
553.59.906	2.29
553.59.907	2.29
553.59.908	2.29
553.59.934	2.30

### ดรรชนีรหัสสินค้า

## HÄFELE

Page

หน้า

Cat.No

รหัสสินค้า

Cot No	Page
Cat.No รหัสสินค้า	า age หน้า
553.59.939	2.30
553.59.991	2.23
553.59.995	2.23
553.60.140	2.28
553.60.141	2.28
553.60.142	2.28
553.60.143	2.28
553.60.144	2.28
553.60.145	2.28
553.60.146	2.28
553.60.147	2.28
553.60.148	2.28
553.60.149	2.28
553.60.440	2.28
553.60.441	2.28
553.60.442	2.28
553.60.443	2.28
553.60.444	2.28
553.60.445	2.28
553.60.446	2.28
553.60.447	2.28
553.60.448	2.28
553.60.449	2.28
553.60.600	2.26
553.60.601	2.26
553.60.602	2.26
553.60.603	2.26
553.60.604	2.26
553.60.605	2.26
553.60.606	2.26
553.60.607	2.26
553.60.608	2.26
553.60.699	2.27
553.60.900	2.26
553.60.901	2.26
553.60.902	2.26
553.60.903	2.20
553.60.904	2.20
553.60.905	2.20
553.60.906	2.20
553.60.907	2.26
553.60.908	2.20
553.61.780	2.20
555.01.700	
552 62 700	2.39
553.62.700	2.38
554	

Cat.No	Page
รหัสสินค้า	หน้า
554.99.199	2.55
	2.56
554.99.218	2.54
	2.55
	2.56
554.99.219	2.54
	2.55
	2.56
554.99.330	2.55
	2.56
554.99.340	2.55
	2.56
554.99.342	2.55
	2.56
554.99.982	2.55
554.99.983	2.55
554.99.984	2.56
555	

555	
555.94.345	2.49
555.94.350	2.49
555.94.845	2.49
555.94.850	2.49

556	
556.03.400	2.68
	2.69
556.05.400	2.68
	2.69
556.05.416	2.68
556.05.421	2.69
556.05.422	2.69
556.05.423	2.69
556.05.424	2.69
556.05.425	2.68
556.05.426	2.68
556.08.950	2.69
556.38.012	2.79
556.38.032	2.79
556.38.052	2.79
556.38.072	2.79
556.38.202	2.79
556.38.203	2.79
556.43.070	2.71
556.60.761	2.75
556.60.770	2.75
556.60.789	2.75
556.62.604	2.71
556.62.605	2.71
556.62.606	2.71
556.62.607	2.71
556.81.291	1.63
556.81.292	1.63
556.84.503	2.73
556.84.505	2.73

Cat.No	Page
รหัสสินค้า	หน้า
556.84.506	2.73
556.84.508	2.73
556.84.509	2.73
556.84.561	2.73
556.84.563	2.73
556.84.564	2.73
556.84.565	2.73
556.84.567	2.73
556.84.569	2.73
556.84.570	2.73
556.84.571	2.73
556.84.701	2.73
556.84.702	2.72
556.84.703	2.72
556.84.704	2.72
556.84.705	2.72
556.84.706	2.72
556.84.707	2.72
556.84.741	2.72
556.84.742	2.72
556.84.743	2.72
556.84.744	2.72
556.84.745	2.72
556.84.746	2.72
556.84.747	2.72
556.84.761	2.73
556.84.763	2.73
556.84.764	2.73
556.84.765	2.73
556.84.767	2.73
556.84.769	2.73
556.84.770	2.73
556.84.771	2.73
556.85.735	2.74
556.85.740	2.74
556.85.745	2.74
556.85.750	2.74
556.85.755	2.74
556.86.740	2.74
556.86.750	2.74
556.86.755	2.74
558	
558.81.020	2.55
559	

561.57.790	1.68
562	
562.53.228	9.48
562.53.238	9.48
562.53.268	9.48
562.53.279	9.48
562.56.980	9.48
562.56.992	9.48
562.56.993	9.48
562.56.996	9.48
562.56.997	9.48
562.59.003	9:30
562.59.013	9:30
562.59.019	9:30
562.59.053	9.31
562.59.057	9.31
562.59.074	9:30
562.59.075	9:30
562.59.083	9:30
562.59.086	9:30
562.59.134	9.31
562.59.135	9.31
562.59.262	9.32
562.59.266	9.32
562.59.276	9.32
562.59.277	9.32
562.59.394	9.37
562.59.395	9.37
562.59.414	9.37
562.59.415	9.37
562.59.434	9.37
562.59.435	9.37
562.59.436	9.37
562.59.437	9.37
562.59.454	9.37
562.59.464	9.37
562.59.474	9.37
562.59.484	9.37
562.59.506	9:30
562.59.534	9.32
562.59.535	9.32
562.60.007	9.33
562.60.024 562.60.029	9.33
	9.33
562.60.034	9.33
562.60.039 562.60.064	9.33
562.60.069	9.32
562.60.075	9.32
562.60.079	9.32
562.60.094	9.32
562.60.099	9.32
562.60.107	9.31
562.60.132	9.33
	9.33
562.60.135	0.00

554.99.008

554.99.010

554.99.011

554.99.116

554.99.122

554.99.123

2.55

2.56

2.55

2.55

2.55

2.56

2.55

2.56

2.55

2.56

Price check and stock avialbility service: www.hafelethailand.com/www.hafele.com บริการตรวจสอบราคาและสินค้าในสต๊อค: www.hafelethailand.com/www.hafele.com

2.38

2.38

1.68

1.68

1.68

559.91.991

559.91.992

561

561.56.318

561.56.377

561.56.718

Cat.	No.	Index
-		

### ดรรชนีรหัสสินค้า

HÄFELE	
--------	--

Page

หน้า

Cat.No

รหัสสินค้า

Cat.No	Page
รหัสสินค้า	หน้า
562.60.164	9.33
562.60.169	9.33
562.60.173	9.32
562.60.175	9.32
562.60.184	9.30
562.60.189	9.30
562.60.192	9.30
562.60.195	9.30
562.60.301	9.32
562.60.304	9.32
562.60.342	9.30
562.60.345	9.30
562.60.355	9.30
562.60.358	9.30
562.60.359	9.31
562.60.375	9.31
562.60.378	9.31
562.60.388	9.32
562.60.397	9.33
562.60.405	9.32
562.60.408	9.32
562.60.414	9.32
562.60.415	9.32
562.60.424	9.31
562.60.425	9.31
562.60.444	9.33
562.60.445	9.32
562.60.454	9.31
562.60.464	9.33
562.60.474	9:30
562.60.477	9:30
562.60.484	9.31
562.60.485	9.31
562.60.495	9.31
562.60.498	9.31
	9.31

303	
563.85.914	9.25
563.85.916	9.25
563.86.904	9.25
563.86.906	9.25

	5	6	4
F	61	50	110

564.53.142	9.54
564.53.182	9.54
564.53.202	9.54
564.53.212	9.54
564.53.232	9.54
564.54.383	9.54
564.54.393	9.54
564.54.983	9.54
564.54.993	9.54
564.96.003	9.42
564.96.023	9.42

	_
Cat.No	Page
รหัสสินค้า	หน้า
564.96.024	9.42
564.96.033	9.42
564.96.034	9.42
564.96.093	9.42
564.96.094	9.42
<i>565</i>	
565.65.310	6.17
565.65.311	6.17
565.65.312	6.17
565.69.056	6.12
565.69.152	6.12
505.09.152	6.12
565 60 170	6.13
565.69.170	
	6.14
FOF 00 170	6.15
565.69.179	6.17
565.69.200	6.14
	6.16
565.69.206	6.13
565.69.218	6.17
565.69.339	6.8
	6.9
	6.12
	6.14
	6.15
565.69.834	6.8
	6.9
	6.12
565.69.890	6.16
565.69.927	6.13
	6.14
565.69.962	6.8
	6.12
565.70.352	6.13
565.70.652	6.13
565.70.752	6.13
565.70.952	6.13
565.71.330	6.15
565.71.630	6.15
565.71.730	6.15
565.71.930	6.15
565.74.030	6.39
565.74.230	6.39
565.75.550	6.9
565.75.560	6.9
565.75.580	6.8
565.75.590	6.8
565.76.350	6.14
565.76.650	6.14
565.76.750	6.14
565.76.950	6.14
000.10.000	0.14
566	
566.00.260	6.43

	-
Cat.No	Page
รหัสสินค้า	หน้า
566.11.200	6.44
566.11.211	6.43
566.11.221	6.45
566.11.241	6.43
566.11.251	6.46
566.11.270	6.46
566.11.290	6.47
566.33.230	6.45
566.45.210	6.44
507	
567	
567.10.060	6.18
567.10.061	6.18
567.10.062	6.18
567.10.080	6.19
567.10.081	6.19
567.10.082	6.19
567.10.090	6.20
567.10.091	6.20
567.10.092	6.20
567.10.100	6.21
567.10.101	6.21
567.10.102	6.21
567.10.110	6.22
567.10.111	6.22
567.10.112	6.22
567.10.130	6.23
567.10.131	6.23
567.10.132	6.23
567.10.141	6.24
567.10.142	6.24
567.10.150	6.25
567.10.151	6.25
567.10.152	6.25
567.24.902	6.26
567.24.904	6.27
567.24.905	6.27
567.24.906	6.27
567.39.408	6.27
	6.12
567.66.340	6.12
567.66.640	
567.66.740	6.12
567.66.940	6.12
569	
569.06.210	6.40
569.09.260	6.41
569.09.360	6.41
569.09.660	6.41
569.09.760	6.41
569.09.960	6.41
560 10 210	6.40

569.10.210

569.60.230

569.78.961

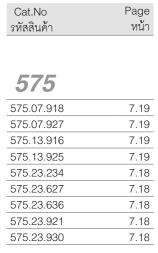
6.40

6.42

6.34

570	
570.05.000	6.26
570.05.040	
	6.31
570.05.050	6.31
570.05.060	6.32
570.05.070	6.32
570.05.080	6.33
570.05.090	6.33
570.05.109	6.26
570.05.110	6.29
570.05.120	6.29
570.05.130	6.30
570.05.140	6.30
570.05.159	6.28
570.05.169	6.28
570.05.170	6.34
570.05.900	6.35
570.05.910	6.35
570.05.920	6.36
570.05.930	6.36
570.05.931	6.36
570.05.940	6.37
570.05.941	6.37
570.05.942	6.37
570.05.943	6.37
570.05.944	6.37
570.05.945	6.37
570.05.946	6.37
570.05.947	6.37
570.05.948	6.37
570.05.949	6.37
570.05.999	6.35
570.26.300	6.12
570.26.310	6.12
570.26.320	6.12
570.26.600	6.12
570.26.610	6.12
570.26.620	6.12
570.26.700	6.12
570.26.710	6.12
570.26.720	6.12
570.26.900	6.12
570.26.910	6.12
570.26.920	6.12
570.27.047	6.16
570.27.048	6.16
570.27.049	6.16
570.27.057	6.16
570.27.058	6.16
570.27.059	6.16
570.27.220	6.7
570.27.460	6.8
010.21.700	0.0

### ดรรชนีรหัสสินค้า



6.45 6.46

> 7.3 7.4

> 7.4

7.2

7.3

7.2

7.3

7.5

7.4 7.4

7.4

7.12

7.12

7.11

7.11

7.11

7.9

7.9

7.7

7.7

7.9

7.9

7.9

7.7

7.7

7.8

7.8

7.8

7.8

7.8

7.8

7.8

589 589.60.092

589.60.093

633 633.03.298

633.03.299

633.13.201

633.13.212

633.17.301

633.52.022

633.52.023 633.52.024

637

637.15.002

637.15.009

637.15.012

637.15.014

637.15.019

637.38.054

637.38.063

637.38.340

637.38.341 637.38.354

637.47.490

637.47.491

637.76.333

637.76.334

637.76.351 637.76.352

637.76.353

637.76.354

637.76.355

637.76.356

637.76.357

Cat.No	Page
รหัสสินค้า	หน้า
637.76.360	7.10
637.76.361	7.10
637.76.422	7.9
637.76.430	7.10
637.76.460	7.8
713	
713.29.911	7.12
713.29.931	7.12
713.29.991	7.12
713.29.993	7.12
807	
807.65.300	4.25
808	
808.90.090	4.24
808.90.091	4.24

### 822


822.65.001	8.20

_		
_	833	
-	833.71.268	 8.14
_	833.71.785	8.14
	833.71.786	8.14
	833.71.838	3.60
_	833.72.040	8.8
_	833.72.041	8.8
_	833.72.042	8.8
_	833.72.043	8.8
	833.72.044	8.8
	833.72.045	8.8
_	833.72.050	8.11
_	833.72.051	8.11
	833.72.052	8.11
_	833.72.080	8.10
_	833.72.081	8.10
	833.72.082	8.10
	833.72.137	8.6
	833.72.300	8.7
_	833.72.301	8.7
	833.72.302	8.7
	833.72.323	8.6
	833.72.340	8.7
_	833.72.341	8.7
_	833.72.342	 8.7
	833.72.350	 8.6
_	833.72.351	8.6


	-
Cat.No	Page
รหัสสินค้า	หน้า
833.72.352	8.6
833.72.360	8.6
833.72.361	8.6
833.72.362	8.6
833.72.390	8.7
833.72.391	8.7
833.72.392	8.7
833.72.830	8.9
833.72.831	8.9
833.72.832	8.9
833.72.833	8.9
833.72.840	8.15
833.72.841	8.15
833.72.842	8.15
833.72.843	8.15
833.72.852	8.15
833.72.853	8.15
833.72.880	8.19
833.72.881	8.19
833.72.882	8.19
833.73.738	8.13
833.73.743	8.13
833.73.744	8.13
833.73.745	8.13
833.73.746	8.13
833.73.747	8.13
833.73.748	8.13
833.73.751	8.19
833.73.752	8.19
833.73.753	8.19
833.73.754	8.19
833.73.755	8.19
833.73.756	8.19
833.73.776	8.19
833.74.170	8.12
833.74.171	8.12
833.74.172	8.12
833.74.173	8.12
833.74.174	8.12
833.74.832 833.74.833	8.15
	8.15
833.74.916 833.89.046	8.14
	8.18
833.89.059 833.89.090	8.17
	8.18
833.89.092	8.18
833.89.106	8.18
833.89.107	8.18
833.89.108	8.18
833.89.126	8.16
833.89.127	8.16
833.89.128	8.16
833.89.129 833.89.133	8.16
	8.17
833.89.140	8.17
833.89.141	8.17
833.89.142	8.17
833.89.143	8.17























#### GERMAN HARDWARE TECHNOLOGY



Log-on to the Häfele World of innovations and product news. At our web site you will be able to find information about:

- New products and product ranges
- Current events, activities and promotions
- Contact details of all our design studios and logistic centers
- Online versions of all our print media as catalogues, brochures and leaflets

ขอต้อนรับทุกท่านเข้าสู่โลกแห่งนวัตกรรม และผลิตภัณฑ์ใหม่ ของเฮเฟเล่ผ่านทางเว็บไซต์ของเรา

- รายละเอียดสินค้าใหม่
- กิจกรรม และโปรโมชั่นล่าสุด
- รายละเอียดและที่ตั้ง Häfele Design Studio/Logistic Center ทุกสาขา
- มีระบบออนไลน์สำหรับแคตตาล็อก ใบว์ชัวร์ และใบปลิว





### Online Shop

Online Shop: 24 hours exclusive and easy to order with special online prices!

### ซื้อสินค้าผ่านอินเตอร์เน็ต

สิทธิพิเศษสำหรับคุณ สั่งซื้อสินค้าราคาพิเศษได้แล้ววันนี้ตลอด 24 ชั่วโมง

www.hafelehome.co.th



#### **Online registration form**

We keep you up-to-date with information about new products, promotions and activities. Register your contact details to receive the Häfele Thailand newsletter monthly. An easy way to inform you about the latest Häfele news.

#### การลงทะเบียนออนไลน์

เปิดรับข่าวสารเกี่ยวกับสินค้าใหม่ โปรโมชั่น และกิจกรรมต่างๆ ของเฮเฟเล่ เพียงท่านลงทะเบียนกับเรา เพื่อตอบรับจดหมายข่าวรายเดือนของเฮเฟเล่ ประเทศไทย อีกหนึ่งวิธีง่ายๆ ที่จะช่วยให้ท่านได้รับข่าวสาร จากข้อมูลที่ทันสมัยของเรา



#### **Online Catalogues & Brochures**

Click this button and you will find all our latest catalogues, brochures and leaflets even with designs from Europe as well as many classic bestsellers from Häfele available since years. Do not hesitate to contact one of our experienced dealers for details. Furthermore all our catalogues and brochures available as App for your iPad and iPhone as well.



#### แคตตาล็อก & โบว์ชัวร์แบบออนไลน์

ภายในเล่มแคตตาล็อกของเฮเฟเล่ได้แสดงสินค้าดีไซน์ใหม่ล่าสุดจากยุโรป รวมถึงสินค้าคลาสสิกยอดจำหน่าย สูงสุดของเฮเฟเล่เป็นเวลาต่อเนื่องหลายปี ตัวแทนจำหน่ายมากประสบการณ์ของเราพร้อมและยินดีรับฟังทุก ข้อสอบถามจากท่าน นอกจากนี้เรายังมีโปรแกรมแคตตาล็อกและโบว์ขัวร์ที่ใช้งานบน iPad และ iPhone อีกด้วย



#### Price check and stock availability service

Häfele online service, the easy way to check stock availability and product prices, 24 hours a day, 7 days per week and 365 days per year.

#### บริการตรวจสอบราคาและสินค้าในสต็อค

บริการเฮเฟเล่ออนไลน์ ช่วยให้ท่านตรวจสอบราคาสินค้าและปริมาณสินค้าที่มีอยู่ในสต็อคได้อย่างง่ายดาย 24 ชั่วโมงต่อวัน 7 วันต่อสัปดาห์ และ 365 วันต่อปี





# KITCHEN FITTINGS

### GETTING THE BEST FROM YOUR KITCHEN

